

Ministério Aprimoramento da Gestão
ENAP

Painel Aprimoramento da



Clique aqui
para iniciar

Criar um visual ... >>

Tipos visuais



☒ Sugerir um tipo

Dados

+Adicionar dados

Ano

20182019

Tipo de Despesa

Todos

Unidade Orçamentaria

Todos

Empenhado

R\$ 1,40 Bi

Liquidas

R\$ 0,66 Bi

Paga

R\$ 0,66 Bi

Dotação Atualizada

R\$ 1,20 Bi

% Empenhado/ Dotação Atualizada

62.17%

% liquida / Empenhada

88.80%

R\$ 20 Mi

R\$ 15 Mi

R\$ 10 Mi

R\$ 5 Mi

R\$ 0 Mi

2018

Categoria:

Despesas Empenhadas

Despesas liquidadas

Despesas Pagas

Soma de Despesas por Mês

Despesas Empenhadas

Despesas liquidadas

Despesas Pagas

R\$ 0,1 Bi

R\$ 0,0 Bi

Novembro

Setembro

Maio

Março

Julho

Abril

Fevereiro

Outubro

Agosto

Junho

Dezembro

Janeiro

Acompanhamento Orçamentariopo Ação, Grupo de Despesa e Fonte

Ação Orçamentaria	Grupo de Despesa	Fonte SOF	Soma de Despesas Empenhadas	Soma de Despesas liquidadas	Soma de Despesas Pagas	Soma de Dotação Atualizada
2000 - ADMINISTRACAO DA UNIDADE	3 - Outras Despesas Correntes	0188	R\$ 5.947,1	R\$ 886,00	R\$ 886,00	R\$ 0,00
2000 - ADMINISTRACAO DA UNIDADE	4 - Investimentos	0157	R\$ 2.529,9	R\$ 2.529,90	R\$ 2.529,90	R\$ 0,00
2000 - ADMINISTRACAO DA UNIDADE	4 - Investimentos	0332	R\$ 6.042,9	R\$ 2.895,00	R\$ 2.895,00	R\$ 0,00
2000 - ADMINISTRACAO DA UNIDADE	4 - Investimentos	0100	R\$ 3.053.193,7	R\$ 10.339,43	R\$ 10.339,43	R\$ 0,00
2000 - ADMINISTRACAO DA UNIDADE	3 - Outras Despesas Correntes	0139	R\$ 34.065,9	R\$ 34.065,90	R\$ 34.065,90	R\$ 0,00
2000 - ADMINISTRACAO DA UNIDADE	3 - Outras Despesas Correntes	0150	R\$ 841.057,1	R\$ 779.141,58	R\$ 779.141,58	R\$ 0,00
Total			R\$ 27.469.622,4	R\$ 20.044.565,51	R\$ 19.952.115,76	R\$ 0,00

Criar um visual

...

>>

Tipos visuais

Sugerir um tipo

Dados

+Adicionar dados

Mapa do Brasil

Ano

2018

2019

UF da UGE

Todos

Unidade Gestora Executora

Todos



Dotação atualizada

R\$ 1,20 Bi



Empenhado

R\$ 743,8 ...



Liquidado

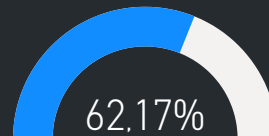
R\$ 660,5...



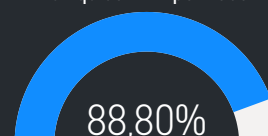
Pago

R\$ 656,3...

% Empenhado/ Dotação Atualizada



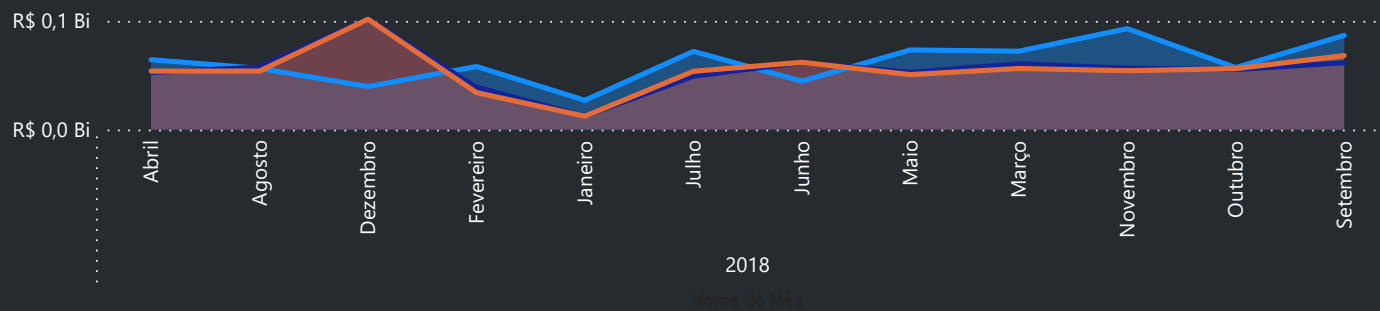
% líquida / Empenhada



Acompanhamento Orçamentário por Ação, Grupo de Despesa e Fonte

UGE	Despesas Empenhadas	Despesas liquidadas	Despesas Pagas
AEROP - 008013	R\$ 722.350,1	R\$ 675.162,28	R\$ 675.143,81
CENTRO REGIONAL DE TREINAMENTO /RJ - 008050	R\$ 26.230,7	R\$ 26.230,72	R\$ 26.230,72
CENTRO REGIONAL DE TREINAMENTO /SP - 008107	R\$ 2.758,5	R\$ 2.758,49	R\$ 2.758,49
CENTRO REGIONAL DE TREINAMENTO PE - 008029	R\$ 26.852,4	R\$ 26.636,44	R\$ 26.636,44
COMISSAO - 008051	R\$ 19.212.858,0	R\$ 17.054.334,55	R\$ 16.993.051,55
Total	R\$ 743.803.134,0	R\$ 660.509.162,73	R\$ 656.318.832,60

Execução Orçamentária



Mapa do Brasil por UGE



Criar um visual



Tipos visuais



☐ Sugerir um tipo

Dados

+Adicionar dados

Composição do Orçamento

R\$ 2.752.981.98...
PLOA

R\$ 2.635.011.629,0
LOA



Criar um visual

Tipos visuais



☐ Sugerir um tipo

Dados

+Adicionar da

Configuração da Despesa Empenhada

936.398.991,91

Despesas a Empenhar



Criar um visual

Tipos visuais



☒ Sugerir um tipo

Dados

+Adicionar dados

Configuração da Despesa Liquidada

198.442.476,13

Empenhado a Liquidar



Criar um visual

Tipos visuais



☒ Sugerir um tipo

Dados

+Adicionar dados

Configuração da Despesa Paga

5.825.200,74
liquidado a pagar



Criar um visual

Tipos visuais



☐ Sugerir um tipo

Dados

+Adicionar dados