



# INDICADORES

1 - Quantidade de Vendas

108

2 - Quantidade de Emissores

127

3 - Soma do MRR sem Desconto

R\$ 241,533 Mil

4 - Soma MENSAL MRR com Desconto

R\$ 178,71275 Mil

4.1 - Soma MRR com Desconto (PERÍODO)

R\$ 1,11050435 Mi

5 - Ticket Médio do MRR sem...

R\$ 2,24 Mil

6 - Ticket Médio do MRR com...

1,65 Mil

7 - Soma da Receita de Implantação (co...

R\$ 213,6005 Mil

8 - Ticket Médio da Implantação

R\$ 1,98 Mil

9 - ARR com Desconto

R\$ 2,31121935 Mi

10 - ARR sem Desconto

R\$ 2,898396 Mi

11 - Tempo Médio...

44

PlanoEmpresas

Planol

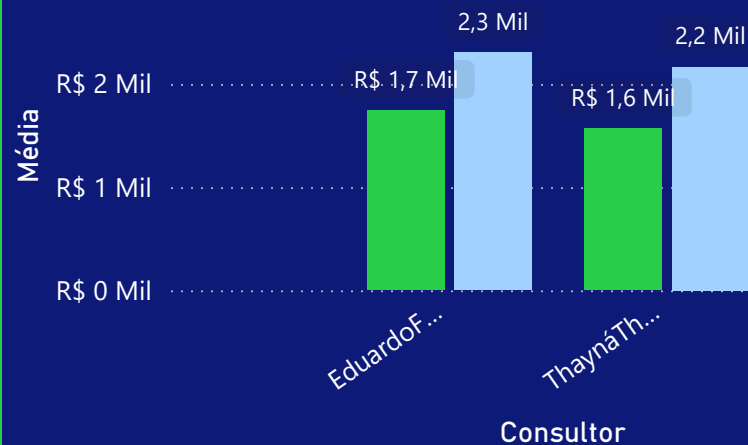
PlanolI

PlanolII

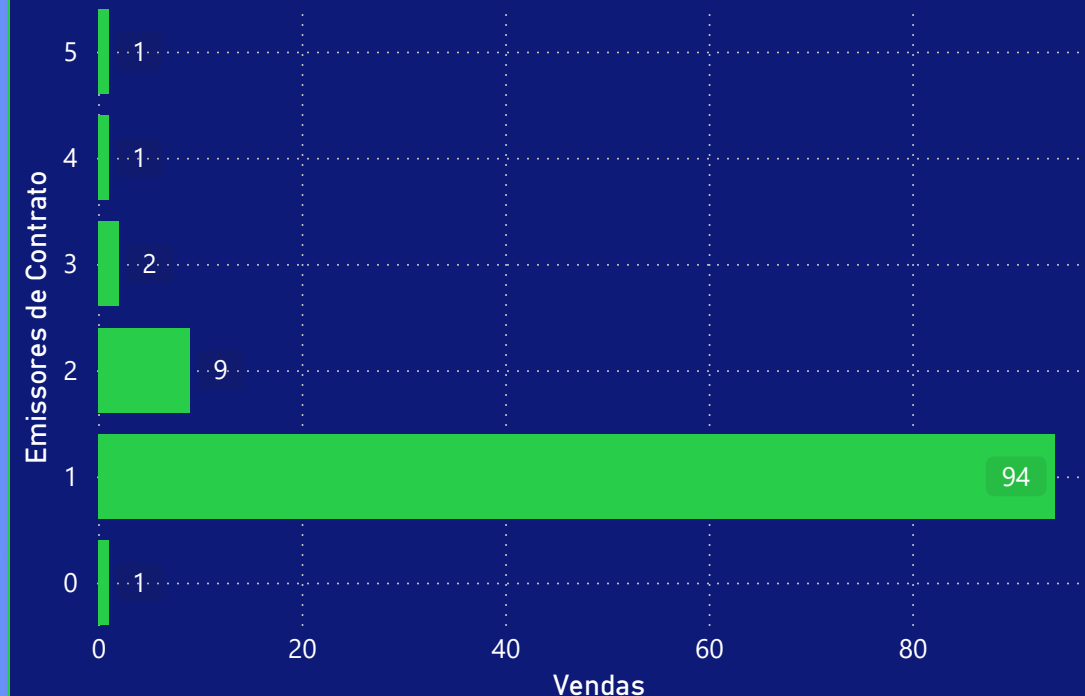
PlanoServicos

### Médias MRR com e sem Desconto por Consultor

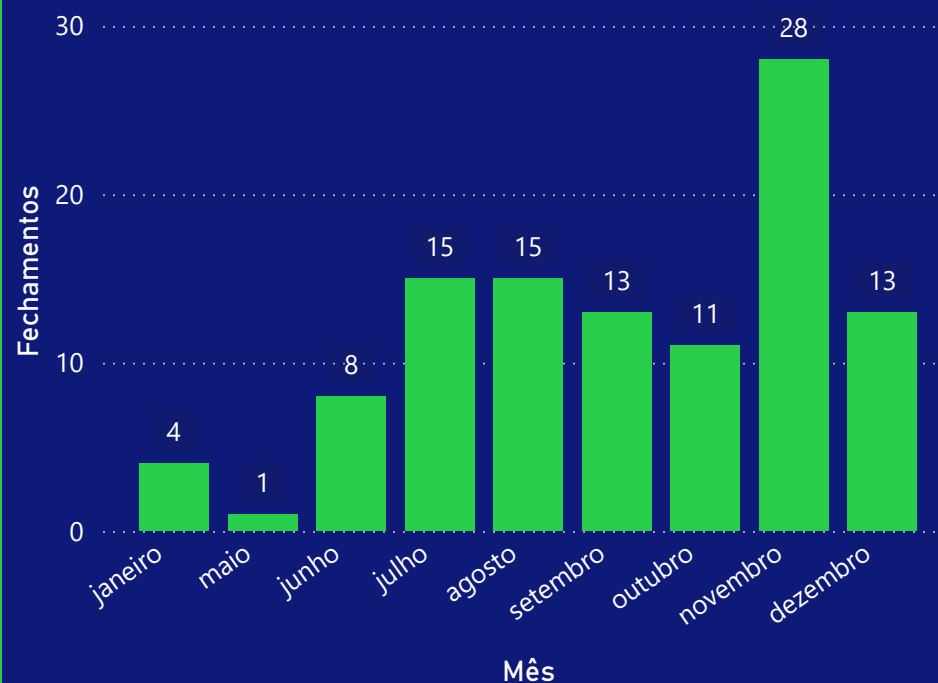
● media\_mrr\_com\_desconto ● media\_mrr\_sem\_desconto



### Qtde. de Vendas por Qtde. de Emissores de Contrato



### Fechamentos por Mês



### Ticket Médio da Implantação com Desconto

R\$ 1,98 Mil

### Receita de Implantação com desconto

R\$ 213,6 Mil

Selecione o Plano:

Todos



Soma MRR sem Desconto; Soma MRR MENSAL com Desconto; Soma MRR Considerando o Período com Desconto

soma\_mrr\_sem\_desconto

R\$ 0,24 Mi

soma\_MENSAL\_mrr\_com\_desco...

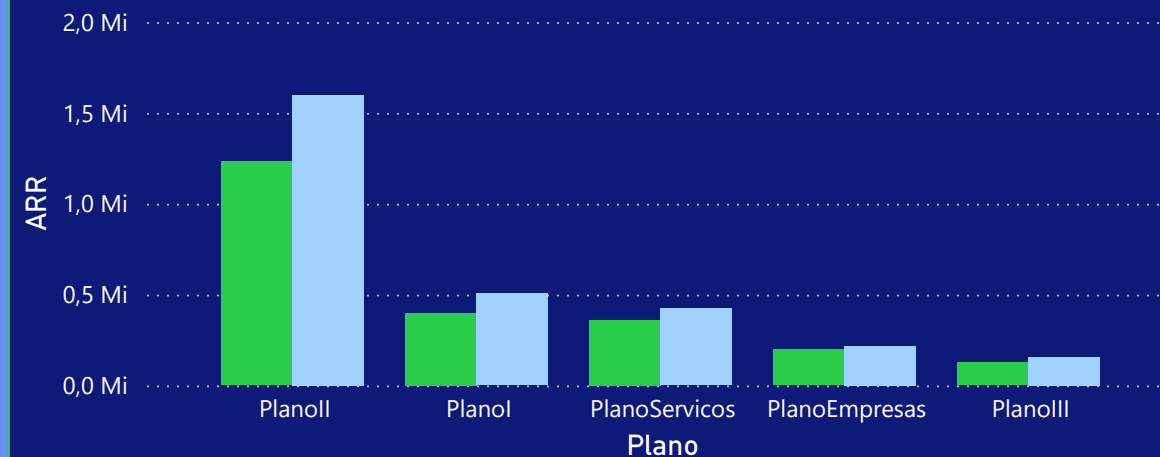
R\$ 0,18 Mi

soma\_TOTAL\_mrr\_com\_desco...

R\$ 1,11 Mi

ARR com e sem Desconto por Plano

● arr\_com\_desconto ● arr\_sem\_desconto



Qtde. de CNPJ por Implantação de Contrato

Implantação do Contrato

ConfiguracoesIniciais

46

Nível1

43

Nível2

7

MainoXpertNível1

5

Nível3

5

MainoXpertNível2

2

Quantidade de CNPJ

Média de Fechamentos por Mês (dias)

Tempo médio de Fechame...

