

UEMSTIS

UNIDAD DE EDUCACIÓN MEDIA SUPERIOR
TECNOLÓGICA INDUSTRIAL Y DE SERVICIOS

Centro de Bachillerato Tecnológico e Industrial y de Servicios N° 253

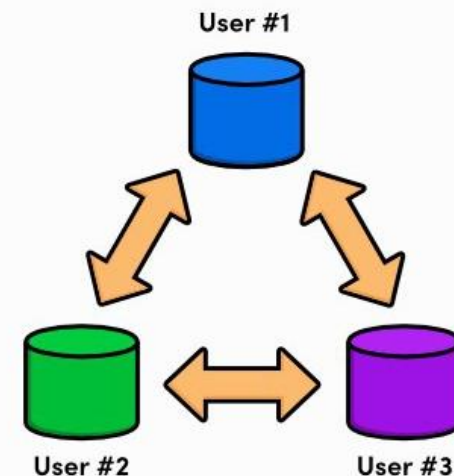
Desarrolla Software de aplicación Web con almacenamiento persistente de datos

Docente: Uriel Antonio Cerón Interian.

Alumna: Aime Mariana Gomez Rosales.

Grado: 5°

Grupo: "B"



Introducción

-¿Por qué se ha hecho este trabajo? Se hizo con la finalidad de tener mayor conocimiento acerca de github, sus controladores de versiones, páginas, descargas y el aprender a usar un repositorio.

-¿Cuál es el problema? Que el currículum vitae no se suba correctamente al repositorio correspondiente.

-¿Cuál es el objetivo y razón de la investigación?

Saber exactamente el uso de un repositorio y el uso de los controladores de versiones para poder crear mi cv en github pages.

Materiales y métodos

¿Cómo se estudió el problema? ¿cómo se hizo?

-Como primero yo me puse a observar el video que el profesor Uriel subió para saber como se utiliza la página de github, al igual que saber los controles de versiones y el uso de cada uno.

-Se practicó con las funcionalidades de github pages, para así poder subir en un repositorio nuestro cv.

***¿cómo se diseñó?**

Siguiendo los pasos de la sesión 3, siguiendo las explicaciones que el profesor usaba, igual ya mencionado se usó como ejemplo el video que se subió a la plataforma.

Resultados

¿Qué se realizó?

-currículum vitae en github pages.

¿Qué se obtuvo?

-El currículum subido correctamente.

-colocar un enlace que al darle click este te lleve al nuevo repositorio del negocio web.

LINK DEL CURRICULUM EN GITHUB: <https://marianagr30.github.io/>

LINK DEL ENLACE PARA EL OTRO REPOSITORIO:

<https://github.com/marianagr30/hamburguesas>

RESULTADOS



Pasatiempos

- 1.- *Basquetbol.*
- 2.- *Handball.*
- 3.- *Danza Aerea.*
- 4.- *Danza folclorica.*
- 5.- *Danza Moderna.*

[Descargar Curriculum](#)




Mi negocio de Hamburguesas

[Click aquí](#)

Activar Windows
Ve a Configuración para activar Windows.


Link de enlace para
poder consultar el
repositorio

Página a la que te
envía después de darle
click al enlace, al nuevo
repositorio de mi
negocio

← → ↻ github.com/marianagr30/hamburguesas   





Con la guía Hello World, iniciará una rama, escribirá comentarios y abrirá una solicitud de extracción.


[Leer la guía](#)

 [marianagr30](#) / [hamburguesas](#) Dejar de vigilar 1 Estrella 0 Tenedor 0


[Código](#) [Cuestiones](#) [Solicitudes de extracción](#) [Comportamiento](#) [Proyectos](#) [Wiki](#) [Seguridad](#) [Insights](#) [Configuraciones](#)

[Maestro](#) [1 rama](#) [0 etiquetas](#) [Ir al archivo](#) [Agregar archivo](#) [Código](#)


| | | | | |
|---|---|------------------------------------|-----------------|------------------|
|  | marianagr30 hermana | 42e7333 | hace 13 minutos | 2 confirmaciones |
|  | sistema | hermana | hace 13 minutos | |
|  | LICENCIA | Compromiso inicial | hace 1 hora | |
|  | README.md | Compromiso inicial | hace 1 hora | |


[README.md](#) 

hamburguesas

Acerca de 

No se proporcionan descripciones, sitios web ni temas.

 [Léame](#)

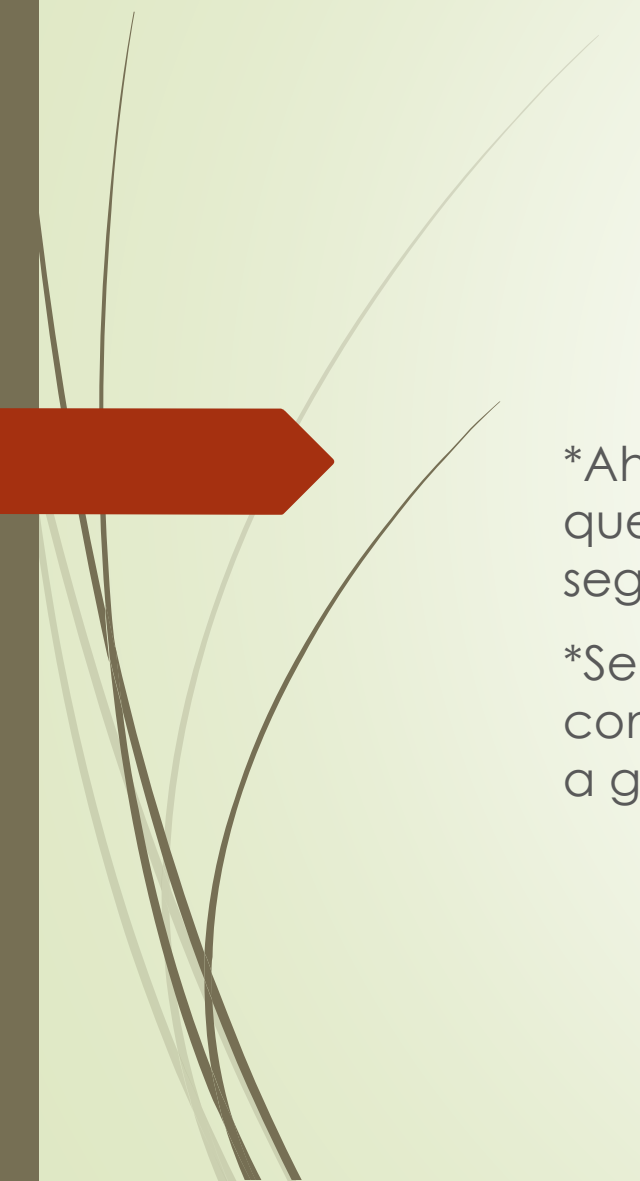
 [Licencia GPL-3.0](#)

Lanzamientos

No hay lanzamientos publicados.
[Crea una nueva versión](#)

Activar Windows
Ve a Configuración para activar Windows.

Discusión



*Ahora que se ha terminado y que se ha detallado cada punto me ha quedado claro la función de cada controlador de versiones, así como el seguimiento de pasos para el uso correcto de github pages.

*Se ha hecho con la finalidad de tener un mejor conocimiento acerca de como realizar un repositorio, como subir un archivo de forma clara y correcta a github y la importancia de cada paso para que sea exitoso.

Referencias bibliográficas:



-Sistema controlador de versiones/ CarlosSlim/
<https://cbtis253.ozelot.tech/course/view.php?id=1600> /2020.