



INICIO

DEMANDA POR LINEA

DEMANDA POR ESTACIÓN

DEMANDA POR DÍA Y HORARIO



## DEMANDA POR LINEA



2014

2015

2016

2017

2018

2019

A

B

C

D

E

H

PASAJEROS

62 mill.

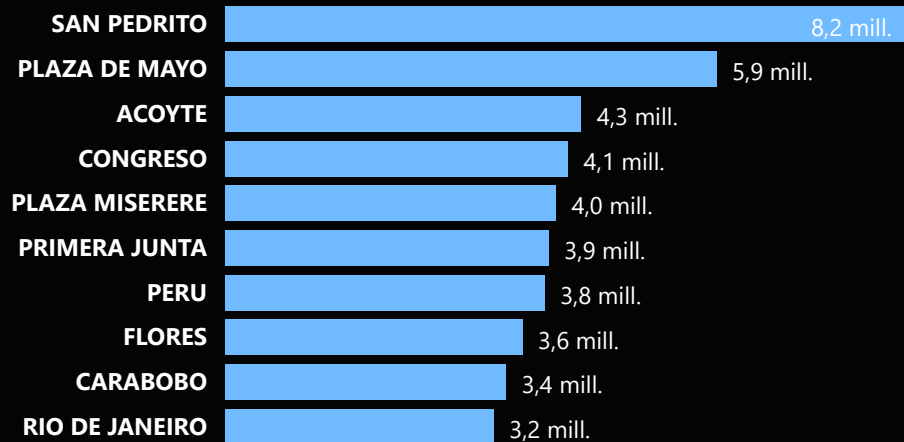
22



34



### TOP 5 POR LINEA



15

Estaciones



A

Plaza de Mayo  
Casa Rosada





## DEMANDA POR ESTACIÓN



2014

2015

2016

2017

2018

2019

LÍNEA. %TG TOTAL PASAJEROS

**B** 25,62%

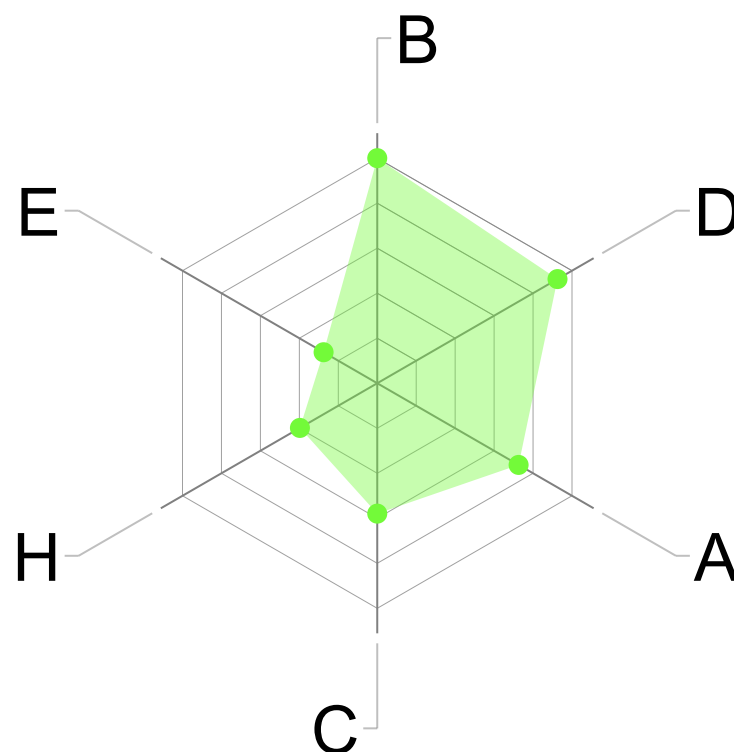
**D** 23,71%

**A** 18,59%

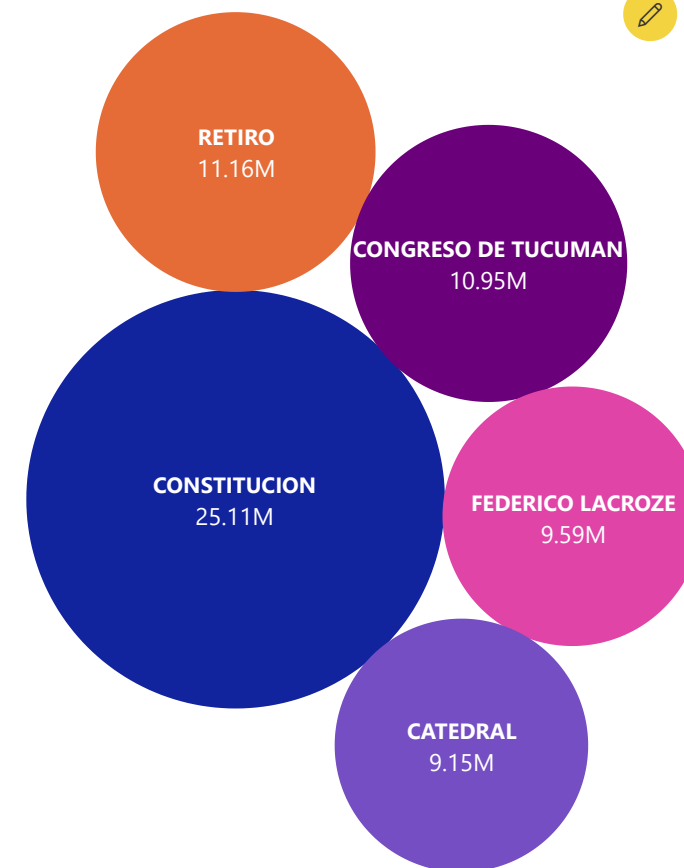
**C** 14,84%

**H** 10,17%

**E** 7,06%



### 5 ESTACIONES MÁS TRANSITADAS





# DEMANDA POR DÍA Y HORARIO

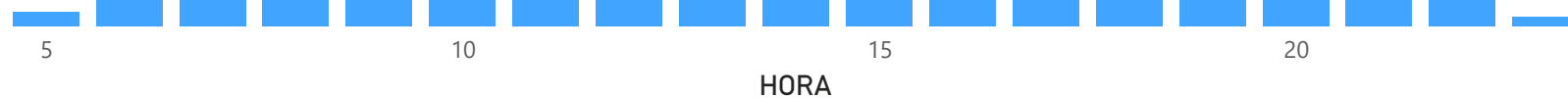


AÑO



Pasajeros por Hora

LINEA ● A



Pasajeros diarios

LINEA ● A

