

# Laboratório Prático 1 - Dashboard Analítico de Vendas Globais

Versão 1.0

Year

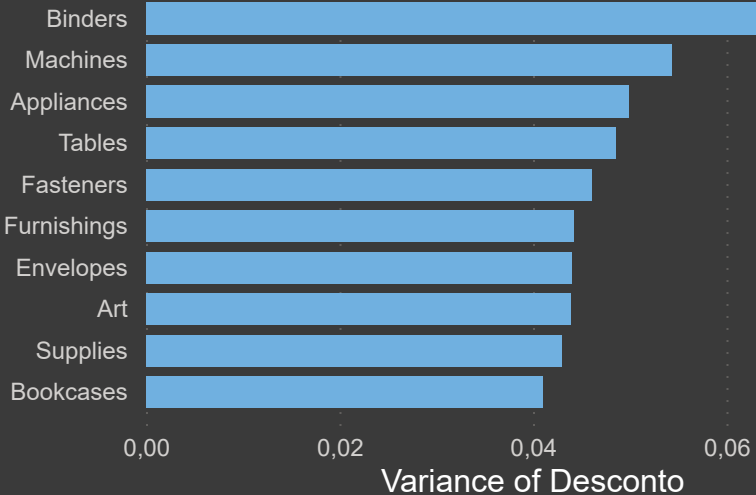
- ☐ 2011
- ☐ 2012
- ☐ 2013
- ☐ 2014

Pais

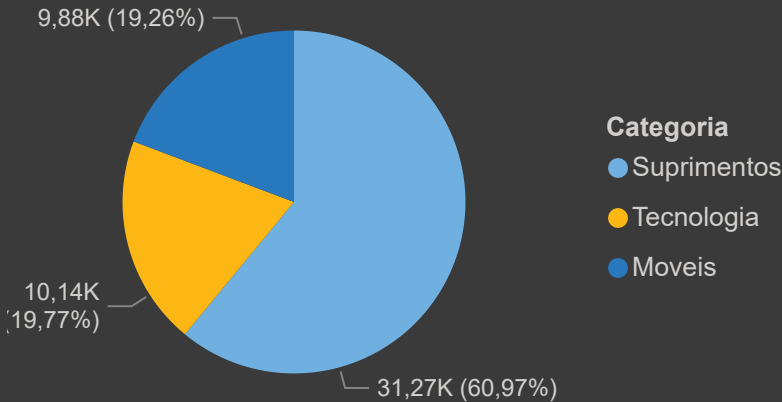
- ☐ Afghanistan
- ☐ Albania
- ☐ Algeria
- ☐ Angola
- ☐ Argentina
- ☐ Armenia
- ☐ Australia
- ☐ Austria
- ☐ Azerbaijan
- ☐ Bahrain
- ☐ Bangladesh
- ☐ Barbados
- ☐ Belarus
- ☐ Belgium
- ☐ Benin
- ☐ Bolivia

SubCategoria

## Média de Desconto por SubCategoria



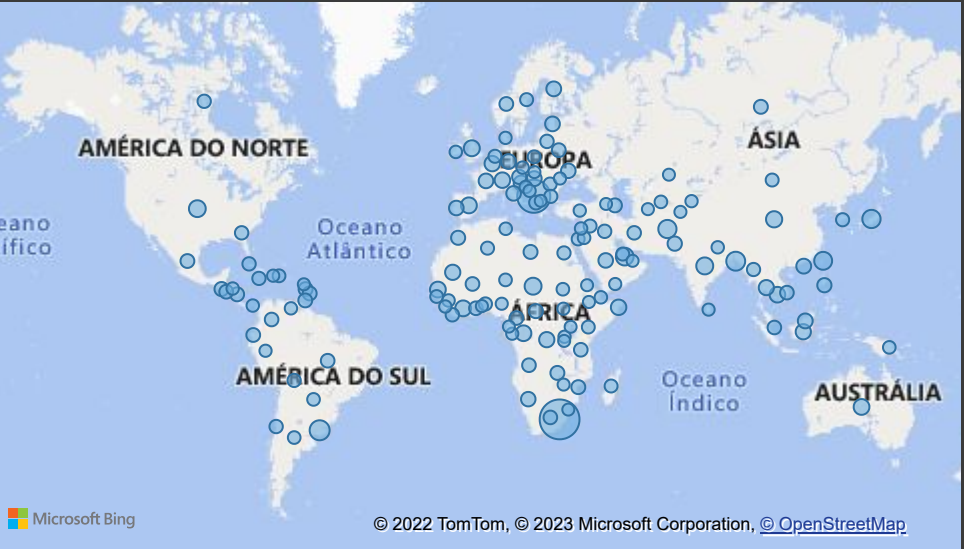
## Total de Vendas por Categoria



Total de Vendas Global

12,64M  
Sum of Total\_Vendas

## Média de Vendas por País



## Contagem de Pedido por País e Prioridade

Prioridade ● Alto ● Baixo ● Critico ● Medio

