

A) Creem amb el bloc de notes els documents requerits i a continuació:

1) Copiam un codi RTF:

```
{\rtf1\ansi{\fonttbl\fo\fswiss Helvetica;}\fo\pard
Esto es un texto en {\b negrita}.\par}
(Foto 1)
```



2) Canviem l'extensió a rtf i:

3) Comprovem que funciona obrint-lo amb *Microsoft word*
(Foto 2)

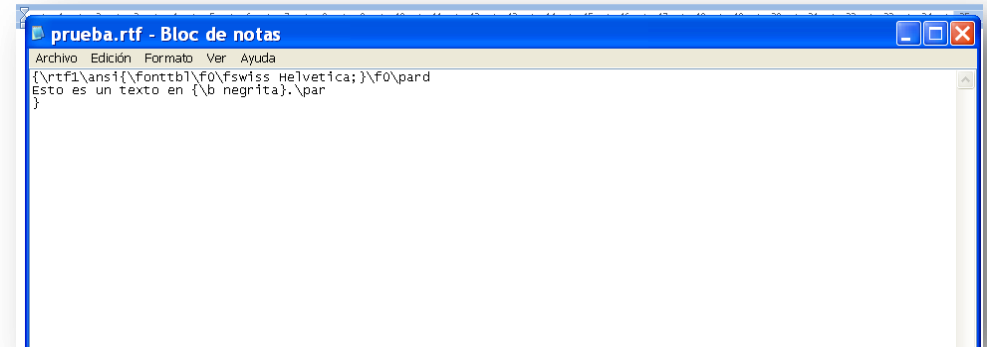


Foto 1

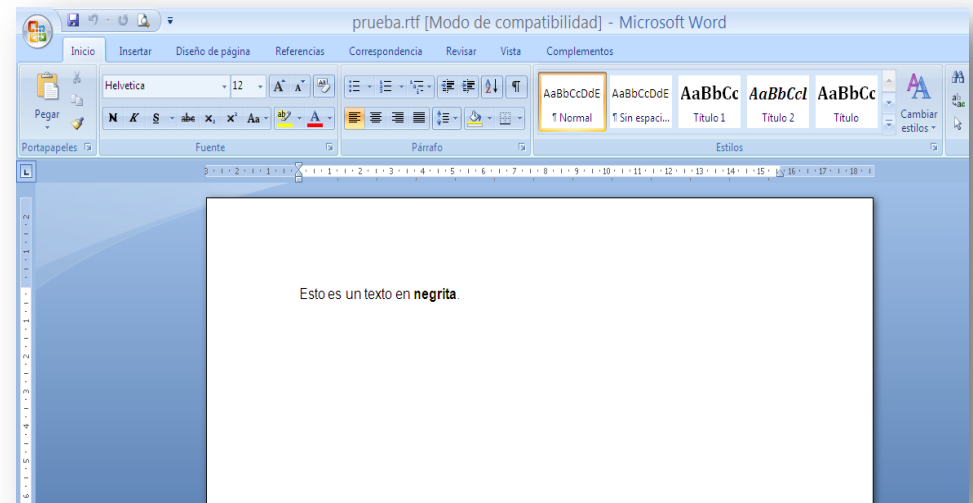



Foto 2

B) Omplir un repositori a GitHub i editar el fitxer README.md amb Markdown (*Foto 3*)



C) Enllaç del repositori:
<https://github.com/marinamaralon/Marina>

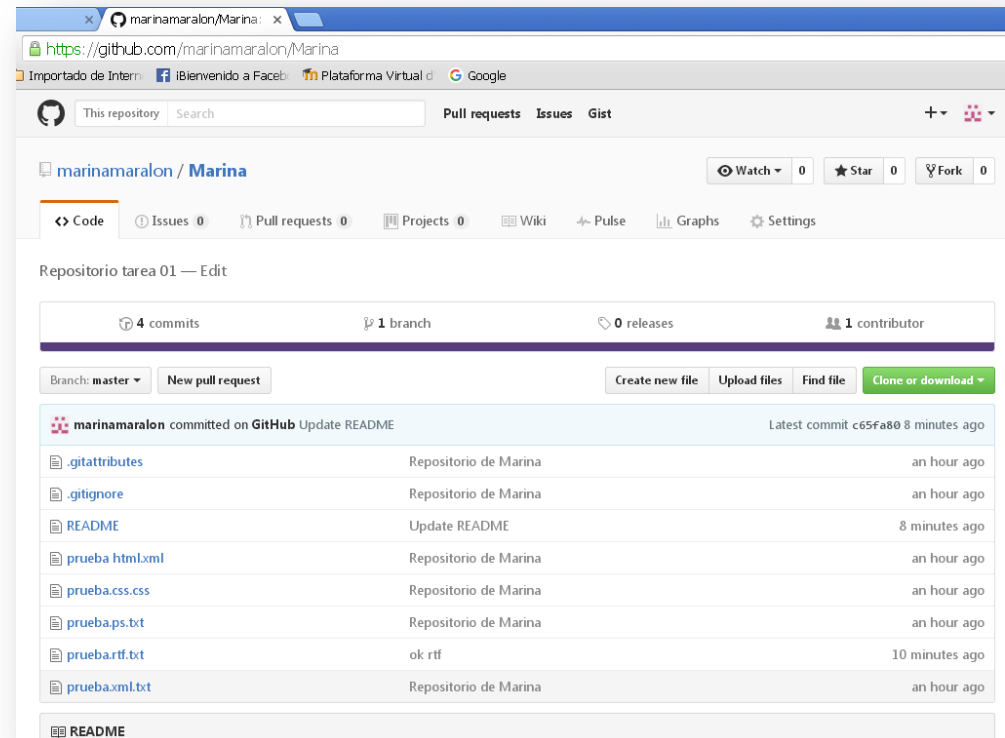


Foto 3

Bibliografía y páginas consultadas:

- https://es.wikipedia.org/wiki/Rich_Text_Format
- <http://es.wikihow.com/crear-una-hoja-de-estilos-CCS-simple-usando-el-bloc-de-notas>
- <http://joedicastro.com/pages/markdown.html>
- Apunts de la plataforma: <http://fpadistancia.caib.es>