

NETFLIX

# PERFORMANCE GLOBALE

Catalogue Netflix

OVERVIEW

GENRE

PUBLIC

FORMAT

INSIGHT

## CHIFFRES CLES

### Pays producteurs

Nombre total

123

### Titres disponibles

Nombre total

8802

### Genres de contenu

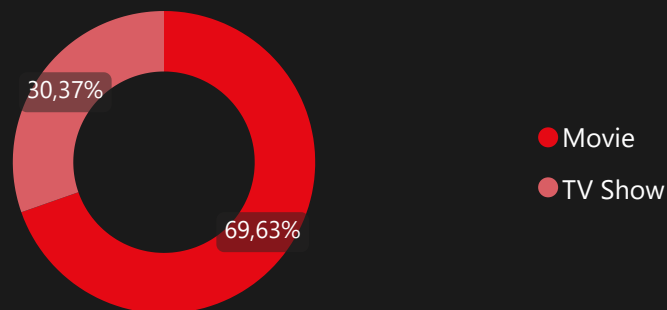
Nombre total

36

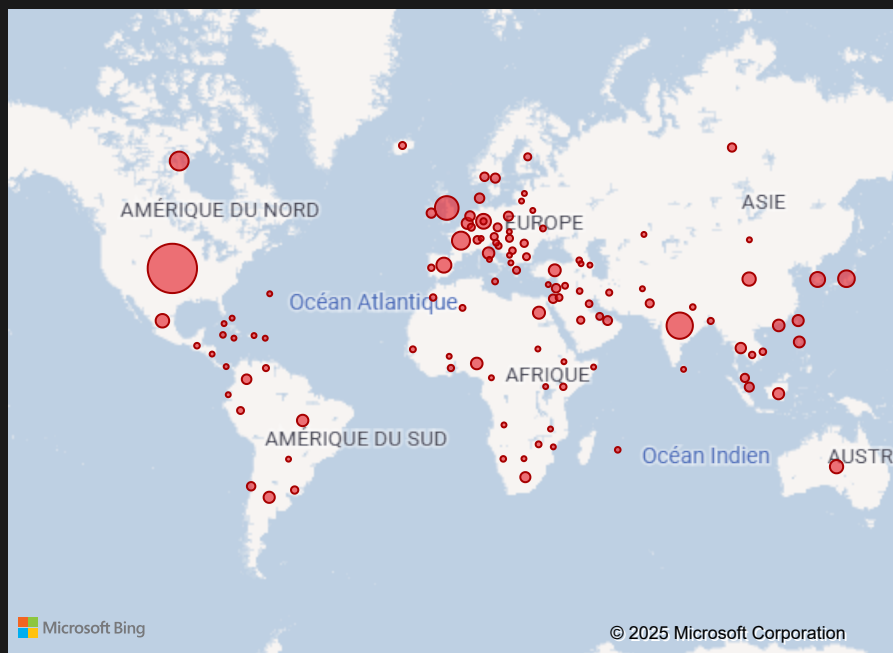
Evolution  
moyenne du  
contenu

2,88 % par an

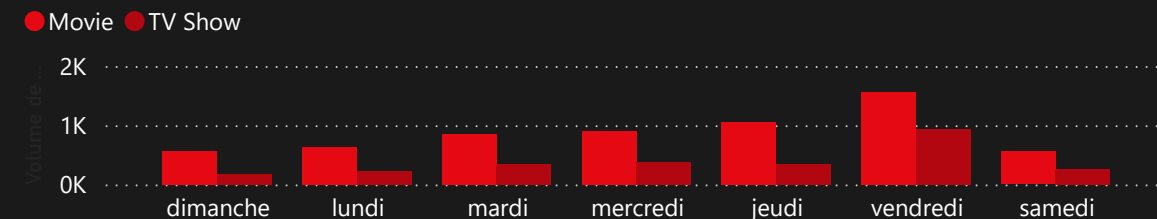
## Répartition du catalogue : Films vs Séries



## Pays Producteurs



## Analyse temporelle des ajouts de contenu



## Évolution du catalogue Netflix

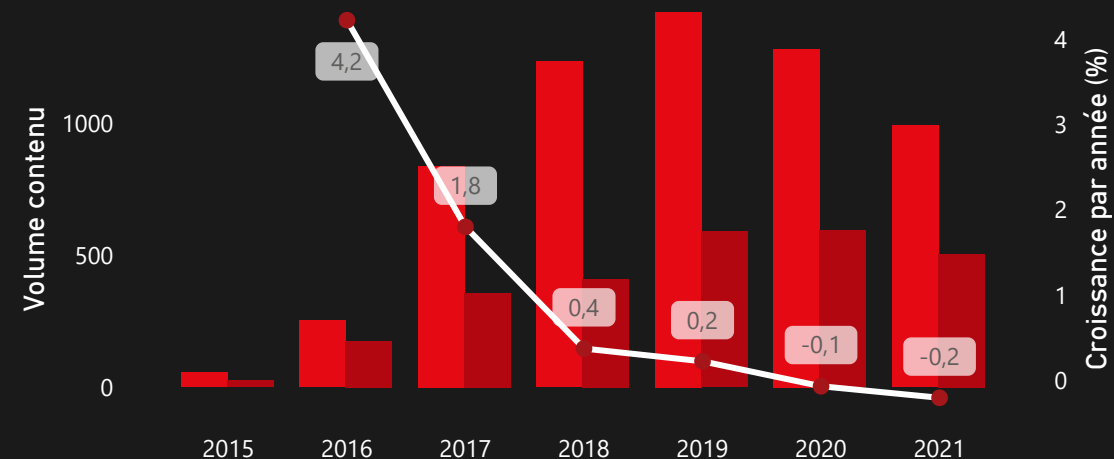
Année de départ

2015

Année comparée

2021

Croissance, Diversification, Maturité



17,27 % entre 2015 et 2021



Sélectionner tout

Movie

TV Show

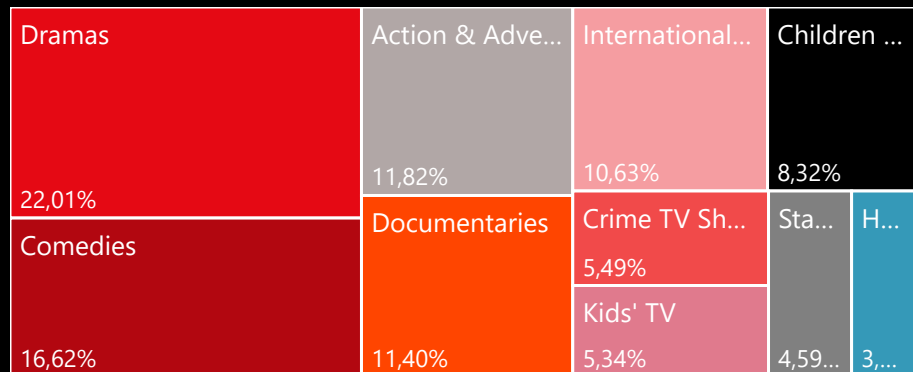
Pays Producteurs

Tout

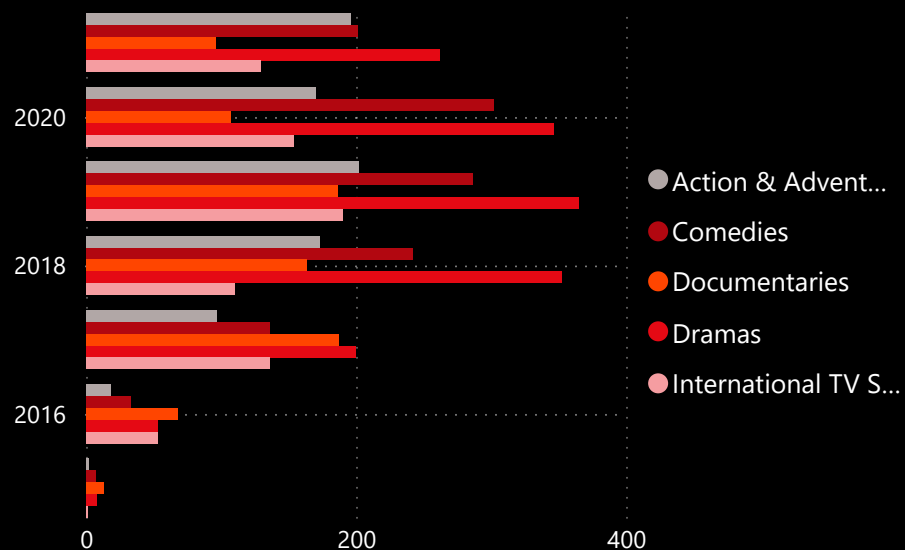
Genre

Tout

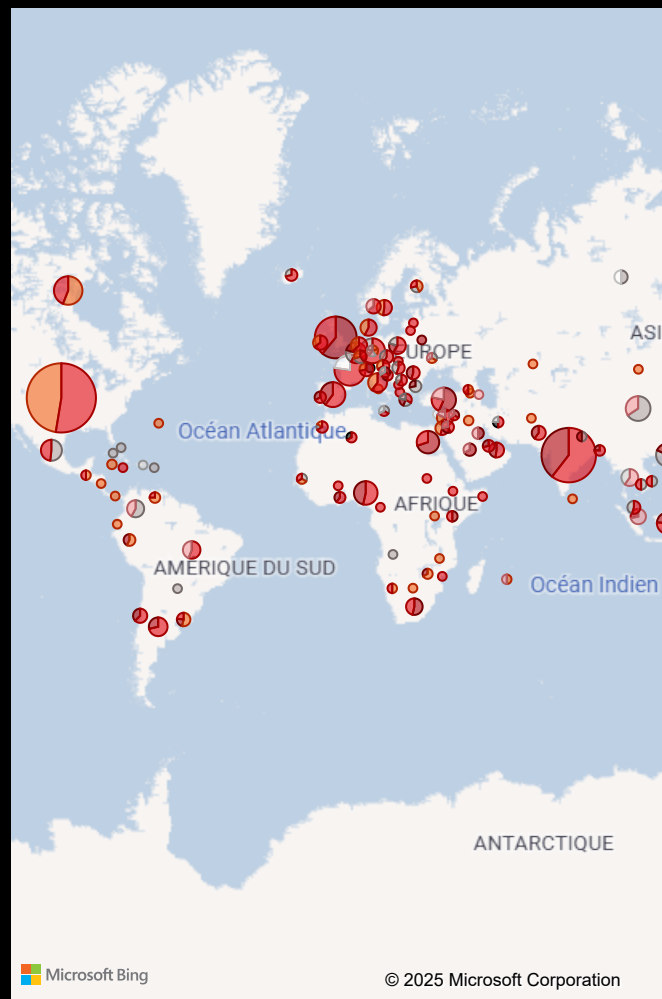
## Top 10 genres du catalogue Netflix



## Evolution annuelle des parutions du TOP 5 des genres les plus représentés



## Les deux genres les plus représentés par pays



## Exploration des tendances IMDb

Basé sur les titres communs entre les bases IMDb et Netflix

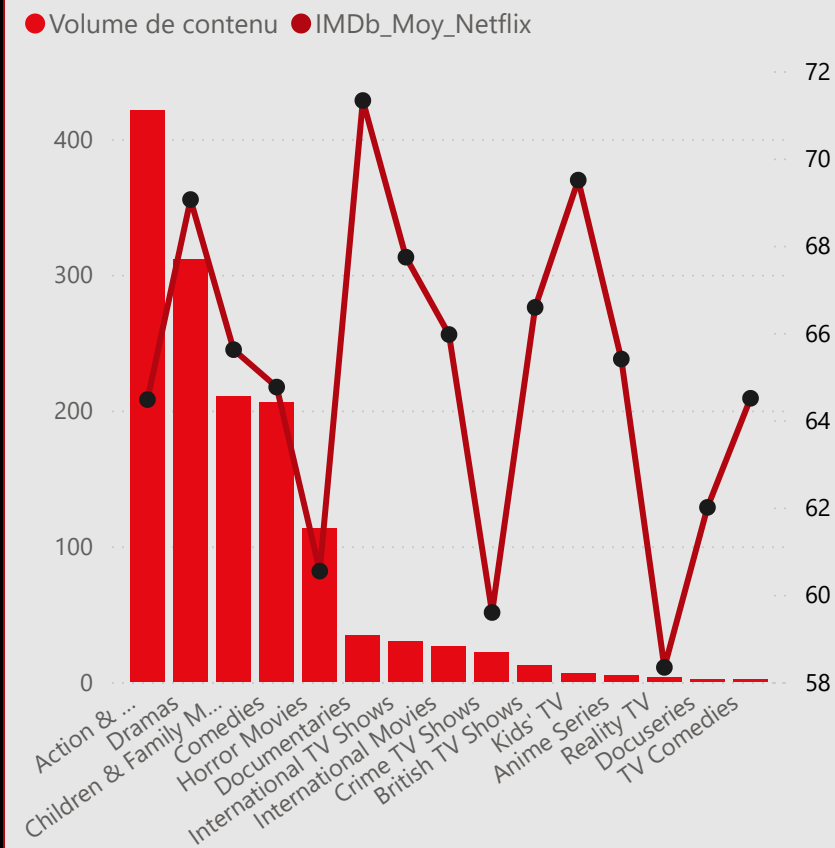
Score Moyen Global IMBD

63,52

Score moyen échantillon netflix

65,69

## Analyse des Scores sur le TOP 15 des Genres



OVERVIEW

GENRE

PUBLIC

FORMAT

INSIGHT



Sélectionner  
tout

Movie

TV Show

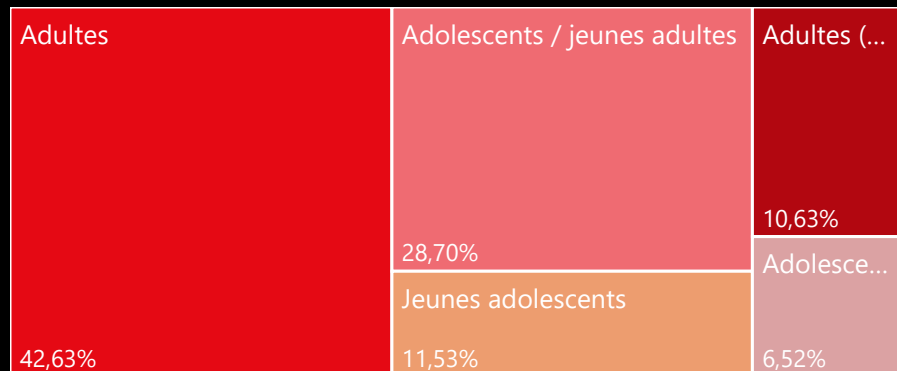
Pays Producteurs

Tout

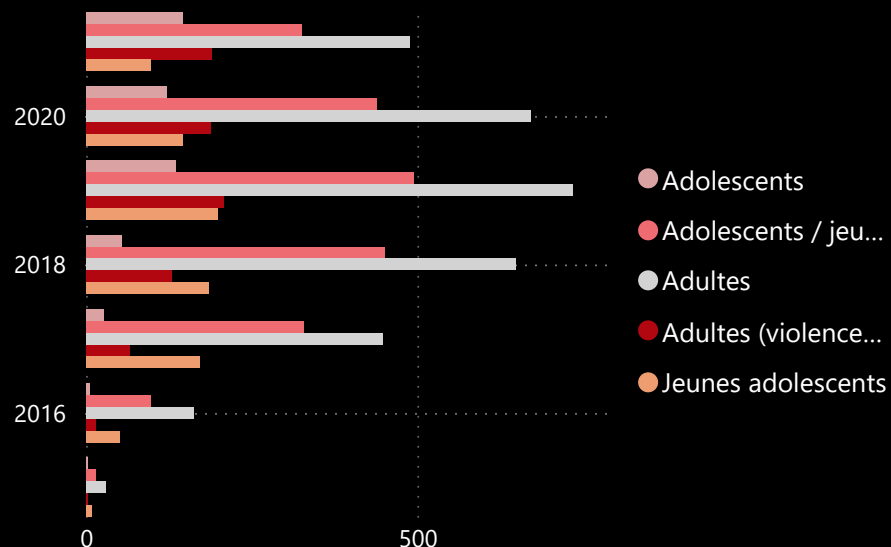
Genre

Tout

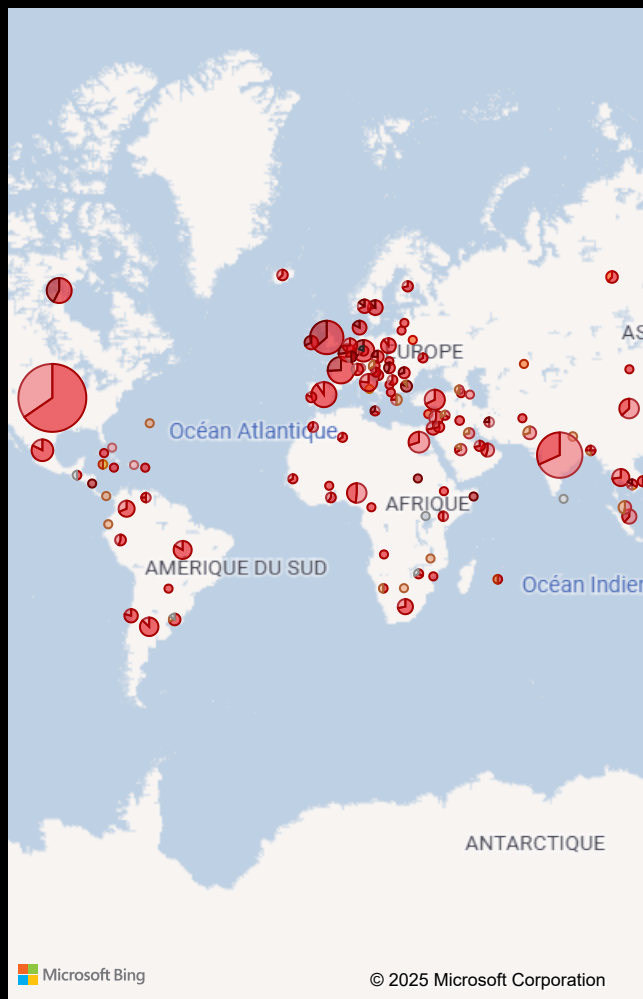
## Top 5 des publics les plus représentés



## Evolution annuelle des parutions du TOP 5 des publics les plus représentés



## Les deux publics les plus représentés par pays



Microsoft Bing

© 2025 Microsoft Corporation



## Exploration des tendances IMDb

Basé sur les titres communs entre les bases IMDb et Netflix

Score Moyen Global  
IMBD

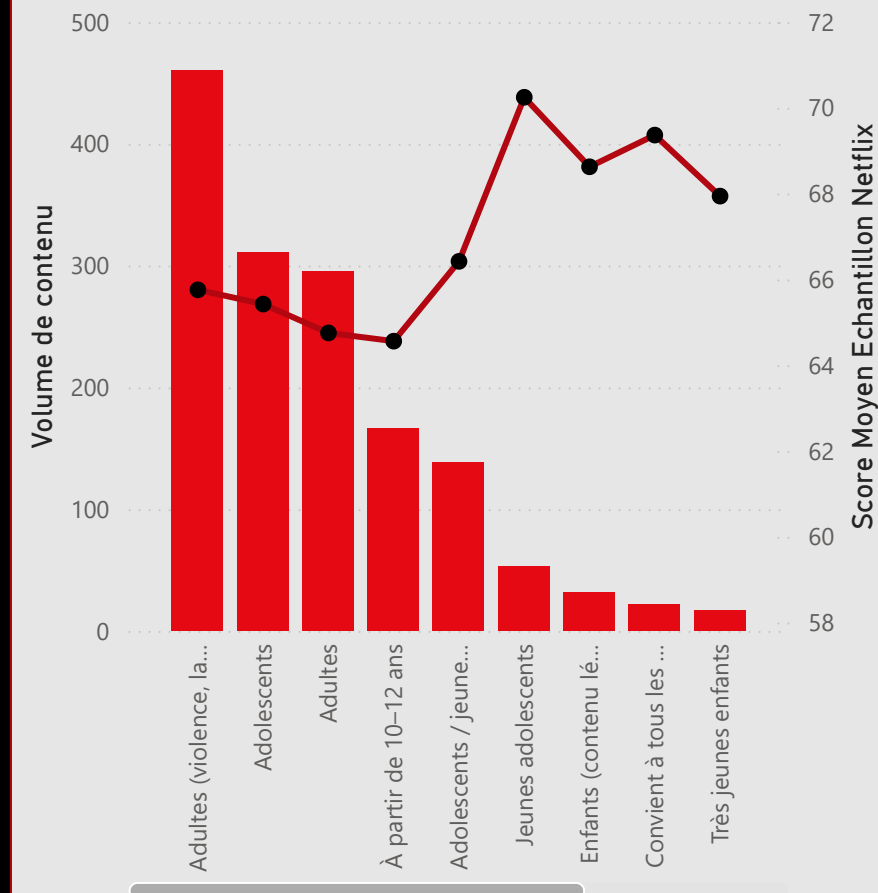
63,52

Score moyen  
échantillon netflix

65,69

## Score moyen par public

● Volume de contenu ● Score moyen



OVERVIEW

GENRE

PUBLIC

FORMAT

INSIGHT



country

Tout

Genre

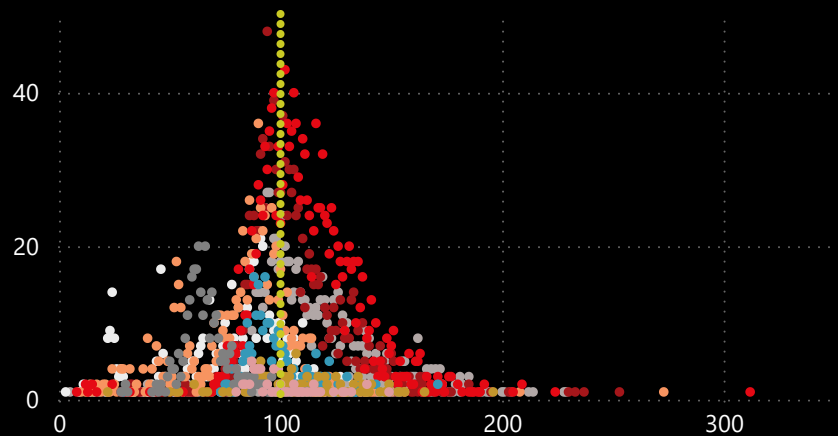
Tout

### Durée de film par genre

#### Top 10 - Genre

- Action & Adventure
- Children & Family Movies
- Classic Movies
- Comedies
- Documentaries
- Dramas
- Horror Movies
- International Movies
- Stand-Up Comedy
- Thrillers

Volume de films

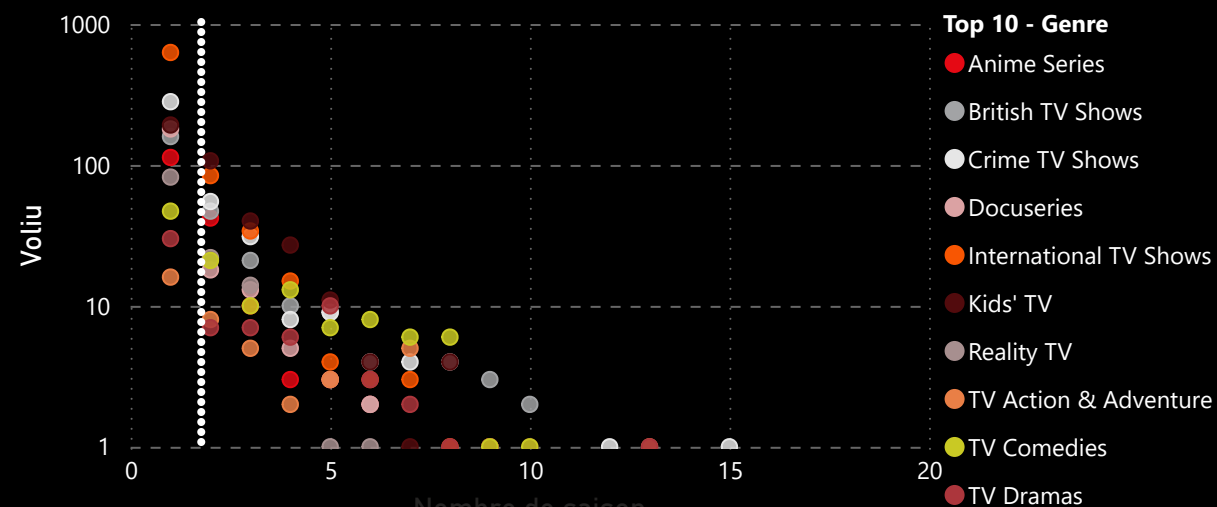


Durée de film

Durée moyenne  
films (min)

99,55

### Nombre de saison par genre



#### Top 10 - Genre

- Anime Series
- British TV Shows
- Crime TV Shows
- Docuseries
- International TV Shows
- Kids' TV
- Reality TV
- TV Action & Adventure
- TV Comedies
- TV Dramas

Nombre de saison

Nb de saison  
moyen

1,77

OVERVIEW

GENRE

PUBLIC

FORMAT

INSIGHT

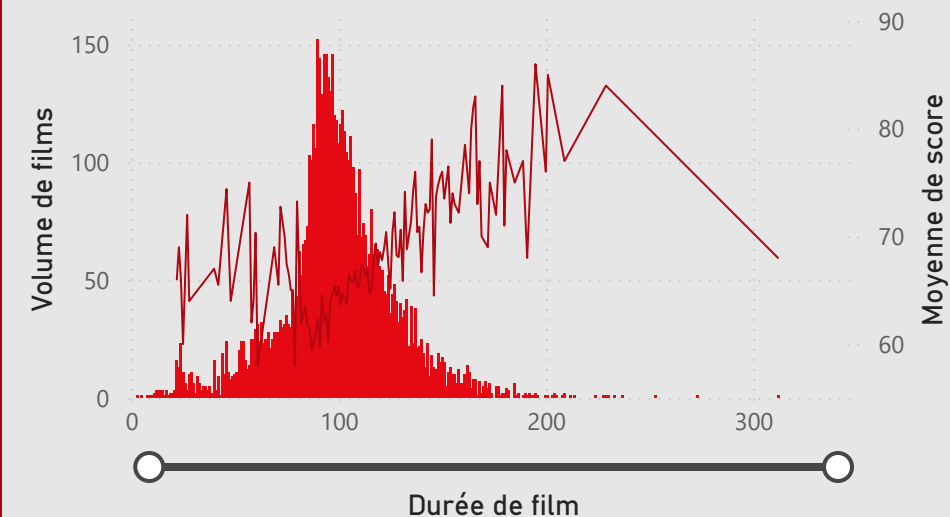


### Exploration des tendances IMDb

Basé sur les titres communs entre les bases IMDb  
et Netflix

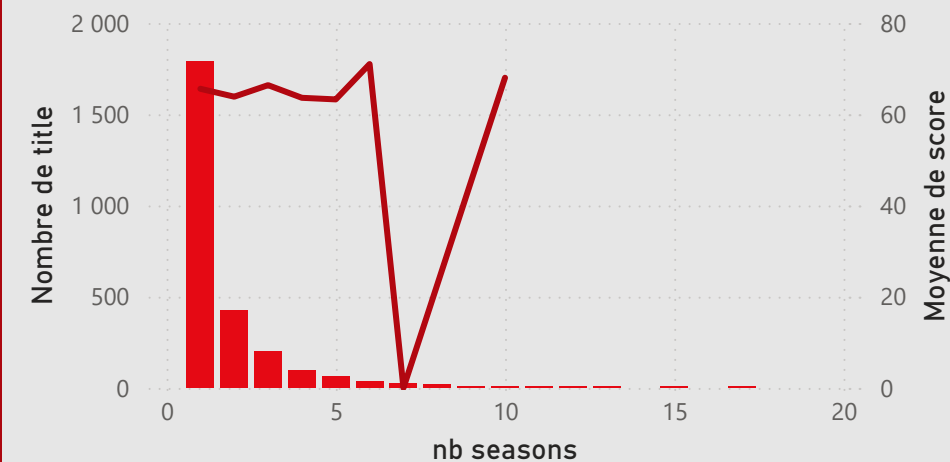
### Relation entre la durée des films et leur score IMDb

● Volume de films ● Moyenne de score



### Relation entre le nombre de saison des séries et leur score IMDb

● Nombre de titre ● Moyenne de score



NETFLIX

## RECOMMANDATIONS

Catalogue Netflix

OVERVIEW

GENRE

PUBLIC

FORMAT

INSIGHT

GENRE

## Dramas

- ✓ ROI solide
- ✓ Très bon score IMDb
- **Renforcer** (genre rentable + fidélisation)

## Comédies

- ✓ Bon correct
- ✓ Volume déjà optimal
- **Maintenir le niveau actuel**, améliorer la qualité

## Children &amp; Family movies

- ✓ Très bon ROI
- ✓ potentiel familles
- **Développer progressivement**

## Documentaires

- ✓ ROI et score très élevés
- Risque de biais
- **Tester avant d'investir massivement**

PUBLIC

## Adultes

- ✓ Segment majoritaire
- ✓ ROI stable
- **Maintenir** (socle du catalogue)

## Adolescents

- ✓ ROI correct
- ✓ Motivation forte à l'abonnement
- **Renforcer**

## 10-12 ans

- ✓ Score/ROI solides
- Risque de biais
- **Étendre modérément**

## Enfants (contenu léger)

- Risque de biais
- **Développer progressivement** (potentiel familles)

PAYS  
PRODUCTEURS

## USA / UK — Marchés matures

- ✓ Performances stables
- **Optimiser** (qualité > volume)

## Corée du Sud

- ✓ ROI + Score élevé
- Risque de biais, à tester en amont
- **Investir progressivement**

## Espagne

- ✓ ROI + Score solides
- Risque de biais
- **Accélérer raisonnablement**

## Brésil

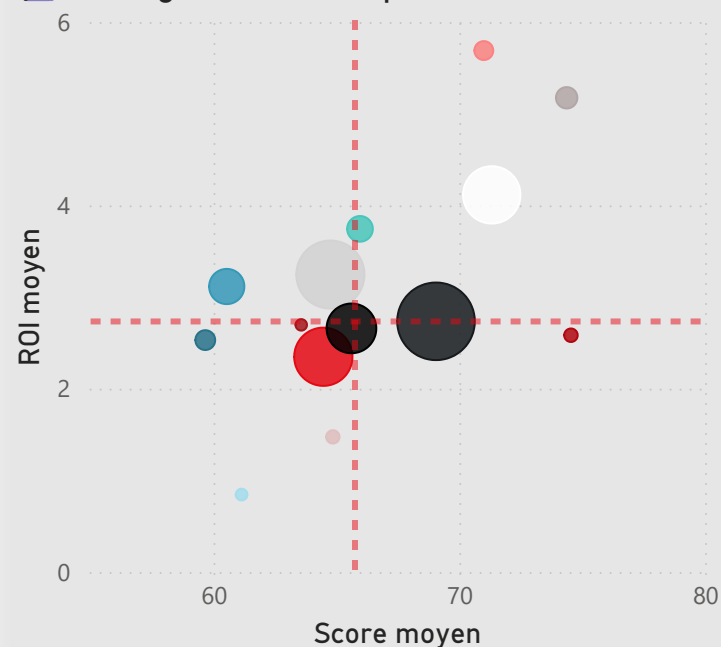
- ✓ ROI + Score intéressant
- Risque de biais
- **Piloter avant montée en charge**

Sélecti...  
tout

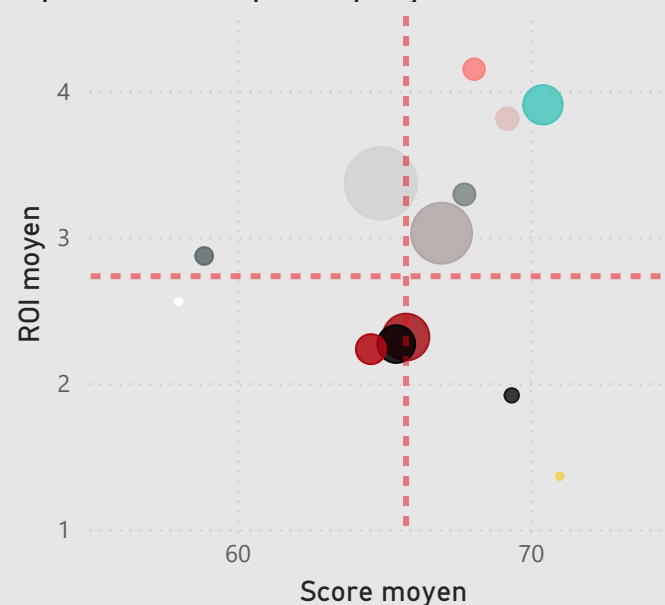
Movie

TV Show

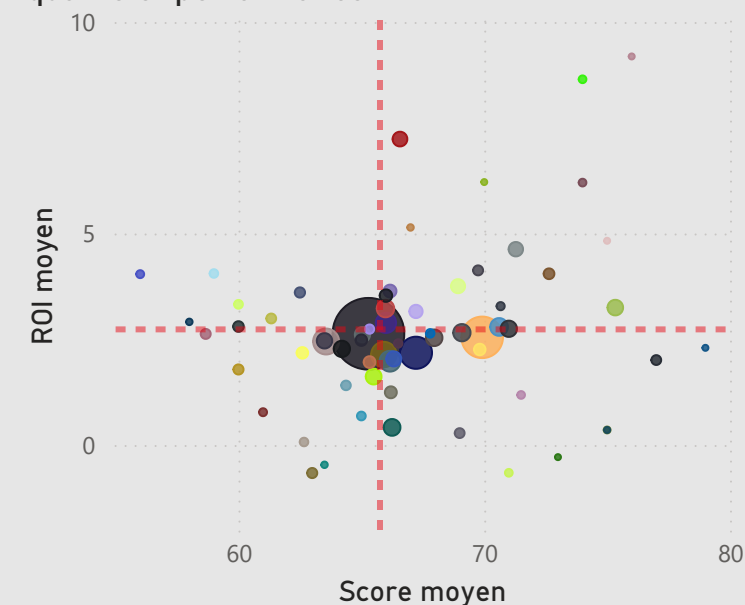
## Quels genres allient qualité et rentabilité ?



## Quels publics offrent le meilleur équilibre entre qualité perçue et rentabilité ?



## Quels pays offrent le meilleur retour entre qualité et performance ?



# ANALYSE ECHANTILLON

Catalogue Netflix / Imbd\_movies

8802

Contenus dans Catalog...

2340

Contenus dans Echantil...

2673

Séries dans Catalog...

6129

Films dans Catalogue

395

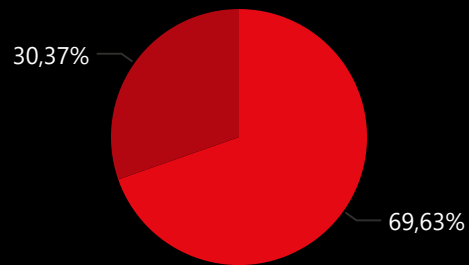
Séries dans Echantillon

1945

Films dans Echantillon

Répartition des types dans le Catalogue

type ● Movie ● TV Show



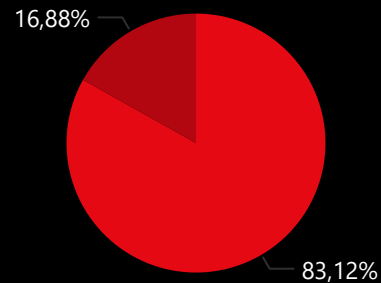
114,75

Biais\_Type\_Pourcentage

● Biais significatif (>30%)

Répartition des types dans l'Echantillon

type ● Movie ● TV Show



⚠ Comparaisons directes Films vs Séries INVALIDES

✓ Analyses par Genre/Pays/Public VALIDES (si segmentées)

« Bien que partiel et marqué par des biais (notamment sur les types de contenus), l'échantillon IMDb apporte des données clés — score, budget et ROI — permettant une lecture business du catalogue. Utilisé avec les niveaux de fiabilité affichés, il constitue une base solide pour orienter les recommandations stratégiques du projet. »

● Faible  
Fiabilité\_Genre

● Faible  
Fiabilité\_Pays

● Haute  
Fiabilité\_Public

Genre	Nb contenus Catalogue	Nb contenus Echantillon	Fiabilité_Genre
Action & Adventure	859	421	● Haute
Children & Family Movies	605	210	● Haute
Comedies	1208	206	● Haute
Dramas	1600	311	● Haute
Horror Movies	275	113	● Haute
Classic Movies	80	35	● Acceptable
Thrillers	65	33	● Acceptable
Anime Features	21	11	● Faible
Total	8802	2340	● Faible

Pays Producteurs	Nb contenus Catalogue	Nb contenus Echantillon	Fiabilité_Pays
Canada	445	112	● Haute
France	393	101	● Haute
United Kingdom	806	221	● Haute
United States	4520	1166	● Haute
China	162	53	● Moyenne
Germany	226	81	● Moyenne
Japan	316	59	● Moyenne
Total	8802	1519	● Faible

Public	Nb contenus Catalogue	Nb contenus Echantillon	Fiabilité_Public
À partir de 10–12 ans	287	166	● Haute
Adolescents	490	311	● Haute
Adultes (violence, langage, nudité)	799	460	● Haute
Adultes	3205	295	● Acceptable
Enfants (contenu léger)	334	32	● Acceptable
Adolescents / jeunes adultes	2158	138	● Faible
Total	8799	1519	● Faible

Les segments à fiabilité faible ne doivent pas être utilisés pour des arbitrages budgétaires stricts, mais restent utiles pour détecter des signaux faibles et orienter l'exploration.

Pays Producteurs	Volume de titres	Représentation en %	Croissance sur les 3 dernières années
United States	4520	51,35 %	0,37 %
India	1046	11,88 %	-0,70 %
United Kingdom	806	9,16 %	-0,18 %
Canada	445	5,06 %	-0,27 %
France	393	4,46 %	-0,06 %
Japan	316	3,59 %	0,23 %
Spain	232	2,64 %	-0,23 %
South Korea	231	2,62 %	-0,12 %
Germany	226	2,57 %	0,18 %
Mexico	169	1,92 %	-0,32 %
China	162	1,84 %	-0,52 %
Australia	160	1,82 %	-0,35 %
Egypt	117	1,33 %	1,33 %
Turkey	113	1,28 %	3,33 %
Hong Kong	104	1,18 %	-0,89 %
Nigeria	103	1,17 %	27,00 %
Italy	100	1,14 %	0,14 %
Brazil	97	1,10 %	-0,42 %
Argentina	90	1,02 %	-0,52 %
Total Global	8802	100,00 %	-0,09 %

TOP 5 des pays ayant le plus fort taux de croissance sur ces 3 dernières années

