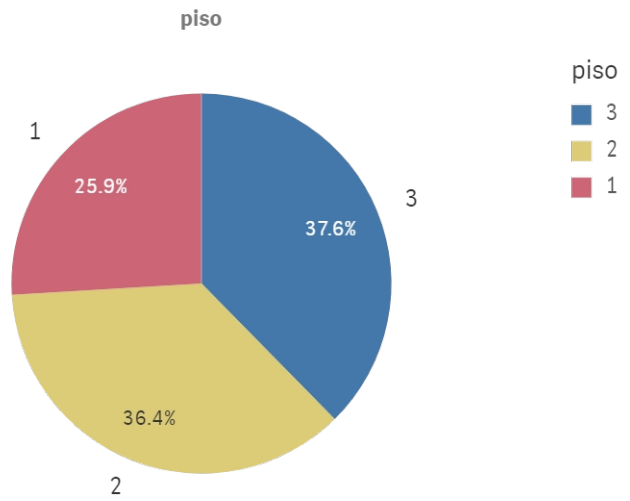


porcentaje de ingresos totales por piso

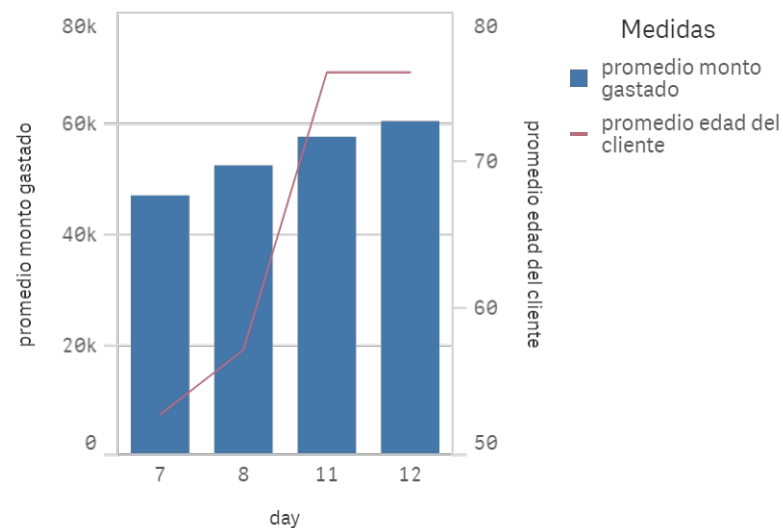


Se puede ver como los mayores ingresos son generados por los establecimientos de la feria

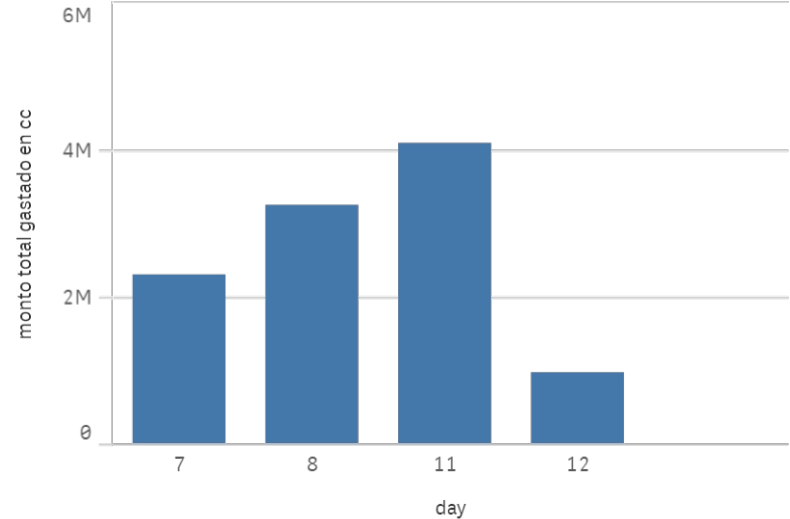
tienda	Q	piso	Q
apolo		2	
banesco		1	
burger king		3	
compumall		1	
digitel		1	
mcdonalds		3	
mercantil		2	
nike		2	
pizza hut		3	
planeta sports		1	
subway		3	
zara		2	

Se puede apreciar que aunque el 12 de junio los clientes gastaban la mayores cantidades en promedio , ese tambien fue el día con los ingresos mas bajos, y a su vez el día donde los clientes tenían la mayor edad en promedio

promedio de monto gastado por promedio de edad de cliente p...



Ingreso por día mes junio



**Como conclusión podemos recomendar publicidad con audiencia objetivo a personas de aproximadamente edades entre los 50-60 anos que los motiven a consumir en la feria para aumentar nuestros ingresos**