


Flugbewegungen auf den Instrumenten-Flugrouten — August 2021


Detailliertere Angaben finden sich im Lärmbulletin unter www.flughafen-zuerich.ch/laermbulletin


Abflüge		Piste 10				Piste 16				Piste 28			Piste 32		Piste 34		Total Abflüge
	Route	A	B	C	D	E	F	G	I	K	L	N	O	N	O		
01.08.21	So.	0	0	0	0	9	9	0	74	80	0	74	26	6	5	283	
02.08.21	Mo.	0	0	0	0	10	12	0	101	97	0	14	24	2	1	261	
03.08.21	Di.	0	0	0	0	9	3	0	58	58	0	59	9	7	4	207	
04.08.21	Mi.	0	0	0	0	10	12	0	90	81	0	8	9	5	3	218	
05.08.21	Do.	0	0	0	0	13	5	0	109	102	0	13	5	2	4	253	
06.08.21	Fr.	0	0	0	0	2	7	0	96	75	0	48	39	10	6	283	
07.08.21	Sa.	0	0	0	0	12	8	0	77	97	0	44	31	6	7	282	
08.08.21	So.	0	0	0	0	7	9	0	86	86	0	68	28	8	3	295	
09.08.21	Mo.	0	0	0	0	7	8	0	124	91	0	6	6	5	3	250	
10.08.21	Di.	0	0	0	0	9	7	0	94	67	0	6	3	5	1	192	
11.08.21	Mi.	0	0	0	0	11	4	0	95	81	0	4	7	4	7	213	
12.08.21	Do.	0	0	0	0	12	9	0	111	86	0	11	6	3	4	242	
13.08.21	Fr.	0	0	0	0	12	6	0	141	93	0	8	6	11	3	280	
14.08.21	Sa.	0	0	0	0	14	8	0	88	109	0	17	29	6	4	275	
15.08.21	So.	0	0	0	0	13	17	0	104	98	0	33	26	8	4	303	
16.08.21	Mo.	0	0	0	0	0	0	0	23	17	0	152	59	6	5	262	
17.08.21	Di.	0	0	0	0	16	16	0	60	52	0	37	4	2	3	190	
18.08.21	Mi.	0	0	0	0	5	2	0	57	51	0	80	13	2	1	211	
19.08.21	Do.	0	0	0	0	9	7	0	121	87	0	8	7	4	2	245	
20.08.21	Fr.	0	0	0	0	12	6	0	134	92	0	12	8	4	3	271	
21.08.21	Sa.	0	0	0	0	14	9	0	91	86	0	22	30	10	10	272	
22.08.21	So.	0	0	0	0	2	3	0	72	67	0	108	24	5	8	289	
23.08.21	Mo.	0	0	0	0	9	7	0	118	106	0	9	5	3	4	261	
24.08.21	Di.	49	2	92	0	9	5	0	4	4	0	2	6	4	2	179	
25.08.21	Mi.	0	0	0	0	11	5	0	97	84	0	4	10	2	3	216	
26.08.21	Do.	0	0	0	0	2	0	0	44	46	0	112	33	4	4	245	
27.08.21	Fr.	0	0	0	0	13	11	0	132	86	0	19	5	4	2	272	
28.08.21	Sa.	0	0	0	0	16	9	0	81	90	0	23	35	4	1	259	
29.08.21	So.	0	0	0	0	11	6	0	55	57	0	68	68	4	5	274	
30.08.21	Mo.	0	0	0	0	10	7	0	108	95	0	4	12	3	1	240	
31.08.21	Di.	0	0	0	0	13	10	0	85	84	0	5	3	2	0	202	
Total	Aug 21	49	2	92	0	302	227	0	2'730	2'405	0	1'078	576	151	113	7'725	

Anflüge		Piste 14			Piste 16			Piste 28			Piste 34			Total	Total	Gesamt-
	Route	Uhrzeit												Anflüge	Abflüge	Total
		00-06	06-22	22-00	00-06	06-22	22-00	00-06	06-22	22-00	00-06	06-22	22-00			
01.08.21	So.	0	182	28	0	0	0	0	74	0	0	13	0	297	283	580
02.08.21	Mo.	0	198	0	0	0	0	0	32	15	0	6	0	251	261	512
03.08.21	Di.	0	106	0	0	0	0	0	88	12	0	4	0	210	207	417
04.08.21	Mi.	0	188	0	0	0	0	0	15	15	0	3	0	221	218	439
05.08.21	Do.	0	214	0	0	0	0	0	18	11	0	5	0	248	253	501
06.08.21	Fr.	0	198	0	0	0	0	0	55	19	0	5	0	277	283	560
07.08.21	Sa.	0	171	0	0	0	0	0	55	27	0	23	0	276	282	558
08.08.21	So.	0	161	0	0	0	0	1	98	29	0	13	0	302	295	597
09.08.21	Mo.	0	212	0	0	0	0	0	14	17	0	7	0	250	250	500
10.08.21	Di.	0	178	0	0	0	0	0	13	11	0	4	0	206	192	398
11.08.21	Mi.	0	177	0	0	0	0	0	13	11	0	4	0	205	213	418
12.08.21	Do.	0	209	0	0	0	0	0	14	14	0	5	0	242	242	484
13.08.21	Fr.	0	232	1	0	0	0	0	23	19	0	6	0	281	280	561
14.08.21	Sa.	0	213	0	0	0	0	0	22	27	0	15	0	277	275	552
15.08.21	So.	0	216	0	0	0	0	0	44	31	0	19	0	310	303	613
16.08.21	Mo.	0	7	0	0	0	0	0	221	15	0	7	0	250	262	512
17.08.21	Di.	0	109	0	0	0	0	0	77	9	0	4	0	199	190	389
18.08.21	Mi.	0	93	0	0	1	0	0	96	11	0	3	0	204	211	415
19.08.21	Do.	0	206	0	0	0	0	0	17	10	0	5	0	238	245	483
20.08.21	Fr.	0	225	0	0	0	0	0	26	15	0	6	0	272	271	543
21.08.21	Sa.	0	201	0	0	1	0	0	28	19	0	25	0	274	272	546
22.08.21	So.	0	155	0	0	0	0	0	112	28	0	9	0	304	289	593
23.08.21	Mo.	0	220	0	0	0	0	0	11	13	0	6	0	250	261	511
24.08.21	Di.	0	170	0	0	0	0	0	0	0	1	18	9	198	179	377
25.08.21	Mi.	0	179	0	0	0	0	0	13	9	0	3	0	204	216	420
26.08.21	Do.	0	79	0	0	0	0	0	144	11	0	5	0	239	245	484
27.08.21	Fr.	0	209	0	0	0	0	0	34	16	0	6	0	265	272	537
28.08.21	Sa.	0	178	0	0	0	0	0	16	0	0	49	20	263	259	522
29.08.21	So.	0	106	0	0	0	0	0	131	23	0	15	0	275	274	549
30.08.21	Mo.	0	216	0	0	0	0	1	13	12	0	6	0	248	240	488
31.08.21	Di.	0	184	0	0	0	0	0	12	10	0	4	0	210	202	412
Total Aug 21		0	5'392	29	0	2	0	2	1'529	459	1	303	29	7'746	7'725	15'471

Flugbewegungen auf den Instrumenten-Flugrouten — Juli 2021


Detailliertere Angaben finden sich im Lärmbulletin unter www.flughafen-zuerich.ch/laermbulletin

Abflüge		Piste 10				Piste 16				Piste 28				Piste 32		Piste 34		Total Abflüge
	Route	A	B	C	D	E	F	G	I	K	L	N	O	N	O			
01.07.21	Do.	0	0	0	0	1	0	0	55	47	0	81	34	4	3	225		
02.07.21	Fr.	0	0	0	0	10	7	0	123	88	0	8	6	4	4	250		
03.07.21	Sa.	0	0	0	0	14	10	0	78	91	0	17	30	1	2	243		
04.07.21	So.	0	0	0	0	5	6	0	78	59	0	60	30	9	4	251		
05.07.21	Mo.	0	0	0	0	9	7	0	104	82	0	6	11	2	3	224		
06.07.21	Di.	0	0	0	0	3	0	0	42	36	0	39	30	8	4	162		
07.07.21	Mi.	0	0	0	0	3	5	0	86	66	0	2	12	2	2	178		
08.07.21	Do.	0	0	0	0	9	10	0	99	79	0	11	5	1	2	216		
09.07.21	Fr.	0	0	0	0	9	7	0	126	87	0	7	6	4	5	251		
10.07.21	Sa.	0	0	0	0	20	13	0	85	68	0	31	32	2	2	253		
11.07.21	So.	0	0	0	0	11	9	0	93	80	0	31	16	14	14	268		
12.07.21	Mo.	0	0	0	0	12	8	0	110	76	0	7	7	4	3	227		
13.07.21	Di.	0	0	0	0	7	5	0	77	60	0	3	1	9	5	167		
14.07.21	Mi.	0	0	0	0	4	6	0	91	69	0	14	12	1	1	198		
15.07.21	Do.	0	0	0	0	7	6	0	64	62	0	68	15	1	0	223		
16.07.21	Fr.	0	0	0	0	16	11	0	131	80	0	12	5	7	3	265		
17.07.21	Sa.	0	0	0	0	19	13	0	86	86	0	27	37	2	5	275		
18.07.21	So.	43	1	96	0	10	11	0	13	19	0	20	38	3	5	259		
19.07.21	Mo.	38	1	72	0	17	5	0	49	34	0	11	7	0	4	238		
20.07.21	Di.	0	0	0	0	10	11	0	85	75	0	6	5	3	2	197		
21.07.21	Mi.	0	0	0	0	9	9	0	96	82	0	9	8	3	5	221		
22.07.21	Do.	0	0	0	0	12	9	0	112	101	0	11	8	2	1	256		
23.07.21	Fr.	0	0	0	0	15	14	0	133	98	0	13	7	3	1	284		
24.07.21	Sa.	0	0	0	0	21	25	0	74	81	0	29	37	3	1	271		
25.07.21	So.	0	0	0	0	9	16	0	85	96	0	28	33	9	2	278		
26.07.21	Mo.	0	0	0	0	16	11	0	99	86	0	12	17	2	6	249		
27.07.21	Di.	0	0	0	0	8	9	0	83	85	0	7	3	3	2	200		
28.07.21	Mi.	0	0	0	0	7	10	0	91	69	0	5	10	4	3	199		
29.07.21	Do.	0	0	0	0	10	11	0	108	98	0	8	8	2	2	247		
30.07.21	Fr.	0	0	0	0	11	11	0	126	110	0	11	6	10	3	288		
31.07.21	Sa.	0	0	0	0	7	3	0	42	52	0	110	60	5	1	280		
Total	Jul 21	81	2	168	0	321	278	0	2'724	2'302	0	704	536	127	100	7'343		

Anflüge		Piste 14			Piste 16			Piste 28			Piste 34			Total Anflüge	Total Abflüge	Gesamt- Total
	Uhrzeit	00-06	06-22	22-00	00-06	06-22	22-00	00-06	06-22	22-00	00-06	06-22	22-00			
01.07.21	Do.	0	67	0	0	0	0	0	119	14	0	5	0	205	225	430
02.07.21	Fr.	0	209	0	0	0	0	0	29	12	0	5	0	255	250	505
03.07.21	Sa.	0	182	0	0	1	0	1	24	18	0	20	0	246	243	489
04.07.21	So.	0	130	0	0	14	0	0	76	22	0	12	0	254	251	505
05.07.21	Mo.	0	190	0	0	0	0	0	11	11	0	10	0	222	224	446
06.07.21	Di.	0	83	0	0	0	0	0	74	11	0	7	0	175	162	337
07.07.21	Mi.	0	150	0	0	1	0	0	9	13	0	2	0	175	178	353
08.07.21	Do.	0	172	0	0	0	0	0	13	13	0	4	0	202	216	418
09.07.21	Fr.	0	208	0	0	0	0	0	26	13	0	4	0	251	251	502
10.07.21	Sa.	0	181	0	0	0	0	0	18	2	0	23	21	245	253	498
11.07.21	So.	0	203	0	0	0	0	0	36	21	0	18	0	278	268	546
12.07.21	Mo.	0	194	0	0	0	0	0	14	12	0	8	0	228	227	455
13.07.21	Di.	0	155	0	0	0	0	0	11	9	0	0	0	175	167	342
14.07.21	Mi.	0	145	0	0	0	0	0	27	0	0	2	11	185	198	383
15.07.21	Do.	0	117	0	0	0	0	0	81	13	0	4	0	215	223	438
16.07.21	Fr.	0	227	0	0	0	0	0	23	17	0	4	0	271	265	536
17.07.21	Sa.	0	199	0	0	0	0	0	29	4	0	20	20	272	275	547
18.07.21	So.	0	195	0	0	0	0	0	0	0	0	52	19	266	259	525
19.07.21	Mo.	0	210	0	0	0	0	0	12	11	0	5	0	238	238	476
20.07.21	Di.	0	175	0	0	0	0	0	15	12	0	7	0	209	197	406
21.07.21	Mi.	0	184	0	0	0	0	0	17	14	0	1	0	216	221	437
22.07.21	Do.	0	208	0	0	0	0	0	19	13	0	4	0	244	256	500
23.07.21	Fr.	0	228	0	0	0	0	0	26	21	0	5	0	280	284	564
24.07.21	Sa.	0	205	0	0	0	0	0	10	30	0	23	0	268	271	539
25.07.21	So.	0	210	0	0	0	0	0	37	25	0	14	0	286	278	564
26.07.21	Mo.	0	182	0	0	8	0	0	32	18	0	6	0	246	249	495
27.07.21	Di.	0	180	0	0	0	0	0	14	9	0	0	0	203	200	403
28.07.21	Mi.	0	165	0	0	0	0	0	15	12	0	2	0	194	199	393
29.07.21	Do.	0	203	0	0	0	0	0	19	15	0	5	0	242	247	489
30.07.21	Fr.	0	222	0	0	0	0	0	18	27	0	20	0	287	288	575
31.07.21	Sa.	0	100	0	0	0	0	0	118	31	0	23	0	272	280	552
Total Jul 21		0	5'479	0	0	24	0	1	972	443	0	315	71	7'305	7'343	14'648

Flugbewegungen auf den Instrumenten-Flugrouten — Juni 2021

Detailliertere Angaben finden sich im Lärmbulletin unter www.flughafen-zuerich.ch/laermbulletin

Abflüge		Piste 10				Piste 16			Piste 28			Piste 32		Piste 34		Total Abflüge
	Route	A	B	C	D	E	F	G	I	K	L	N	O	N	O	
01.06.21	Di.	0	0	0	0	1	2	0	48	44	0	1	1	5	5	107
02.06.21	Mi.	0	0	0	0	2	1	0	47	57	0	0	4	1	4	116
03.06.21	Do.	0	0	0	0	5	1	0	56	47	0	10	19	3	8	149
04.06.21	Fr.	0	0	0	0	1	2	0	70	72	0	4	4	6	8	167
05.06.21	Sa.	0	0	0	0	3	2	0	52	50	0	25	10	7	10	159
06.06.21	So.	0	0	0	0	6	3	0	66	73	0	7	10	9	8	182
07.06.21	Mo.	0	0	0	0	2	2	0	55	70	0	1	4	2	6	142
08.06.21	Di.	0	0	0	0	0	2	0	51	50	0	2	2	4	6	117
09.06.21	Mi.	0	0	0	0	0	2	0	49	51	0	0	4	2	6	114
10.06.21	Do.	0	0	0	0	5	5	0	71	74	0	2	4	2	4	167
11.06.21	Fr.	0	0	0	0	5	7	0	84	74	0	5	4	2	4	185
12.06.21	Sa.	0	0	0	0	7	4	0	32	38	0	29	30	6	11	157
13.06.21	So.	0	0	0	0	8	7	0	70	63	0	16	7	7	3	181
14.06.21	Mo.	0	0	0	0	2	3	0	70	57	0	3	2	4	4	145
15.06.21	Di.	0	0	0	0	1	1	0	51	44	0	0	2	5	4	108
16.06.21	Mi.	0	0	0	0	2	3	0	45	61	0	2	4	2	2	121
17.06.21	Do.	0	0	0	0	4	4	0	82	70	0	1	6	1	3	171
18.06.21	Fr.	0	0	0	0	8	6	0	83	82	0	8	15	1	0	203
19.06.21	Sa.	10	1	22	0	12	12	0	40	37	0	22	21	4	3	184
20.06.21	So.	6	0	9	0	7	7	0	43	48	0	57	12	8	3	200
21.06.21	Mo.	0	0	0	0	5	4	0	76	63	0	8	2	2	3	163
22.06.21	Di.	0	0	0	0	1	2	0	56	45	0	2	3	5	4	118
23.06.21	Mi.	0	0	0	0	2	1	0	53	51	0	2	6	2	3	120
24.06.21	Do.	0	0	0	0	6	4	0	50	75	0	14	32	2	5	188
25.06.21	Fr.	0	0	0	0	4	6	0	108	92	0	4	5	4	2	225
26.06.21	Sa.	0	0	0	0	15	8	0	60	58	0	24	19	0	2	186
27.06.21	So.	0	0	0	0	7	6	0	76	76	0	18	10	3	3	199
28.06.21	Mo.	0	0	0	0	5	7	0	57	62	0	19	14	2	1	167
29.06.21	Di.	0	0	0	0	2	2	0	44	47	0	7	11	4	4	121
30.06.21	Mi.	0	0	0	0	0	0	0	3	5	0	61	56	8	10	143
Total	Jun 21	16	1	31	0	128	116	0	1'748	1'736	0	354	323	113	139	4'705

Anflüge		Piste 14			Piste 16			Piste 28			Piste 34			Total Anflüge	Total Abflüge	Gesamt- Total
	Uhrzeit	00-06	06-22	22-00	00-06	06-22	22-00	00-06	06-22	22-00	00-06	06-22	22-00			
01.06.21	Di.	0	89	0	0	6	0	0	7	5	0	4	0	111	107	218
02.06.21	Mi.	0	104	0	0	0	0	0	7	9	0	2	0	122	116	238
03.06.21	Do.	0	104	0	0	0	0	0	13	4	0	13	0	134	149	283
04.06.21	Fr.	0	137	0	0	0	0	0	13	10	0	4	0	164	167	331
05.06.21	Sa.	0	119	0	0	0	0	0	10	10	0	16	0	155	159	314
06.06.21	So.	0	148	0	0	0	0	0	21	12	0	10	0	191	182	373
07.06.21	Mo.	0	141	0	0	0	0	0	1	0	0	8	6	156	142	298
08.06.21	Di.	0	76	0	0	25	0	0	7	4	0	5	0	117	117	234
09.06.21	Mi.	0	103	0	0	0	0	0	5	7	0	0	0	115	114	229
10.06.21	Do.	0	132	0	0	0	0	0	7	3	0	3	0	145	167	312
11.06.21	Fr.	0	145	0	0	0	0	0	11	9	0	5	0	170	185	355
12.06.21	Sa.	0	71	0	0	0	0	0	64	10	0	18	0	163	157	320
13.06.21	So.	0	146	0	0	0	0	0	25	12	0	11	0	194	181	375
14.06.21	Mo.	0	130	0	0	0	0	0	5	4	0	5	0	144	145	289
15.06.21	Di.	0	92	0	0	0	0	0	8	5	0	4	0	109	108	217
16.06.21	Mi.	0	122	0	0	0	0	0	6	9	0	3	0	140	121	261
17.06.21	Do.	0	132	0	0	0	0	0	10	4	0	5	0	151	171	322
18.06.21	Fr.	0	148	1	0	0	0	0	31	9	0	5	0	194	203	397
19.06.21	Sa.	0	140	0	0	0	0	1	9	13	0	15	0	178	184	362
20.06.21	So.	0	124	0	0	0	0	0	35	25	0	14	0	198	200	398
21.06.21	Mo.	0	158	0	0	1	0	0	14	4	0	6	0	183	163	346
22.06.21	Di.	0	101	0	0	0	0	0	8	6	0	5	0	120	118	238
23.06.21	Mi.	0	112	0	0	0	0	0	4	0	0	1	10	127	120	247
24.06.21	Do.	0	111	0	0	0	0	0	52	5	0	3	0	171	188	359
25.06.21	Fr.	0	167	0	0	1	0	0	18	12	0	5	0	203	225	428
26.06.21	Sa.	0	150	0	0	0	0	0	14	12	0	22	0	198	186	384
27.06.21	So.	0	161	16	0	0	0	0	14	0	0	11	0	202	199	401
28.06.21	Mo.	0	124	0	0	0	0	0	25	7	0	15	0	171	167	338
29.06.21	Di.	0	39	0	0	50	0	0	26	9	0	5	0	129	121	250
30.06.21	Mi.	0	8	0	0	0	0	0	126	10	0	2	0	146	143	289
Total	Jun 21	0	3'534	17	0	83	0	1	596	229	0	225	16	4'701	4'705	9'406

Flugbewegungen auf den Instrumenten-Flugrouten — Mai 2021

Detailliertere Angaben finden sich im Lärmbulletin unter www.flughafen-zuerich.ch/laermbulletin

Abflüge	Route	Piste 10				Piste 16				Piste 28			Piste 32		Piste 34		Total Abflüge
		A	B	C	D	E	F	G		I	K	L	N	O	N	O	
01.05.21	Sa.	0	0	0	0	5	6	0		33	38	0	9	9	8	6	114
02.05.21	So.	0	0	0	0	4	2	0		22	29	0	39	10	7	3	116
03.05.21	Mo.	0	0	0	0	2	1	0		38	34	0	1	1	5	3	85
04.05.21	Di.	0	0	0	0	0	0	0		16	18	0	13	14	6	2	69
05.05.21	Mi.	0	0	0	0	0	0	0		1	2	0	38	44	3	3	91
06.05.21	Do.	0	0	0	0	1	2	0		22	35	0	9	12	10	9	100
07.05.21	Fr.	0	0	0	0	0	0	0		2	4	0	52	50	16	17	141
08.05.21	Sa.	0	0	0	0	9	2	0		42	41	0	9	7	8	8	126
09.05.21	So.	0	0	0	0	0	2	0		43	48	0	4	6	8	9	120
10.05.21	Mo.	0	0	0	0	0	0	0		6	10	0	42	33	5	4	100
11.05.21	Di.	0	0	0	0	1	0	0		28	28	0	7	12	7	6	89
12.05.21	Mi.	0	0	0	0	6	2	0		49	55	0	4	1	2	2	121
13.05.21	Do.	0	0	0	0	0	0	0		5	11	0	47	37	10	15	125
14.05.21	Fr.	0	0	0	0	4	2	0		34	32	0	16	16	6	9	119
15.05.21	Sa.	0	0	0	0	3	0	0		27	31	0	18	16	11	11	117
16.05.21	So.	0	0	0	0	2	3	0		60	67	0	5	7	8	5	157
17.05.21	Mo.	0	0	0	0	0	0	0		0	2	0	55	40	12	8	117
18.05.21	Di.	0	0	0	0	0	0	0		0	2	0	35	34	9	9	89
19.05.21	Mi.	0	0	0	0	0	0	0		14	22	0	29	29	1	2	97
20.05.21	Do.	0	0	0	0	2	2	0		54	48	0	1	3	7	6	123
21.05.21	Fr.	0	0	0	0	5	5	0		70	79	0	6	1	8	4	178
22.05.21	Sa.	0	0	0	0	0	0	0		0	5	0	73	62	8	2	150
23.05.21	So.	0	0	0	0	2	0	0		40	45	0	8	7	8	9	119
24.05.21	Mo.	0	0	0	0	0	1	0		47	58	0	8	8	7	10	139
25.05.21	Di.	0	0	0	0	1	0	0		6	3	0	45	30	6	8	99
26.05.21	Mi.	0	0	0	0	0	0	0		7	8	0	34	35	6	5	95
27.05.21	Do.	0	0	0	0	2	0	0		53	45	0	0	5	6	6	117
28.05.21	Fr.	0	0	0	0	6	5	0		67	68	0	3	3	4	4	160
29.05.21	Sa.	24	0	41	1	11	6	0		13	14	0	9	6	8	10	143
30.05.21	So.	48	4	76	2	3	3	0		0	0	0	6	11	9	5	167
31.05.21	Mo.	0	0	0	0	4	6	0		50	62	0	1	4	1	3	131
Total Mai 21		72	4	117	3	73	50	0		849	944	0	626	553	220	203	3'714

Anflüge	Uhrzeit	Piste 14			Piste 16			Piste 28			Piste 34			Total Anflüge	Total Abflüge	Gesamt- Total
		00-06	06-22	22-00	00-06	06-22	22-00	00-06	06-22	22-00	00-06	06-22	22-00			
01.05.21	Sa.	0	82	0	0	0	0	0	5	6	0	13	0	106	114	220
02.05.21	So.	0	43	0	0	0	0	0	63	7	0	7	0	120	116	236
03.05.21	Mo.	0	96	0	0	1	0	0	1	1	0	0	0	99	85	184
04.05.21	Di.	0	1	0	0	4	0	0	61	2	0	3	0	71	69	140
05.05.21	Mi.	0	0	0	0	0	0	0	93	6	0	0	0	99	91	190
06.05.21	Do.	0	52	0	0	0	0	0	26	1	0	5	0	84	100	184
07.05.21	Fr.	0	0	0	0	0	0	0	121	5	0	0	0	126	141	267
08.05.21	Sa.	0	107	0	0	0	0	0	11	6	0	12	0	136	126	262
09.05.21	So.	0	96	0	0	0	0	0	11	4	0	11	1	123	120	243
10.05.21	Mo.	0	22	0	0	0	0	0	87	3	0	0	0	112	100	212
11.05.21	Di.	0	53	0	0	0	0	0	25	2	0	3	2	85	89	174
12.05.21	Mi.	0	93	0	0	0	0	0	6	6	0	1	0	106	121	227
13.05.21	Do.	0	16	0	0	0	0	0	88	2	0	14	0	120	125	245
14.05.21	Fr.	0	67	0	0	0	0	0	43	5	0	4	0	119	119	238
15.05.21	Sa.	0	54	0	0	0	0	0	36	7	0	14	0	111	117	228
16.05.21	So.	0	140	0	0	0	0	0	11	0	0	17	10	178	157	335
17.05.21	Mo.	0	0	0	0	0	0	0	115	2	0	4	0	121	117	238
18.05.21	Di.	0	0	0	0	1	0	0	83	3	0	0	0	87	89	176
19.05.21	Mi.	0	22	0	0	0	0	0	68	5	0	1	0	96	97	193
20.05.21	Do.	0	97	0	0	0	0	0	7	3	0	4	0	111	123	234
21.05.21	Fr.	0	142	0	0	0	0	0	13	10	0	3	0	168	178	346
22.05.21	Sa.	0	0	0	0	0	0	0	132	8	0	6	0	146	150	296
23.05.21	So.	0	94	0	0	1	0	0	13	5	0	9	0	122	119	241
24.05.21	Mo.	0	112	0	0	0	0	0	30	12	0	12	0	166	139	305
25.05.21	Di.	0	2	0	0	0	0	0	84	6	0	4	0	96	99	195
26.05.21	Mi.	0	17	0	0	0	0	0	71	5	0	1	0	94	95	189
27.05.21	Do.	0	98	0	0	7	0	0	8	2	0	3	0	118	117	235
28.05.21	Fr.	0	122	0	0	3	0	0	11	7	0	2	0	145	160	305
29.05.21	Sa.	0	112	0	0	0	0	0	0	0	0	21	7	140	143	283
30.05.21	So.	0	124	0	0	0	0	0	0	0	0	28	9	161	167	328
31.05.21	Mo.	1	128	0	0	1	0	0	3	4	0	5	0	142	131	273
Total Mai 21		1	1'992	0	0	18	0	0	1'326	135	0	207	29	3'708	3'714	7'422

Flugbewegungen auf den Instrumenten-Flugrouten — April 2021


Detailliertere Angaben finden sich im Lärmbulletin unter www.flughafen-zuerich.ch/laermbulletin

Abflüge		Piste 10				Piste 16				Piste 28				Piste 32				Piste 34				Total Abflüge
	Route	A	B	C	D	E	F	G		I	K	L		N	O			N	O			
01.04.21	Do.	0	0	0	0	8	5	0		53	62	0		2	0			2	6			138
02.04.21	Fr.	3	0	2	0	2	0	1		35	30	0		14	19			7	12			125
03.04.21	Sa.	29	0	34	2	3	4	0		0	0	0		5	7			11	6			101
04.04.21	So.	11	0	23	0	0	1	0		13	20	0		4	8			7	4			91
05.04.21	Mo.	0	0	0	0	0	0	0		5	7	0		38	34			11	7			102
06.04.21	Di.	0	0	0	0	0	0	0		15	34	0		8	23			3	2			85
07.04.21	Mi.	0	0	0	0	0	0	0		0	1	0		24	34			3	8			70
08.04.21	Do.	0	0	0	0	5	4	0		40	42	0		1	1			3	3			99
09.04.21	Fr.	0	0	0	0	2	1	0		52	47	0		6	8			3	3			122
10.04.21	Sa.	0	0	0	0	7	4	0		30	39	0		14	13			3	4			114
11.04.21	So.	0	0	0	0	1	3	0		32	35	0		23	29			7	4			134
12.04.21	Mo.	0	0	0	0	2	3	0		36	39	0		2	2			3	0			87
13.04.21	Di.	7	0	5	0	0	0	0		22	27	0		0	1			5	2			69
14.04.21	Mi.	19	3	31	0	0	0	0		12	8	0		1	0			3	4			81
15.04.21	Do.	25	2	28	0	1	1	0		10	12	0		0	4			7	3			93
16.04.21	Fr.	40	4	54	0	2	2	0		6	6	0		4	3			4	2			127
17.04.21	Sa.	28	3	39	1	1	1	0		0	0	0		6	7			13	8			107
18.04.21	So.	0	0	0	0	4	4	0		24	32	0		19	25			7	4			119
19.04.21	Mo.	0	0	0	0	1	3	0		34	40	0		4	2			6	4			94
20.04.21	Di.	0	0	0	0	4	4	0		32	30	0		0	1			3	0			74
21.04.21	Mi.	0	0	0	0	0	1	0		20	24	0		10	13			3	7			78
22.04.21	Do.	0	0	0	0	2	4	0		28	38	0		5	7			5	5			94
23.04.21	Fr.	28	0	43	0	2	4	0		18	17	0		2	3			5	8			130
24.04.21	Sa.	0	0	0	0	5	5	0		27	51	0		9	9			10	7			123
25.04.21	So.	4	0	8	0	4	7	0		36	33	0		7	7			5	3			114
26.04.21	Mo.	10	0	13	0	1	1	0		26	23	0		1	1			6	6			88
27.04.21	Di.	0	0	0	0	1	1	0		25	25	0		1	0			4	3			60
28.04.21	Mi.	0	0	0	0	1	1	0		33	28	0		4	9			3	4			83
29.04.21	Do.	0	0	0	0	2	2	0		31	33	0		10	6			7	7			98
30.04.21	Fr.	0	0	0	0	0	2	0		43	40	0		8	10			9	9			121
Total Apr 21		204	12	280	3	61	68	1		738	823	0		232	286			168	145			3'021

Anflüge		Piste 14				Piste 16				Piste 28				Piste 34				Total		Gesamt- Total
	Uhrzeit	00-06	06-22	22-00		00-06	06-22	22-00		00-06	06-22	22-00		00-06	06-22	22-00		Total Anflüge	Total Abflüge	
01.04.21	Do.	0	114	0		0	0	0		0	12	2		0	4	0		132	138	270
02.04.21	Fr.	0	64	0		0	0	0		0	39	4		0	12	0		119	125	244
03.04.21	Sa.	0	80	0		0	0	0		0	0	0		0	18	4		102	101	203
04.04.21	So.	0	74	0		0	0	0		0	7	5		0	7	0		93	91	184
05.04.21	Mo.	0	16	0		0	0	0		0	82	4		0	13	0		115	102	217
06.04.21	Di.	0	35	0		0	0	0		0	45	2		0	2	0		84	85	169
07.04.21	Mi.	0	0	0		0	0	0		0	68	3		0	0	0		71	70	141
08.04.21	Do.	0	73	0		0	0	0		0	7	0		0	4	0		84	99	183
09.04.21	Fr.	0	87	0		0	0	0		0	13	6		0	1	0		107	122	229
10.04.21	Sa.	0	85	0		0	0	0		0	22	6		0	3	0		116	114	230
11.04.21	So.	0	74	0		0	0	0		0	46	9		0	7	0		136	134	270
12.04.21	Mo.	0	86	0		0	0	0		0	3	2		0	7	0		98	87	185
13.04.21	Di.	0	67	0		0	0	0		0	6	1		0	0	0		74	69	143
14.04.21	Mi.	1	69	0		0	0	0		0	3	3		0	0	0		76	81	157
15.04.21	Do.	0	79	0		0	0	0		0	0	0		0	7	3		89	93	182
16.04.21	Fr.	0	99	0		0	0	0		0	0	0		0	8	3		110	127	237
17.04.21	Sa.	0	86	0		1	0	0		0	0	0		0	20	5		112	107	219
18.04.21	So.	0	47	0		0	0	0		0	64	5		0	8	0		124	119	243
19.04.21	Mo.	0	84	0		0	0	0		0	3	1		0	7	0		95	94	189
20.04.21	Di.	0	58	0		0	0	0		0	7	1		0	4	0		70	74	144
21.04.21	Mi.	0	56	0		0	0	0		0	26	5		0	2	0		89	78	167
22.04.21	Do.	0	65	0		0	0	0		0	17	0		0	9	2		93	94	187
23.04.21	Fr.	0	111	0		0	0	0		0	0	0		0	9	4		124	130	254
24.04.21	Sa.	0	94	0		0	0	0		0	6	4		0	14	0		118	123	241
25.04.21	So.	0	90	0		0	0	0		0	0	0		0	25	8		123	114	237
26.04.21	Mo.	0	51	0		0	31	0		0	0	0		0	5	1		88	88	176
27.04.21	Di.	0	57	0		0	0	0		0	5	1		0	3	0		66	60	126
28.04.21	Mi.	0	70	0		0	0	0		0	9	5		0	1	0		85	83	168
29.04.21	Do.	0	63	0		0	0	0		0	14	1		1	3	0		82	98	180
30.04.21	Fr.	0	61	0		0	1	0		0	40	0		1	10	4		117	121	238
Total Apr 21		1	2'095	0		1	32	0		0	544	70		2	213	34		2'992	3'021	6'013

Flugbewegungen auf den Instrumenten-Flugrouten — März 2021


Detailliertere Angaben finden sich im Lärmbulletin unter www.flughafen-zuerich.ch/laermbulletin


Abflüge		Piste 10				Piste 16			Piste 28			Piste 32		Piste 34		Total	
		Route	A	B	C	D	E	F	G	I	K	L	N	O	N	O	Abflüge
01.03.21	Mo.		0	0	0	0	0	1	0	36	21	0	1	0	4	3	66
02.03.21	Di.		0	0	0	0	3	2	0	26	23	0	0	1	1	1	57
03.03.21	Mi.		0	0	0	0	1	1	0	32	28	0	0	1	2	3	68
04.03.21	Do.		0	0	0	0	2	1	0	30	23	0	7	6	6	6	81
05.03.21	Fr.		0	0	0	0	1	4	0	39	33	0	0	3	5	3	88
06.03.21	Sa.	14	0	16	1	2	1	0	8	7	0	4	6	7	8		74
07.03.21	So.		0	0	0	0	1	1	0	37	27	0	4	6	4	7	87
08.03.21	Mo.	11	1	14	1	2	2	0	20	20	0	1	1	3	2		78
09.03.21	Di.		0	0	0	0	1	0	0	25	19	0	1	1	3	7	57
10.03.21	Mi.		0	0	0	0	4	1	0	30	28	0	1	1	1	5	71
11.03.21	Do.		0	0	0	0	0	0	0	1	7	0	20	34	8	5	75
12.03.21	Fr.		0	0	0	0	0	0	0	0	4	0	25	45	3	8	85
13.03.21	Sa.		0	0	0	0	0	0	0	17	5	0	17	20	2	7	68
14.03.21	So.		0	0	0	0	0	0	0	33	22	0	8	11	6	5	85
15.03.21	Mo.		0	0	0	0	1	3	0	19	20	0	6	18	6	1	74
16.03.21	Di.		0	0	0	0	0	0	0	8	5	0	12	22	4	5	56
17.03.21	Mi.		0	0	0	0	1	0	0	34	18	0	1	1	6	4	65
18.03.21	Do.		0	0	0	0	2	2	0	39	34	0	4	3	3	4	91
19.03.21	Fr.		0	0	0	0	2	3	0	44	31	0	12	11	1	2	106
20.03.21	Sa.	12	2	28	0	4	2	0	8	11	0	4	3	6	6		86
21.03.21	So.		0	0	0	0	1	2	0	37	27	0	9	6	4	6	92
22.03.21	Mo.		0	0	0	0	1	0	0	37	31	0	0	2	4	3	78
23.03.21	Di.	7	2	5	0	1	1	0	20	20	0	1	2	1	2		62
24.03.21	Mi.		0	0	0	0	2	3	0	38	33	0	2	0	1	3	82
25.03.21	Do.		0	0	0	0	4	4	0	35	24	0	7	14	3	5	96
26.03.21	Fr.		0	0	0	0	2	2	0	60	40	0	3	4	3	2	116
27.03.21	Sa.		0	0	0	0	0	0	0	4	7	0	33	26	20	22	112
28.03.21	So.		0	0	0	0	5	4	0	44	37	0	5	4	5	6	110
29.03.21	Mo.		0	0	0	0	2	2	0	40	42	0	0	1	4	4	95
30.03.21	Di.		0	0	0	0	1	1	0	33	29	0	2	2	5	2	75
31.03.21	Mi.		0	0	0	0	0	3	0	42	33	0	2	0	4	5	89
Total	Mär 21		44	5	63	2	46	46	0	876	709	0	192	255	135	152	2'525

Anflüge		Uhrzeit	Piste 14			Piste 16			Piste 28			Piste 34			Total Anflüge	Total Abflüge	Gesamt-Total
			00-06	06-22	22-00	00-06	06-22	22-00	00-06	06-22	22-00	00-06	06-22	22-00			
01.03.21	Mo.		0	74	0	0	0	0	0	2	1	0	2	0	79	66	145
02.03.21	Di.		0	51	0	0	0	0	0	0	1	0	1	0	53	57	110
03.03.21	Mi.		0	65	0	0	0	0	0	1	2	0	4	0	72	68	140
04.03.21	Do.		0	53	0	0	0	0	0	21	2	0	1	0	77	81	158
05.03.21	Fr.		0	73	0	0	1	0	0	0	0	0	5	2	81	88	169
06.03.21	Sa.		0	52	0	0	0	0	0	5	2	0	15	0	74	74	148
07.03.21	So.		0	66	0	0	0	0	0	14	0	0	14	0	94	87	181
08.03.21	Mo.		0	76	0	0	0	0	0	2	1	0	6	1	86	78	164
09.03.21	Di.		0	55	0	0	0	0	0	2	0	0	3	0	60	57	117
10.03.21	Mi.		0	64	0	0	0	0	0	0	1	0	2	0	67	71	138
11.03.21	Do.		0	0	0	0	0	0	0	70	2	0	1	0	73	75	148
12.03.21	Fr.		0	0	0	0	0	0	0	69	4	0	0	0	73	85	158
13.03.21	Sa.		0	0	0	0	0	0	0	65	2	0	0	0	67	68	135
14.03.21	So.		0	49	0	0	0	0	1	32	0	0	16	2	100	85	185
15.03.21	Mo.		0	43	0	0	0	0	0	26	0	0	5	1	75	74	149
16.03.21	Di.		0	9	0	0	0	0	0	49	1	0	1	0	60	56	116
17.03.21	Mi.		0	62	0	0	0	0	0	2	1	0	4	0	69	65	134
18.03.21	Do.		0	81	0	0	0	0	0	3	2	0	1	0	87	91	178
19.03.21	Fr.		0	73	0	0	1	0	0	0	0	0	16	2	92	106	198
20.03.21	Sa.		0	61	0	0	0	0	0	6	2	0	15	0	84	86	170
21.03.21	So.		0	65	0	0	0	0	0	14	1	0	16	0	96	92	188
22.03.21	Mo.		0	69	0	0	0	0	0	1	1	0	4	0	75	78	153
23.03.21	Di.		0	58	0	0	0	0	0	3	1	0	2	0	64	62	126
24.03.21	Mi.		0	75	0	0	0	0	0	0	1	0	3	0	79	82	161
25.03.21	Do.		0	66	0	0	0	0	0	24	1	0	4	0	95	96	191
26.03.21	Fr.		0	95	0	0	0	0	0	1	4	0	1	0	101	116	217
27.03.21	Sa.		0	0	0	0	0	0	0	92	1	0	18	0	111	112	223
28.03.21	So.		0	92	0	0	0	0	0	10	5	0	11	0	118	110	228
29.03.21	Mo.		0	94	0	0	0	0	0	0	1	0	5	0	100	95	195
30.03.21	Di.		0	68	0	0	0	0	0	4	1	0	1	0	74	75	149
31.03.21	Mi.		0	73	0	0	0	0	0	8	4	0	1	0	86	89	175
Total Mär 21			0	1'762	0	0	2	0	1	526	45	0	178	8	2'522	2'525	5'047

Flugbewegungen auf den Instrumenten-Flugrouten — Februar 2021


Detailliertere Angaben finden sich im Lärmbulletin unter www.flughafen-zuerich.ch/laermbulletin

Abflüge		Piste 10				Piste 16			Piste 28			Piste 32		Piste 34		Total Abflüge
	Route	A	B	C	D	E	F	G	I	K	L	N	O	N	O	
01.02.21	Mo.	0	0	0	0	4	3	0	22	25	0	0	2	3	2	61
02.02.21	Di.	0	0	0	0	0	0	0	22	12	0	6	6	2	4	52
03.02.21	Mi.	0	0	0	0	5	3	0	28	14	0	3	4	0	4	61
04.02.21	Do.	0	0	0	0	3	1	0	27	32	0	1	0	6	5	75
05.02.21	Fr.	0	0	0	0	0	4	0	47	27	0	1	1	2	2	84
06.02.21	Sa.	0	0	0	0	5	6	0	26	20	0	1	6	3	2	69
07.02.21	So.	0	0	0	0	1	0	0	14	16	0	13	25	3	7	79
08.02.21	Mo.	0	0	0	0	1	2	0	22	16	0	7	3	4	5	60
09.02.21	Di.	0	0	0	0	1	2	0	20	17	0	1	3	2	2	48
10.02.21	Mi.	0	0	0	0	3	4	0	19	11	0	5	6	0	4	52
11.02.21	Do.	11	0	16	0	2	2	0	7	8	0	11	6	3	4	70
12.02.21	Fr.	25	1	35	1	0	1	0	14	11	0	1	3	1	6	99
13.02.21	Sa.	23	0	34	2	5	2	0	0	0	0	6	4	4	6	86
14.02.21	So.	0	0	0	0	1	2	0	34	22	0	3	5	2	3	72
15.02.21	Mo.	0	0	0	0	1	1	0	33	28	0	0	0	4	2	69
16.02.21	Di.	0	0	0	0	1	0	0	25	22	0	2	1	4	1	56
17.02.21	Mi.	0	0	0	0	0	2	0	27	17	0	0	1	4	2	53
18.02.21	Do.	0	0	0	0	0	2	0	38	28	0	1	0	6	4	79
19.02.21	Fr.	0	0	0	0	2	3	0	48	30	0	1	3	3	1	91
20.02.21	Sa.	0	0	0	0	1	0	0	44	31	0	1	3	7	5	92
21.02.21	So.	0	0	0	0	2	2	0	47	29	0	2	4	2	4	92
22.02.21	Mo.	0	0	0	0	1	3	0	35	25	0	0	0	3	2	69
23.02.21	Di.	0	0	0	0	0	1	0	23	20	0	0	1	3	2	50
24.02.21	Mi.	0	0	0	0	4	1	0	38	20	0	1	1	2	2	69
25.02.21	Do.	0	0	0	0	2	4	1	30	21	0	0	0	5	3	66
26.02.21	Fr.	0	0	0	0	1	1	0	47	31	0	2	2	2	3	89
27.02.21	Sa.	31	3	42	1	1	4	0	0	0	0	4	1	4	6	97
28.02.21	So.	10	1	18	1	0	1	0	21	16	0	4	6	5	5	88
Total	Feb 21	100	5	145	5	47	57	1	758	549	0	77	97	89	98	2'028

Anflüge		Piste 14			Piste 16			Piste 28			Piste 34			Total Anflüge	Total Abflüge	Gesamt- Total
	Uhrzeit	00-06	06-22	22-00	00-06	06-22	22-00	00-06	06-22	22-00	00-06	06-22	22-00			
01.02.21	Mo.	0	62	0	0	0	0	0	0	1	0	1	0	64	61	125
02.02.21	Di.	0	27	0	0	0	0	1	21	1	0	2	0	52	52	104
03.02.21	Mi.	0	34	0	0	0	0	0	13	1	0	7	0	55	61	116
04.02.21	Do.	0	68	0	0	0	0	0	5	1	0	0	0	74	75	149
05.02.21	Fr.	0	70	0	0	1	0	0	2	2	0	0	0	75	84	159
06.02.21	Sa.	0	49	0	0	0	0	0	5	1	0	17	0	72	69	141
07.02.21	So.	0	20	0	0	0	0	0	60	0	0	8	1	89	79	168
08.02.21	Mo.	0	43	0	0	0	0	0	19	0	0	2	0	64	60	124
09.02.21	Di.	0	44	0	0	1	0	0	4	0	0	1	0	50	48	98
10.02.21	Mi.	0	42	0	0	2	0	0	0	0	0	6	0	50	52	102
11.02.21	Do.	0	61	0	0	0	0	0	0	0	0	7	2	70	70	140
12.02.21	Fr.	0	85	0	0	1	0	0	0	0	0	3	3	92	99	191
13.02.21	Sa.	0	52	0	0	0	0	0	0	0	0	24	4	80	86	166
14.02.21	So.	0	62	0	0	0	0	0	12	2	0	13	0	89	72	161
15.02.21	Mo.	0	65	0	0	0	0	0	0	1	0	4	0	70	69	139
16.02.21	Di.	0	53	0	0	0	0	0	1	0	0	0	0	54	56	110
17.02.21	Mi.	0	48	0	0	0	0	0	1	0	0	2	0	51	53	104
18.02.21	Do.	0	63	0	0	0	0	0	3	2	0	0	0	68	79	147
19.02.21	Fr.	0	80	0	0	0	0	0	2	2	0	1	0	85	91	176
20.02.21	Sa.	0	79	0	0	0	0	0	9	2	0	0	0	90	92	182
21.02.21	So.	0	89	0	0	0	0	0	7	2	0	0	0	98	92	190
22.02.21	Mo.	0	60	0	0	0	0	0	3	0	0	3	0	66	69	135
23.02.21	Di.	0	51	0	0	0	0	0	2	0	0	0	0	53	50	103
24.02.21	Mi.	0	66	0	0	0	0	0	2	0	0	3	0	71	69	140
25.02.21	Do.	0	56	0	0	0	0	0	1	1	0	2	0	60	66	126
26.02.21	Fr.	0	74	0	0	0	0	0	3	2	0	2	0	81	89	170
27.02.21	Sa.	0	63	0	0	0	0	0	0	0	0	26	1	90	97	187
28.02.21	So.	0	62	0	0	0	0	0	11	4	0	13	0	90	88	178
Total Feb 21		0	1'628	0	0	5	0	1	186	25	0	147	11	2'003	2'028	4'031

Flugbewegungen auf den Instrumenten-Flugrouten — Januar 2021

Detailliertere Angaben finden sich im Lärmbulletin unter www.flughafen-zuerich.ch/laermbulletin

Abflüge		Piste 10				Piste 16			Piste 28			Piste 32		Piste 34		Total Abflüge
	Route	A	B	C	D	E	F	G	I	K	L	N	O	N	O	
01.01.21	Fr.	0	0	0	0	1	3	0	29	16	0	3	5	2	5	64
02.01.21	Sa.	0	0	0	0	2	1	0	53	37	0	5	5	9	8	120
03.01.21	So.	0	0	0	0	2	0	0	68	53	0	16	5	7	4	155
04.01.21	Mo.	20	2	38	0	0	1	0	18	21	0	1	1	4	1	107
05.01.21	Di.	0	0	0	0	0	0	0	31	38	0	0	1	1	3	74
06.01.21	Mi.	0	0	0	0	3	0	0	36	31	0	7	7	2	3	89
07.01.21	Do.	0	0	0	0	2	3	0	46	35	0	3	1	3	3	96
08.01.21	Fr.	0	0	0	0	2	4	0	51	36	0	3	1	2	5	104
09.01.21	Sa.	5	0	23	0	0	1	0	22	30	0	2	3	5	10	101
10.01.21	So.	35	1	68	0	3	0	0	0	0	0	6	5	3	6	127
11.01.21	Mo.	0	0	0	0	2	1	0	46	35	0	2	1	1	6	94
12.01.21	Di.	0	0	0	0	5	6	0	23	12	0	1	4	1	5	57
13.01.21	Mi.	0	0	0	0	2	1	0	29	29	0	2	2	3	3	71
14.01.21	Do.	0	0	0	0	10	12	0	34	21	0	8	5	1	1	92
15.01.21	Fr.	0	0	0	0	12	11	0	37	30	0	0	2	2	6	100
16.01.21	Sa.	0	0	0	0	5	4	0	33	30	0	0	1	3	6	82
17.01.21	So.	0	0	0	0	2	0	0	37	23	0	4	9	1	8	84
18.01.21	Mo.	0	0	0	0	0	1	0	42	27	0	1	0	5	4	80
19.01.21	Di.	0	0	0	0	2	4	0	22	24	0	1	0	1	4	58
20.01.21	Mi.	0	0	0	0	2	1	0	31	26	0	0	2	0	3	65
21.01.21	Do.	0	0	4	0	3	1	0	19	15	0	9	5	7	6	69
22.01.21	Fr.	0	0	0	0	1	3	0	44	26	0	1	2	1	5	83
23.01.21	Sa.	0	0	0	0	4	7	0	24	21	0	1	5	2	3	67
24.01.21	So.	0	0	0	0	2	1	0	27	24	0	10	15	2	5	86
25.01.21	Mo.	0	0	0	0	4	3	0	36	20	0	3	1	0	1	68
26.01.21	Di.	0	0	0	0	0	0	0	13	12	0	6	14	4	3	52
27.01.21	Mi.	0	0	0	0	2	1	0	22	18	0	2	9	0	1	55
28.01.21	Do.	0	0	0	0	5	3	0	21	15	0	11	13	3	3	74
29.01.21	Fr.	0	0	0	0	0	0	0	1	2	0	24	46	6	11	90
30.01.21	Sa.	0	0	0	0	2	4	0	27	22	0	5	3	4	4	71
31.01.21	So.	0	0	0	0	1	3	0	32	29	0	6	6	4	5	86
Total	Jan 21	60	3	133	0	81	80	0	954	758	0	143	179	89	141	2'621

Anflüge		Piste 14			Piste 16			Piste 28			Piste 34			Total Anflüge	Total Abflüge	Gesamt- Total
	Uhrzeit	00-06	06-22	22-00	00-06	06-22	22-00	00-06	06-22	22-00	00-06	06-22	22-00			
01.01.21	Fr.	0	46	0	0	0	0	0	8	3	0	4	0	61	64	125
02.01.21	Sa.	0	84	0	0	1	0	0	17	3	0	17	0	122	120	242
03.01.21	So.	0	108	0	0	0	0	0	31	5	0	12	0	156	155	311
04.01.21	Mo.	0	110	0	0	0	0	0	0	0	0	4	2	116	107	223
05.01.21	Di.	0	60	0	0	0	0	0	2	2	0	0	0	64	74	138
06.01.21	Mi.	0	62	0	0	3	0	0	0	0	0	14	4	83	89	172
07.01.21	Do.	0	86	0	0	0	0	0	3	4	0	1	0	94	96	190
08.01.21	Fr.	0	92	0	0	0	0	0	3	3	0	2	0	100	104	204
09.01.21	Sa.	0	80	0	0	0	0	0	0	0	0	18	6	104	101	205
10.01.21	So.	0	93	0	0	0	0	0	0	0	0	33	2	128	127	255
11.01.21	Mo.	0	94	0	0	0	0	0	2	2	0	3	0	101	94	195
12.01.21	Di.	0	37	0	0	15	0	1	9	0	0	2	1	65	57	122
13.01.21	Mi.	0	49	1	0	6	0	0	5	1	0	3	0	65	71	136
14.01.21	Do.	0	74	3	0	11	0	0	0	0	0	5	0	93	92	185
15.01.21	Fr.	0	32	2	0	52	0	0	0	0	0	0	0	86	100	186
16.01.21	Sa.	0	66	0	0	10	0	0	3	2	0	4	0	85	82	167
17.01.21	So.	0	62	0	0	2	0	0	13	2	0	13	0	92	84	176
18.01.21	Mo.	0	78	0	0	0	0	0	1	0	0	1	0	80	80	160
19.01.21	Di.	0	45	0	0	0	0	0	2	0	0	0	0	47	58	105
20.01.21	Mi.	0	53	0	0	0	0	0	3	1	0	2	0	59	65	124
21.01.21	Do.	0	51	0	0	0	0	0	14	1	0	1	0	67	69	136
22.01.21	Fr.	0	76	0	0	0	0	0	1	4	0	1	0	82	83	165
23.01.21	Sa.	0	47	0	0	0	0	0	3	1	0	16	1	68	67	135
24.01.21	So.	0	27	0	0	0	0	0	52	2	0	12	0	93	86	179
25.01.21	Mo.	0	60	0	0	1	0	0	0	1	0	1	0	63	68	131
26.01.21	Di.	0	29	0	0	0	0	0	24	0	0	2	0	55	52	107
27.01.21	Mi.	0	54	0	0	2	0	0	0	0	0	2	2	60	55	115
28.01.21	Do.	0	25	0	0	0	0	0	36	0	0	2	0	63	74	137
29.01.21	Fr.	0	1	0	0	4	0	0	76	3	0	0	0	84	90	174
30.01.21	Sa.	0	50	0	0	1	0	1	3	2	0	14	0	71	71	142
31.01.21	So.	0	71	0	0	1	0	0	13	0	0	11	1	97	86	183
Total Jan 21		0	1'902	6	0	109	0	2	324	42	0	200	19	2'604	2'621	5'225

Flugbewegungen auf den Instrumenten-Flugrouten — Dezember 2020

Detailliertere Angaben finden sich im Lärmbulletin unter www.flughafen-zuerich.ch/laermbulletin

Abflüge		Piste 10				Piste 16			Piste 28			Piste 32		Piste 34		Total Abflüge
	Route	A	B	C	D	E	F	G	I	K	L	N	O	N	O	
01.12.20	Di.	0	0	0	0	2	1	0	26	14	0	1	6	0	2	52
02.12.20	Mi.	0	0	0	0	1	2	0	36	29	0	1	2	2	3	76
03.12.20	Do.	0	0	0	0	4	4	0	41	41	0	1	3	3	2	99
04.12.20	Fr.	0	0	0	0	1	1	0	61	33	0	2	1	2	3	104
05.12.20	Sa.	0	0	0	0	4	5	0	37	25	0	3	6	5	4	89
06.12.20	So.	0	0	0	0	5	0	0	47	26	0	2	1	2	6	89
07.12.20	Mo.	0	0	0	0	2	5	0	46	29	0	1	1	3	4	91
08.12.20	Di.	0	0	0	0	1	2	0	36	22	0	0	0	4	4	69
09.12.20	Mi.	0	0	0	0	2	2	0	41	28	0	1	3	1	0	78
10.12.20	Do.	0	0	0	0	4	2	0	39	36	0	0	2	5	4	92
11.12.20	Fr.	0	0	0	0	0	1	0	58	51	0	3	0	3	5	121
12.12.20	Sa.	0	0	0	0	5	4	0	39	28	0	1	3	2	7	89
13.12.20	So.	0	0	0	0	4	2	0	54	30	0	8	3	2	4	107
14.12.20	Mo.	0	0	0	0	2	2	0	34	42	0	0	1	2	3	86
15.12.20	Di.	0	0	0	0	3	2	0	43	22	0	0	1	6	4	81
16.12.20	Mi.	0	0	0	0	3	1	0	47	40	0	0	1	4	1	97
17.12.20	Do.	0	0	0	0	6	5	0	54	51	0	1	1	5	4	127
18.12.20	Fr.	0	0	0	0	3	7	0	86	65	0	0	1	0	1	163
19.12.20	Sa.	0	0	0	0	6	5	0	74	69	0	3	2	3	4	166
20.12.20	So.	0	0	0	0	0	3	0	68	53	0	13	2	6	3	148
21.12.20	Mo.	0	0	0	0	5	6	0	62	39	0	1	3	0	4	120
22.12.20	Di.	0	0	0	0	1	1	0	28	28	0	12	18	4	3	95
23.12.20	Mi.	0	0	0	0	3	2	0	60	37	0	2	6	1	3	114
24.12.20	Do.	0	0	0	0	0	0	0	13	10	0	23	25	7	5	83
25.12.20	Fr.	0	0	0	0	0	1	0	43	19	0	6	7	4	4	84
26.12.20	Sa.	0	0	0	0	4	6	0	43	42	0	7	8	2	2	114
27.12.20	So.	0	0	0	0	3	2	0	44	41	0	11	11	1	4	117
28.12.20	Mo.	0	0	0	0	2	3	0	59	36	0	3	4	2	1	110
29.12.20	Di.	0	0	0	0	0	0	0	17	11	0	21	20	1	2	72
30.12.20	Mi.	0	0	0	0	1	2	0	53	37	0	1	1	0	3	98
31.12.20	Do.	0	0	0	0	1	0	0	29	23	0	0	0	2	5	60
Total Dez 20		0	0	0	0	78	79	0	1'418	1'057	0	128	143	84	104	3'091

Anflüge		Piste 14			Piste 16			Piste 28			Piste 34			Total Anflüge	Total Abflüge	Gesamt- Total
	Uhrzeit	00-06	06-22	22-00	00-06	06-22	22-00	00-06	06-22	22-00	00-06	06-22	22-00			
01.12.20	Di.	0	44	0	0	1	0	0	2	1	0	0	0	48	52	100
02.12.20	Mi.	0	71	0	0	0	0	0	2	2	0	2	0	77	76	153
03.12.20	Do.	0	88	0	0	0	0	0	4	1	0	1	0	94	99	193
04.12.20	Fr.	0	93	0	0	0	0	0	0	0	0	6	3	102	104	206
05.12.20	Sa.	0	54	0	0	0	0	0	2	0	0	26	1	83	89	172
06.12.20	So.	0	76	0	0	2	3	0	0	0	0	13	0	94	89	183
07.12.20	Mo.	0	97	0	0	0	0	0	0	0	0	3	1	101	91	192
08.12.20	Di.	1	58	0	0	0	0	0	3	1	0	0	0	63	69	132
09.12.20	Mi.	0	76	0	0	0	0	0	0	0	0	4	1	81	78	159
10.12.20	Do.	0	77	0	0	0	0	0	3	3	0	3	0	86	92	178
11.12.20	Fr.	0	98	0	0	1	0	0	4	3	0	4	0	110	121	231
12.12.20	Sa.	0	64	0	0	0	0	0	4	1	0	20	0	89	89	178
13.12.20	So.	0	78	0	0	0	0	0	14	2	0	15	0	109	107	216
14.12.20	Mo.	0	98	3	0	0	0	0	0	0	0	0	0	101	86	187
15.12.20	Di.	0	75	0	0	0	0	0	3	0	0	0	1	79	81	160
16.12.20	Mi.	0	93	1	0	0	0	0	0	0	0	0	0	94	97	191
17.12.20	Do.	0	111	4	0	0	0	0	0	0	0	4	0	119	127	246
18.12.20	Fr.	0	153	7	0	0	0	0	0	0	0	0	0	160	163	323
19.12.20	Sa.	0	150	0	0	0	0	0	0	0	0	6	5	161	166	327
20.12.20	So.	0	118	0	0	5	0	0	25	5	0	0	0	153	148	301
21.12.20	Mo.	0	118	0	0	0	0	1	3	3	0	0	0	125	120	245
22.12.20	Di.	0	47	0	0	0	0	0	40	2	0	1	0	90	95	185
23.12.20	Mi.	0	87	0	0	3	0	0	22	3	0	3	0	118	114	232
24.12.20	Do.	0	15	0	0	0	0	0	70	2	0	0	0	87	83	170
25.12.20	Fr.	0	60	0	0	0	0	0	10	2	0	8	0	80	84	164
26.12.20	Sa.	0	76	0	0	0	0	0	12	3	0	15	0	106	114	220
27.12.20	So.	0	84	0	0	0	0	0	21	3	0	14	0	122	117	239
28.12.20	Mo.	0	91	0	0	8	0	0	3	3	0	3	0	108	110	218
29.12.20	Di.	0	36	0	0	0	0	0	38	1	0	0	0	75	72	147
30.12.20	Mi.	0	98	0	0	0	0	0	2	1	0	1	0	102	98	200
31.12.20	Do.	0	54	0	0	0	0	0	1	0	0	1	0	56	60	116
Total Dez 20		1	2'538	15	0	20	3	1	288	42	0	153	12	3'073	3'091	6'164

Flugbewegungen auf den Instrumenten-Flugrouten — November 2020


Detailliertere Angaben finden sich im Lärmbulletin unter www.flughafen-zuerich.ch/laermbulletin


Abflüge	Route	Piste 10				Piste 16				Piste 28				Piste 32			Piste 34			Total Abflüge
		A	B	C	D	E	F	G		I	K	L		N	O		N	O		
01.11.20	So.	0	0	0	0	2	2	0		58	44	0		1	11		2	7		127
02.11.20	Mo.	0	0	0	0	1	2	0		55	35	0		3	0		5	2		103
03.11.20	Di.	0	0	0	0	0	0	0		19	18	0		6	17		3	7		70
04.11.20	Mi.	0	0	0	0	2	2	0		38	29	0		2	2		1	2		78
05.11.20	Do.	0	0	0	0	0	7	0		46	34	0		1	1		7	2		98
06.11.20	Fr.	0	0	0	0	0	0	0		62	42	0		1	1		2	4		112
07.11.20	Sa.	0	0	0	0	5	1	0		43	30	0		1	3		5	13		101
08.11.20	So.	0	0	0	0	3	2	0		50	26	0		1	6		4	7		99
09.11.20	Mo.	0	0	0	0	3	1	0		50	27	0		1	0		1	4		87
10.11.20	Di.	0	0	0	0	1	1	0		37	17	0		0	1		1	4		62
11.11.20	Mi.	0	0	0	0	1	0	0		41	23	0		1	2		2	5		75
12.11.20	Do.	0	0	0	0	5	3	0		45	37	0		1	4		2	4		101
13.11.20	Fr.	0	0	0	0	0	1	0		58	34	0		0	1		5	4		103
14.11.20	Sa.	0	0	0	0	4	2	0		39	25	0		3	7		3	7		90
15.11.20	So.	0	0	0	0	3	4	0		45	31	0		0	8		1	5		97
16.11.20	Mo.	0	0	0	0	1	3	0		33	36	0		9	1		3	3		89
17.11.20	Di.	0	0	0	0	0	0	0		38	21	0		2	0		2	5		68
18.11.20	Mi.	0	0	0	0	2	0	0		40	25	0		1	1		1	2		72
19.11.20	Do.	0	0	0	0	3	3	0		33	18	0		8	14		5	5		89
20.11.20	Fr.	0	0	0	0	1	1	0		50	43	0		2	2		4	3		106
21.11.20	Sa.	0	0	0	0	0	1	0		28	29	0		2	5		9	8		82
22.11.20	So.	0	0	0	0	0	1	0		42	28	0		1	5		2	5		84
23.11.20	Mo.	0	0	0	0	1	0	0		32	29	0		0	1		3	5		71
24.11.20	Di.	0	0	0	0	1	1	0		38	18	0		1	1		1	5		66
25.11.20	Mi.	0	0	0	0	1	1	0		42	17	0		3	2		2	2		70
26.11.20	Do.	0	0	0	0	0	0	0		42	27	0		0	0		5	4		78
27.11.20	Fr.	0	0	0	0	1	2	0		59	39	0		0	2		0	4		107
28.11.20	Sa.	0	0	0	0	1	0	0		34	22	0		3	8		7	5		80
29.11.20	So.	0	0	0	0	1	0	0		38	31	0		2	9		2	5		88
30.11.20	Mo.	0	0	0	0	1	3	0		42	46	0		1	0		4	3		100
Total Nov 20		0	0	0	0	44	44	0		1'277	881	0		57	115		94	141		2'653

Anflüge	Uhrzeit	Piste 14			Piste 16			Piste 28			Piste 34			Total Anflüge	Total Abflüge	Gesamt- Total
		00-06	06-22	22-00	00-06	06-22	22-00	00-06	06-22	22-00	00-06	06-22	22-00			
01.11.20	So.	0	111	0	0	0	0	0	15	2	0	8	0	136	127	263
02.11.20	Mo.	0	102	0	0	0	0	0	1	1	0	4	0	108	103	211
03.11.20	Di.	0	33	0	0	0	0	0	34	1	0	1	0	69	70	139
04.11.20	Mi.	0	81	0	0	0	0	0	3	1	0	2	0	87	78	165
05.11.20	Do.	0	83	0	0	0	0	0	0	0	0	3	2	88	98	186
06.11.20	Fr.	0	96	0	0	0	0	0	0	0	0	5	2	103	112	215
07.11.20	Sa.	0	63	0	0	0	0	0	0	0	0	24	0	87	101	188
08.11.20	So.	0	95	0	0	0	0	0	0	0	0	15	2	112	99	211
09.11.20	Mo.	0	93	2	0	0	0	0	0	0	0	2	0	97	87	184
10.11.20	Di.	0	54	1	0	1	0	0	0	0	0	0	0	56	62	118
11.11.20	Mi.	0	80	0	0	0	0	0	0	0	0	0	0	80	75	155
12.11.20	Do.	0	80	0	0	0	0	0	2	1	0	4	0	87	101	188
13.11.20	Fr.	0	88	0	0	1	0	0	3	0	0	0	0	92	103	195
14.11.20	Sa.	0	61	0	0	0	0	0	5	0	0	18	0	84	90	174
15.11.20	So.	0	92	0	0	0	0	0	12	5	0	0	0	109	97	206
16.11.20	Mo.	0	76	0	0	0	0	0	21	0	0	5	0	102	89	191
17.11.20	Di.	0	56	0	0	0	0	0	2	1	0	2	0	61	68	129
18.11.20	Mi.	1	69	2	0	0	0	0	0	0	0	0	0	72	72	144
19.11.20	Do.	0	50	0	0	0	0	0	27	4	0	3	0	84	89	173
20.11.20	Fr.	0	89	0	0	1	0	0	2	1	0	1	0	94	106	200
21.11.20	Sa.	0	54	0	0	0	0	0	3	0	0	17	0	74	82	156
22.11.20	So.	0	76	0	0	0	0	0	0	0	0	11	1	88	84	172
23.11.20	Mo.	0	81	0	0	0	0	0	3	0	0	2	0	86	71	157
24.11.20	Di.	1	61	0	0	0	0	0	0	0	0	2	1	65	66	131
25.11.20	Mi.	0	67	0	0	0	0	0	0	0	0	2	1	70	70	140
26.11.20	Do.	0	80	0	0	0	0	0	0	0	0	3	0	83	78	161
27.11.20	Fr.	0	88	0	0	0	0	0	0	0	0	2	2	92	107	199
28.11.20	Sa.	0	54	0	0	0	0	0	3	1	0	24	0	82	80	162
29.11.20	So.	0	69	0	0	0	0	0	13	1	0	11	0	94	88	182
30.11.20	Mo.	0	93	0	0	0	0	0	2	2	0	2	0	99	100	199
Total Nov 20		2	2'275	5	0	3	0	0	151	21	0	173	11	2'641	2'653	5'294

Flugbewegungen auf den Instrumenten-Flugrouten — Oktober 2020

Detailliertere Angaben finden sich im Lärmbulletin unter www.flughafen-zuerich.ch/laermbulletin


Abflüge		Piste 10				Piste 16				Piste 28				Piste 32		Piste 34		Total Abflüge
	Route	A	B	C	D	E	F	G	I	K	L	N	O	N	O			
01.10.20	Do.	0	0	0	0	4	3	0	71	32	0	8	13	0	4	135		
02.10.20	Fr.	17	2	26	0	4	9	1	57	32	0	3	5	4	4	164		
03.10.20	Sa.	0	0	0	0	5	14	0	39	31	0	19	38	4	14	164		
04.10.20	So.	0	0	0	0	0	5	0	61	26	0	23	44	3	5	167		
05.10.20	Mo.	0	0	0	0	2	0	0	31	9	0	37	51	1	4	135		
06.10.20	Di.	0	0	0	0	1	1	0	28	15	0	11	42	0	2	100		
07.10.20	Mi.	0	0	0	0	0	1	0	39	18	0	16	42	4	9	129		
08.10.20	Do.	0	0	0	0	2	3	0	70	41	0	1	3	0	4	124		
09.10.20	Fr.	0	0	0	0	4	3	0	97	54	0	3	7	0	3	171		
10.10.20	Sa.	0	0	0	0	5	6	0	65	34	0	8	31	2	11	162		
11.10.20	So.	0	0	0	0	3	3	0	86	44	0	7	26	2	8	179		
12.10.20	Mo.	0	0	0	0	3	3	0	75	43	0	0	2	1	6	133		
13.10.20	Di.	0	0	0	0	3	3	0	63	29	0	0	1	1	4	104		
14.10.20	Mi.	13	0	41	0	1	3	0	33	17	0	1	6	0	5	120		
15.10.20	Do.	0	0	0	0	6	4	0	64	35	0	1	4	0	5	119		
16.10.20	Fr.	0	0	0	0	3	4	0	89	57	0	3	5	1	6	168		
17.10.20	Sa.	0	0	0	0	4	6	0	59	47	0	9	21	2	11	159		
18.10.20	So.	0	0	0	0	2	1	0	70	45	0	10	12	3	11	154		
19.10.20	Mo.	0	0	0	0	2	0	0	63	42	0	1	4	2	6	120		
20.10.20	Di.	0	0	0	0	1	1	0	47	28	0	1	4	2	2	86		
21.10.20	Mi.	0	0	0	0	1	1	0	49	31	0	2	4	0	3	91		
22.10.20	Do.	0	0	0	0	3	2	0	39	29	0	7	19	3	8	110		
23.10.20	Fr.	0	0	0	0	2	2	0	79	44	0	1	2	2	5	137		
24.10.20	Sa.	0	0	0	0	4	4	0	51	36	0	8	19	3	9	134		
25.10.20	So.	0	0	0	0	0	3	0	58	34	0	3	9	5	7	119		
26.10.20	Mo.	0	0	0	0	0	0	0	54	26	0	11	15	2	3	111		
27.10.20	Di.	0	0	0	0	3	3	0	48	24	0	2	1	1	2	84		
28.10.20	Mi.	0	0	0	0	0	2	0	54	28	0	1	4	0	2	91		
29.10.20	Do.	0	0	0	0	2	1	0	25	18	0	24	34	4	5	113		
30.10.20	Fr.	0	0	0	0	2	1	0	52	29	0	33	5	2	2	126		
31.10.20	Sa.	0	0	0	0	4	3	0	53	38	0	0	0	6	7	111		
Total	Okt 20	30	2	67	0	76	95	1	1'769	1'016	0	254	473	60	177	4'020		

Anflüge		Piste 14			Piste 16			Piste 28			Piste 34			Total Anflüge	Total Abflüge	Gesamt- Total
		Uhrzeit														
		00-06	06-22	22-00	00-06	06-22	22-00	00-06	06-22	22-00	00-06	06-22	22-00			
																
01.10.20	Do.	0	106	0	0	0	0	0	24	7	0	5	0	142	135	277
02.10.20	Fr.	0	123	0	0	0	0	0	17	7	0	1	0	148	164	312
03.10.20	Sa.	0	76	0	0	0	0	0	68	9	0	8	0	161	164	325
04.10.20	So.	0	93	0	0	0	0	0	60	10	0	4	0	167	167	334
05.10.20	Mo.	0	55	0	0	0	0	0	85	2	0	7	0	149	135	284
06.10.20	Di.	0	43	0	0	0	0	0	63	5	0	1	0	112	100	212
07.10.20	Mi.	0	44	0	0	0	0	0	67	8	0	3	0	122	129	251
08.10.20	Do.	0	106	0	0	0	0	0	12	4	0	3	0	125	124	249
09.10.20	Fr.	1	147	0	0	0	0	0	12	6	0	0	0	166	171	337
10.10.20	Sa.	0	123	0	0	0	0	0	13	7	0	12	0	155	162	317
11.10.20	So.	0	130	0	0	0	0	0	30	9	0	9	0	178	179	357
12.10.20	Mo.	0	133	0	0	0	0	0	5	4	0	0	0	142	133	275
13.10.20	Di.	0	90	0	0	0	0	0	6	3	0	0	0	99	104	203
14.10.20	Mi.	0	108	0	0	0	0	0	0	0	0	8	6	122	120	242
15.10.20	Do.	0	102	0	0	0	0	0	0	0	0	11	3	116	119	235
16.10.20	Fr.	0	130	0	0	0	0	0	0	0	0	17	7	154	168	322
17.10.20	Sa.	0	122	1	0	0	0	0	11	7	0	12	0	153	159	312
18.10.20	So.	0	126	0	0	0	0	0	22	10	0	9	0	167	154	321
19.10.20	Mo.	0	113	0	0	0	0	0	0	0	0	4	2	119	120	239
20.10.20	Di.	0	82	0	0	0	0	0	4	1	0	0	0	87	86	173
21.10.20	Mi.	0	79	0	0	0	0	0	7	3	0	3	0	92	91	183
22.10.20	Do.	0	77	0	0	0	0	0	21	2	0	3	0	103	110	213
23.10.20	Fr.	0	110	0	0	0	0	0	0	0	0	11	6	127	137	264
24.10.20	Sa.	0	111	0	0	0	0	0	12	3	0	12	0	138	134	272
25.10.20	So.	0	105	0	0	0	0	0	18	2	0	0	0	125	119	244
26.10.20	Mo.	0	90	0	0	0	0	0	25	1	0	8	0	124	111	235
27.10.20	Di.	0	79	0	0	0	0	0	2	2	0	2	0	85	84	169
28.10.20	Mi.	0	88	0	0	0	0	0	2	2	0	3	0	95	91	186
29.10.20	Do.	0	45	0	0	0	0	0	49	1	0	3	0	98	113	211
30.10.20	Fr.	0	102	0	0	0	0	0	23	1	0	2	0	128	126	254
31.10.20	Sa.	0	97	1	0	0	0	0	0	0	0	0	0	98	111	209
Total	Okt 20	1	3'035	2	0	0	0	0	658	116	0	161	24	3'997	4'020	8'017

Flugbewegungen auf den Instrumenten-Flugrouten — September 2020


Detailliertere Angaben finden sich im Lärmbulletin unter www.flughafen-zuerich.ch/laermbulletin


Abflüge		Piste 10				Piste 16				Piste 28				Piste 32		Piste 34		Total Abflüge
	Route	A	B	C	D	E	F	G		I	K	L		N	O	N	O	
01.09.20	Di.	0	0	0	0	2	3	0		84	34	0		2	3	1	4	133
02.09.20	Mi.	0	0	0	0	2	0	0		68	45	0		3	3	1	7	129
03.09.20	Do.	0	0	0	0	5	2	0		88	49	0		3	4	1	4	156
04.09.20	Fr.	0	0	0	0	2	2	0		87	74	0		8	2	3	7	185
05.09.20	Sa.	0	0	0	0	6	4	0		48	46	0		9	33	7	15	168
06.09.20	So.	0	0	0	0	3	3	0		71	52	0		20	6	8	10	173
07.09.20	Mo.	33	1	65	2	2	0	0		26	14	0		5	6	0	4	158
08.09.20	Di.	0	0	0	0	2	3	0		62	39	0		3	2	2	3	116
09.09.20	Mi.	0	0	0	0	1	0	0		75	45	0		5	5	1	4	136
10.09.20	Do.	11	0	22	0	7	3	0		49	33	0		5	6	1	3	140
11.09.20	Fr.	0	0	0	0	4	4	0		91	70	0		4	3	3	5	184
12.09.20	Sa.	0	0	0	0	5	6	0		58	55	0		13	12	4	11	164
13.09.20	So.	0	0	0	0	3	4	0		69	59	0		25	11	2	5	178
14.09.20	Mo.	0	0	0	0	2	0	0		76	45	0		3	6	4	4	140
15.09.20	Di.	0	0	0	0	3	4	0		64	38	0		1	1	0	4	115
16.09.20	Mi.	0	0	0	0	1	1	0		78	54	0		1	7	0	2	144
17.09.20	Do.	25	2	48	0	0	2	0		31	10	0		1	3	6	6	134
18.09.20	Fr.	0	0	0	0	4	3	0		89	58	0		4	3	5	5	171
19.09.20	Sa.	0	0	0	0	6	4	0		63	41	0		10	20	7	9	160
20.09.20	So.	4	0	5	0	2	4	0		71	55	0		10	18	3	3	175
21.09.20	Mo.	0	0	0	0	1	2	0		68	40	0		3	10	1	5	130
22.09.20	Di.	0	0	0	0	2	4	0		78	37	0		3	3	2	2	131
23.09.20	Mi.	0	0	0	0	0	1	0		77	36	0		1	5	1	7	128
24.09.20	Do.	0	0	0	0	4	3	0		67	39	0		4	6	1	6	130
25.09.20	Fr.	0	0	0	0	2	7	0		84	56	0		6	15	3	4	177
26.09.20	Sa.	0	0	0	0	0	1	0		0	0	0		55	83	9	4	152
27.09.20	So.	0	0	0	0	2	4	0		62	43	0		20	31	4	8	174
28.09.20	Mo.	0	0	0	0	3	6	0		77	38	0		5	7	1	3	140
29.09.20	Di.	0	0	0	0	2	3	0		70	34	0		2	5	0	2	118
30.09.20	Mi.	0	0	0	0	1	1	0		83	36	0		3	0	0	8	132
Total Sep 20		73	3	140	2	79	84	0		2'014	1'275	0		237	319	81	164	4'471

Anflüge				Piste 14				Piste 16				Piste 28				Piste 34				Total		Total		Gesamt-
				Uhrzeit																				
				00-06	06-22	22-00		00-06	06-22	22-00		00-06	06-22	22-00		00-06	06-22	22-00		Anflüge	Abflüge	Total		
01.09.20	Di.	0	121	0	0	0	0	0	4	4	0	2	0	131	133	264								
02.09.20	Mi.	0	112	0	0	0	0	0	11	6	1	1	0	131	129	260								
03.09.20	Do.	0	131	0	0	0	0	0	13	6	0	5	0	155	156	311								
04.09.20	Fr.	0	147	0	0	0	0	0	16	8	0	2	0	173	185	358								
05.09.20	Sa.	0	114	0	0	0	0	0	32	9	0	9	0	164	168	332								
06.09.20	So.	0	133	0	0	0	0	0	29	9	0	10	0	181	173	354								
07.09.20	Mo.	0	150	0	0	0	0	0	6	3	0	7	0	166	158	324								
08.09.20	Di.	0	96	0	0	0	0	0	5	5	0	2	0	108	116	224								
09.09.20	Mi.	0	112	0	0	0	0	0	11	6	0	1	0	130	136	266								
10.09.20	Do.	0	127	0	0	0	0	0	10	7	0	5	0	149	140	289								
11.09.20	Fr.	0	157	0	0	0	0	0	16	7	0	2	0	182	184	366								
12.09.20	Sa.	0	122	0	0	0	0	0	10	9	0	12	0	153	164	317								
13.09.20	So.	0	134	0	0	0	0	0	31	8	0	10	0	183	178	361								
14.09.20	Mo.	0	130	0	0	0	0	0	8	3	0	6	0	147	140	287								
15.09.20	Di.	0	102	0	0	0	0	0	2	5	0	2	0	111	115	226								
16.09.20	Mi.	0	115	0	0	0	0	0	9	5	1	1	0	131	144	275								
17.09.20	Do.	0	120	0	0	0	0	0	0	0	0	16	4	140	134	274								
18.09.20	Fr.	0	149	0	0	1	0	0	11	7	0	1	1	170	171	341								
19.09.20	Sa.	0	121	0	0	0	0	0	11	8	0	16	1	157	160	317								
20.09.20	So.	0	142	0	0	0	0	0	0	0	0	31	9	182	175	357								
21.09.20	Mo.	0	130	1	0	0	0	0	5	4	0	7	0	147	130	277								
22.09.20	Di.	0	95	0	0	0	0	0	5	4	0	1	0	105	131	236								
23.09.20	Mi.	0	113	0	0	0	0	0	10	5	0	4	0	132	128	260								
24.09.20	Do.	0	102	0	0	0	0	0	14	4	0	5	0	125	130	255								
25.09.20	Fr.	0	138	0	0	0	0	0	23	7	0	0	0	168	177	345								
26.09.20	Sa.	0	0	0	0	0	0	0	143	11	0	0	0	154	152	306								
27.09.20	So.	0	114	0	0	0	0	0	42	8	0	10	0	174	174	348								
28.09.20	Mo.	0	131	0	0	0	0	0	7	3	0	7	0	148	140	288								
29.09.20	Di.	0	109	0	0	0	0	0	3	4	0	1	0	117	118	235								
30.09.20	Mi.	0	108	0	0	0	0	0	9	8	0	0	0	125	132	257								
Total	Sep 20	0	3'575	1	0	1	0	0	496	173	2	176	15	4'439	4'471	8'910								

Flugbewegungen auf den Instrumenten-Flugrouten — August 2020


Detailliertere Angaben finden sich im Lärmbulletin unter www.flughafen-zuerich.ch/laermbulletin


Abflüge		Piste 10				Piste 16				Piste 28			Piste 32		Piste 34		Total
	Route	A	B	C	D	E	F	G	I	K	L	N	O	N	O	Abflüge	
01.08.20	Sa.	0	0	0	0	11	7	0	67	58	0	20	21	5	4	193	
02.08.20	So.	0	0	0	0	3	4	0	56	53	0	44	11	5	10	186	
03.08.20	Mo.	0	0	0	0	3	1	0	85	63	0	4	6	3	2	167	
04.08.20	Di.	0	0	0	0	2	3	0	68	50	0	1	2	1	4	131	
05.08.20	Mi.	32	0	46	1	2	1	0	39	18	0	4	2	1	5	151	
06.08.20	Do.	0	0	0	0	5	3	0	75	67	0	6	5	0	5	166	
07.08.20	Fr.	0	0	0	0	4	6	0	81	79	0	7	4	3	4	188	
08.08.20	Sa.	0	0	0	0	12	8	0	62	66	0	30	19	4	4	205	
09.08.20	So.	0	0	0	0	4	8	0	62	67	0	17	15	8	5	186	
10.08.20	Mo.	0	0	0	0	2	3	0	78	67	0	5	5	4	5	169	
11.08.20	Di.	0	0	0	0	1	6	0	65	47	0	0	3	1	2	125	
12.08.20	Mi.	0	0	0	0	2	2	0	75	57	0	1	4	2	3	146	
13.08.20	Do.	0	0	0	0	5	5	0	71	62	0	5	7	3	0	158	
14.08.20	Fr.	0	0	0	0	4	4	0	82	75	0	6	5	1	3	180	
15.08.20	Sa.	0	0	0	0	11	7	0	64	63	0	11	18	9	13	196	
16.08.20	So.	0	0	0	0	3	6	0	66	72	0	21	12	7	6	193	
17.08.20	Mo.	0	0	0	0	5	0	0	82	66	0	4	6	1	4	168	
18.08.20	Di.	0	0	0	0	0	4	0	54	40	0	11	7	2	0	118	
19.08.20	Mi.	0	0	0	0	0	1	0	67	59	0	2	4	3	4	140	
20.08.20	Do.	0	0	0	0	6	3	0	74	54	0	2	1	0	6	146	
21.08.20	Fr.	0	0	0	0	4	2	0	93	72	0	6	4	0	1	182	
22.08.20	Sa.	0	0	0	0	4	4	0	54	46	0	15	14	22	19	178	
23.08.20	So.	0	0	0	0	0	0	0	4	3	0	109	34	10	10	170	
24.08.20	Mo.	0	0	0	0	0	0	0	31	23	0	58	28	7	4	151	
25.08.20	Di.	0	0	0	0	2	4	0	63	39	0	2	2	2	1	115	
26.08.20	Mi.	0	0	0	0	0	0	0	0	0	0	57	66	4	9	136	
27.08.20	Do.	0	0	0	0	4	2	0	73	63	0	3	4	0	4	153	
28.08.20	Fr.	0	0	0	0	2	2	0	47	38	0	72	18	5	3	187	
29.08.20	Sa.	0	0	0	0	7	5	0	63	48	0	12	16	7	8	166	
30.08.20	So.	0	0	0	0	1	2	0	48	56	0	29	19	4	10	169	
31.08.20	Mo.	0	0	0	0	2	2	0	78	67	0	3	3	2	5	162	
Total	Aug 20	32	0	46	1	111	105	0	1'927	1'638	0	567	365	126	163	5'081	

Anflüge		Piste 14			Piste 16			Piste 28			Piste 34			Total Anflüge	Total Abflüge	Gesamt- Total
	Uhrzeit	00-06	06-22	22-00	00-06	06-22	22-00	00-06	06-22	22-00	00-06	06-22	22-00			
01.08.20	Sa.	0	160	8	0	1	0	1	0	1	0	12	0	183	193	376
02.08.20	So.	0	114	0	0	0	0	0	56	16	0	10	0	196	186	382
03.08.20	Mo.	0	164	1	0	1	0	0	0	0	0	7	3	176	167	343
04.08.20	Di.	0	119	0	0	0	0	0	5	4	0	2	0	130	131	261
05.08.20	Mi.	0	135	0	0	0	0	0	11	5	0	0	0	151	151	302
06.08.20	Do.	0	140	0	0	0	0	0	11	7	0	4	0	162	166	328
07.08.20	Fr.	0	149	0	0	0	0	0	17	11	0	0	0	177	188	365
08.08.20	Sa.	0	163	0	0	0	0	0	13	9	0	14	0	199	205	404
09.08.20	So.	0	156	0	0	0	0	0	24	12	0	12	0	204	186	390
10.08.20	Mo.	0	141	0	0	0	0	0	11	2	0	6	0	160	169	329
11.08.20	Di.	1	110	0	0	0	0	0	7	5	0	2	0	125	125	250
12.08.20	Mi.	0	131	0	0	0	0	0	8	8	0	3	0	150	146	296
13.08.20	Do.	0	137	0	0	0	0	0	11	7	0	5	0	160	158	318
14.08.20	Fr.	0	141	0	0	0	0	0	13	8	0	2	0	164	180	344
15.08.20	Sa.	0	161	0	0	0	0	0	15	9	0	14	0	199	196	395
16.08.20	So.	0	142	0	0	0	0	0	30	13	0	12	0	197	193	390
17.08.20	Mo.	0	154	0	0	0	0	0	8	4	0	7	0	173	168	341
18.08.20	Di.	0	94	0	0	0	0	0	21	5	0	2	0	122	118	240
19.08.20	Mi.	0	126	0	0	0	0	0	8	7	0	1	0	142	140	282
20.08.20	Do.	1	116	0	0	0	0	0	11	5	0	5	0	138	146	284
21.08.20	Fr.	0	154	0	0	0	0	0	10	11	0	0	0	175	182	357
22.08.20	Sa.	0	124	0	0	0	0	0	26	10	0	14	0	174	178	352
23.08.20	So.	0	8	0	0	1	0	0	153	13	0	8	0	183	170	353
24.08.20	Mo.	0	56	0	0	0	0	0	91	3	0	5	0	155	151	306
25.08.20	Di.	0	110	0	0	0	0	0	3	6	0	2	0	121	115	236
26.08.20	Mi.	0	0	0	0	0	0	0	127	6	0	0	0	133	136	269
27.08.20	Do.	0	125	0	0	0	0	0	9	6	0	8	0	148	153	301
28.08.20	Fr.	0	60	0	0	0	0	0	96	0	0	7	12	175	187	362
29.08.20	Sa.	0	137	0	0	0	0	0	12	8	0	8	0	165	166	331
30.08.20	So.	0	93	0	0	0	0	0	59	12	0	10	0	174	169	343
31.08.20	Mo.	0	152	0	0	0	0	0	4	4	0	5	0	165	162	327
Total Aug 20		2	3'772	9	0	3	0	1	870	217	0	187	15	5'076	5'081	10'157

Flugbewegungen auf den Instrumenten-Flugrouten — Juli 2020


Detailliertere Angaben finden sich im Lärmbulletin unter www.flughafen-zuerich.ch/laermbulletin


Abflüge		Piste 10				Piste 16				Piste 28				Piste 32		Piste 34		Total Abflüge
	Route	A	B	C	D	E	F	G	I	K	L	N	O	N	O			
01.07.20	Mi.	0	0	0	0	7	6	0	42	35	0	25	10	2	3	130		
02.07.20	Do.	0	0	0	0	1	2	0	28	20	0	49	23	2	5	130		
03.07.20	Fr.	0	0	0	0	1	3	0	85	53	0	3	5	3	5	158		
04.07.20	Sa.	0	0	0	0	6	3	0	52	26	0	13	15	8	12	135		
05.07.20	So.	0	0	0	0	1	1	0	26	29	0	53	13	12	5	140		
06.07.20	Mo.	0	0	0	0	0	0	0	15	9	0	55	19	14	17	129		
07.07.20	Di.	0	0	0	0	2	6	0	57	44	0	1	3	5	4	122		
08.07.20	Mi.	0	0	0	0	1	1	0	35	26	0	59	9	1	3	135		
09.07.20	Do.	0	0	0	0	8	3	0	67	51	0	1	8	1	2	141		
10.07.20	Fr.	0	0	0	0	2	4	0	47	42	0	61	12	1	2	171		
11.07.20	Sa.	0	0	0	0	8	6	0	53	37	0	26	21	3	3	157		
12.07.20	So.	25	2	53	0	5	3	0	12	11	0	11	12	7	8	149		
13.07.20	Mo.	0	0	0	0	2	5	0	68	55	0	5	9	3	1	148		
14.07.20	Di.	0	0	0	0	5	2	0	52	43	0	2	6	0	4	114		
15.07.20	Mi.	0	0	0	0	2	1	0	44	41	0	40	8	4	3	143		
16.07.20	Do.	0	0	0	0	7	4	0	46	43	0	32	10	0	11	153		
17.07.20	Fr.	0	0	0	0	3	3	0	87	57	0	8	4	0	1	163		
18.07.20	Sa.	19	0	45	1	12	6	0	18	12	0	19	17	7	11	167		
19.07.20	So.	0	0	0	0	3	7	0	58	49	0	22	10	4	9	162		
20.07.20	Mo.	0	0	0	0	2	4	0	75	54	0	6	7	2	4	154		
21.07.20	Di.	0	0	0	0	4	4	0	55	49	0	0	4	3	2	121		
22.07.20	Mi.	0	0	0	0	3	2	0	65	61	0	4	6	3	4	148		
23.07.20	Do.	0	0	0	0	8	4	0	46	52	0	14	27	0	7	158		
24.07.20	Fr.	0	0	0	0	7	1	0	69	54	0	8	13	3	4	159		
25.07.20	Sa.	0	0	0	0	10	5	0	58	56	0	16	23	6	7	181		
26.07.20	So.	0	0	0	0	1	2	0	46	49	0	18	29	7	14	166		
27.07.20	Mo.	0	0	0	0	3	2	0	80	56	0	5	6	2	1	155		
28.07.20	Di.	0	0	0	0	0	1	0	42	29	0	39	7	2	2	122		
29.07.20	Mi.	0	0	0	0	1	3	0	73	54	0	3	5	1	4	144		
30.07.20	Do.	0	0	0	0	4	3	0	66	54	0	3	5	2	7	144		
31.07.20	Fr.	0	0	0	0	6	7	0	86	72	0	10	3	0	1	185		
Total	Jul 20	44	2	98	1	125	104	0	1'653	1'323	0	611	349	108	166	4'584		

Anflüge		Piste 14				Piste 16			Piste 28			Piste 34			Total Anflüge	Total Abflüge	Gesamt- Total
	Uhrzeit	Uhrzeit															
		00-06	06-22	22-00	00-06	06-22	22-00	00-06	06-22	22-00	00-06	06-22	22-00				
01.07.20	Mi.	0	76	0	0	0	0	0	0	38	7	0	1	0	122	130	252
02.07.20	Do.	0	38	0	0	2	0	0	0	75	4	0	5	0	124	130	254
03.07.20	Fr.	0	129	0	0	0	0	0	0	9	10	0	1	0	149	158	307
04.07.20	Sa.	0	103	0	0	0	0	0	0	11	8	0	8	0	130	135	265
05.07.20	So.	0	46	0	0	0	0	0	0	84	9	0	10	0	149	140	289
06.07.20	Mo.	0	12	0	0	0	0	0	0	118	2	0	4	0	136	129	265
07.07.20	Di.	0	106	0	0	0	0	0	0	5	3	0	4	0	118	122	240
08.07.20	Mi.	0	48	0	0	0	0	0	0	84	8	0	0	0	140	135	275
09.07.20	Do.	0	120	0	0	1	0	0	0	7	3	0	5	0	136	141	277
10.07.20	Fr.	0	71	0	0	0	0	0	0	74	10	0	3	0	158	171	329
11.07.20	Sa.	0	122	0	0	1	0	0	0	17	8	0	9	0	157	157	314
12.07.20	So.	0	111	0	0	0	0	0	0	0	0	0	36	11	158	149	307
13.07.20	Mo.	0	116	0	0	19	0	0	0	7	2	0	6	0	150	148	298
14.07.20	Di.	0	106	0	0	0	0	0	0	4	3	0	3	0	116	114	230
15.07.20	Mi.	0	82	0	0	0	0	0	0	51	4	0	2	0	139	143	282
16.07.20	Do.	0	75	0	0	0	0	0	0	62	4	0	5	0	146	153	299
17.07.20	Fr.	0	141	0	0	0	0	0	0	13	7	0	1	0	162	163	325
18.07.20	Sa.	0	127	0	0	2	0	0	0	15	11	0	8	0	163	167	330
19.07.20	So.	0	113	0	0	0	0	0	0	30	10	0	12	0	165	162	327
20.07.20	Mo.	0	149	0	0	0	0	0	0	8	3	0	5	0	165	154	319
21.07.20	Di.	1	101	0	0	0	0	0	0	3	6	0	2	0	113	121	234
22.07.20	Mi.	1	128	0	0	0	0	0	0	16	4	0	0	0	149	148	297
23.07.20	Do.	0	86	0	0	0	0	0	0	58	3	0	5	0	152	158	310
24.07.20	Fr.	0	128	0	0	0	0	0	0	22	7	0	0	0	157	159	316
25.07.20	Sa.	0	142	0	0	0	0	0	0	16	8	0	12	0	178	181	359
26.07.20	So.	0	101	0	0	0	0	0	0	48	13	0	11	0	173	166	339
27.07.20	Mo.	0	139	0	0	0	0	0	0	9	4	0	7	0	159	155	314
28.07.20	Di.	0	70	0	0	0	0	0	0	43	5	0	3	0	121	122	243
29.07.20	Mi.	0	123	0	0	11	0	0	0	7	3	0	0	0	144	144	288
30.07.20	Do.	0	126	0	0	0	0	0	0	9	4	0	6	0	145	144	289
31.07.20	Fr.	2	145	0	0	0	0	0	0	14	9	0	3	0	173	185	358
Total	Jul 20	4	3'180	0	0	36	0	0	0	957	182	0	177	11	4'547	4'584	9'131

Flugbewegungen auf den Instrumenten-Flugrouten — Juni 2020

Detailliertere Angaben finden sich im Lärmbulletin unter www.flughafen-zuerich.ch/laermbulletin

Abflüge		Piste 10				Piste 16				Piste 28				Piste 32		Piste 34		Total Abflüge
	Route	A	B	C	D	E	F	G	I	K	L	N	O	N	O			
01.06.20	Mo.	0	0	0	0	2	0	0	19	19	0	1	3	0	2	46		
02.06.20	Di.	1	1	11	0	0	2	0	7	9	0	0	1	2	5	39		
03.06.20	Mi.	0	0	0	0	2	1	0	16	12	0	5	6	1	4	47		
04.06.20	Do.	0	0	0	0	2	1	0	27	21	0	2	2	0	3	58		
05.06.20	Fr.	0	0	0	0	2	0	0	8	14	0	17	28	4	5	78		
06.06.20	Sa.	0	0	0	0	0	0	0	0	3	0	14	22	2	6	47		
07.06.20	So.	0	0	0	0	3	0	0	30	24	0	1	3	2	4	67		
08.06.20	Mo.	9	1	14	0	0	4	0	16	20	0	2	2	2	3	73		
09.06.20	Di.	0	0	0	0	1	1	0	18	13	0	1	1	1	5	41		
10.06.20	Mi.	0	0	0	0	0	0	0	26	16	0	2	1	1	3	49		
11.06.20	Do.	0	0	0	0	1	1	0	17	17	0	1	2	6	4	49		
12.06.20	Fr.	0	0	0	0	1	1	1	31	24	0	1	0	1	3	63		
13.06.20	Sa.	2	0	10	0	3	6	0	10	13	0	2	4	2	8	60		
14.06.20	So.	0	0	0	0	5	2	0	34	19	0	0	2	2	4	68		
15.06.20	Mo.	0	0	0	0	2	3	0	53	31	0	2	3	0	1	95		
16.06.20	Di.	2	0	2	0	0	2	0	27	14	0	1	1	3	4	56		
17.06.20	Mi.	0	0	0	0	1	0	0	44	22	0	0	1	1	4	73		
18.06.20	Do.	0	0	0	0	0	2	0	36	26	0	2	3	4	2	75		
19.06.20	Fr.	0	0	0	0	0	4	0	56	37	0	0	2	2	1	102		
20.06.20	Sa.	0	0	0	0	3	7	0	27	24	0	7	13	1	4	86		
21.06.20	So.	0	0	0	0	2	3	0	37	36	0	5	4	3	3	93		
22.06.20	Mo.	0	0	0	0	2	1	0	50	36	0	2	1	1	6	99		
23.06.20	Di.	8	1	23	1	0	0	0	16	10	0	0	0	0	6	65		
24.06.20	Mi.	15	1	27	0	3	2	0	17	11	0	1	2	0	2	81		
25.06.20	Do.	0	0	0	0	2	2	0	42	35	0	0	5	3	2	91		
26.06.20	Fr.	0	0	0	0	2	0	0	36	33	0	26	5	2	3	107		
27.06.20	Sa.	0	0	0	0	2	7	0	33	27	0	1	7	3	6	86		
28.06.20	So.	0	0	0	0	1	0	0	37	18	0	10	12	7	6	91		
29.06.20	Mo.	0	0	0	0	1	0	0	45	35	0	10	7	2	2	102		
30.06.20	Di.	0	0	0	0	0	1	0	38	29	0	1	2	2	4	77		
Total	Jun 20	37	4	87	1	43	53	1	853	648	0	117	145	60	115	2'164		

Anflüge		Piste 14			Piste 16			Piste 28			Piste 34			Total Anflüge	Total Abflüge	Gesamt- Total
	Uhrzeit	00-06	06-22	22-00	00-06	06-22	22-00	00-06	06-22	22-00	00-06	06-22	22-00			
01.06.20	Mo.	0	39	0	0	0	0	0	4	2	0	4	0	49	46	95
02.06.20	Di.	0	34	0	0	1	0	0	1	0	0	3	0	39	39	78
03.06.20	Mi.	0	32	0	0	0	0	0	13	0	0	2	0	47	47	94
04.06.20	Do.	1	47	0	0	1	0	0	4	1	0	6	0	60	58	118
05.06.20	Fr.	0	13	0	0	0	0	0	62	4	0	1	0	80	78	158
06.06.20	Sa.	0	0	0	0	0	0	0	49	0	0	1	0	50	47	97
07.06.20	So.	0	48	0	0	0	0	0	11	2	0	6	0	67	67	134
08.06.20	Mo.	0	63	0	0	0	0	0	0	0	0	8	0	71	73	144
09.06.20	Di.	0	33	0	0	0	0	0	2	0	0	0	0	35	41	76
10.06.20	Mi.	0	50	0	0	0	0	0	2	0	0	2	0	54	49	103
11.06.20	Do.	0	37	0	0	0	0	0	0	0	0	12	0	49	49	98
12.06.20	Fr.	0	54	0	0	0	0	0	7	2	0	0	0	63	63	126
13.06.20	Sa.	0	50	0	0	0	0	0	6	0	0	7	0	63	60	123
14.06.20	So.	0	49	0	0	0	0	0	10	3	0	5	0	67	68	135
15.06.20	Mo.	0	93	0	0	0	0	0	4	1	0	5	0	103	95	198
16.06.20	Di.	0	55	0	0	0	0	0	2	1	0	2	0	60	56	116
17.06.20	Mi.	0	68	0	0	0	0	0	2	0	0	2	0	72	73	145
18.06.20	Do.	0	67	0	0	0	0	0	9	2	0	0	0	78	75	153
19.06.20	Fr.	0	90	0	0	0	0	0	8	3	0	0	0	101	102	203
20.06.20	Sa.	0	65	0	0	0	0	1	4	1	0	9	0	80	86	166
21.06.20	So.	0	67	0	0	0	0	0	17	3	0	7	0	94	93	187
22.06.20	Mo.	0	98	0	0	0	0	0	4	2	0	5	0	109	99	208
23.06.20	Di.	0	63	0	0	0	0	0	1	0	0	2	0	66	65	131
24.06.20	Mi.	0	75	0	0	0	0	0	0	0	0	3	0	78	81	159
25.06.20	Do.	0	77	0	0	0	0	0	4	2	0	4	0	87	91	178
26.06.20	Fr.	0	62	0	0	0	0	0	37	2	0	0	0	101	107	208
27.06.20	Sa.	0	75	0	0	0	0	0	5	2	0	7	0	89	86	175
28.06.20	So.	0	54	0	0	0	0	0	33	5	0	4	0	96	91	187
29.06.20	Mo.	0	66	0	0	0	0	0	36	5	0	5	0	112	102	214
30.06.20	Di.	0	75	0	0	0	0	0	2	2	0	2	0	81	77	158
Total Jun 20		1	1'699	0	0	2	0	1	339	45	0	114	0	2'201	2'164	4'365

Flugbewegungen auf den Instrumenten-Flugrouten — Mai 2020

Detailliertere Angaben finden sich im Lärmbulletin unter www.flughafen-zuerich.ch/laermbulletin

Abflüge	Route	Piste 10				Piste 16				Piste 28			Piste 32			Piste 34		Total Abflüge
		A	B	C	D	E	F	G		I	K	L	N	O		N	O	
01.05.20	Fr.	0	0	0	0	0	0	0		6	2	0	7	7		1	7	30
02.05.20	Sa.	0	0	0	0	0	2	0		5	3	0	3	4		2	3	22
03.05.20	So.	0	0	0	0	0	1	0		11	10	0	1	1		2	8	34
04.05.20	Mo.	0	0	0	0	0	2	0		8	11	0	5	3		1	2	32
05.05.20	Di.	0	0	0	0	0	0	0		11	6	0	0	0		0	0	17
06.05.20	Mi.	0	0	0	0	1	1	0		10	9	0	1	0		2	3	27
07.05.20	Do.	0	0	0	0	1	2	0		11	19	0	2	0		0	1	36
08.05.20	Fr.	0	0	0	0	0	0	0		15	19	0	0	1		4	4	43
09.05.20	Sa.	0	0	0	0	1	1	0		9	12	0	1	5		2	3	34
10.05.20	So.	0	0	0	0	0	0	1		12	8	0	3	3		1	5	33
11.05.20	Mo.	0	0	0	0	0	0	0		5	8	0	6	6		3	7	35
12.05.20	Di.	8	1	14	0	0	0	0		0	2	0	0	0		1	4	30
13.05.20	Mi.	0	0	0	0	0	1	1		14	12	0	2	0		3	2	35
14.05.20	Do.	13	3	14	0	2	0	0		0	1	0	1	3		3	4	44
15.05.20	Fr.	0	0	1	0	1	0	0		19	14	0	0	0		4	5	44
16.05.20	Sa.	0	0	0	0	3	1	0		11	11	0	1	2		2	3	34
17.05.20	So.	0	0	0	0	2	3	1		10	13	0	1	1		3	6	40
18.05.20	Mo.	0	0	0	0	0	1	0		7	18	0	1	2		2	3	34
19.05.20	Di.	7	1	6	0	1	0	2		4	3	0	0	1		1	6	32
20.05.20	Mi.	16	2	13	0	4	1	0		8	5	0	2	0		1	2	54
21.05.20	Do.	0	0	0	0	2	1	0		11	19	0	4	0		1	6	44
22.05.20	Fr.	0	0	0	0	0	0	1		13	13	0	0	0		3	0	30
23.05.20	Sa.	0	0	0	0	0	0	0		8	5	0	4	1		2	5	25
24.05.20	So.	0	0	0	0	1	2	0		8	14	0	8	12		0	3	48
25.05.20	Mo.	0	0	0	0	1	2	0		18	22	0	0	1		1	5	50
26.05.20	Di.	0	0	0	0	0	1	0		15	22	0	2	1		3	4	48
27.05.20	Mi.	6	1	10	1	3	2	0		13	8	0	0	0		1	1	46
28.05.20	Do.	1	0	0	0	2	0	0		19	12	0	1	3		1	0	39
29.05.20	Fr.	14	3	21	2	0	1	0		0	2	0	0	1		6	2	52
30.05.20	Sa.	9	0	12	3	0	2	0		3	1	0	4	3		3	3	43
31.05.20	So.	6	0	12	1	1	0	0		0	1	0	1	1		3	7	33
Total Mai 20		80	11	103	7	26	27	6		284	305	0	61	62		62	114	1'148

Anflüge	Uhrzeit	Piste 14			Piste 16			Piste 28			Piste 34			Total Anflüge	Total Abflüge	Gesamt-Total
		00-06	06-22	22-00	00-06	06-22	22-00	00-06	06-22	22-00	00-06	06-22	22-00			
01.05.20	Fr.	0	5	0	0	2	0	0	19	0	0	5	1	32	30	62
02.05.20	Sa.	0	10	0	0	0	0	0	9	0	0	2	0	21	22	43
03.05.20	So.	0	23	0	0	0	0	0	4	1	0	0	0	28	34	62
04.05.20	Mo.	0	13	0	0	0	0	0	14	0	0	1	0	28	32	60
05.05.20	Di.	0	20	0	0	0	0	0	0	0	0	3	0	23	17	40
06.05.20	Mi.	0	22	0	0	0	0	0	0	0	0	1	0	23	27	50
07.05.20	Do.	0	33	0	0	0	0	0	0	0	0	0	0	33	36	69
08.05.20	Fr.	0	37	0	0	0	0	0	3	0	0	1	0	41	43	84
09.05.20	Sa.	0	23	0	0	0	0	0	1	0	0	2	0	26	34	60
10.05.20	So.	0	20	0	0	0	0	0	5	2	0	7	0	34	33	67
11.05.20	Mo.	0	13	0	0	0	0	0	14	0	0	6	0	33	35	68
12.05.20	Di.	0	29	0	0	0	0	0	0	0	0	3	0	32	30	62
13.05.20	Mi.	0	28	0	0	1	0	0	0	0	0	1	0	30	35	65
14.05.20	Do.	0	41	0	0	3	0	0	0	0	0	4	1	49	44	93
15.05.20	Fr.	0	44	0	0	2	0	0	1	1	0	1	0	49	44	93
16.05.20	Sa.	0	24	0	0	0	0	0	2	0	0	5	0	31	34	65
17.05.20	So.	0	27	0	0	0	0	0	0	0	0	9	1	37	40	77
18.05.20	Mo.	0	37	0	0	0	0	0	0	0	0	2	0	39	34	73
19.05.20	Di.	0	35	0	0	0	0	0	1	0	0	2	0	38	32	70
20.05.20	Mi.	0	46	0	0	0	0	0	0	0	0	5	2	53	54	107
21.05.20	Do.	0	35	0	0	0	0	0	5	1	0	3	0	44	44	88
22.05.20	Fr.	0	29	0	0	0	0	0	0	0	0	3	0	32	30	62
23.05.20	Sa.	0	16	0	0	0	0	0	3	1	0	2	0	22	25	47
24.05.20	So.	0	19	0	0	0	0	0	32	2	0	7	0	60	48	108
25.05.20	Mo.	0	41	0	0	0	0	0	0	0	0	4	0	45	50	95
26.05.20	Di.	0	42	0	0	0	0	1	0	0	0	4	0	47	48	95
27.05.20	Mi.	0	40	0	0	0	0	0	2	1	0	2	0	45	46	91
28.05.20	Do.	0	39	0	0	0	0	0	2	1	0	3	0	45	39	84
29.05.20	Fr.	0	55	0	0	0	0	0	0	0	0	3	2	60	52	112
30.05.20	Sa.	0	25	0	0	0	0	0	0	0	0	5	0	30	43	73
31.05.20	So.	0	22	0	0	0	0	0	0	0	0	14	0	36	33	69
Total Mai 20		0	893	0	0	8	0	1	117	10	0	110	7	1'146	1'148	2'294

Flugbewegungen auf den Instrumenten-Flugrouten — April 2020


Detailliertere Angaben finden sich im Lärmbulletin unter www.flughafen-zuerich.ch/laermbulletin


Abflüge	Route	Piste 10				Piste 16			Piste 28			Piste 32		Piste 34		Total Abflüge
		A	B	C	D	E	F	G	I	K	L	N	O	N	O	
01.04.20	Mi.	0	0	0	0	1	0	0	14	17	0	1	2	1	2	38
02.04.20	Do.	0	0	0	0	0	2	0	9	9	0	3	3	0	0	26
03.04.20	Fr.	0	0	0	0	0	1	0	16	13	0	2	0	2	0	34
04.04.20	Sa.	0	0	0	0	0	4	0	7	9	0	1	1	2	2	26
05.04.20	So.	2	0	6	0	0	3	0	8	9	0	3	0	1	0	32
06.04.20	Mo.	0	0	0	0	0	2	0	11	6	0	1	1	0	2	23
07.04.20	Di.	3	0	5	1	0	2	0	7	3	0	0	0	0	1	22
08.04.20	Mi.	0	0	0	0	2	3	0	15	12	0	1	0	0	0	33
09.04.20	Do.	0	0	0	0	0	2	0	11	8	0	1	0	0	0	22
10.04.20	Fr.	0	0	0	0	0	1	0	7	6	0	1	2	3	3	23
11.04.20	Sa.	0	0	1	0	0	1	0	8	3	0	0	3	0	3	19
12.04.20	So.	0	0	0	0	1	1	0	11	6	0	0	2	2	3	26
13.04.20	Mo.	0	0	0	0	0	0	0	9	6	0	1	3	1	5	25
14.04.20	Di.	1	0	5	0	0	1	0	2	0	0	0	0	1	0	10
15.04.20	Mi.	0	0	0	0	0	0	0	11	8	0	0	0	0	4	23
16.04.20	Do.	0	0	0	0	0	1	0	14	13	0	0	1	0	0	29
17.04.20	Fr.	0	0	0	0	2	1	0	13	12	0	0	0	3	2	33
18.04.20	Sa.	0	0	0	0	1	0	0	5	10	0	2	0	3	4	25
19.04.20	So.	5	0	3	0	1	2	0	0	2	0	2	1	2	5	23
20.04.20	Mo.	3	0	8	0	0	0	0	0	3	0	0	2	0	3	19
21.04.20	Di.	9	4	7	0	0	1	0	0	2	0	1	0	0	2	26
22.04.20	Mi.	2	1	5	2	0	1	0	5	5	0	0	0	1	0	22
23.04.20	Do.	0	0	0	0	0	0	0	14	9	0	1	1	0	6	31
24.04.20	Fr.	0	0	0	0	0	0	0	8	6	0	7	10	1	3	35
25.04.20	Sa.	0	0	0	0	0	1	0	10	5	0	1	1	1	2	21
26.04.20	So.	0	0	0	0	0	3	0	9	7	0	1	0	2	4	26
27.04.20	Mo.	0	0	0	0	0	0	0	9	5	0	3	3	0	5	25
28.04.20	Di.	0	0	0	0	0	3	0	10	9	0	0	0	0	2	24
29.04.20	Mi.	0	0	0	0	1	0	0	4	5	0	6	7	1	4	28
30.04.20	Do.	0	0	0	0	2	1	0	7	6	0	1	2	0	4	23
Total Apr 20		25	5	40	3	11	37	0	254	214	0	40	45	27	71	772

Anflüge	Route	Piste 14			Piste 16			Piste 28			Piste 34			Total Anflüge	Total Abflüge	Gesamt-Total
		00-06	06-22	22-00	00-06	06-22	22-00	00-06	06-22	22-00	00-06	06-22	22-00			
01.04.20	Mi.	0	33	0	0	1	0	0	1	0	0	1	0	36	38	74
02.04.20	Do.	0	15	0	0	0	0	0	8	0	0	1	0	24	26	50
03.04.20	Fr.	0	29	0	0	3	0	0	1	1	0	2	0	36	34	70
04.04.20	Sa.	0	24	0	0	0	0	0	1	0	0	1	0	26	26	52
05.04.20	So.	0	27	0	0	2	0	0	4	1	0	5	0	39	32	71
06.04.20	Mo.	0	20	0	0	0	0	0	2	0	0	0	0	22	23	45
07.04.20	Di.	0	20	0	0	0	0	0	0	0	0	1	0	21	22	43
08.04.20	Mi.	0	27	0	0	0	0	0	0	0	0	0	0	27	33	60
09.04.20	Do.	0	24	0	0	0	0	1	0	0	0	1	0	26	22	48
10.04.20	Fr.	0	15	0	0	3	0	0	1	0	0	4	0	23	23	46
11.04.20	Sa.	0	14	0	0	0	0	0	2	0	0	1	0	17	19	36
12.04.20	So.	0	20	0	0	0	0	0	4	0	0	3	0	27	26	53
13.04.20	Mo.	0	18	0	0	0	0	0	1	0	0	1	0	20	25	45
14.04.20	Di.	0	12	0	0	0	0	0	0	0	0	2	0	14	10	24
15.04.20	Mi.	0	21	0	0	1	0	0	0	0	0	0	0	22	23	45
16.04.20	Do.	0	27	0	0	3	0	0	2	0	0	2	0	34	29	63
17.04.20	Fr.	0	32	0	0	0	0	0	1	1	0	2	0	36	33	69
18.04.20	Sa.	0	15	0	0	0	0	0	9	0	0	1	0	25	25	50
19.04.20	So.	0	19	0	0	0	0	0	0	0	0	4	2	25	23	48
20.04.20	Mo.	0	14	0	0	0	0	0	0	0	0	2	0	16	19	35
21.04.20	Di.	0	19	0	0	0	0	0	0	0	0	0	1	20	26	46
22.04.20	Mi.	0	25	0	0	0	0	0	1	0	0	0	0	26	22	48
23.04.20	Do.	0	28	0	0	0	0	0	1	0	0	0	0	29	31	60
24.04.20	Fr.	0	14	0	0	0	0	0	17	1	0	1	0	33	35	68
25.04.20	Sa.	0	21	0	0	1	0	0	1	0	0	1	0	24	21	45
26.04.20	So.	0	15	0	0	0	0	0	7	0	0	3	0	25	26	51
27.04.20	Mo.	0	23	0	0	0	0	0	0	1	0	3	0	27	25	52
28.04.20	Di.	0	15	0	0	3	0	0	0	0	0	1	0	19	24	43
29.04.20	Mi.	0	9	0	0	0	0	0	17	0	0	0	0	26	28	54
30.04.20	Do.	0	22	0	0	0	0	0	2	2	0	2	0	28	23	51
Total Apr 20		0	617	0	0	17	0	1	83	7	0	45	3	773	772	1'545

Flugbewegungen auf den Instrumenten-Flugrouten — März 2020


Detailliertere Angaben finden sich im Lärmbulletin unter www.flughafen-zuerich.ch/laermbulletin


Abflüge		Piste 10				Piste 16				Piste 28				Piste 32		Piste 34		Total Abflüge
	Route	A	B	C	D	E	F	G	I	K	L	N	O	N	O			
01.03.20	So.	0	0	0	0	17	19	0	92	92	0	70	31	2	4	327		
02.03.20	Mo.	0	0	0	0	12	17	0	108	94	0	82	4	5	1	323		
03.03.20	Di.	0	0	0	0	12	14	0	138	116	0	18	4	3	1	306		
04.03.20	Mi.	0	0	0	0	14	16	0	153	109	0	21	4	3	1	321		
05.03.20	Do.	0	0	0	0	12	18	0	101	74	0	114	5	5	1	330		
06.03.20	Fr.	0	0	0	0	0	0	0	0	0	0	260	71	5	1	337		
07.03.20	Sa.	0	0	0	0	6	4	0	40	38	0	108	70	5	3	274		
08.03.20	So.	0	0	0	0	13	16	0	113	103	0	40	22	4	0	311		
09.03.20	Mo.	0	0	0	0	3	7	0	76	58	0	81	48	4	2	279		
10.03.20	Di.	0	0	0	0	10	13	0	83	96	0	13	1	1	1	218		
11.03.20	Mi.	0	0	0	0	7	6	0	61	73	0	59	27	4	2	239		
12.03.20	Do.	0	0	0	0	4	3	0	40	39	0	121	44	5	0	256		
13.03.20	Fr.	0	0	0	0	0	0	0	0	0	0	122	126	14	7	269		
14.03.20	Sa.	0	0	0	0	4	9	0	49	53	0	68	35	5	0	223		
15.03.20	So.	0	0	0	0	7	10	0	75	81	0	43	15	1	1	233		
16.03.20	Mo.	0	0	0	0	8	9	0	72	77	0	4	5	2	0	177		
17.03.20	Di.	0	0	0	0	3	7	0	65	64	0	7	3	2	1	152		
18.03.20	Mi.	0	0	0	0	4	6	0	51	48	0	1	6	2	0	118		
19.03.20	Do.	0	0	0	0	2	6	0	51	44	0	2	3	1	0	109		
20.03.20	Fr.	0	0	0	0	3	8	0	45	53	0	4	5	1	4	123		
21.03.20	Sa.	14	0	13	0	3	6	0	9	6	0	6	9	8	3	77		
22.03.20	So.	26	0	21	0	1	8	0	0	0	0	10	7	5	2	80		
23.03.20	Mo.	12	0	16	0	3	2	0	1	2	0	0	0	2	4	42		
24.03.20	Di.	10	0	10	1	0	0	0	2	4	0	1	0	2	4	34		
25.03.20	Mi.	9	0	17	2	0	1	0	1	4	0	0	0	2	4	40		
26.03.20	Do.	6	1	10	0	0	3	0	12	9	0	1	1	1	1	45		
27.03.20	Fr.	0	0	0	0	2	2	0	24	20	0	1	0	0	3	52		
28.03.20	Sa.	0	0	0	0	0	1	0	8	8	0	1	0	1	4	23		
29.03.20	So.	0	0	0	0	0	0	0	12	13	0	2	2	3	8	40		
30.03.20	Mo.	9	0	18	0	0	0	0	0	3	0	0	0	1	3	34		
31.03.20	Di.	9	4	9	0	0	2	0	2	0	0	0	0	3	0	29		
Total	Mär 20	95	5	114	3	150	213	0	1'484	1'381	0	1'260	548	102	66	5'421		

Anflüge		Piste 14				Piste 16				Piste 28				Piste 34				Total Anflüge	Total Abflüge	Gesamt- Total
	Uhrzeit																			
	00-06	06-22	22-00	00-06	06-22	22-00	00-06	06-22	22-00	00-06	06-22	22-00	00-06	06-22	22-00					
01.03.20	So.	0	178	0	0	0	0	0	0	82	19	0	39	0	318	327	645			
02.03.20	Mo.	0	208	0	0	0	0	0	0	104	6	0	14	0	332	323	655			
03.03.20	Di.	0	271	0	0	0	0	0	0	40	6	0	0	0	317	306	623			
04.03.20	Mi.	0	275	0	0	0	0	0	0	27	8	0	16	0	326	321	647			
05.03.20	Do.	0	184	0	0	0	0	0	0	121	8	0	14	0	327	330	657			
06.03.20	Fr.	0	0	0	0	0	0	0	0	319	11	0	0	0	330	337	667			
07.03.20	Sa.	0	109	0	0	0	0	0	0	117	7	0	43	0	276	274	550			
08.03.20	So.	0	221	0	0	0	0	0	0	45	16	0	33	0	315	311	626			
09.03.20	Mo.	0	183	0	0	0	0	0	0	94	9	0	1	0	287	279	566			
10.03.20	Di.	0	202	0	0	0	0	0	0	13	3	0	17	0	235	218	453			
11.03.20	Mi.	0	159	0	0	0	0	0	0	45	7	0	11	0	222	239	461			
12.03.20	Do.	0	65	0	0	0	0	0	0	165	9	0	13	0	252	256	508			
13.03.20	Fr.	0	0	0	0	0	0	0	0	266	12	0	0	0	278	269	547			
14.03.20	Sa.	0	130	0	0	0	0	0	0	49	7	0	33	0	219	223	442			
15.03.20	So.	0	170	0	0	0	0	0	0	34	9	0	24	0	237	233	470			
16.03.20	Mo.	0	148	0	0	0	0	0	0	9	7	0	12	0	176	177	353			
17.03.20	Di.	0	118	0	0	0	0	0	0	11	4	0	13	0	146	152	298			
18.03.20	Mi.	0	93	0	0	0	0	0	0	6	4	0	9	0	112	118	230			
19.03.20	Do.	0	90	0	0	0	0	0	0	4	2	0	14	0	110	109	219			
20.03.20	Fr.	0	86	0	0	0	0	0	0	10	2	0	8	1	107	123	230			
21.03.20	Sa.	0	58	0	0	0	0	0	0	0	0	0	18	2	78	77	155			
22.03.20	So.	0	51	0	0	0	0	0	0	0	0	1	22	1	75	80	155			
23.03.20	Mo.	0	39	0	0	0	0	0	0	0	0	0	7	0	46	42	88			
24.03.20	Di.	0	30	0	0	0	0	0	0	0	0	0	4	1	35	34	69			
25.03.20	Mi.	0	37	0	0	0	0	0	0	0	0	0	2	1	40	40	80			
26.03.20	Do.	0	37	0	0	0	0	0	0	2	1	0	4	0	44	45	89			
27.03.20	Fr.	0	39	0	0	0	0	0	0	4	0	0	3	0	46	52	98			
28.03.20	Sa.	0	21	0	0	1	0	0	0	0	0	0	5	0	27	23	50			
29.03.20	So.	0	24	0	0	1	0	0	0	0	0	0	10	0	35	40	75			
30.03.20	Mo.	0	27	0	0	3	0	0	0	0	0	0	4	1	35	34	69			
31.03.20	Di.	0	21	0	0	0	0	0	0	0	0	0	4	0	25	29	54			
Total	Mär 20	0	3'274	0	0	5	0	0	1'567	157	1	397	7		5'408	5'421	10'829			

Flugbewegungen auf den Instrumenten-Flugrouten — Februar 2020


Detailliertere Angaben finden sich im Lärmbulletin unter www.flughafen-zuerich.ch/laermbulletin


Abflüge		Piste 10				Piste 16				Piste 28				Piste 32		Piste 34		Total Abflüge
	Route	A	B	C	D	E	F	G	I	K	L	N	O	N	O			
01.02.20	Sa.	0	0	0	0	18	15	0	57	56	0	84	36	6	2	274		
02.02.20	So.	0	0	0	0	3	2	0	9	5	0	220	54	13	4	310		
03.02.20	Mo.	0	0	0	0	0	0	0	0	0	0	290	39	7	2	338		
04.02.20	Di.	0	0	0	0	0	0	0	0	0	0	254	45	5	0	304		
05.02.20	Mi.	0	0	0	0	3	2	0	47	56	0	161	42	3	1	315		
06.02.20	Do.	0	0	0	0	14	14	0	142	129	0	25	4	3	0	331		
07.02.20	Fr.	0	0	0	0	17	17	0	157	127	0	17	7	2	0	344		
08.02.20	Sa.	0	0	0	0	14	21	0	96	77	0	34	39	5	0	286		
09.02.20	So.	0	0	0	0	12	13	0	60	40	0	120	27	5	1	278		
10.02.20	Mo.	0	0	0	0	0	0	0	8	13	0	200	18	3	0	242		
11.02.20	Di.	0	0	0	0	0	0	0	0	0	0	241	50	5	0	296		
12.02.20	Mi.	0	0	0	0	0	0	0	0	0	0	217	91	3	2	313		
13.02.20	Do.	0	0	0	0	12	12	0	92	70	0	115	5	4	0	310		
14.02.20	Fr.	0	0	0	0	17	13	0	146	130	0	34	8	2	1	351		
15.02.20	Sa.	0	0	0	0	19	17	0	99	94	0	35	24	4	0	292		
16.02.20	So.	0	0	0	0	17	18	0	107	103	0	51	20	2	1	319		
17.02.20	Mo.	0	0	0	0	10	5	0	107	73	0	101	25	2	1	324		
18.02.20	Di.	0	0	0	0	6	4	0	82	62	0	91	41	6	1	293		
19.02.20	Mi.	0	0	0	0	0	0	0	15	10	0	271	25	7	0	328		
20.02.20	Do.	0	0	0	0	16	15	0	143	120	0	30	3	3	2	332		
21.02.20	Fr.	0	0	0	0	14	15	0	154	138	0	17	8	3	0	349		
22.02.20	Sa.	0	0	0	0	18	19	0	93	92	0	46	31	4	0	303		
23.02.20	So.	0	0	0	0	4	4	0	22	17	0	220	45	7	1	320		
24.02.20	Mo.	0	0	0	0	16	13	0	119	97	0	84	4	2	0	335		
25.02.20	Di.	0	0	0	0	4	3	0	46	41	0	180	36	6	1	317		
26.02.20	Mi.	0	0	0	0	1	2	0	18	13	0	236	42	6	1	319		
27.02.20	Do.	0	0	0	0	13	13	0	103	89	0	110	7	2	0	337		
28.02.20	Fr.	0	0	0	0	18	13	0	149	149	0	22	6	3	0	360		
29.02.20	Sa.	0	0	0	0	18	25	0	74	86	0	47	37	4	0	291		
Total	Feb 20	0	0	0	0	284	275	0	2'145	1'887	0	3'553	819	127	21	9'111		

Anflüge		Piste 14			Piste 16			Piste 28			Piste 34			Total Anflüge	Total Abflüge	Gesamt- Total
		Uhrzeit														
		00-06	06-22	22-00	00-06	06-22	22-00	00-06	06-22	22-00	00-06	06-22	22-00			
																
01.02.20	Sa.	0	96	0	0	0	0	0	114	8	0	46	0	264	274	538
02.02.20	So.	0	22	0	0	0	0	0	241	21	0	34	0	318	310	628
03.02.20	Mo.	0	0	0	0	0	0	0	321	9	0	0	0	330	338	668
04.02.20	Di.	0	0	0	0	0	0	0	285	9	0	16	0	310	304	614
05.02.20	Mi.	0	139	0	0	0	0	0	161	14	0	16	0	330	315	645
06.02.20	Do.	0	274	0	0	0	0	0	25	10	0	15	0	324	331	655
07.02.20	Fr.	0	288	0	0	0	0	0	25	17	0	14	0	344	344	688
08.02.20	Sa.	0	203	0	0	0	0	0	22	9	0	43	0	277	286	563
09.02.20	So.	0	87	0	0	1	0	0	150	13	0	36	0	287	278	565
10.02.20	Mo.	0	0	0	0	0	0	0	209	18	0	0	0	227	242	469
11.02.20	Di.	0	0	0	0	0	0	0	289	10	0	0	0	299	296	595
12.02.20	Mi.	0	0	0	0	0	0	0	296	11	0	13	0	320	313	633
13.02.20	Do.	0	135	0	0	0	0	0	151	18	0	14	0	318	310	628
14.02.20	Fr.	0	268	0	0	0	0	0	47	19	0	13	0	347	351	698
15.02.20	Sa.	0	227	0	0	0	0	0	21	11	0	31	0	290	292	582
16.02.20	So.	0	225	0	0	0	0	0	37	24	0	34	0	320	319	639
17.02.20	Mo.	0	192	0	0	0	0	0	96	11	0	13	0	312	324	636
18.02.20	Di.	0	173	0	0	0	0	0	110	8	0	16	0	307	293	600
19.02.20	Mi.	0	44	0	0	0	0	0	269	14	0	0	0	327	328	655
20.02.20	Do.	0	285	0	0	0	0	0	21	13	0	16	0	335	332	667
21.02.20	Fr.	0	293	0	0	0	0	0	28	14	0	14	0	349	349	698
22.02.20	Sa.	0	210	0	0	0	0	0	30	9	0	45	0	294	303	597
23.02.20	So.	0	60	0	0	0	0	0	215	23	0	36	0	334	320	654
24.02.20	Mo.	0	187	0	0	0	0	0	115	8	0	15	0	325	335	660
25.02.20	Di.	0	75	0	0	0	0	0	221	9	0	15	0	320	317	637
26.02.20	Mi.	0	35	0	0	0	0	0	211	17	0	54	0	317	319	636
27.02.20	Do.	0	181	0	0	13	0	0	109	26	0	13	0	342	337	679
28.02.20	Fr.	0	300	0	0	0	0	0	25	19	0	14	0	358	360	718
29.02.20	Sa.	0	181	0	0	0	0	0	50	10	0	46	0	287	291	578
Total	Feb 20	0	4'180	0	0	14	0	0	3'894	402	0	622	0	9'112	9'111	18'223

Flugbewegungen auf den Instrumenten-Flugrouten — Januar 2020

Detailliertere Angaben finden sich im Lärmbulletin unter www.flughafen-zuerich.ch/laermbulletin

Abflüge		Piste 10				Piste 16				Piste 28				Piste 32		Piste 34		Total Abflüge
	Route	A	B	C	D	E	F	G	I	K	L	N	O	N	O			
01.01.20	Mi.	0	0	0	0	14	17	0	108	104	0	13	20	4	3	283		
02.01.20	Do.	0	0	0	0	15	16	0	142	123	0	12	18	3	2	331		
03.01.20	Fr.	0	0	0	0	18	19	0	147	123	0	19	6	5	1	338		
04.01.20	Sa.	0	0	0	0	17	16	0	97	97	0	37	30	2	1	297		
05.01.20	So.	0	0	0	0	16	16	0	113	116	0	40	42	3	1	347		
06.01.20	Mo.	0	0	0	0	19	20	0	143	131	0	3	9	2	2	329		
07.01.20	Di.	0	0	0	0	17	15	0	122	124	0	17	3	2	0	300		
08.01.20	Mi.	0	0	0	0	13	19	0	138	124	0	17	5	3	1	320		
09.01.20	Do.	0	0	0	0	12	17	0	156	106	0	25	5	2	2	325		
10.01.20	Fr.	0	0	0	0	13	21	0	166	120	0	17	5	4	1	347		
11.01.20	Sa.	0	0	0	0	18	16	0	90	80	0	32	33	4	0	273		
12.01.20	So.	0	0	0	0	14	20	0	124	119	0	34	4	2	0	317		
13.01.20	Mo.	0	0	0	0	19	15	0	143	113	0	19	5	1	0	315		
14.01.20	Di.	0	0	0	0	15	15	0	136	106	0	16	4	3	1	296		
15.01.20	Mi.	0	0	0	0	14	16	0	145	124	0	20	3	4	1	327		
16.01.20	Do.	0	0	0	0	13	14	0	145	128	0	19	7	2	0	328		
17.01.20	Fr.	0	0	0	0	15	18	0	157	130	0	22	4	3	0	349		
18.01.20	Sa.	0	0	0	0	7	11	0	59	62	0	76	53	4	3	275		
19.01.20	So.	0	0	0	0	15	17	0	108	121	0	61	23	3	0	348		
20.01.20	Mo.	108	6	135	0	18	16	0	22	21	0	16	24	2	0	368		
21.01.20	Di.	0	0	0	0	18	14	0	146	125	0	20	0	1	0	324		
22.01.20	Mi.	0	0	1	0	14	18	0	155	116	0	12	17	8	1	342		
23.01.20	Do.	0	2	1	0	19	15	0	153	145	0	16	22	2	2	377		
24.01.20	Fr.	0	0	0	0	20	19	0	190	164	0	10	13	2	0	418		
25.01.20	Sa.	0	0	0	0	22	18	0	122	102	0	4	8	1	4	281		
26.01.20	So.	0	0	0	0	15	17	0	128	113	0	36	5	3	0	317		
27.01.20	Mo.	0	0	0	0	19	18	0	144	115	0	16	4	2	2	320		
28.01.20	Di.	0	0	0	0	0	0	0	0	0	0	237	44	4	4	289		
29.01.20	Mi.	0	0	0	0	11	19	0	110	80	0	85	5	4	2	316		
30.01.20	Do.	0	0	0	0	16	15	0	139	119	0	19	3	4	2	317		
31.01.20	Fr.	0	0	0	0	18	15	0	146	127	0	22	4	4	0	336		
Total	Jan 20	108	8	137	0	474	502	0	3'894	3'378	0	992	428	93	36	10'050		

Anflüge		Piste 14				Piste 16				Piste 28				Piste 34				Total Anflüge	Total Abflüge	Gesamt- Total
	Uhrzeit																			
	00-06	06-22	22-00	00-06	06-22	22-00	00-06	06-22	22-00	00-06	06-22	22-00	00-06	06-22	22-00					
01.01.20	Mi.	0	221	1	0	1	0	0	0	0	0	44	13	280	283	563				
02.01.20	Do.	0	283	0	0	1	0	0	0	0	0	41	10	335	331	666				
03.01.20	Fr.	0	270	0	0	0	0	0	28	20	0	15	0	333	338	671				
04.01.20	Sa.	0	205	0	0	0	0	0	30	14	0	50	0	299	297	596				
05.01.20	So.	0	233	0	0	0	0	0	0	0	0	93	24	350	347	697				
06.01.20	Mo.	0	315	10	0	0	0	0	0	0	0	0	0	325	329	654				
07.01.20	Di.	0	262	0	0	0	0	0	23	7	0	17	0	309	300	609				
08.01.20	Mi.	0	276	0	0	0	0	0	26	8	0	0	0	310	320	630				
09.01.20	Do.	0	275	0	0	0	0	0	24	8	0	16	0	323	325	648				
10.01.20	Fr.	0	296	0	0	0	0	0	36	10	0	1	0	343	347	690				
11.01.20	Sa.	0	197	0	0	0	0	0	21	10	0	43	0	271	273	544				
12.01.20	So.	0	272	0	0	0	0	0	50	14	0	0	0	336	317	653				
13.01.20	Mo.	0	268	0	0	0	0	0	22	7	0	15	0	312	315	627				
14.01.20	Di.	0	255	0	0	0	0	0	23	6	0	14	0	298	296	594				
15.01.20	Mi.	0	281	0	0	0	0	0	22	11	0	13	0	327	327	654				
16.01.20	Do.	0	282	0	0	0	0	0	23	7	0	14	0	326	328	654				
17.01.20	Fr.	0	289	0	0	0	0	1	21	17	0	14	0	342	349	691				
18.01.20	Sa.	0	156	0	0	0	0	0	60	7	0	45	0	268	275	543				
19.01.20	So.	0	248	0	0	1	0	0	48	1	0	33	19	350	348	698				
20.01.20	Mo.	0	324	0	0	0	0	0	0	0	0	47	20	391	368	759				
21.01.20	Di.	0	302	0	0	2	0	0	24	8	0	22	0	358	324	682				
22.01.20	Mi.	0	278	0	0	2	0	0	0	0	0	41	13	334	342	676				
23.01.20	Do.	0	296	0	0	0	0	0	0	0	0	35	12	343	377	720				
24.01.20	Fr.	0	342	0	0	0	0	0	0	0	0	39	20	401	418	819				
25.01.20	Sa.	0	257	9	0	0	0	0	0	0	0	0	0	266	281	547				
26.01.20	So.	0	268	0	0	0	0	0	44	17	0	0	0	329	317	646				
27.01.20	Mo.	0	266	0	0	0	0	0	26	7	0	14	0	313	320	633				
28.01.20	Di.	0	0	0	0	0	0	0	258	18	0	17	0	293	289	582				
29.01.20	Mi.	0	202	0	0	0	0	0	94	9	0	14	0	319	316	635				
30.01.20	Do.	0	274	0	0	0	0	0	25	9	0	14	0	322	317	639				
31.01.20	Fr.	0	276	0	0	0	0	0	28	16	0	14	0	334	336	670				
Total	Jan 20	0	7'969	20	0	7	0	1	956	231	0	725	131	10'040	10'050	20'090				

Flugbewegungen auf den Instrumenten-Flugrouten — Dezember 2019

Detailliertere Angaben finden sich im Lärmbulletin unter www.flughafen-zuerich.ch/laermbulletin

Abflüge	Route	Piste 10				Piste 16				Piste 28				Piste 32			Piste 34		Total Abflüge
		A	B	C	D	E	F	G		I	K	L		N	O		N	O	
01.12.19	So.	0	0	0	0	14	18	0		108	110	0		57	22		4	0	333
02.12.19	Mo.	0	0	0	0	16	13	0		142	131	0		8	21		1	2	334
03.12.19	Di.	0	0	0	0	16	16	0		130	121	0		18	3		2	0	306
04.12.19	Mi.	0	0	0	0	12	15	0		157	125	0		22	4		3	1	339
05.12.19	Do.	0	0	0	0	12	19	0		164	102	0		11	17		3	2	330
06.12.19	Fr.	0	0	0	0	17	20	0		157	119	0		22	6		3	2	346
07.12.19	Sa.	0	0	0	0	5	7	0		55	47	0		73	69		3	7	266
08.12.19	So.	0	0	0	0	11	20	0		109	98	0		56	21		5	1	321
09.12.19	Mo.	0	0	0	0	1	0	0		0	0	0		316	24		13	1	355
10.12.19	Di.	0	0	0	0	19	15	0		149	100	0		23	3		1	0	310
11.12.19	Mi.	0	0	0	0	13	16	0		161	124	0		12	16		4	2	348
12.12.19	Do.	0	0	0	0	17	19	0		159	109	0		24	5		4	1	338
13.12.19	Fr.	0	0	0	0	6	4	0		42	36	0		210	37		10	5	350
14.12.19	Sa.	0	0	0	0	2	2	0		21	18	0		214	10		14	1	282
15.12.19	So.	0	0	0	0	9	7	0		55	47	0		150	43		12	3	326
16.12.19	Mo.	0	0	0	0	22	14	0		158	118	0		11	16		3	0	342
17.12.19	Di.	0	0	0	0	24	17	0		143	102	0		20	3		2	1	312
18.12.19	Mi.	0	0	0	0	21	19	0		147	120	0		14	16		2	0	339
19.12.19	Do.	0	0	0	0	22	22	0		143	122	0		21	7		6	5	348
20.12.19	Fr.	0	0	0	0	26	20	0		106	79	0		133	5		9	1	379
21.12.19	Sa.	0	0	0	0	26	24	0		98	86	0		49	32		3	1	319
22.12.19	So.	0	0	0	0	5	10	0		25	19	0		244	8		21	1	333
23.12.19	Mo.	0	0	0	0	4	2	0		49	50	0		182	38		9	3	337
24.12.19	Di.	0	0	0	0	17	20	0		109	97	0		12	10		2	0	267
25.12.19	Mi.	0	0	0	0	0	0	0		0	0	0		203	37		17	3	260
26.12.19	Do.	0	0	0	0	18	18	0		118	107	0		42	15		4	3	325
27.12.19	Fr.	0	0	0	0	22	20	0		138	139	0		10	16		1	3	349
28.12.19	Sa.	0	0	0	0	22	22	0		85	90	0		35	28		4	0	286
29.12.19	So.	0	0	0	0	17	21	0		94	103	0		31	44		3	2	315
30.12.19	Mo.	0	0	0	0	22	15	0		133	117	0		6	19		2	0	314
31.12.19	Di.	0	0	0	0	19	10	0		111	114	0		1	7		2	0	264
Total Dez 19		0	0	0	0	457	445	0		3'266	2'750	0		2'230	602		172	51	9'973

Anflüge	Uhrzeit	Piste 14			Piste 16			Piste 28			Piste 34			Total Anflüge	Total Abflüge	Gesamt-Total
		00-06	06-22	22-00	00-06	06-22	22-00	00-06	06-22	22-00	00-06	06-22	22-00			
01.12.19	So.	0	224	0	0	0	0	0	46	19	0	36	1	326	333	659
02.12.19	Mo.	0	286	0	0	0	0	0	0	0	0	38	11	335	334	669
03.12.19	Di.	0	257	0	0	0	0	0	21	10	0	17	0	305	306	611
04.12.19	Mi.	0	283	0	0	0	0	0	22	11	0	14	0	330	339	669
05.12.19	Do.	0	280	10	0	0	0	0	0	0	0	35	4	329	330	659
06.12.19	Fr.	0	299	0	0	0	0	0	22	18	0	13	0	352	346	698
07.12.19	Sa.	0	141	0	0	0	0	0	65	9	0	46	0	261	266	527
08.12.19	So.	0	218	0	0	0	0	0	51	20	0	39	0	328	321	649
09.12.19	Mo.	0	0	0	0	2	0	0	344	11	0	0	0	357	355	712
10.12.19	Di.	0	262	0	0	0	0	0	23	8	0	17	0	310	310	620
11.12.19	Mi.	0	291	0	0	0	0	0	6	11	0	28	0	336	348	684
12.12.19	Do.	0	294	0	0	1	0	0	22	11	0	16	0	344	338	682
13.12.19	Fr.	0	80	0	0	3	0	0	247	23	0	0	0	353	350	703
14.12.19	Sa.	0	68	0	0	0	0	0	205	8	0	1	0	282	282	564
15.12.19	So.	0	130	0	0	0	0	0	180	18	0	2	0	330	326	656
16.12.19	Mo.	0	285	0	0	0	0	0	0	0	0	40	13	338	342	680
17.12.19	Di.	0	264	0	0	0	0	0	24	8	0	16	0	312	312	624
18.12.19	Mi.	0	287	0	0	0	0	0	0	0	0	36	14	337	339	676
19.12.19	Do.	0	313	14	0	0	0	0	26	0	0	0	0	353	348	701
20.12.19	Fr.	0	192	0	0	0	0	0	145	31	0	0	0	368	379	747
21.12.19	Sa.	0	223	0	0	0	0	1	32	8	0	50	5	319	319	638
22.12.19	So.	0	65	0	0	0	0	0	247	27	0	4	0	343	333	676
23.12.19	Mo.	0	135	0	0	0	0	0	168	12	0	16	0	331	337	668
24.12.19	Di.	0	196	0	0	0	0	0	16	3	0	57	0	272	267	539
25.12.19	Mi.	0	0	0	0	0	0	0	253	6	0	0	0	259	260	519
26.12.19	Do.	0	246	0	0	0	0	0	46	8	0	21	0	321	325	646
27.12.19	Fr.	0	283	0	0	0	0	0	0	0	0	41	18	342	349	691
28.12.19	Sa.	0	212	0	0	0	0	0	18	10	0	50	0	290	286	576
29.12.19	So.	0	221	0	0	0	0	0	0	0	0	77	17	315	315	630
30.12.19	Mo.	0	264	0	0	0	0	0	0	0	0	38	11	313	314	627
31.12.19	Di.	0	243	6	0	0	0	0	0	0	0	15	0	264	264	528
Total Dez 19		0	6'542	30	0	6	0	1	2'229	290	0	763	94	9'955	9'973	19'928

Flugbewegungen auf den Instrumenten-Flugrouten — November 2019


Detailliertere Angaben finden sich im Lärmbulletin unter www.flughafen-zuerich.ch/laermbulletin


Abflüge		Piste 10				Piste 16				Piste 28				Piste 32			Piste 34			Total Abflüge
	Route	A	B	C	D	E	F	G		I	K	L		N	O		N	O		
01.11.19	Fr.	0	0	0	0	23	24	0		135	128	0		29	2		10	1		352
02.11.19	Sa.	0	0	0	0	19	26	0		80	95	0		33	22		4	3		282
03.11.19	So.	0	0	0	0	13	19	0		76	73	0		110	23		8	2		324
04.11.19	Mo.	0	0	0	0	17	17	0		89	70	0		134	8		5	2		342
05.11.19	Di.	0	0	0	0	25	17	0		141	116	0		19	1		4	2		325
06.11.19	Mi.	0	0	0	0	18	18	0		143	130	0		21	4		5	4		343
07.11.19	Do.	0	0	0	0	28	20	0		126	119	0		26	4		2	3		328
08.11.19	Fr.	0	0	0	0	22	27	0		138	138	0		10	19		3	4		361
09.11.19	Sa.	0	0	0	0	20	26	0		82	90	0		34	17		7	4		280
10.11.19	So.	0	0	0	0	19	18	0		121	117	0		32	30		5	1		343
11.11.19	Mo.	0	0	0	0	12	23	0		137	133	0		21	6		3	1		336
12.11.19	Di.	0	0	0	0	18	16	0		135	107	0		17	3		3	3		302
13.11.19	Mi.	0	0	0	0	14	18	0		142	124	0		25	2		4	0		329
14.11.19	Do.	0	0	0	0	20	17	0		130	128	0		24	4		4	2		329
15.11.19	Fr.	0	0	0	0	23	24	0		137	142	0		25	6		2	1		360
16.11.19	Sa.	0	0	0	0	20	20	0		89	92	0		29	17		4	1		272
17.11.19	So.	0	0	0	0	14	22	0		107	108	0		35	41		3	1		331
18.11.19	Mo.	0	0	0	0	20	14	0		151	128	0		19	4		3	2		341
19.11.19	Di.	0	0	0	0	19	14	0		144	115	0		19	3		2	0		316
20.11.19	Mi.	0	0	0	0	17	18	0		140	137	0		16	6		6	2		342
21.11.19	Do.	0	0	0	0	21	18	0		137	136	0		22	3		3	1		341
22.11.19	Fr.	0	0	0	0	20	23	0		150	146	0		4	7		2	6		358
23.11.19	Sa.	0	0	0	0	21	18	0		82	84	0		34	26		4	1		270
24.11.19	So.	0	0	0	0	14	16	0		116	103	0		55	19		4	3		330
25.11.19	Mo.	0	0	0	0	18	18	0		141	121	0		23	7		2	1		331
26.11.19	Di.	0	0	0	0	15	14	0		140	129	0		2	6		3	3		312
27.11.19	Mi.	0	0	0	0	20	19	0		138	116	0		21	5		6	2		327
28.11.19	Do.	0	0	0	0	0	0	0		17	18	0		260	31		12	1		339
29.11.19	Fr.	0	0	0	0	15	16	0		124	111	0		74	4		3	3		350
30.11.19	Sa.	0	0	0	0	19	16	0		78	81	0		33	30		4	1		262
Total Nov 19		0	0	0	0	544	556	0		3'566	3'335	0		1'206	360		130	61		9'758

Anflüge		Piste 14			Piste 16			Piste 28			Piste 34			Total Anflüge	Total Abflüge	Gesamt- Total
	Uhrzeit	00-06	06-22	22-00	00-06	06-22	22-00	00-06	06-22	22-00	00-06	06-22	22-00			
01.11.19	Fr.	0	290	0	0	0	0	0	44	19	0	0	0	353	352	705
02.11.19	Sa.	0	209	0	0	0	0	0	24	7	0	37	0	277	282	559
03.11.19	So.	0	130	0	0	0	0	0	132	23	0	43	0	328	324	652
04.11.19	Mo.	0	143	0	0	0	0	0	170	18	0	17	0	348	342	690
05.11.19	Di.	0	275	0	0	1	0	0	24	10	0	17	0	327	325	652
06.11.19	Mi.	0	288	0	0	0	0	0	21	11	0	15	0	335	343	678
07.11.19	Do.	0	277	0	0	0	0	0	21	17	0	15	0	330	328	658
08.11.19	Fr.	0	300	0	0	0	0	0	0	0	0	38	20	358	361	719
09.11.19	Sa.	0	234	2	0	0	0	0	23	5	0	22	0	286	280	566
10.11.19	So.	0	250	0	0	1	0	0	25	0	0	33	24	333	343	676
11.11.19	Mo.	1	281	0	0	0	0	0	24	12	0	18	0	336	336	672
12.11.19	Di.	0	260	0	0	1	0	0	25	8	0	17	0	311	302	613
13.11.19	Mi.	0	275	0	0	0	0	0	25	11	0	15	0	326	329	655
14.11.19	Do.	0	277	0	0	0	0	0	21	12	1	15	0	326	329	655
15.11.19	Fr.	0	296	0	0	0	0	0	22	25	0	14	0	357	360	717
16.11.19	Sa.	0	224	0	0	0	0	0	21	8	0	25	0	278	272	550
17.11.19	So.	0	230	0	0	0	0	0	0	0	0	81	21	332	331	663
18.11.19	Mo.	0	293	0	0	0	0	0	28	8	0	16	0	345	341	686
19.11.19	Di.	0	266	0	0	0	0	0	27	7	0	18	0	318	316	634
20.11.19	Mi.	1	293	0	0	0	0	0	27	8	0	14	0	343	342	685
21.11.19	Do.	0	280	0	0	0	0	0	27	8	0	16	0	331	341	672
22.11.19	Fr.	0	330	14	0	0	0	0	0	0	0	15	0	359	358	717
23.11.19	Sa.	0	201	0	0	0	0	0	18	7	0	46	0	272	270	542
24.11.19	So.	0	219	0	0	1	0	0	44	19	0	39	0	322	330	652
25.11.19	Mo.	0	289	0	0	0	0	0	21	8	0	16	0	334	331	665
26.11.19	Di.	0	293	7	0	0	0	0	0	0	0	16	0	316	312	628
27.11.19	Mi.	0	293	0	0	0	0	0	22	11	0	4	0	330	327	657
28.11.19	Do.	0	18	0	0	0	0	0	310	11	0	0	0	339	339	678
29.11.19	Fr.	0	267	0	0	0	0	0	68	16	0	0	0	351	350	701
30.11.19	Sa.	0	186	0	0	0	0	0	21	6	0	43	0	256	262	518
Total Nov 19		2	7'467	23	0	4	0	0	1'235	295	1	665	65	9'757	9'758	19'515

Flugbewegungen auf den Instrumenten-Flugrouten — Oktober 2019

Detailliertere Angaben finden sich im Lärmbulletin unter www.flughafen-zuerich.ch/laermbulletin

Abflüge		Piste 10				Piste 16				Piste 28				Piste 32		Piste 34		Total
	Route	A	B	C	D	E	F	G	I	K	L	N	O	N	O	Total Abflüge		
01.10.19	Di.	0	0	0	0	20	16	0	109	96	0	110	14	7	2	374		
02.10.19	Mi.	0	0	0	0	15	25	0	100	92	0	148	15	4	1	400		
03.10.19	Do.	0	0	0	0	21	15	0	121	119	0	74	37	5	0	392		
04.10.19	Fr.	0	0	0	0	21	19	0	121	99	0	138	16	5	0	419		
05.10.19	Sa.	0	0	0	0	29	19	0	91	131	0	57	44	2	3	376		
06.10.19	So.	0	0	0	0	20	30	0	107	128	0	46	61	3	4	399		
07.10.19	Mo.	0	0	0	0	25	19	0	161	146	0	30	13	2	1	397		
08.10.19	Di.	0	0	0	0	22	19	0	147	136	0	33	10	3	2	372		
09.10.19	Mi.	0	0	0	0	19	24	0	170	147	0	34	10	4	1	409		
10.10.19	Do.	0	0	0	0	6	6	0	79	58	0	224	11	11	3	398		
11.10.19	Fr.	0	0	0	0	20	23	0	174	150	0	36	9	5	1	418		
12.10.19	Sa.	0	0	0	0	28	18	0	101	121	0	54	34	4	1	361		
13.10.19	So.	0	0	0	0	26	22	0	119	122	0	77	27	4	0	397		
14.10.19	Mo.	0	0	0	0	22	18	0	157	156	0	27	3	7	8	398		
15.10.19	Di.	0	0	0	0	10	4	0	79	67	0	153	10	14	8	345		
16.10.19	Mi.	0	0	0	0	20	15	0	149	142	0	32	11	7	4	380		
17.10.19	Do.	0	0	0	0	20	20	0	154	146	0	38	8	7	0	393		
18.10.19	Fr.	0	0	0	0	21	23	0	144	138	0	59	12	2	4	403		
19.10.19	Sa.	0	0	0	0	27	23	0	101	118	0	52	40	3	7	371		
20.10.19	So.	0	0	0	0	22	20	0	151	138	0	49	2	10	6	398		
21.10.19	Mo.	0	0	0	0	20	16	0	164	148	0	17	28	2	4	399		
22.10.19	Di.	0	0	0	0	16	17	0	156	142	0	31	2	5	3	372		
23.10.19	Mi.	0	0	0	0	20	17	0	153	140	0	35	11	4	1	381		
24.10.19	Do.	0	0	0	0	19	19	0	155	149	0	35	9	4	3	393		
25.10.19	Fr.	0	0	0	0	24	18	0	154	152	0	32	9	7	4	400		
26.10.19	Sa.	0	0	0	0	22	18	0	126	132	0	31	1	8	10	348		
27.10.19	So.	0	0	0	0	14	19	0	114	111	0	65	26	3	2	354		
28.10.19	Mo.	0	0	0	0	20	18	0	147	130	0	11	18	3	2	349		
29.10.19	Di.	0	0	0	0	20	16	0	136	121	0	10	14	1	1	319		
30.10.19	Mi.	0	0	0	0	19	18	0	137	139	0	15	18	2	4	352		
31.10.19	Do.	0	0	0	0	20	23	0	133	139	0	13	19	3	3	353		
Total	Okt 19	0	0	0	0	628	577	0	4'110	3'953	0	1'766	542	151	93	11'820		

Anflüge		Piste 14			Piste 16			Piste 28			Piste 34			Total	Total	Gesamt-
	Uhrzeit	00-06 06-22 22-00			00-06 06-22 22-00			00-06 06-22 22-00			00-06 06-22 22-00			Anflüge	Abflüge	Total
01.10.19	Di.	0	230	0	0	0	0	0	101	26	0	14	0	371	374	745
02.10.19	Mi.	0	214	0	0	0	0	0	147	32	0	14	0	407	400	807
03.10.19	Do.	0	268	0	0	0	0	0	51	23	0	50	0	392	392	784
04.10.19	Fr.	0	248	0	0	0	0	0	106	42	0	16	0	412	419	831
05.10.19	Sa.	0	245	0	0	0	0	0	35	0	0	68	25	373	376	749
06.10.19	So.	0	265	0	0	1	0	0	0	0	0	107	29	402	399	801
07.10.19	Mo.	0	329	0	0	0	0	0	24	25	0	15	0	393	397	790
08.10.19	Di.	0	314	0	0	0	0	0	27	22	0	17	0	380	372	752
09.10.19	Mi.	0	335	0	0	0	0	0	29	22	0	17	0	403	409	812
10.10.19	Do.	0	129	0	0	0	0	0	218	29	0	15	0	391	398	789
11.10.19	Fr.	0	342	0	0	0	0	0	26	32	0	13	0	413	418	831
12.10.19	Sa.	0	241	0	0	0	0	0	41	22	0	57	0	361	361	722
13.10.19	So.	0	264	0	0	0	0	0	58	23	0	57	0	402	397	799
14.10.19	Mo.	0	337	0	0	1	0	0	28	24	0	5	0	395	398	793
15.10.19	Di.	0	187	1	0	0	0	0	138	22	0	0	0	348	345	693
16.10.19	Mi.	0	321	0	0	0	0	0	26	20	0	11	0	378	380	758
17.10.19	Do.	0	322	0	0	0	0	0	28	20	0	14	0	384	393	777
18.10.19	Fr.	1	285	0	0	1	0	0	64	33	0	14	0	398	403	801
19.10.19	Sa.	0	253	0	0	0	0	0	46	23	0	58	0	380	371	751
20.10.19	So.	0	323	0	0	0	0	0	55	27	0	0	0	405	398	803
21.10.19	Mo.	0	327	0	0	0	0	0	0	0	0	41	29	397	399	796
22.10.19	Di.	1	325	0	0	0	0	0	26	20	0	0	0	372	372	744
23.10.19	Mi.	0	319	0	0	0	0	0	28	21	0	14	0	382	381	763
24.10.19	Do.	0	337	0	0	0	0	0	23	21	0	16	0	397	393	790
25.10.19	Fr.	0	321	0	0	0	0	0	31	23	0	15	0	390	400	790
26.10.19	Sa.	0	290	0	0	0	0	0	37	21	0	0	0	348	348	696
27.10.19	So.	0	243	0	0	0	0	0	45	18	0	48	0	354	354	708
28.10.19	Mo.	0	299	0	0	0	0	0	0	0	0	43	10	352	349	701
29.10.19	Di.	0	277	0	0	1	0	0	0	0	0	39	10	327	319	646
30.10.19	Mi.	0	290	0	0	0	0	0	0	0	0	42	11	343	352	695
31.10.19	Do.	0	303	0	0	0	0	0	0	0	0	39	13	355	353	708
Total Okt 19		2	8'783	1	0	4	0	0	1'438	591	0	859	127	11'805	11'820	23'625

Flugbewegungen auf den Instrumenten-Flugrouten — September 2019

Detailliertere Angaben finden sich im Lärmbulletin unter www.flughafen-zuerich.ch/laermbulletin

Abflüge		Piste 10				Piste 16				Piste 28				Piste 32			Piste 34			Total Abflüge
	Route	A	B	C	D	E	F	G		I	K	L		N	O		N	O		
01.09.19	So.	0	0	0	0	19	31	0		120	116	0		74	32		2	2		396
02.09.19	Mo.	0	0	0	0	31	20	0		156	152	0		37	9		1	0		406
03.09.19	Di.	0	0	0	0	24	16	0		145	160	0		35	2		7	4		393
04.09.19	Mi.	0	0	0	0	22	16	0		162	162	0		41	12		4	0		419
05.09.19	Do.	0	0	0	0	18	20	0		166	152	0		25	24		2	1		408
06.09.19	Fr.	0	0	0	0	26	25	0		159	144	0		39	11		2	3		409
07.09.19	Sa.	0	0	0	0	27	15	0		83	129	0		66	30		5	0		355
08.09.19	So.	0	0	0	0	22	24	0		112	135	0		51	58		3	1		406
09.09.19	Mo.	0	0	0	0	18	19	0		165	157	0		30	8		3	3		403
10.09.19	Di.	0	0	0	0	23	18	0		156	132	0		40	7		4	1		381
11.09.19	Mi.	0	0	0	0	18	19	0		167	157	0		36	10		6	3		416
12.09.19	Do.	0	0	0	0	19	16	0		155	171	0		35	12		2	2		412
13.09.19	Fr.	0	0	0	0	23	23	0		162	159	0		37	6		2	7		419
14.09.19	Sa.	0	0	0	0	30	23	0		90	128	0		52	34		1	3		361
15.09.19	So.	0	0	0	0	20	25	0		141	149	0		58	4		6	2		405
16.09.19	Mo.	0	0	0	0	19	17	0		166	158	0		35	1		6	6		408
17.09.19	Di.	0	0	0	0	18	15	0		148	150	0		39	9		3	1		383
18.09.19	Mi.	45	1	52	0	20	20	1		114	98	0		21	28		2	0		402
19.09.19	Do.	89	1	104	0	20	16	1		65	54	0		26	33		5	0		414
20.09.19	Fr.	0	0	0	0	25	25	0		160	151	0		21	21		2	4		409
21.09.19	Sa.	0	0	0	0	30	19	0		92	120	0		54	37		4	3		359
22.09.19	So.	0	0	0	0	23	27	0		108	135	0		75	35		4	0		407
23.09.19	Mo.	0	0	0	0	22	25	0		163	145	0		38	7		2	2		404
24.09.19	Di.	0	0	0	0	29	17	0		143	148	0		33	2		4	4		380
25.09.19	Mi.	0	0	0	0	18	20	0		84	84	0		176	13		8	1		404
26.09.19	Do.	0	0	0	0	23	17	0		157	151	0		34	12		5	0		399
27.09.19	Fr.	0	0	0	0	17	19	0		99	73	0		185	11		5	4		413
28.09.19	Sa.	0	0	0	0	18	17	0		90	83	0		122	33		5	0		368
29.09.19	So.	0	0	0	0	20	27	0		114	129	0		70	35		4	2		401
30.09.19	Mo.	0	0	0	0	2	2	0		35	19	0		306	23		6	1		394
Total Sep 19		134	2	156	0	644	593	2		3'877	3'901	0		1'891	559		115	60		11'934

Anflüge		Piste 14			Piste 16			Piste 28			Piste 34			Total		Total		Gesamt- Total
	Uhrzeit	00-06	06-22	22-00	00-06	06-22	22-00	00-06	06-22	22-00	00-06	06-22	22-00	Anflüge	Abflüge			
01.09.19	So.	0	260	0	0	0	0	0	44	39	0	49	0	392	396			788
02.09.19	Mo.	0	350	0	0	0	0	0	28	21	0	15	0	414	406			820
03.09.19	Di.	0	362	0	0	0	0	0	25	22	0	0	0	409	393			802
04.09.19	Mi.	0	346	0	0	0	0	0	28	25	0	15	0	414	419			833
05.09.19	Do.	0	336	0	0	0	0	0	0	18	0	38	8	400	408			808
06.09.19	Fr.	0	332	0	0	0	0	0	27	23	0	15	5	402	409			811
07.09.19	Sa.	0	237	0	0	0	0	0	44	21	0	57	1	360	355			715
08.09.19	So.	0	274	0	0	0	0	0	0	0	0	101	34	409	406			815
09.09.19	Mo.	0	338	0	0	0	0	0	27	23	0	17	0	405	403			808
10.09.19	Di.	0	321	0	0	0	0	0	26	20	0	15	0	382	381			763
11.09.19	Mi.	0	353	0	0	1	0	0	26	24	0	14	0	418	416			834
12.09.19	Do.	0	337	0	0	0	0	0	29	21	1	16	0	404	412			816
13.09.19	Fr.	0	336	0	0	0	0	0	25	32	0	16	0	409	419			828
14.09.19	Sa.	0	241	0	0	0	0	0	42	25	0	57	0	365	361			726
15.09.19	So.	0	313	0	0	0	0	0	53	23	0	10	0	399	405			804
16.09.19	Mo.	0	357	0	0	0	0	0	28	26	0	0	0	411	408			819
17.09.19	Di.	0	323	0	0	0	0	0	26	22	0	16	0	387	383			770
18.09.19	Mi.	0	341	0	0	0	0	0	0	0	0	36	29	406	402			808
19.09.19	Do.	0	334	0	0	0	0	0	0	0	1	39	34	408	414			822
20.09.19	Fr.	0	338	0	0	0	0	0	3	0	0	36	28	405	409			814
21.09.19	Sa.	0	235	0	0	0	0	0	40	26	0	56	0	357	359			716
22.09.19	So.	0	278	0	0	0	0	0	50	26	0	52	0	406	407			813
23.09.19	Mo.	0	334	0	0	0	0	0	27	24	0	15	0	400	404			804
24.09.19	Di.	0	338	0	0	0	0	0	28	20	0	0	0	386	380			766
25.09.19	Mi.	0	166	0	0	0	0	0	197	25	1	14	0	403	404			807
26.09.19	Do.	0	333	0	0	0	0	0	27	25	0	15	0	400	399			799
27.09.19	Fr.	0	174	0	0	0	0	0	191	31	0	15	0	411	413			824
28.09.19	Sa.	0	184	0	0	0	0	0	102	23	0	57	0	366	368			734
29.09.19	So.	0	268	0	0	0	0	0	55	28	0	56	0	407	401			808
30.09.19	Mo.	0	59	0	0	0	0	0	300	24	0	16	0	399	394			793
Total Sep 19		0	8'798	0	0	1	0	0	1'498	637	3	858	139	11'934	11'934			23'868

Flugbewegungen auf den Instrumenten-Flugrouten — August 2019

Detailliertere Angaben finden sich im Lärmbulletin unter www.flughafen-zuerich.ch/laermbulletin

Abflüge		Piste 10				Piste 16				Piste 28				Piste 32			Piste 34			Total Abflüge
	Route	A	B	C	D	E	F	G		I	K	L		N	O		N	O		
01.08.19	Do.	0	0	0	0	32	26	0		145	153	0		9	15		4	4		388
02.08.19	Fr.	0	0	0	0	26	19	0		119	175	0		43	9		3	1		395
03.08.19	Sa.	0	0	0	0	12	12	0		51	126	0		114	50		9	3		377
04.08.19	So.	0	0	0	0	27	23	0		105	146	0		82	21		6	3		413
05.08.19	Mo.	0	0	0	0	26	21	0		154	152	0		34	11		4	0		402
06.08.19	Di.	0	0	0	0	32	18	0		132	140	0		39	11		4	0		376
07.08.19	Mi.	0	0	0	0	22	29	0		141	138	0		37	11		3	4		385
08.08.19	Do.	0	0	0	0	28	15	0		147	152	0		41	8		4	1		396
09.08.19	Fr.	0	0	0	0	26	23	0		148	147	0		43	10		4	0		401
10.08.19	Sa.	0	0	0	0	31	21	0		100	130	0		61	33		6	1		383
11.08.19	So.	4	0	6	0	32	20	0		107	93	0		119	12		6	1		400
12.08.19	Mo.	0	0	0	0	22	21	0		170	136	0		34	12		1	1		397
13.08.19	Di.	0	0	0	0	16	19	0		149	149	0		38	5		6	2		384
14.08.19	Mi.	0	0	0	0	22	23	0		160	146	0		36	8		4	3		402
15.08.19	Do.	0	0	0	0	25	19	0		118	114	0		100	12		3	3		394
16.08.19	Fr.	0	0	0	0	24	19	0		154	163	0		37	7		5	1		410
17.08.19	Sa.	0	0	0	0	26	25	0		107	127	0		58	35		4	2		384
18.08.19	So.	0	0	0	0	20	23	0		83	86	0		158	34		9	1		414
19.08.19	Mo.	0	0	0	0	26	19	0		172	161	0		12	12		2	4		408
20.08.19	Di.	0	0	0	0	22	20	0		147	147	0		20	20		2	3		381
21.08.19	Mi.	66	1	102	0	23	21	0		76	57	0		19	24		5	5		399
22.08.19	Do.	0	0	0	0	29	14	0		152	139	0		40	11		2	2		389
23.08.19	Fr.	0	0	0	0	31	24	0		159	155	0		40	10		2	0		421
24.08.19	Sa.	0	0	0	0	35	14	1		107	159	0		45	10		4	0		375
25.08.19	So.	0	0	0	0	33	25	0		102	136	0		75	26		6	0		403
26.08.19	Mo.	0	0	0	0	29	18	0		139	163	0		38	11		3	0		401
27.08.19	Di.	0	0	0	0	31	20	0		136	140	0		40	6		4	2		379
28.08.19	Mi.	0	0	0	0	30	22	0		160	148	0		36	13		3	1		413
29.08.19	Do.	32	1	21	0	25	24	1		113	129	0		39	9		3	2		399
30.08.19	Fr.	0	0	0	0	31	23	0		153	159	0		39	11		2	0		418
31.08.19	Sa.	0	0	0	0	38	21	0		82	134	0		55	33		5	0		368
Total Aug 19		102	2	129	0	832	641	2		3'988	4'300	0		1'581	500		128	50		12'255

Anflüge		Piste 14			Piste 16			Piste 28			Piste 34			Total Anflüge	Total Abflüge	Gesamt- Total
	Uhrzeit	00-06	06-22	22-00	00-06	06-22	22-00	00-06	06-22	22-00	00-06	06-22	22-00			
01.08.19	Do.	0	345	26	0	0	0	0	0	0	0	14	0	385	388	773
02.08.19	Fr.	0	329	0	0	0	0	0	20	36	0	15	0	400	395	795
03.08.19	Sa.	0	207	0	0	0	0	0	81	31	0	58	0	377	377	754
04.08.19	So.	0	268	0	0	0	0	0	51	29	0	58	0	406	413	819
05.08.19	Mo.	0	332	0	0	0	0	0	28	30	0	20	0	410	402	812
06.08.19	Di.	0	305	0	0	0	0	0	20	37	0	19	0	381	376	757
07.08.19	Mi.	0	316	0	0	0	0	0	28	28	0	14	0	386	385	771
08.08.19	Do.	0	328	0	0	0	0	0	27	24	0	14	0	393	396	789
09.08.19	Fr.	0	323	0	0	0	0	0	24	32	0	17	0	396	401	797
10.08.19	Sa.	0	253	0	0	0	0	0	45	26	0	52	0	376	383	759
11.08.19	So.	0	251	0	0	0	0	0	87	35	0	27	1	401	400	801
12.08.19	Mo.	0	336	0	0	0	0	0	24	32	0	18	0	410	397	807
13.08.19	Di.	0	312	0	0	0	0	0	29	24	1	13	0	379	384	763
14.08.19	Mi.	0	334	0	0	0	0	0	29	24	0	14	0	401	402	803
15.08.19	Do.	0	251	0	0	0	0	0	92	26	0	26	0	395	394	789
16.08.19	Fr.	0	333	0	0	0	0	0	25	28	0	18	0	404	410	814
17.08.19	Sa.	0	263	0	0	0	1	1	40	23	0	56	0	384	384	768
18.08.19	So.	0	199	0	0	0	0	0	113	43	0	56	0	411	414	825
19.08.19	Mo.	0	354	0	0	0	0	0	0	0	0	21	31	406	408	814
20.08.19	Di.	0	324	0	0	0	0	0	0	0	0	39	24	387	381	768
21.08.19	Mi.	0	337	0	0	0	0	0	0	0	0	37	27	401	399	800
22.08.19	Do.	0	328	0	0	0	0	0	28	24	0	14	0	394	389	783
23.08.19	Fr.	0	351	0	0	0	0	0	30	23	0	19	0	423	421	844
24.08.19	Sa.	0	287	0	0	0	0	0	41	27	0	16	0	371	375	746
25.08.19	So.	0	266	0	0	0	0	0	49	29	0	53	0	397	403	800
26.08.19	Mo.	0	333	0	0	0	0	0	31	23	0	17	0	404	401	805
27.08.19	Di.	0	322	0	0	0	0	0	28	22	0	17	0	389	379	768
28.08.19	Mi.	0	338	0	0	0	0	0	28	22	0	14	0	402	413	815
29.08.19	Do.	0	336	0	0	0	0	0	25	24	0	15	0	400	399	799
30.08.19	Fr.	0	350	0	0	0	0	0	25	26	0	15	0	416	418	834
31.08.19	Sa.	0	252	0	0	0	0	0	33	30	0	56	0	371	368	739
Total Aug 19		0	9'463	26	0	0	1	1	1'081	758	1	842	83	12'256	12'255	24'511

Flugbewegungen auf den Instrumenten-Flugrouten — Juli 2019


Detailliertere Angaben finden sich im Lärmbulletin unter www.flughafen-zuerich.ch/laermbulletin


Abflüge		Piste 10				Piste 16				Piste 28				Piste 32			Piste 34		Total Abflüge
	Route	A	B	C	D	E	F	G		I	K	L		N	O		N	O	
01.07.19	Mo.	0	0	0	0	29	22	1		132	167	0		40	9		2	1	403
02.07.19	Di.	0	0	0	0	23	20	0		144	168	0		39	7		3	2	406
03.07.19	Mi.	0	0	0	0	28	25	0		143	159	0		20	28		3	3	409
04.07.19	Do.	0	0	0	0	23	27	0		144	169	0		40	11		2	2	418
05.07.19	Fr.	0	0	0	0	22	24	0		169	172	0		35	11		2	2	437
06.07.19	Sa.	0	0	0	0	33	25	1		80	127	0		70	38		6	0	380
07.07.19	So.	0	0	0	0	14	14	0		47	53	0		214	32		13	0	387
08.07.19	Mo.	0	0	0	0	33	24	0		154	145	0		40	10		4	1	411
09.07.19	Di.	0	0	0	0	31	21	0		137	160	0		23	23		3	4	402
10.07.19	Mi.	0	0	0	0	34	20	0		158	153	0		40	9		2	3	419
11.07.19	Do.	0	0	0	0	26	20	0		148	162	0		40	12		5	1	414
12.07.19	Fr.	0	0	0	0	29	28	0		138	141	0		69	9		3	0	417
13.07.19	Sa.	0	0	0	0	29	24	1		96	144	0		66	32		6	0	398
14.07.19	So.	0	0	0	0	29	24	0		90	87	0		150	36		7	1	424
15.07.19	Mo.	0	0	0	0	37	27	0		143	143	0		37	10		6	1	404
16.07.19	Di.	0	0	0	0	26	26	0		139	149	0		39	5		2	3	389
17.07.19	Mi.	0	0	0	0	24	25	0		144	161	0		34	12		6	1	407
18.07.19	Do.	0	0	0	0	28	17	0		146	168	0		39	12		4	1	415
19.07.19	Fr.	0	0	0	0	28	28	0		141	175	0		35	10		4	1	422
20.07.19	Sa.	0	0	0	0	26	23	1		51	81	0		151	32		11	1	377
21.07.19	So.	0	0	0	0	30	27	0		104	126	0		84	22		4	0	397
22.07.19	Mo.	0	0	0	0	30	27	0		152	153	0		39	8		2	0	411
23.07.19	Di.	0	0	0	0	33	29	0		140	138	0		37	6		4	1	388
24.07.19	Mi.	0	0	0	0	27	29	0		160	151	0		35	10		4	3	419
25.07.19	Do.	0	0	0	0	44	31	0		138	144	0		34	9		6	1	407
26.07.19	Fr.	0	0	0	0	41	29	0		124	153	0		42	12		4	3	408
27.07.19	Sa.	0	0	0	0	36	28	1		104	127	0		49	28		5	6	384
28.07.19	So.	0	0	0	0	10	8	0		30	36	0		208	100		5	4	401
29.07.19	Mo.	0	0	0	0	31	29	0		152	148	0		33	9		4	1	407
30.07.19	Di.	0	0	0	0	24	20	0		127	142	0		61	5		4	3	386
31.07.19	Mi.	0	0	0	0	22	29	0		143	160	0		39	11		4	1	409
Total Jul 19		0	0	0	0	880	750	5		3'918	4'362	0		1'882	568		140	51	12'556

Anflüge		Piste 14			Piste 16			Piste 28			Piste 34			Total		Gesamt- Total
	Uhrzeit	00-06	06-22	22-00	00-06	06-22	22-00	00-06	06-22	22-00	00-06	06-22	22-00	Anflüge	Abflüge	
01.07.19	Mo.	0	340	0	0	0	0	0	21	34	0	14	0	409	403	812
02.07.19	Di.	0	332	0	0	0	0	0	29	23	0	14	0	398	406	804
03.07.19	Mi.	1	347	0	0	0	0	0	0	0	0	40	26	414	409	823
04.07.19	Do.	0	353	0	0	0	0	0	23	26	0	13	0	415	418	833
05.07.19	Fr.	0	345	0	0	0	0	0	30	30	0	17	0	422	437	859
06.07.19	Sa.	0	232	0	0	0	0	0	59	32	0	52	0	375	380	755
07.07.19	So.	0	104	0	0	0	0	0	194	39	0	59	0	396	387	783
08.07.19	Mo.	0	351	0	0	0	0	0	27	25	0	17	0	420	411	831
09.07.19	Di.	0	345	0	0	0	0	0	0	0	0	36	21	402	402	804
10.07.19	Mi.	0	358	0	0	0	0	0	23	24	0	16	0	421	419	840
11.07.19	Do.	0	341	0	0	0	0	0	26	25	0	14	0	406	414	820
12.07.19	Fr.	0	303	0	0	0	0	0	62	36	0	17	0	418	417	835
13.07.19	Sa.	0	269	0	0	0	0	0	40	27	0	55	0	391	398	789
14.07.19	So.	0	205	0	0	1	0	0	112	32	0	58	8	416	424	840
15.07.19	Mo.	0	344	0	0	0	0	0	26	27	0	17	0	414	404	818
16.07.19	Di.	0	323	0	0	0	0	0	25	21	0	15	0	384	389	773
17.07.19	Mi.	1	341	0	0	0	0	0	27	24	0	13	0	406	407	813
18.07.19	Do.	0	343	0	0	0	0	0	25	27	0	19	0	414	415	829
19.07.19	Fr.	1	339	0	0	0	0	0	25	32	0	16	0	413	422	835
20.07.19	Sa.	0	147	0	0	0	0	1	133	34	0	57	0	372	377	749
21.07.19	So.	0	288	0	0	0	0	0	50	31	0	40	0	409	397	806
22.07.19	Mo.	0	346	0	0	0	0	0	28	26	0	19	0	419	411	830
23.07.19	Di.	0	331	0	0	0	0	0	25	24	0	13	0	393	388	781
24.07.19	Mi.	0	345	0	0	0	0	0	23	27	0	16	0	411	419	830
25.07.19	Do.	0	335	0	0	0	0	0	23	32	0	14	0	404	407	811
26.07.19	Fr.	0	325	0	0	0	0	0	22	46	0	17	0	410	408	818
27.07.19	Sa.	0	273	0	0	0	0	0	9	21	0	53	17	373	384	757
28.07.19	So.	0	78	0	0	0	0	0	131	0	0	153	44	406	401	807
29.07.19	Mo.	0	339	0	0	0	0	0	24	29	0	20	0	412	407	819
30.07.19	Di.	0	281	0	0	0	0	0	62	25	0	13	0	381	386	767
31.07.19	Mi.	0	342	0	0	0	0	0	24	28	0	13	0	407	409	816
Total Jul 19		3	9'345	0	0	1	0	1	1'328	807	0	930	116	12'531	12'556	25'087

Flugbewegungen auf den Instrumenten-Flugrouten — Juni 2019


Detailliertere Angaben finden sich im Lärmbulletin unter www.flughafen-zuerich.ch/laermbulletin


Abflüge		Piste 10				Piste 16				Piste 28				Piste 32		Piste 34		Total Abflüge
	Route	A	B	C	D	E	F	G	I	K	L	N	O	N	O			
01.06.19	Sa.	0	0	0	0	34	13	0	97	125	0	53	39	3	1	365		
02.06.19	So.	0	0	0	0	28	18	0	115	132	0	78	31	4	0	406		
03.06.19	Mo.	0	0	0	0	17	15	0	136	151	0	70	12	2	0	403		
04.06.19	Di.	0	0	0	0	26	18	0	149	148	0	30	4	4	3	382		
05.06.19	Mi.	25	0	42	0	27	31	0	129	118	0	26	9	3	5	415		
06.06.19	Do.	0	0	0	0	4	4	0	61	66	0	238	15	4	0	392		
07.06.19	Fr.	0	0	0	0	24	18	0	115	113	0	143	12	4	0	429		
08.06.19	Sa.	0	0	0	0	31	22	1	97	120	0	55	33	3	4	366		
09.06.19	So.	0	0	0	0	28	24	0	98	140	0	72	30	2	1	395		
10.06.19	Mo.	0	0	0	0	24	26	0	120	153	0	46	6	6	8	389		
11.06.19	Di.	0	0	0	0	23	15	0	146	163	0	44	8	4	2	405		
12.06.19	Mi.	0	0	0	0	20	16	0	161	174	0	18	29	3	2	423		
13.06.19	Do.	0	0	0	0	16	26	0	152	169	0	38	9	3	1	414		
14.06.19	Fr.	28	1	44	0	24	24	0	127	114	0	24	26	4	2	418		
15.06.19	Sa.	0	0	0	0	4	1	0	20	31	0	258	45	11	1	371		
16.06.19	So.	0	0	0	0	22	22	0	113	142	0	72	30	3	2	406		
17.06.19	Mo.	0	0	0	0	29	23	0	163	151	0	33	9	2	4	414		
18.06.19	Di.	0	0	0	0	31	21	0	146	165	0	17	3	7	4	394		
19.06.19	Mi.	0	0	0	0	28	20	0	150	166	0	45	9	1	1	420		
20.06.19	Do.	0	0	0	0	29	25	0	86	136	0	87	29	5	5	402		
21.06.19	Fr.	0	0	0	0	23	24	0	150	163	0	40	7	5	2	414		
22.06.19	Sa.	0	0	0	0	32	16	0	79	144	0	59	31	6	2	369		
23.06.19	So.	0	0	0	0	33	14	0	124	162	0	28	22	10	8	401		
24.06.19	Mo.	0	0	0	0	27	24	0	141	159	0	39	16	2	4	412		
25.06.19	Di.	0	0	0	0	25	17	0	146	157	0	34	7	4	3	393		
26.06.19	Mi.	0	0	0	0	29	25	0	149	154	0	25	26	2	6	416		
27.06.19	Do.	0	0	0	0	7	8	0	43	58	0	263	7	13	1	400		
28.06.19	Fr.	0	0	0	0	32	26	0	148	149	0	39	11	4	4	413		
29.06.19	Sa.	10	0	17	0	37	32	1	77	97	0	50	49	4	5	379		
30.06.19	So.	0	0	0	0	29	23	0	108	124	0	89	29	7	1	410		
Total	Jun 19	63	1	103	0	743	591	2	3'546	4'044	0	2'113	593	135	82	12'016		

Anflüge		Piste 14				Piste 16			Piste 28			Piste 34			Total Anflüge	Total Abflüge	Gesamt- Total
	Uhrzeit																
		00-06	06-22	22-00	00-06	06-22	22-00	00-06	06-22	22-00	00-06	06-22	22-00				
01.06.19	Sa.	0	241	0	0	1	0	0	11	27	0	81	0	361	365	726	
02.06.19	So.	0	284	0	0	0	0	0	54	34	0	53	0	425	406	831	
03.06.19	Mo.	0	276	0	0	1	0	0	74	33	0	15	0	399	403	802	
04.06.19	Di.	0	330	0	0	0	0	0	14	22	0	14	0	380	382	762	
05.06.19	Mi.	0	349	36	0	0	0	0	21	0	0	11	0	417	415	832	
06.06.19	Do.	0	140	0	0	0	0	0	209	32	0	12	0	393	392	785	
07.06.19	Fr.	0	237	0	0	0	0	0	134	36	0	16	0	423	429	852	
08.06.19	Sa.	0	240	0	0	0	0	0	40	26	0	56	0	362	366	728	
09.06.19	So.	0	270	0	0	0	0	0	42	29	0	54	0	395	395	790	
10.06.19	Mo.	0	322	0	0	0	0	0	50	33	0	6	1	412	389	801	
11.06.19	Di.	0	338	0	0	0	0	0	24	26	0	13	0	401	405	806	
12.06.19	Mi.	0	353	0	0	0	0	0	0	0	0	37	32	422	423	845	
13.06.19	Do.	0	346	0	0	0	0	0	26	24	0	12	0	408	414	822	
14.06.19	Fr.	0	340	0	0	1	0	0	0	0	0	41	35	417	418	835	
15.06.19	Sa.	0	50	0	0	0	0	0	211	37	0	75	0	373	371	744	
16.06.19	So.	0	271	0	0	0	0	0	53	30	0	52	0	406	406	812	
17.06.19	Mo.	0	346	0	0	0	0	0	27	23	0	13	0	409	414	823	
18.06.19	Di.	0	344	0	0	0	0	0	3	26	0	14	0	387	394	781	
19.06.19	Mi.	0	348	0	0	0	0	0	24	34	0	13	0	419	420	839	
20.06.19	Do.	0	243	0	0	5	0	0	50	44	0	55	0	397	402	799	
21.06.19	Fr.	0	348	0	0	1	0	0	26	27	0	12	0	414	414	828	
22.06.19	Sa.	0	237	0	0	0	0	1	45	26	0	55	4	368	369	737	
23.06.19	So.	0	323	0	0	0	0	0	0	35	0	44	2	404	401	805	
24.06.19	Mo.	0	344	0	0	0	0	0	31	22	0	17	0	414	412	826	
25.06.19	Di.	0	338	0	0	0	0	0	25	23	0	14	0	400	393	793	
26.06.19	Mi.	0	346	0	0	0	0	0	0	0	0	35	29	410	416	826	
27.06.19	Do.	0	132	0	0	0	0	0	215	31	0	15	0	393	400	793	
28.06.19	Fr.	0	346	0	0	0	0	0	22	22	0	15	6	411	413	824	
29.06.19	Sa.	0	249	0	0	0	0	0	0	0	0	97	28	374	379	753	
30.06.19	So.	0	268	0	0	0	0	1	54	37	0	53	0	413	410	823	
Total	Jun 19	0	8'599	36	0	9	0	2	1'485	739	0	1'000	137	12'007	12'016	24'023	

Flugbewegungen auf den Instrumenten-Flugrouten — Mai 2019

Detailliertere Angaben finden sich im Lärmbulletin unter www.flughafen-zuerich.ch/laermbulletin

Abflüge		Piste 10				Piste 16				Piste 28				Piste 32		Piste 34		Total Abflüge
	Route	A	B	C	D	E	F	G	I	K	L	N	O	N	O			
01.05.19	Mi.	0	0	0	0	23	21	0	134	136	0	42	1	10	7	374		
02.05.19	Do.	0	0	0	0	13	13	0	82	86	0	162	16	4	2	378		
03.05.19	Fr.	0	0	0	0	20	18	0	149	158	0	33	10	2	3	393		
04.05.19	Sa.	0	0	0	0	4	4	0	25	32	0	212	67	8	5	357		
05.05.19	So.	0	0	0	0	14	17	0	68	60	0	103	108	2	3	375		
06.05.19	Mo.	0	0	0	0	17	15	0	151	165	0	32	10	1	0	391		
07.05.19	Di.	0	0	0	0	17	12	0	149	163	0	38	6	4	0	389		
08.05.19	Mi.	0	0	0	0	19	18	0	134	147	0	28	37	5	2	390		
09.05.19	Do.	0	0	0	0	3	1	0	31	33	0	287	17	8	1	381		
10.05.19	Fr.	0	0	0	0	19	19	0	154	168	0	36	4	5	0	405		
11.05.19	Sa.	0	0	0	0	5	7	0	23	41	0	240	34	11	2	363		
12.05.19	So.	17	0	22	0	22	16	0	87	100	0	47	61	3	4	379		
13.05.19	Mo.	99	4	138	0	17	18	1	29	29	0	22	33	1	3	394		
14.05.19	Di.	100	2	114	0	11	14	0	40	45	0	26	20	2	5	379		
15.05.19	Mi.	93	3	154	0	19	14	2	25	28	0	22	29	2	3	394		
16.05.19	Do.	0	0	0	0	19	21	0	159	149	0	40	9	5	4	406		
17.05.19	Fr.	0	0	0	0	24	21	0	150	159	0	43	4	2	7	410		
18.05.19	Sa.	0	0	0	0	25	18	0	101	111	0	58	25	5	8	351		
19.05.19	So.	0	0	0	0	19	21	0	96	142	0	53	50	3	2	386		
20.05.19	Mo.	0	0	0	0	25	20	0	136	165	0	17	27	2	1	393		
21.05.19	Di.	0	0	0	0	3	5	0	56	63	0	195	43	4	5	374		
22.05.19	Mi.	0	0	0	0	18	15	0	153	148	0	36	9	4	4	387		
23.05.19	Do.	0	0	0	0	23	18	0	149	156	0	37	6	9	3	401		
24.05.19	Fr.	0	0	0	0	25	21	0	169	143	0	40	6	3	2	409		
25.05.19	Sa.	0	0	0	0	32	22	0	88	105	0	76	33	5	0	361		
26.05.19	So.	0	0	0	0	19	21	0	107	129	0	70	33	2	1	382		
27.05.19	Mo.	0	0	0	0	23	21	0	162	153	0	30	10	4	4	407		
28.05.19	Di.	0	0	0	0	20	15	0	128	142	0	55	6	4	4	374		
29.05.19	Mi.	0	0	0	0	17	22	0	141	159	0	48	13	3	5	408		
30.05.19	Do.	0	0	0	0	24	18	0	130	161	0	36	5	8	6	388		
31.05.19	Fr.	0	0	0	0	24	19	0	143	160	0	33	12	3	4	398		
Total	Mai 19	309	9	428	0	563	505	3	3'349	3'636	0	2'197	744	134	100	11'977		

Anflüge		Piste 14				Piste 16				Piste 28				Piste 34				Total Anflüge	Total Abflüge	Gesamt- Total
	Uhrzeit	Uhrzeit																		
		00-06	06-22	22-00		00-06	06-22	22-00		00-06	06-22	22-00		00-06	06-22	22-00				
01.05.19	Mi.	0	302	0		0	0	0		0	47	19		0	0	0		368	374	742
02.05.19	Do.	0	163	0		0	0	0		0	177	25		1	11	0		377	378	755
03.05.19	Fr.	0	329	0		0	0	0		0	23	27		0	14	0		393	393	786
04.05.19	Sa.	0	50	0		0	0	0		0	193	0		0	90	25		358	357	715
05.05.19	So.	0	139	0		0	0	0		0	11	0		0	210	30		390	375	765
06.05.19	Mo.	0	329	0		0	0	0		0	26	20		0	15	0		390	391	781
07.05.19	Di.	0	326	0		0	1	0		0	29	19		0	14	0		389	389	778
08.05.19	Mi.	0	290	0		0	5	0		0	0	16		0	67	10		388	390	778
09.05.19	Do.	0	55	0		0	0	0		0	281	27		0	14	0		377	381	758
10.05.19	Fr.	0	339	0		0	0	0		0	23	30		0	14	0		406	405	811
11.05.19	Sa.	0	62	0		0	0	0		0	213	29		0	54	0		358	363	721
12.05.19	So.	0	257	0		0	0	0		0	0	0		0	86	34		377	379	756
13.05.19	Mo.	0	332	0		0	0	0		0	0	0		0	39	38		409	394	803
14.05.19	Di.	0	307	0		0	0	0		0	0	0		0	34	29		370	379	749
15.05.19	Mi.	0	330	0		0	0	0		0	0	0		0	36	40		406	394	800
16.05.19	Do.	0	334	0		0	0	0		0	23	26		0	13	0		396	406	802
17.05.19	Fr.	0	328	0		0	2	0		0	27	36		0	14	0		407	410	817
18.05.19	Sa.	0	240	0		0	0	0		0	39	23		0	53	0		355	351	706
19.05.19	So.	0	251	0		0	0	0		0	13	0		0	86	34		384	386	770
20.05.19	Mo.	0	342	0		0	0	0		0	0	0		0	37	23		402	393	795
21.05.19	Di.	0	121	0		0	0	0		0	198	0		0	23	24		366	374	740
22.05.19	Mi.	0	328	0		0	0	0		0	30	24		1	13	0		396	387	783
23.05.19	Do.	0	334	0		0	0	0		0	25	25		0	10	0		394	401	795
24.05.19	Fr.	0	344	0		0	0	0		0	23	33		0	15	0		415	409	824
25.05.19	Sa.	0	221	0		0	0	0		0	50	26		0	58	0		355	361	716
26.05.19	So.	0	254	0		0	0	0		0	55	24		0	52	0		385	382	767
27.05.19	Mo.	0	343	0		0	0	0		0	26	21		0	15	0		405	407	812
28.05.19	Di.	0	293	0		0	0	0		0	47	21		0	12	0		373	374	747
29.05.19	Mi.	0	324	0		0	0	0		0	44	25		0	13	0		406	408	814
30.05.19	Do.	0	309	0		1	0	0		0	45	21		0	0	0		376	388	764
31.05.19	Fr.	0	335	0		0	1	0		0	27	22		0	14	0		399	398	797
Total	Mai 19	0	8'311	0		1	9	0		0	1'695	539		2	1'126	287		11'970	11'977	23'947

Flugbewegungen auf den Instrumenten-Flugrouten — April 2019


Detailliertere Angaben finden sich im Lärmbulletin unter www.flughafen-zuerich.ch/laermbulletin

Abflüge		Piste 10				Piste 16				Piste 28				Piste 32				Piste 34				Total Abflüge
	Route	A	B	C	D	E	F	G		I	K	L		N	O			N	O			
01.04.19	Mo.	0	0	0	0	20	19	0		147	147	0		29	6			3	6			377
02.04.19	Di.	0	0	0	0	18	16	0		157	149	0		20	8			4	0			372
03.04.19	Mi.	0	0	0	0	14	16	0		100	80	0		146	8			6	4			374
04.04.19	Do.	0	0	0	0	19	22	0		143	141	0		20	24			3	4			376
05.04.19	Fr.	35	1	51	0	22	28	0		110	102	0		34	6			3	3			395
06.04.19	Sa.	0	0	0	0	21	22	0		98	106	0		64	35			5	4			355
07.04.19	So.	0	0	0	0	18	16	0		70	61	0		170	31			9	2			377
08.04.19	Mo.	0	0	0	0	17	15	0		159	141	0		31	10			7	7			387
09.04.19	Di.	0	0	0	0	22	20	0		140	153	0		41	5			1	1			383
10.04.19	Mi.	0	0	0	0	23	24	0		146	136	0		34	7			3	5			378
11.04.19	Do.	23	0	40	0	23	24	0		120	101	0		20	29			4	2			386
12.04.19	Fr.	0	0	0	0	28	22	0		159	145	0		35	5			5	2			401
13.04.19	Sa.	0	0	0	0	18	16	0		70	70	0		136	41			6	1			358
14.04.19	So.	0	0	0	0	17	22	0		120	109	0		43	59			5	2			377
15.04.19	Mo.	68	1	92	0	24	17	3		78	61	0		32	7			5	1			389
16.04.19	Di.	0	0	0	0	22	20	1		143	140	0		34	4			2	4			370
17.04.19	Mi.	0	0	0	0	22	27	0		151	137	0		39	6			3	3			388
18.04.19	Do.	0	0	0	0	30	24	0		158	152	0		28	19			3	3			417
19.04.19	Fr.	0	0	0	0	29	20	0		127	117	0		37	57			5	3			395
20.04.19	Sa.	37	1	43	0	24	21	0		65	66	0		38	49			2	3			349
21.04.19	So.	0	0	0	0	23	21	0		107	114	0		36	56			4	3			364
22.04.19	Mo.	0	0	0	0	30	22	0		122	116	0		54	31			1	3			379
23.04.19	Di.	0	0	0	0	30	23	0		128	138	0		38	3			6	2			368
24.04.19	Mi.	14	0	21	0	18	21	0		98	82	0		103	3			6	4			370
25.04.19	Do.	64	1	99	1	25	22	0		59	55	0		52	5			6	2			391
26.04.19	Fr.	0	0	0	0	20	18	0		154	150	0		40	8			1	2			393
27.04.19	Sa.	0	0	0	0	12	18	0		57	59	0		168	34			6	5			359
28.04.19	So.	0	0	0	0	10	9	0		83	99	0		125	47			4	4			381
29.04.19	Mo.	0	0	0	0	19	14	0		147	155	0		30	12			2	2			381
30.04.19	Di.	0	0	0	0	15	18	0		133	154	0		29	6			5	6			366
Total Apr 19		241	4	346	1	633	597	4		3'549	3'436	0		1'706	621			125	93			11'356

Anflüge		Piste 14			Piste 16			Piste 28			Piste 34			Total Anflüge	Total Abflüge	Gesamt- Total
	Uhrzeit	00-06	06-22	22-00	00-06	06-22	22-00	00-06	06-22	22-00	00-06	06-22	22-00			
01.04.19	Mo.	0	327	0	0	0	0	0	24	16	0	13	0	380	377	757
02.04.19	Di.	0	334	0	0	0	0	0	6	12	0	15	6	373	372	745
03.04.19	Mi.	0	175	0	0	0	0	0	166	19	0	12	0	372	374	746
04.04.19	Do.	0	320	0	0	0	0	0	0	0	0	32	25	377	376	753
05.04.19	Fr.	0	329	0	0	0	0	0	20	33	0	14	0	396	395	791
06.04.19	Sa.	0	240	0	0	0	0	0	39	18	0	55	0	352	355	707
07.04.19	So.	0	128	0	0	1	0	0	167	28	0	52	0	376	377	753
08.04.19	Mo.	0	338	0	0	0	0	0	26	20	0	15	0	399	387	786
09.04.19	Di.	0	313	0	0	0	0	0	28	18	0	14	0	373	383	756
10.04.19	Mi.	0	325	0	0	0	0	0	24	15	0	10	5	379	378	757
11.04.19	Do.	0	331	0	0	0	0	0	0	0	0	33	27	391	386	777
12.04.19	Fr.	0	332	0	0	0	0	0	24	29	0	13	0	398	401	799
13.04.19	Sa.	0	158	0	0	0	0	0	123	21	0	51	0	353	358	711
14.04.19	So.	0	257	0	0	0	0	0	0	0	0	101	26	384	377	761
15.04.19	Mo.	0	324	0	0	0	0	0	25	21	0	12	0	382	389	771
16.04.19	Di.	0	317	0	0	0	0	0	30	19	0	11	0	377	370	747
17.04.19	Mi.	0	324	0	0	0	0	0	24	22	0	11	0	381	388	769
18.04.19	Do.	0	340	0	0	0	0	0	10	0	0	30	25	405	417	822
19.04.19	Fr.	0	269	0	0	0	0	0	0	0	0	95	25	389	395	784
20.04.19	Sa.	0	239	0	0	0	0	0	0	0	0	88	19	346	349	695
21.04.19	So.	0	246	0	0	0	0	0	0	0	0	98	20	364	364	728
22.04.19	Mo.	0	268	0	0	1	0	0	48	22	0	51	0	390	379	769
23.04.19	Di.	0	314	0	0	0	0	0	27	19	0	14	0	374	368	742
24.04.19	Mi.	0	246	0	0	0	0	0	92	22	0	11	0	371	370	741
25.04.19	Do.	0	309	0	0	0	0	0	40	28	0	12	0	389	391	780
26.04.19	Fr.	0	314	0	0	0	0	0	27	28	1	16	0	386	393	779
27.04.19	Sa.	0	118	0	0	0	0	0	158	23	0	58	0	357	359	716
28.04.19	So.	0	183	0	0	0	0	1	123	26	0	55	0	388	381	769
29.04.19	Mo.	0	326	0	0	0	0	0	22	22	0	14	0	384	381	765
30.04.19	Di.	0	306	0	0	0	0	0	28	17	0	12	0	363	366	729
Total Apr 19		0	8'350	0	0	2	0	1	1'301	498	1	1'018	178	11'349	11'356	22'705

Flugbewegungen auf den Instrumenten-Flugrouten — März 2019


Detailliertere Angaben finden sich im Lärmbulletin unter www.flughafen-zuerich.ch/laermbulletin

Abflüge		Piste 10				Piste 16				Piste 28				Piste 32		Piste 34		Total
		Route																Abflüge
		A	B	C	D	E	F	G	I	K	L	N	O	N	O			
01.03.19	Fr.	0	0	0	0	0	0	0	0	0	0	312	45	8	3		368	
02.03.19	Sa.	0	0	0	0	18	20	0	101	85	0	41	32	5	1		303	
03.03.19	So.	0	0	0	0	8	13	0	79	65	0	138	29	9	1		342	
04.03.19	Mo.	0	0	0	0	9	6	0	43	34	0	240	8	5	3		348	
05.03.19	Di.	0	0	0	0	0	0	0	0	0	0	292	22	4	2		320	
06.03.19	Mi.	0	0	0	0	18	18	0	146	131	0	30	4	3	0		350	
07.03.19	Do.	0	0	0	0	6	14	0	62	42	0	207	20	4	2		357	
08.03.19	Fr.	0	0	0	0	17	19	0	155	142	0	31	3	1	2		370	
09.03.19	Sa.	0	0	0	0	0	0	0	0	0	0	253	35	10	6		304	
10.03.19	So.	0	0	0	0	0	0	0	2	1	0	316	23	8	0		350	
11.03.19	Mo.	0	0	0	0	0	0	0	0	0	0	291	46	5	5		347	
12.03.19	Di.	0	0	0	0	17	19	0	136	124	0	25	4	1	0		326	
13.03.19	Mi.	0	0	0	0	0	0	0	0	0	0	317	21	8	2		348	
14.03.19	Do.	0	0	0	0	0	0	0	33	27	0	269	24	7	4		364	
15.03.19	Fr.	0	0	0	0	0	1	0	7	7	0	325	8	17	0		365	
16.03.19	Sa.	0	0	0	0	3	3	0	17	19	0	237	6	14	3		302	
17.03.19	So.	0	0	0	0	4	2	0	22	11	0	223	69	9	9		349	
18.03.19	Mo.	0	0	0	0	16	17	0	164	129	0	26	6	5	3		366	
19.03.19	Di.	0	0	0	0	15	20	0	150	124	0	15	9	1	3		337	
20.03.19	Mi.	48	0	85	1	17	16	0	87	66	0	12	24	2	1		359	
21.03.19	Do.	0	0	0	0	19	23	0	152	127	0	27	3	8	0		359	
22.03.19	Fr.	0	0	0	0	19	19	0	155	134	0	28	7	2	1		365	
23.03.19	Sa.	0	0	0	0	18	23	0	88	81	0	59	24	5	6		304	
24.03.19	So.	0	0	0	0	14	20	0	58	56	0	167	24	5	1		345	
25.03.19	Mo.	0	0	0	0	1	0	0	56	44	0	227	22	10	0		360	
26.03.19	Di.	0	0	0	0	20	18	0	148	129	0	28	3	2	1		349	
27.03.19	Mi.	71	1	95	1	16	20	2	65	42	0	14	26	3	1		357	
28.03.19	Do.	71	1	118	0	13	21	1	46	40	0	18	21	5	1		356	
29.03.19	Fr.	0	0	0	0	21	18	0	160	144	0	25	4	5	3		380	
30.03.19	Sa.	0	0	0	0	19	26	0	80	87	0	62	27	3	3		307	
31.03.19	So.	42	1	57	0	20	24	1	54	50	0	78	21	6	4		358	
Total	Mär 19	232	3	355	2	328	380	4	2'266	1'941	0	4'333	620	180	71		10'715	

Anflüge		Piste 14				Piste 16				Piste 28				Piste 34				Total Anflüge	Total Abflüge	Gesamt- Total
	Uhrzeit	00-06	06-22	22-00		00-06	06-22	22-00		00-06	06-22	22-00		00-06	06-22	22-00				
01.03.19	Fr.	0	0	0		0	0	0		0	340	27		0	0	0		367	368	735
02.03.19	Sa.	0	217	0		0	1	0		0	28	10		0	47	0		303	303	606
03.03.19	So.	0	187	0		0	0	0		0	89	22		0	42	1		341	342	683
04.03.19	Mo.	0	64	0		0	0	0		0	274	17		0	0	0		355	348	703
05.03.19	Di.	0	0	0		0	0	0		0	303	14		0	15	0		332	320	652
06.03.19	Mi.	0	299	0		0	0	0		0	23	14		0	12	0		348	350	698
07.03.19	Do.	0	117	0		0	1	0		0	219	21		0	2	0		360	357	717
08.03.19	Fr.	0	311	0		0	0	0		0	44	21		0	0	0		376	370	746
09.03.19	Sa.	0	0	0		0	0	0		0	283	12		0	1	0		296	304	600
10.03.19	So.	0	0	0		0	0	0		0	289	32		0	22	0		343	350	693
11.03.19	Mo.	0	0	0		0	0	0		0	268	21		0	62	0		351	347	698
12.03.19	Di.	0	276	0		0	0	0		0	27	11		0	17	0		331	326	657
13.03.19	Mi.	0	0	0		0	0	0		0	320	15		0	11	0		346	348	694
14.03.19	Do.	0	42	0		0	0	0		0	294	25		0	1	0		362	364	726
15.03.19	Fr.	0	21	0		0	0	0		0	320	30		0	2	0		373	365	738
16.03.19	Sa.	0	42	0		0	0	0		0	247	10		0	0	0		299	302	601
17.03.19	So.	0	25	0		0	0	0		1	248	29		0	46	0		349	349	698
18.03.19	Mo.	0	308	0		0	0	0		0	28	12		0	14	0		362	366	728
19.03.19	Di.	0	309	0		0	0	0		0	7	12		0	15	0		343	337	680
20.03.19	Mi.	0	295	0		0	0	0		0	0	0		0	35	16		346	359	705
21.03.19	Do.	0	305	0		0	0	0		0	23	15		0	16	0		359	359	718
22.03.19	Fr.	0	311	0		0	1	0		0	25	21		0	15	0		373	365	738
23.03.19	Sa.	0	204	0		0	0	0		0	22	13		0	56	0		295	304	599
24.03.19	So.	0	99	0		0	0	0		1	173	23		0	47	0		343	345	688
25.03.19	Mo.	0	112	0		0	0	0		0	229	16		0	15	0		372	360	732
26.03.19	Di.	1	297	0		0	0	0		0	22	12		0	17	0		349	349	698
27.03.19	Mi.	0	303	0		0	0	0		0	0	0		0	33	18		354	357	711
28.03.19	Do.	0	304	0		0	0	0		0	0	0		0	38	20		362	356	718
29.03.19	Fr.	0	313	0		0	0	0		0	28	19		0	15	0		375	380	755
30.03.19	Sa.	0	206	0		0	0	0		0	26	13		0	57	0		302	307	609
31.03.19	So.	0	233	0		0	0	0		0	44	26		0	51	0		354	358	712
Total Mär 19		1	5'200	0		0	3	0		2	4'243	513		0	704	55		10'721	10'715	21'436

Flugbewegungen auf den Instrumenten-Flugrouten — Februar 2019


Detailliertere Angaben finden sich im Lärmbulletin unter www.flughafen-zuerich.ch/laermbulletin


Abflüge		Piste 10				Piste 16				Piste 28				Piste 32		Piste 34		Total Abflüge
	Route	A	B	C	D	E	F	G	I	K	L	N	O	N	O			
01.02.19	Fr.	0	0	0	0	20	15	0	163	109	0	13	26	4	1	351		
02.02.19	Sa.	0	0	0	0	19	27	0	114	103	0	2	7	8	2	282		
03.02.19	So.	0	0	0	0	10	22	0	93	102	0	43	48	6	4	328		
04.02.19	Mo.	0	0	0	0	17	20	0	137	117	0	23	6	3	0	323		
05.02.19	Di.	0	0	0	0	16	13	0	132	136	0	12	14	1	1	325		
06.02.19	Mi.	0	0	0	0	15	16	0	143	134	0	12	21	3	1	345		
07.02.19	Do.	0	0	0	0	16	20	0	155	118	0	25	5	3	2	344		
08.02.19	Fr.	0	0	0	0	22	16	0	152	139	0	25	3	2	2	361		
09.02.19	Sa.	0	0	0	0	2	3	0	26	33	0	215	3	13	3	298		
10.02.19	So.	0	0	0	0	17	15	0	54	47	0	177	20	4	3	337		
11.02.19	Mo.	0	0	0	0	16	18	0	144	125	0	28	6	3	0	340		
12.02.19	Di.	0	0	0	0	17	14	0	138	126	0	19	5	3	0	322		
13.02.19	Mi.	0	0	0	0	12	18	0	160	127	0	22	6	5	1	351		
14.02.19	Do.	0	0	0	0	13	20	0	154	137	0	27	5	3	1	360		
15.02.19	Fr.	0	0	0	0	17	15	0	154	143	0	30	3	2	0	364		
16.02.19	Sa.	0	0	0	0	13	21	0	94	93	0	59	25	4	0	309		
17.02.19	So.	0	0	0	0	15	17	0	120	100	0	69	23	4	1	349		
18.02.19	Mo.	0	0	0	0	15	16	0	148	129	0	22	6	3	1	340		
19.02.19	Di.	0	0	0	0	16	15	0	142	134	0	22	4	3	0	336		
20.02.19	Mi.	0	0	0	0	16	15	1	151	131	0	26	9	4	1	354		
21.02.19	Do.	0	0	0	0	14	16	0	164	139	0	26	6	4	0	369		
22.02.19	Fr.	39	1	45	0	18	18	0	107	107	0	18	22	0	5	380		
23.02.19	Sa.	56	2	90	0	17	24	2	18	17	0	43	42	2	4	317		
24.02.19	So.	0	0	0	0	16	21	0	119	100	0	65	23	7	3	354		
25.02.19	Mo.	24	0	15	0	15	17	0	125	119	0	24	8	3	1	351		
26.02.19	Di.	0	0	0	0	14	17	0	131	138	0	23	5	2	0	330		
27.02.19	Mi.	0	0	0	0	20	19	0	158	133	0	30	8	2	0	370		
28.02.19	Do.	0	0	0	0	14	13	0	88	71	0	167	6	4	1	364		
Total Feb 19		119	3	150	0	432	481	3	3'484	3'107	0	1'267	365	105	38	9'554		

Anflüge		Piste 14				Piste 16			Piste 28			Piste 34			Total Anflüge	Total Abflüge	Gesamt- Total		
		Uhrzeit																	
		00-06	06-22	22-00		00-06	06-22	22-00	00-06	06-22	22-00	00-06	06-22	22-00					
01.02.19	Fr.	0	297	0		0	0	0		2	0	0		0	40	21	360	351	711
02.02.19	Sa.	0	268	10		0	0	0		0	0	0		0	0	0	278	282	560
03.02.19	So.	0	204	9		0	4	0		0	0	0		0	76	21	314	328	642
04.02.19	Mo.	0	296	0		0	0	0		0	23	12		0	0	0	331	323	654
05.02.19	Di.	0	308	0		0	0	0		0	0	0		0	23	10	341	325	666
06.02.19	Mi.	0	290	1		0	0	0		0	0	0		0	36	9	336	345	681
07.02.19	Do.	0	284	0		0	0	0		0	26	7		0	15	9	341	344	685
08.02.19	Fr.	0	298	0		0	0	0		0	25	20		0	12	0	355	361	716
09.02.19	Sa.	0	100	0		0	1	0		0	197	11		0	0	0	309	298	607
10.02.19	So.	0	87	0		0	0	0		0	191	28		0	22	0	328	337	665
11.02.19	Mo.	0	287	0		0	0	0		1	24	10		0	18	0	340	340	680
12.02.19	Di.	0	289	0		0	0	0		0	21	7		0	17	0	334	322	656
13.02.19	Mi.	0	292	0		0	0	0		0	20	12		0	13	0	337	351	688
14.02.19	Do.	0	304	0		0	0	0		0	25	10		0	15	0	354	360	714
15.02.19	Fr.	0	308	0		0	0	0		0	25	17		0	15	0	365	364	729
16.02.19	Sa.	0	229	0		0	0	0		0	26	10		0	51	0	316	309	625
17.02.19	So.	0	237	0		0	0	0		1	43	22		0	43	0	346	349	695
18.02.19	Mo.	0	288	0		0	1	0		0	22	11		0	17	0	339	340	679
19.02.19	Di.	0	294	0		0	0	0		0	20	9		0	16	0	339	336	675
20.02.19	Mi.	0	307	0		0	0	0		0	24	12		0	13	0	356	354	710
21.02.19	Do.	0	320	0		0	0	0		0	25	12		0	14	0	371	369	740
22.02.19	Fr.	0	311	0		0	0	0		0	0	0		0	36	25	372	380	752
23.02.19	Sa.	0	226	0		0	0	0		0	0	0		0	83	14	323	317	640
24.02.19	So.	0	236	1		0	0	0		0	44	23		0	48	0	352	354	706
25.02.19	Mo.	0	301	0		0	0	0		0	21	11		0	18	1	352	351	703
26.02.19	Di.	0	285	0		0	0	0		0	23	13		0	17	0	338	330	668
27.02.19	Mi.	0	312	0		0	0	0		0	19	17		0	14	0	362	370	732
28.02.19	Do.	0	140	0		0	1	0		0	190	14		0	12	0	357	364	721
Total Feb 19		0	7'398	21		0	7	0		4	1'034	288		0	684	110	9'546	9'554	19'100

Flugbewegungen auf den Instrumenten-Flugrouten — Januar 2019

Detailliertere Angaben finden sich im Lärmbulletin unter www.flughafen-zuerich.ch/laermbulletin

Abflüge		Piste 10				Piste 16				Piste 28				Piste 32		Piste 34		Total Abflüge
	Route	A	B	C	D	E	F	G	I	K	L	N	O	N	O			
01.01.19	Di.	0	0	0	0	20	13	0	94	87	0	56	21	2	1	294		
02.01.19	Mi.	0	0	0	0	0	0	0	9	7	0	311	12	12	2	353		
03.01.19	Do.	0	0	0	0	13	14	0	134	130	0	33	9	3	0	336		
04.01.19	Fr.	0	0	0	0	15	15	0	148	139	0	32	7	2	0	358		
05.01.19	Sa.	0	0	0	0	21	19	0	99	96	0	53	24	3	2	317		
06.01.19	So.	0	0	0	0	16	17	0	125	103	0	40	48	3	3	355		
07.01.19	Mo.	0	0	0	0	17	13	0	150	132	0	27	7	1	1	348		
08.01.19	Di.	0	0	0	0	20	14	0	133	109	0	38	0	5	1	320		
09.01.19	Mi.	0	0	0	0	5	11	0	103	80	0	98	34	8	2	341		
10.01.19	Do.	0	0	0	0	15	25	0	120	123	0	28	4	4	0	319		
11.01.19	Fr.	0	0	0	0	17	16	0	153	119	0	14	25	3	1	348		
12.01.19	Sa.	0	0	0	0	16	19	0	89	88	0	38	37	5	1	293		
13.01.19	So.	0	0	0	0	2	0	0	0	0	0	274	55	8	0	339		
14.01.19	Mo.	0	0	0	0	2	2	0	44	35	0	204	40	8	4	339		
15.01.19	Di.	0	0	0	0	20	16	0	138	120	0	23	4	3	1	325		
16.01.19	Mi.	0	0	0	0	13	17	0	155	125	0	27	4	5	1	347		
17.01.19	Do.	0	0	0	0	4	5	0	61	40	0	192	36	7	2	347		
18.01.19	Fr.	0	0	0	0	15	15	0	173	139	0	23	6	2	1	374		
19.01.19	Sa.	0	0	0	0	15	15	0	99	86	0	49	29	4	1	298		
20.01.19	So.	0	0	0	0	12	21	0	114	115	0	70	20	1	2	355		
21.01.19	Mo.	0	0	0	0	17	14	0	167	155	0	13	19	0	1	386		
22.01.19	Di.	0	0	0	0	12	19	0	142	134	0	23	6	3	0	339		
23.01.19	Mi.	0	0	0	0	12	19	0	148	137	0	30	6	4	1	357		
24.01.19	Do.	0	0	0	0	12	22	0	107	89	0	158	1	5	0	394		
25.01.19	Fr.	0	0	0	0	18	22	0	174	195	0	28	6	4	0	447		
26.01.19	Sa.	0	0	0	0	22	19	0	125	99	0	24	2	7	2	300		
27.01.19	So.	0	0	0	0	14	22	0	101	82	0	90	21	4	2	336		
28.01.19	Mo.	0	0	0	0	18	16	0	155	117	0	21	12	2	2	343		
29.01.19	Di.	0	0	0	0	17	16	0	139	118	0	10	16	2	0	318		
30.01.19	Mi.	0	0	0	0	12	19	0	151	115	0	29	7	2	1	336		
31.01.19	Do.	0	0	0	0	17	23	0	157	118	0	28	4	5	1	353		
Total	Jan 19	0	0	0	0	429	478	0	3'707	3'232	0	2'084	522	127	36	10'615		

Anflüge		Piste 14				Piste 16			Piste 28			Piste 34			Total Anflüge	Total Abflüge	Gesamt- Total
	Uhrzeit																
		00-06	06-22	22-00	00-06	06-22	22-00	00-06	06-22	22-00	00-06	06-22	22-00				
01.01.19	Di.	0	208	0	0	0	0	0	0	44	12	0	34	0	298	294	592
02.01.19	Mi.	0	28	0	0	2	0	0	0	288	19	0	14	0	351	353	704
03.01.19	Do.	0	282	0	0	0	0	0	0	11	20	0	24	0	337	336	673
04.01.19	Fr.	0	292	0	0	0	0	0	1	26	22	0	15	0	356	358	714
05.01.19	Sa.	0	205	0	0	26	0	0	0	18	19	0	47	0	315	317	632
06.01.19	So.	0	237	0	0	0	0	0	0	0	0	0	87	30	354	355	709
07.01.19	Mo.	0	299	0	0	0	0	0	0	19	12	0	19	0	349	348	697
08.01.19	Di.	0	270	0	0	0	0	0	0	33	15	0	16	0	334	320	654
09.01.19	Mi.	0	183	0	0	0	0	0	0	82	0	0	51	24	340	341	681
10.01.19	Do.	0	257	0	0	10	0	0	0	18	17	0	15	0	317	319	636
11.01.19	Fr.	0	281	0	0	5	0	0	0	0	0	0	36	26	348	348	696
12.01.19	Sa.	0	202	0	0	0	0	0	0	13	10	0	60	0	285	293	578
13.01.19	So.	0	0	0	0	0	0	0	0	262	26	0	51	0	339	339	678
14.01.19	Mo.	0	66	0	0	0	0	0	0	224	0	0	32	17	339	339	678
15.01.19	Di.	0	284	0	0	0	0	0	0	20	11	0	15	0	330	325	655
16.01.19	Mi.	0	290	0	0	0	0	0	0	25	8	0	14	0	337	347	684
17.01.19	Do.	0	102	0	0	0	0	0	1	218	13	0	15	0	349	347	696
18.01.19	Fr.	0	316	0	0	0	0	0	0	28	14	0	14	0	372	374	746
19.01.19	Sa.	0	208	0	0	0	0	0	1	22	9	0	49	0	289	298	587
20.01.19	So.	0	240	0	0	0	0	0	0	50	24	0	44	0	358	355	713
21.01.19	Mo.	0	356	0	0	0	0	0	0	0	0	0	40	14	410	386	796
22.01.19	Di.	0	312	0	0	0	0	0	0	20	15	0	18	1	366	339	705
23.01.19	Mi.	0	310	0	0	1	0	0	0	22	15	0	12	0	360	357	717
24.01.19	Do.	0	210	0	0	6	0	0	0	127	17	0	17	0	377	394	771
25.01.19	Fr.	0	351	0	0	0	0	0	0	19	23	0	18	0	411	447	858
26.01.19	Sa.	0	255	0	0	14	0	0	0	25	10	0	0	0	304	300	604
27.01.19	So.	0	182	0	0	0	0	0	0	108	23	0	14	1	328	336	664
28.01.19	Mo.	0	287	0	0	0	0	0	0	10	10	0	31	0	338	343	681
29.01.19	Di.	0	282	0	0	0	0	0	0	0	0	0	40	6	328	318	646
30.01.19	Mi.	0	285	0	0	0	0	0	0	20	20	0	13	0	338	336	674
31.01.19	Do.	0	280	0	0	15	0	0	0	27	15	0	14	0	351	353	704
Total	Jan 19	0	7'360	0	0	79	0	3	1'779	399	0	869	119		10'608	10'615	21'223