

Indicador de adiantamentos a fornecedor v5

[View in Power BI](#) ↗

Last data refresh:

9/23/2020 11:26:03 AM E. South
America Standard Time

Downloaded at:

9/23/2020 11:32:01 AM E. South
America Standard Time

AUDITORIA INTERNA | AUDIT ANALYTICS

Indicador de adiantamentos em aberto

Justificativa solicitada?

- ☐ Não
☐ Sim

Database selecionada

agosto/2020



Adiantamentos em aberto

R\$ 74,550,085



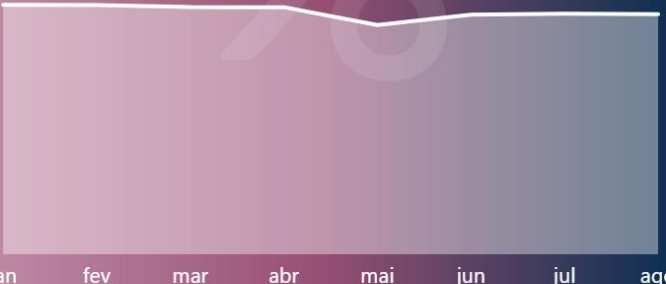
Em aberto acima de 180 dias

R\$ 46,160,485

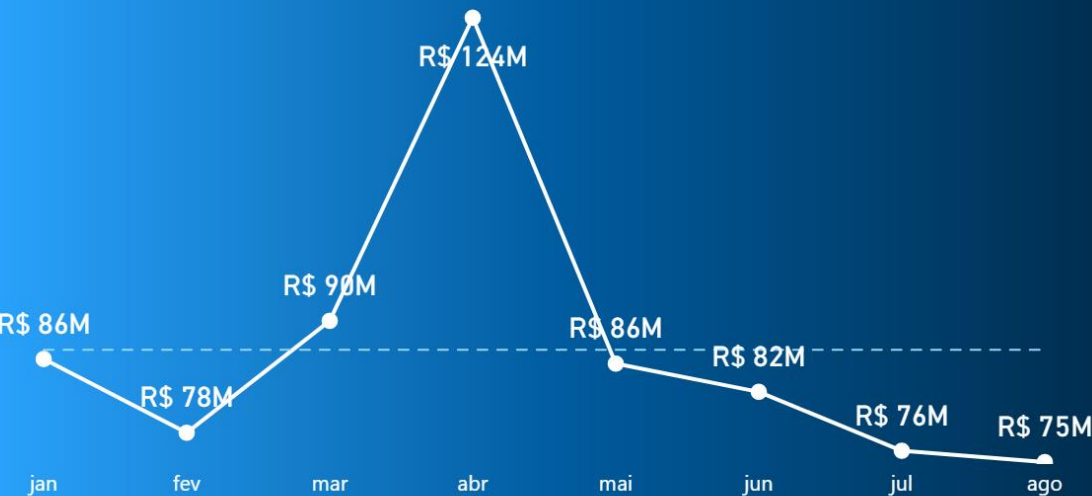


Justificado

94.32%



Adiantamentos em aberto por período



● Valor total em aberto — Valor médio

Cód. do fornecedor	Valor em aberto	Acima de 180 dias	% não justificada
0000203194	R\$ 32,322,929	R\$ 32,322,929	0.00%
0000401785	R\$ 26,914,547	R\$ 8,459,298	8.67%
0000309142	R\$ 2,546,311	R\$ 2,546,311	0.00%
0000200589	R\$ 840,843	R\$ 840,843	0.00%
0000401490	R\$ 1,212,659	R\$ 499,994	0.00%
0000402049	R\$ 1,523,746	R\$ 384,965	0.00%
0000206225	R\$ 410,340	R\$ 245,364	94.92%
0000401500	R\$ 209,492	R\$ 209,492	0.00%
0000211213	R\$ 133,673	R\$ 133,673	0.00%
0000204048	R\$ 86,068	R\$ 86,068	0.00%
Total	R\$ 74,550,085	R\$ 46,160,485	5.68%

AUDITORIA INTERNA | AUDIT ANALYTICS

Indicador de adiantamentos em aberto

Justificativa solicitada?

- ☐ Não
☐ Sim

Database selecionada

agosto/2020



Adiantamentos em aberto

R\$ 74,550,085



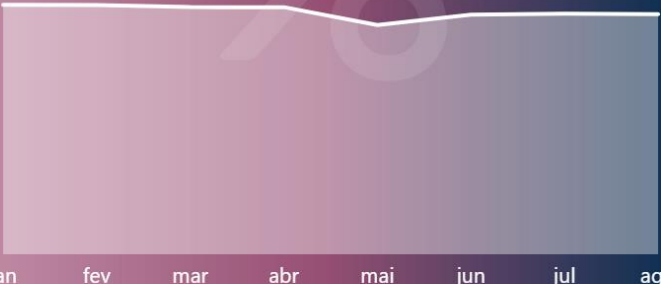
Em aberto acima de 180 dias

R\$ 46,160,485



Justificado

94.32%



Adiantamentos em aberto acima de 180 dias por período



—●— Valor total em aberto acima de 180 dias — — Valor médio acima de 180 dias

Cód. do fornecedor	Valor em aberto	Acima de 180 dias	% não justificada
0000203194	R\$ 32,322,929	R\$ 32,322,929	0.00%
0000401785	R\$ 26,914,547	R\$ 8,459,298	8.67%
0000309142	R\$ 2,546,311	R\$ 2,546,311	0.00%
0000200589	R\$ 840,843	R\$ 840,843	0.00%
0000401490	R\$ 1,212,659	R\$ 499,994	0.00%
0000402049	R\$ 1,523,746	R\$ 384,965	0.00%
0000206225	R\$ 410,340	R\$ 245,364	94.92%
0000401500	R\$ 209,492	R\$ 209,492	0.00%
0000211213	R\$ 133,673	R\$ 133,673	0.00%
0000204048	R\$ 86,068	R\$ 86,068	0.00%
Total	R\$ 74,550,085	R\$ 46,160,485	5.68%

AUDITORIA INTERNA | AUDIT ANALYTICS

Indicador de adiantamentos em aberto

Justificativa solicitada?

- ☐ Não
☐ Sim

Database selecionada

agosto/2020



Adiantamentos em aberto

R\$ 74,550,085



Em aberto acima de 180 dias

R\$ 46,160,485



Justificado

94.32%



% de adiantamentos justificados por período



Cód. do fornecedor	Valor em aberto	Acima de 180 dias	% não justificada
0000203194	R\$ 32,322,929	R\$ 32,322,929	0.00%
0000401785	R\$ 26,914,547	R\$ 8,459,298	8.67%
0000309142	R\$ 2,546,311	R\$ 2,546,311	0.00%
0000200589	R\$ 840,843	R\$ 840,843	0.00%
0000401490	R\$ 1,212,659	R\$ 499,994	0.00%
0000402049	R\$ 1,523,746	R\$ 384,965	0.00%
0000206225	R\$ 410,340	R\$ 245,364	94.92%
0000401500	R\$ 209,492	R\$ 209,492	0.00%
0000211213	R\$ 133,673	R\$ 133,673	0.00%
0000204048	R\$ 86,068	R\$ 86,068	0.00%
Total	R\$ 74,550,085	R\$ 46,160,485	5.68%