


# 雙因子驗證登入方法



# 首次登入

# 首次登入-步驟一

1. 請填寫帳號、密碼
2. 勾選我不是機器人
3. 點擊登入按鈕



會進入頁面上有Qrcode畫面  
\*Qcode 會依照帳號都不同

# 首次登入-步驟二



內政部消防署  
National Fire Agency,  
Ministry of the Interior, R.O.C.



Android



ios

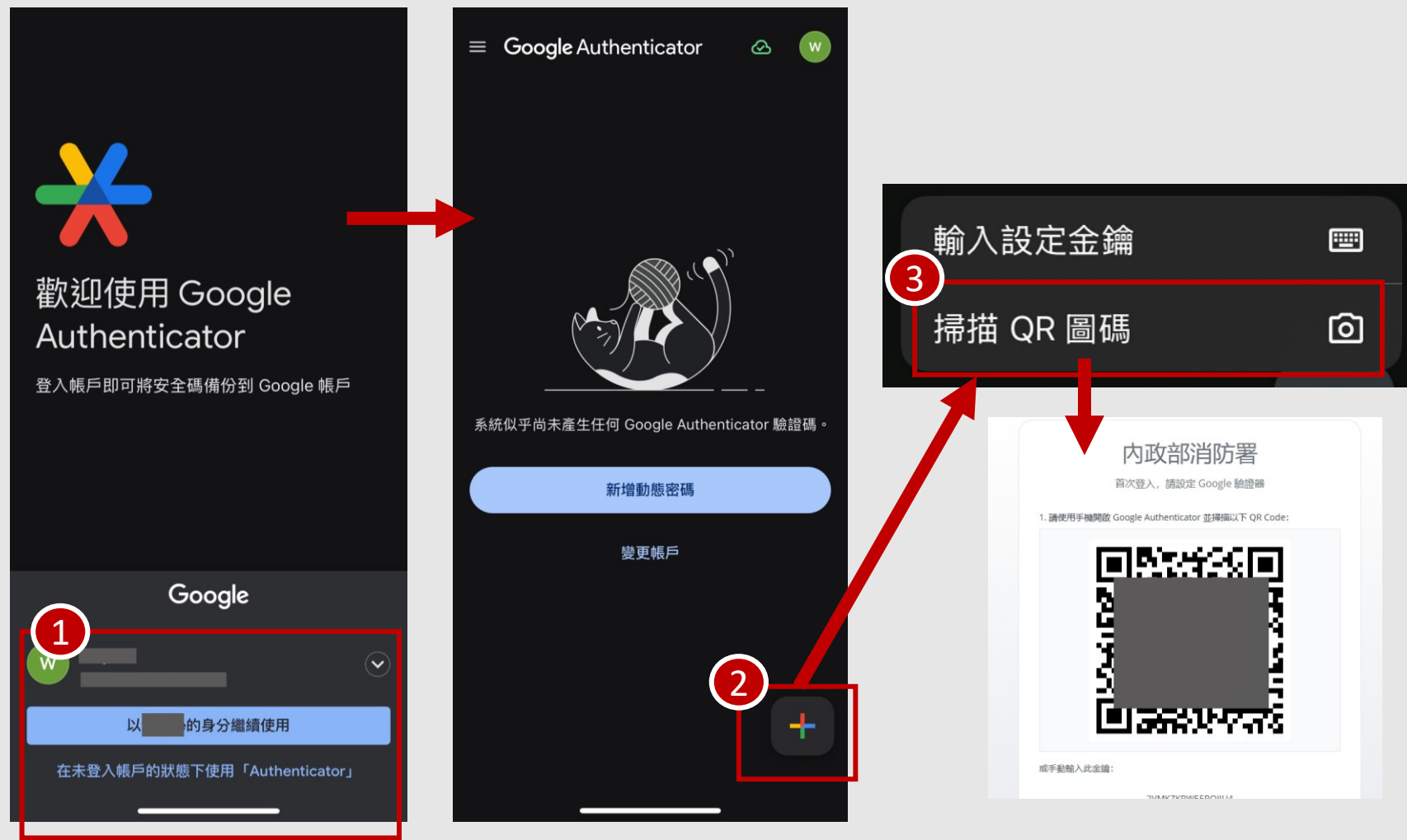


1. 請先用手機下載APP(至Google Play或 App Store 下載)，搜尋關鍵字【Google Authenticator】



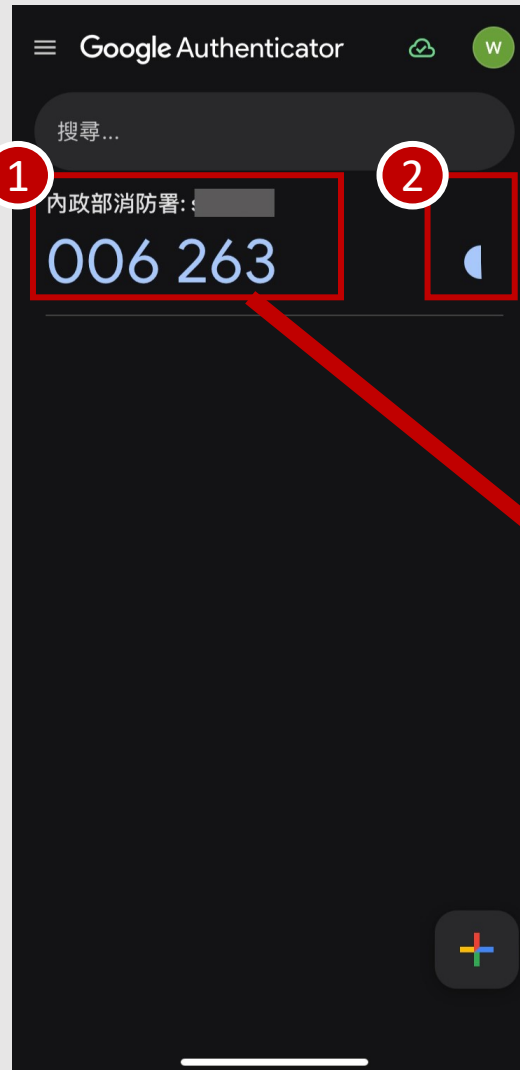
# 首次登入-步驟二

1. 打開APP後點選登入Google  
(建議登入使用，若換裝置還可以使用帳號登入搜尋到驗證)
2. 點擊加號按鈕
3. 選擇相機掃描剛剛系統登入後的Qrocde



# 首次登入-步驟三

1. 會出現一筆消防署6碼驗證碼
2. 每三十秒會更新驗證碼
3. 將驗證碼填入系統頁面即可登入





# 再次登入

# 再次登入-步驟一

1. 請填寫帳號、密碼
2. 勾選我不是機器人
3. 點擊登入按鈕

內政部消防署

請輸入使用者帳號及密碼，以登入消防署強韌臺灣計畫資訊網

1

帳號

密碼

2

✓ 我不是機器人

3

登入

內政部消防署

請輸入 Google 驗證器產生的驗證碼，以完成登入

驗證碼

請輸入 6 位數驗證碼

驗證

會進入頁面上只有驗證碼欄位



# 二次登入-步驟三

1. 手機登入APP【Google Authenticator】，應該會有之前登入過的消防署6碼驗證碼
2. 將驗證碼填入系統頁面即可登入

