

Análisis de ventas YTD Contoso

Marta Martínez Delgado. 2025

Ingresos Totales YTD

Ingresosx

8 mil M

Unidades vendidas

Total Unidades

37 mill.

Ingreso Promedio por Tienda

IngresoPromedioxTienda

27,4 mill.

KPIs seleccionados y su uso en el informe

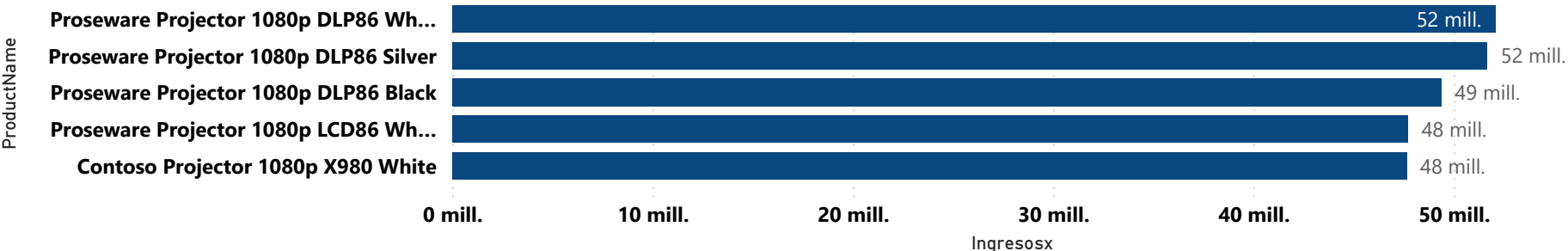
- **Ingresos Totales (YTD):** Permite medir la facturación acumulada en el año. Es la base para analizar el rendimiento financiero.
- **Unidades Vendidas:** Refleja el volumen de ventas, útil para ver la actividad comercial real.
- **Ingreso Promedio por Tienda:** Ayuda a evaluar qué tan bien están funcionando las tiendas en promedio.
- **Top 5 Productos por Ingresos:** Se representa con un gráfico de barras, muestra qué productos generan más ingresos y sirve para tomar decisiones estratégicas.

Ventas

Productos

Tiendas

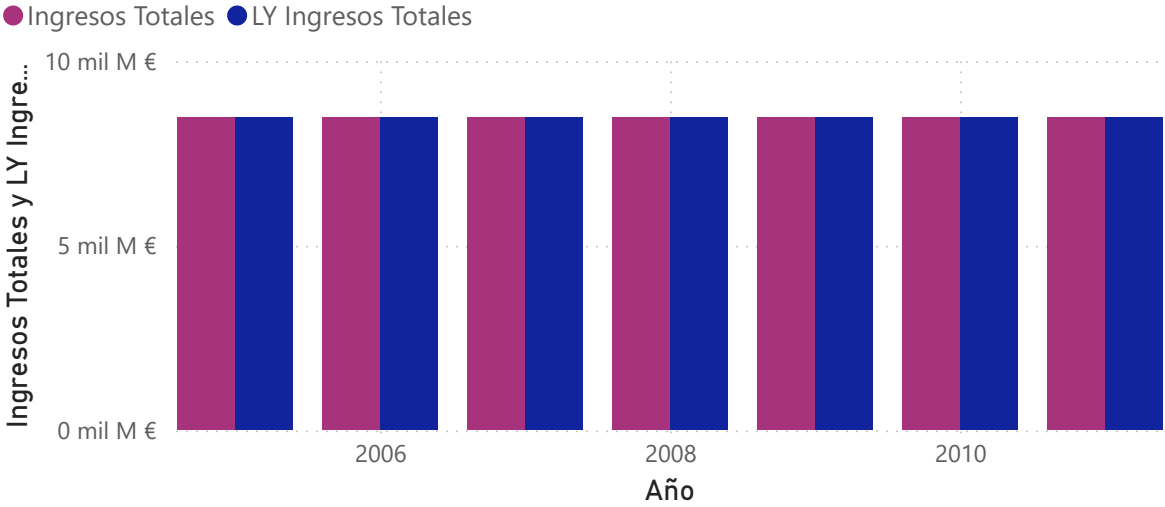
Top 5 Productos por Ingresos



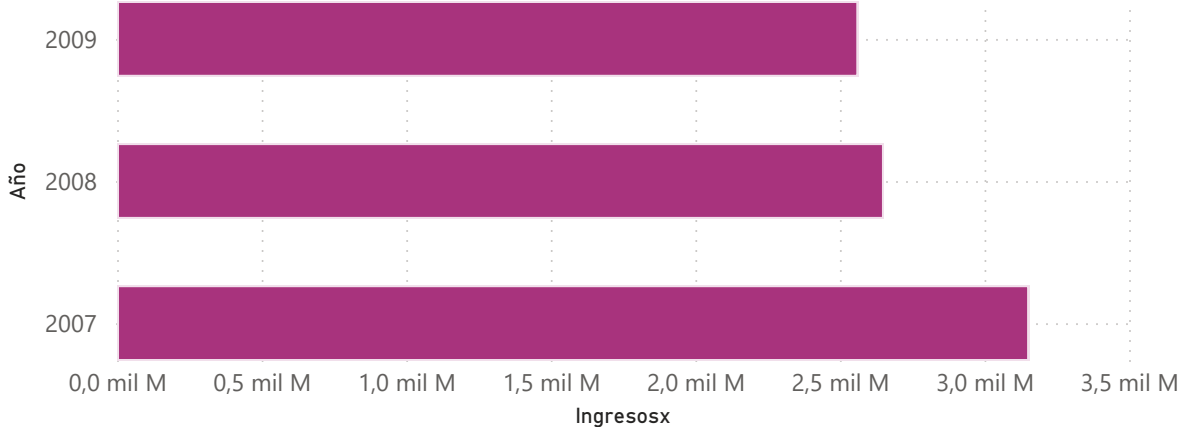


VENTAS

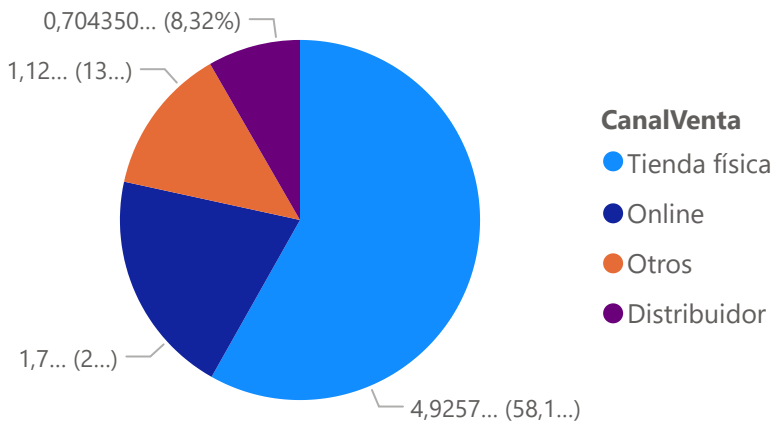
Ingresos Totales y LY Ingresos Totales por Año



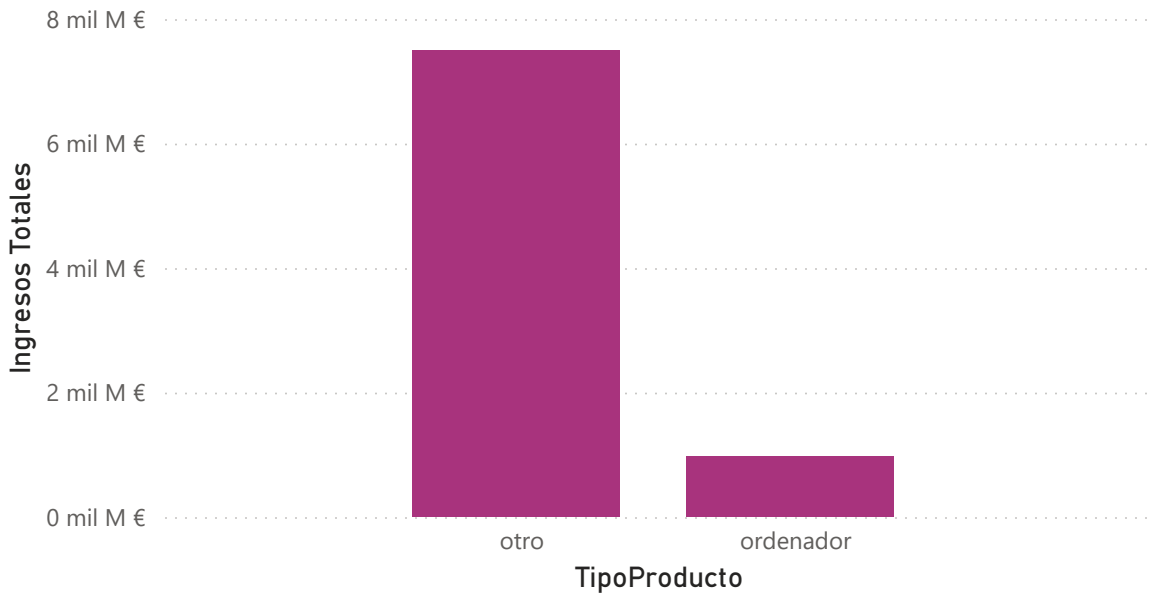
Ingresos por Año



Ingresos Totales por Canal de Venta



Ingresos Totales por el Tipo de Producto



Inicio

Productos

Tiendas

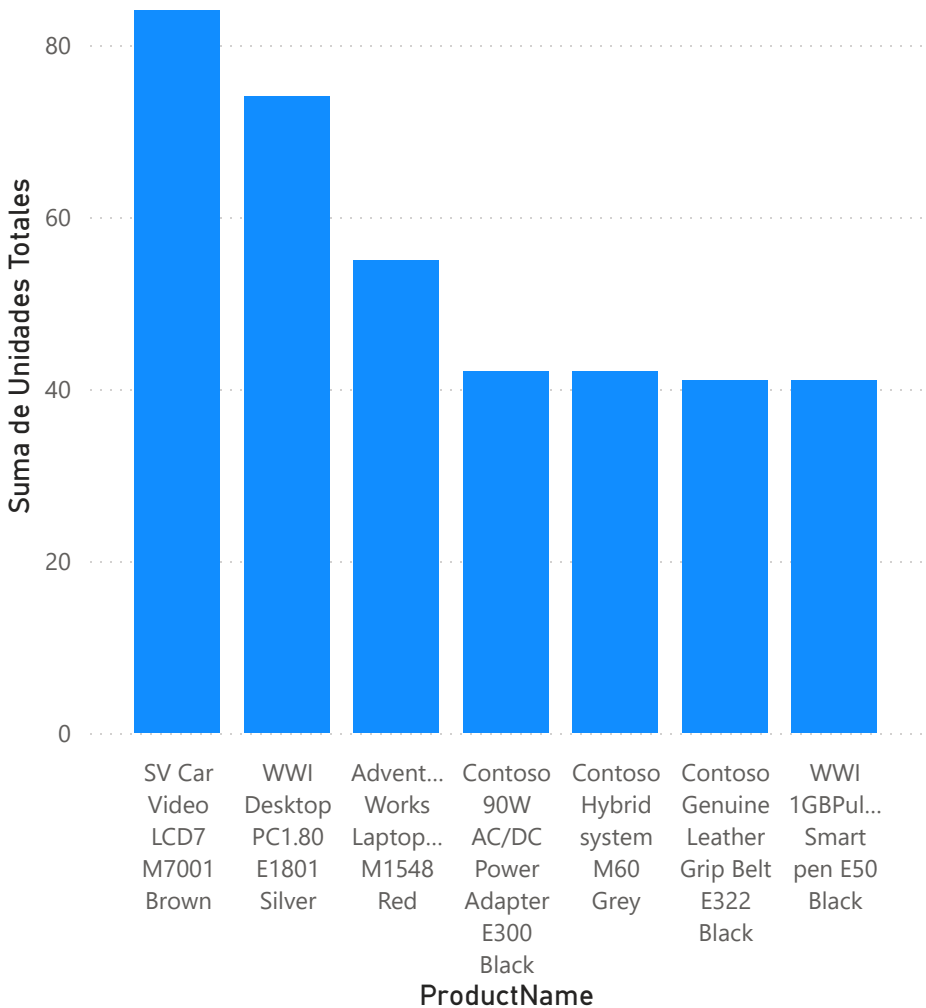
Inicio

Ventas

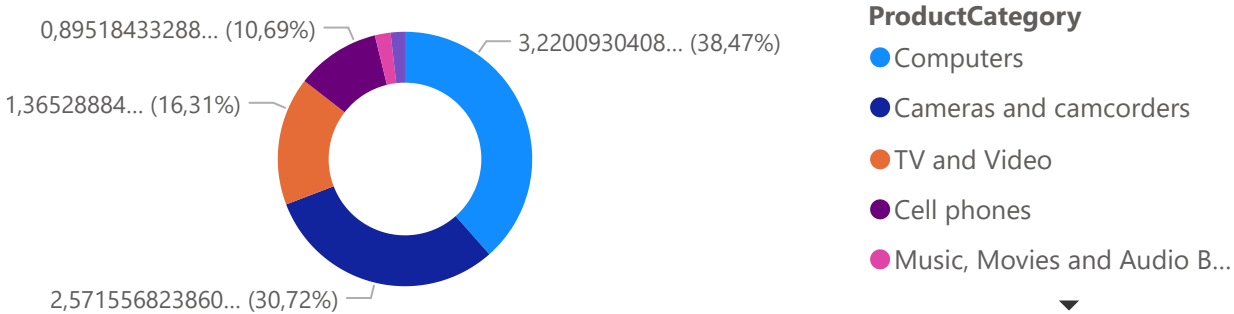
PRODUCTOS

Tiendas

Ranking productos por unidades vendidas



Venta Total por ProductCategory



ProductName	Total Unidades	Venta Total	Suma de UnitCost	Suma de UnitPrice
Proseware Projector 1080p DLP86 White	20840	52.079.160 €	827,97 €	2.499 €
Proseware Projector 1080p DLP86 Silver	20675	51.666.825 €	827,97 €	2.499 €
Proseware Projector 1080p DLP86 Black	19761	49.382.739 €	827,97 €	2.499 €
Proseware Projector 1080p LCD86 White	20790	47.713.050 €	760,38 €	2.295 €
Contoso Projector 1080p X980 White	20760	47.644.200 €	760,38 €	2.295 €
Proseware Projector 1080p LCD86 Black	20496	47.038.320 €	760,38 €	2.295 €
Contoso Projector 1080p X980 Silver	20454	46.941.930 €	760,38 €	2.295 €
Contoso Projector 1080p X980 Black	20082	46.088.190 €	760,38 €	2.295 €
Proseware Projector 1080p X980 White	20047	46.007.865 €	760,38 €	2.295 €
Total	36574102	8.370.795.160,61 €	219.346,97 €	535.593,5 €



Inicio

Ventas

Productos

TIENDAS

Ingreso Promedio por Tienda

IngresoPromedioxTienda

27,4 mill.

ValoraciónTienda

☐ Bien

☐ Mal

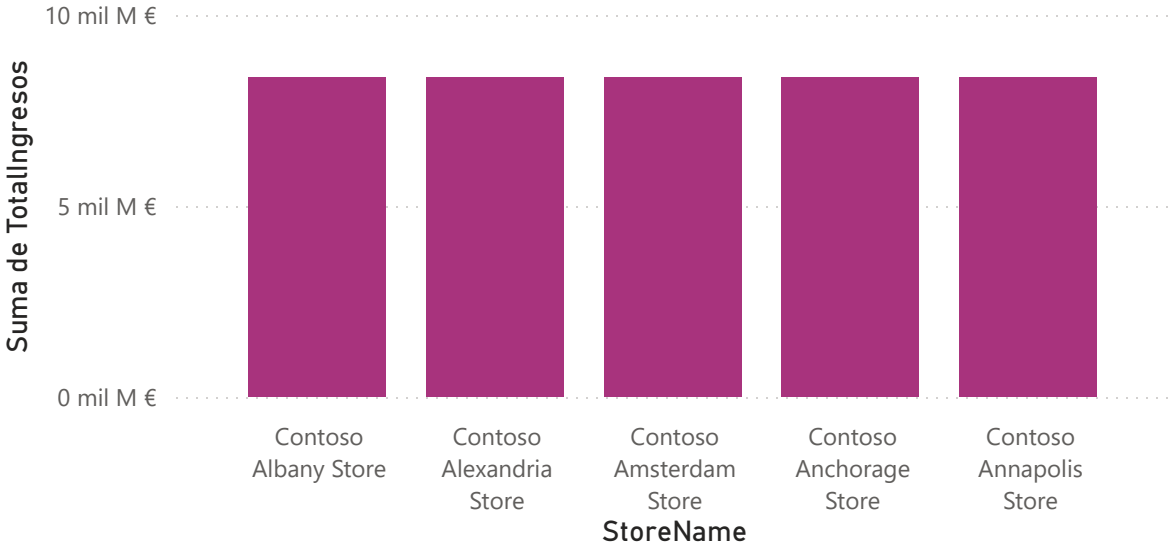
☐ Muy bien

☐ Regular

☐ TOP 10



Top 5 tiendas por ingresos



Rank Ingresos Tiendas	ValoraciónTienda	Venta Total	StoreName
306	Bien	1.229.279,28 €	Contoso Venezia Store
306	Mal	1.229.279,28 €	Contoso Venezia Store
306	Muy bien	1.229.279,28 €	Contoso Venezia Store
306	Regular	1.229.279,28 €	Contoso Venezia Store
306	TOP 10	1.229.279,28 €	Contoso Venezia Store
305	Bien	1.818.435,66 €	Contoso Racine No.2 Store
305	Mal	1.818.435,66 €	Contoso Racine No.2 Store
305	Muy bien	1.818.435,66 €	Contoso Racine No.2 Store
305	Regular	1.818.435,66 €	Contoso Racine No.2 Store
305	TOP 10	1.818.435,66 €	Contoso Racine No.2 Store
1		8.370.795.160,61 €	



Los objetos visuales de mapa y de mapa coroplético están deshabilitados. Para habilitarlos, vaya a Archivo > Opciones y configuración > Opciones > Global > Seguridad. [Ver detalles](#)