

Proyección de la Capacidad Laboral en Argentina

Martin Timossi

2025-07-29

subtitulo

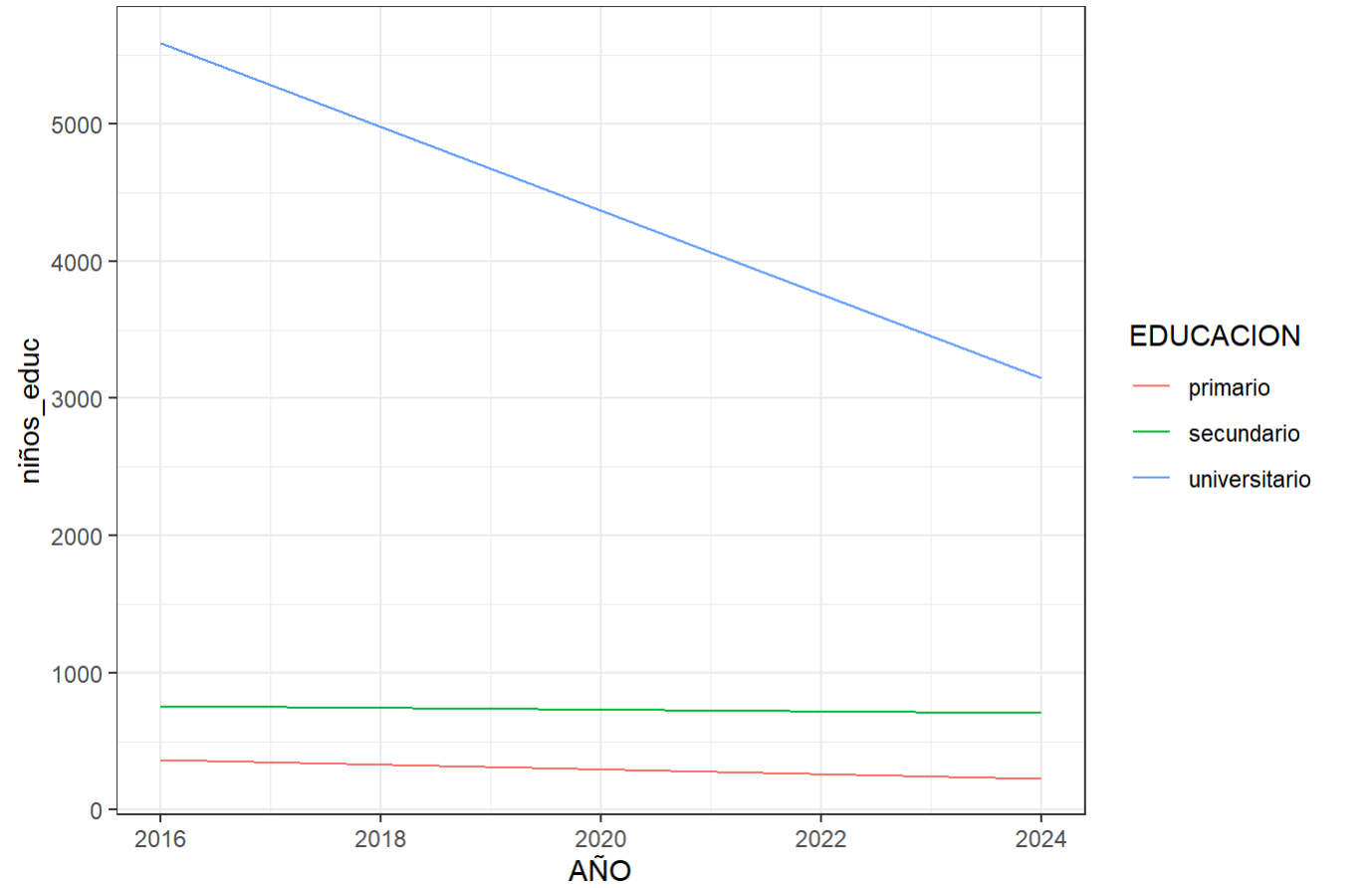
introduccion

Evaluacion niños según la educacion de los padres

Aqui evaluamos...

AÑO	EDUCACION	niños_educ
2016	primario	367
2016	secundario	756
2016	universitario	5592
2024	primario	231
2024	secundario	705
2024	universitario	3151

Niños según el maximo nivel educativo alcanzado por los Padres

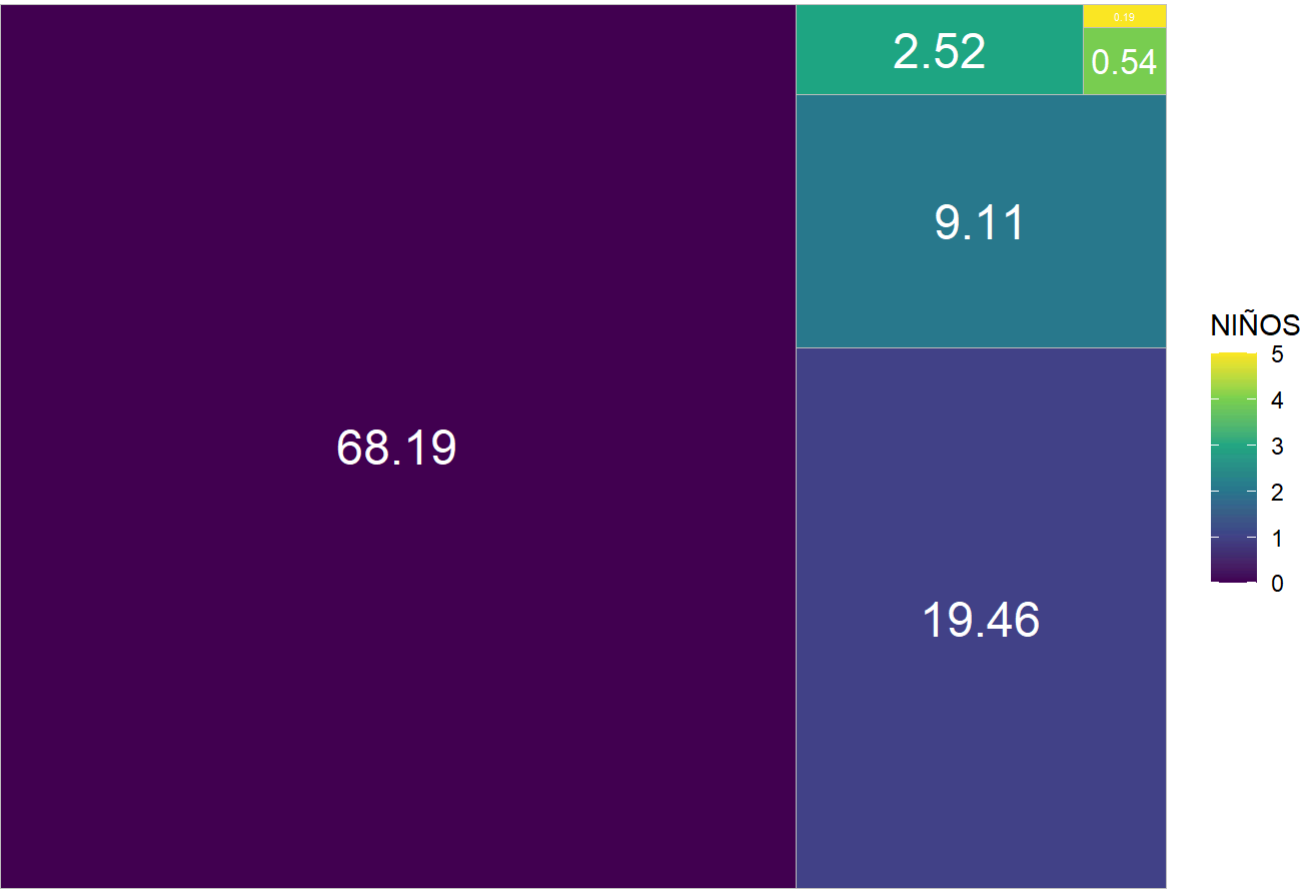


Evaluacion niños según la educacion de los padres

Aqui evaluamos...

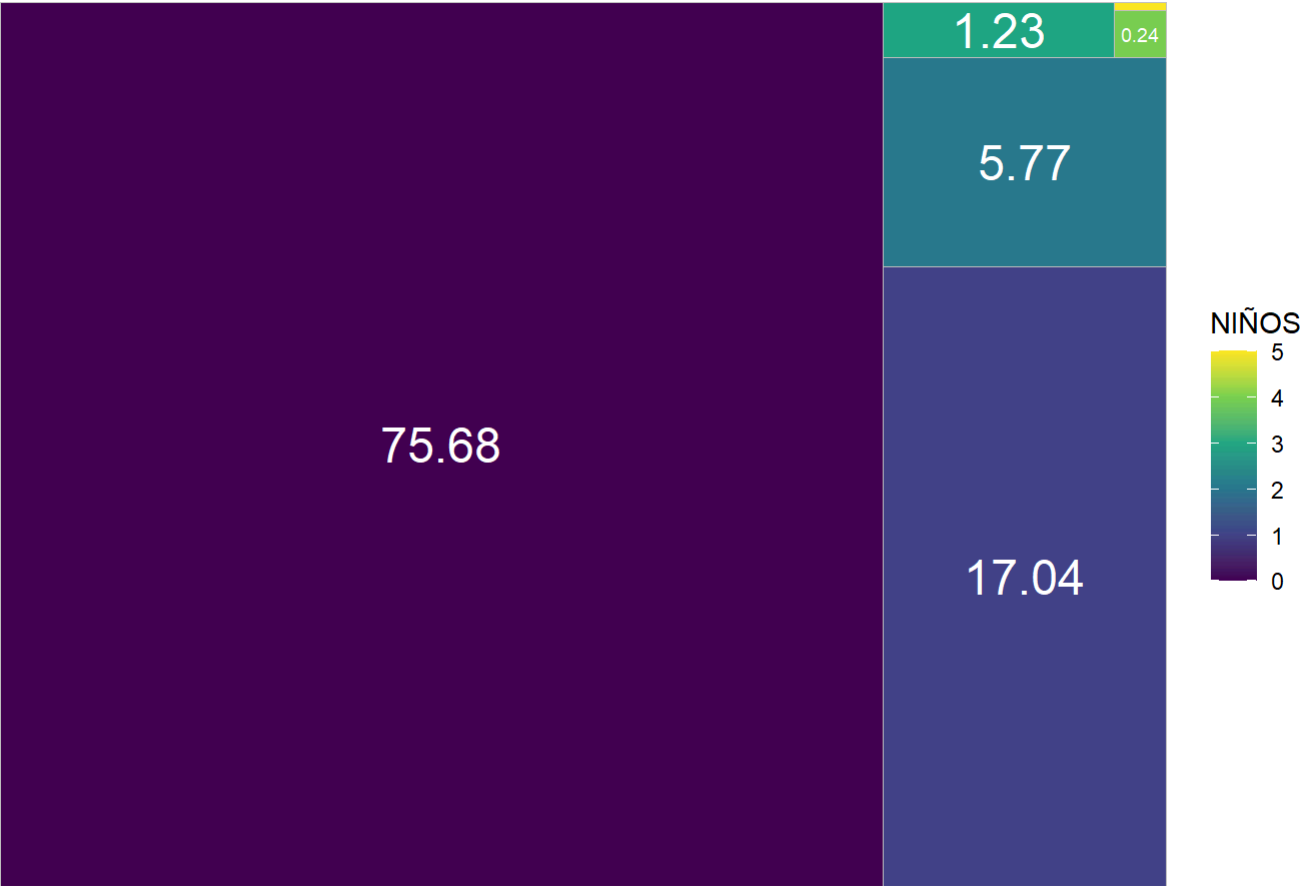
AÑO	NIÑOS	hijos_por_familia	porcentaje
2016	0	9473	68.19
2016	1	2703	19.46
2016	2	1266	9.11
2016	3	350	2.52
2016	4	75	0.54
2016	5	26	0.19

Cantidad de niños por familia en 2016



AÑO	NIÑOS	hijos_por_familia	porcentaje
2024	0	9254	75.68
2024	1	2083	17.04
2024	2	705	5.77
2024	3	151	1.23
2024	4	29	0.24
2024	5	5	0.04

Cantidad de niños por familia en 2024



Evaluacion niños según la educacion de los padres

Aqui evaluamos...

EDUCACION	LINEA_POBREZA	educacion_pobreza	porcentaje
primario	debajo	3354	12.84
primario	sobre	2032	7.78
secundario	debajo	3706	14.19
secundario	sobre	5731	21.94
universitario	debajo	3531	13.52
universitario	sobre	7766	29.73

Familias debajo/sobre linea de pobreza segun estudios alcanzados

