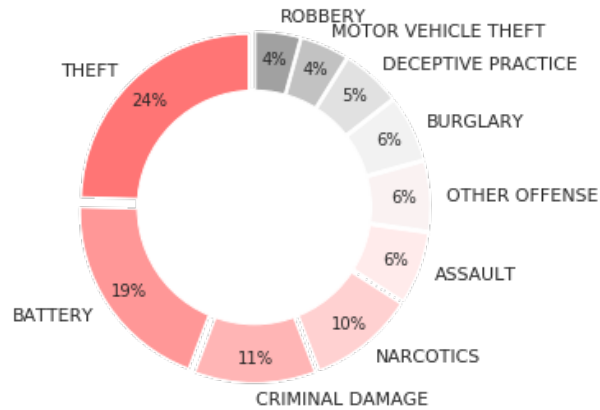
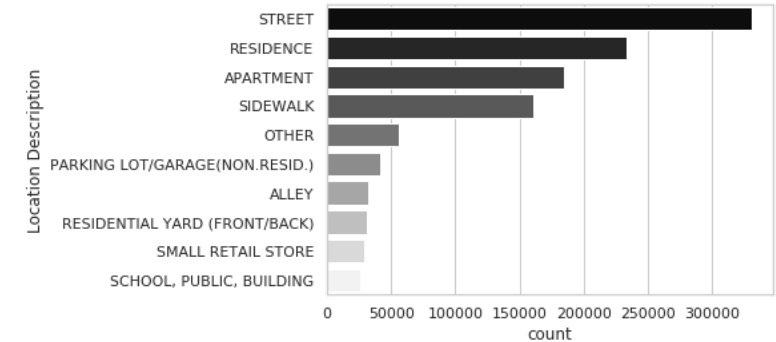


## Straftaten

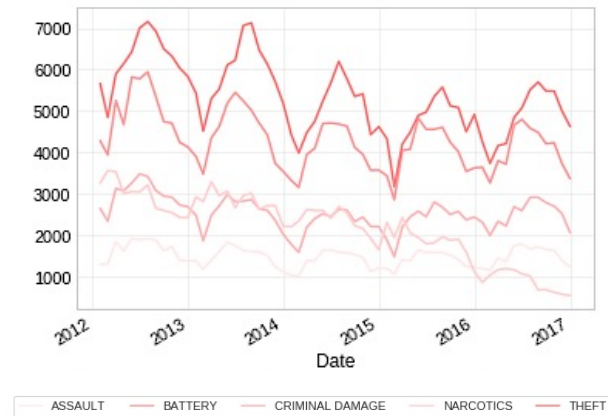


## Kriminalität in Chicago

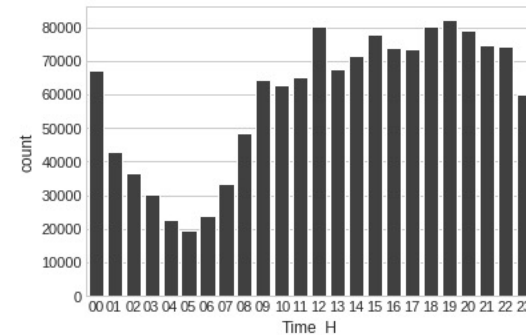
## Tatorte



## Straftaten über die Jahre



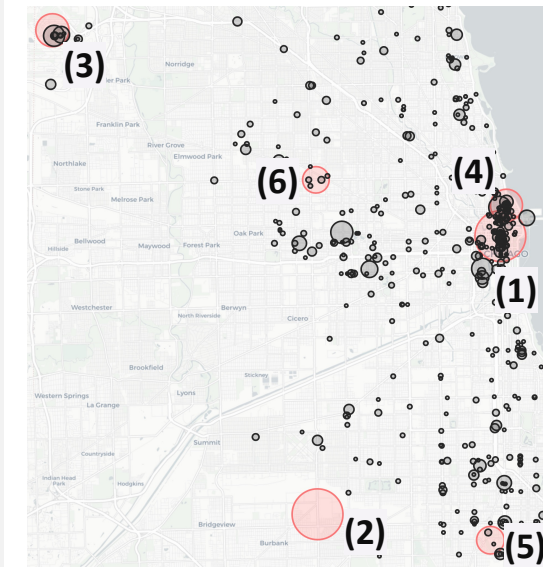
## Anzahl der Straftaten im Tagesverlauf



## Rate der Nicht-Festnahmen

Community Area	Rate
7	88.75%
12	88.60%
41	88.44%
9	86.74%
72	86.56%

## Anzahl der Straftaten nach Community Area



(1)	32		2.079
(2)	66		2.071
(3)	76		1.330
(4)	8		1.308
(5)	44		1.120
(6)	20		1.071

## Unsere Empfehlung

1. Uniformierte Officer in der Innenstadt (Community Areas 32 & 8 & 7)
2. Zivile Officer in ländlichen Regionen (Community Areas 2 & 41 & 72)
3. Mehr Kontrollen an den Grenzen (Community Areas 9 & 12) und am Flughafen (Community Area 76)