

**Attention, les dimensions des images.png et les dimensions du véhicules ne sont pas bien représentées. Cependant l'espacement entre les caractères, la police, le style de police, eux sont respectés.**

**Seul la police Works Sans est utilisée sur le Flocage. Le logo Jumpy sur la porte arrière gauche est manquant, on a donc mis ETUPES dessus.**

**Le logo a un léger décalage entre le milieu du soleil et le glaçon, est ce possible de voir si on peut le mettre bien au centre ?**



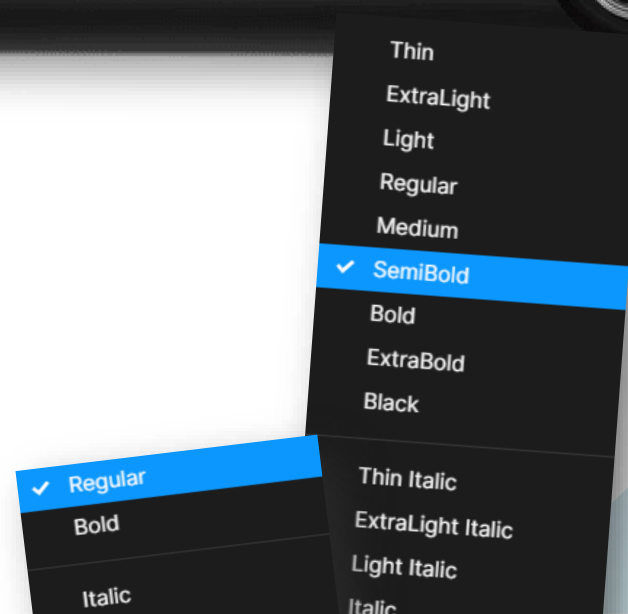
**De plus, la ligne délimitant le haut du flacage et le bas du flacage représente le dégradé sur toute la longueur basse du véhicule (je n'ai pas pu le faire sur mon logiciel).**

**Marvyn Levin**


## CONVERING ETS LEVIN ENERGIE



**Work Sans**  
Trebuchet MS







**Panel 1:** The logo is on the left. The text 'LEVIN ENERGIE' is in a large, bold, blue font. The text 'ETS' is in a smaller, italicized font. The text 'CHAUFFAGE - CLIMATISATION - SANITAIRE' is in a bold, black font.

**Panel 2:** The logo is on the left. The text 'LEVIN ENERGIE' is in a large, bold, black font. The text 'ETS' is in a smaller, italicized font. The text 'CHAUFFAGE - CLIMATISATION - SANITAIRE' is in a bold, black font.

**Panel 3:** The logo is on the left. The text 'LEVIN ENERGIE' is in a large, bold, black font. The text 'ETS' is in a smaller, italicized font. The text 'CHAUFFAGE - CLIMATISATION - SANITAIRE' is in a bold, black font.

**Text Panel 1:**


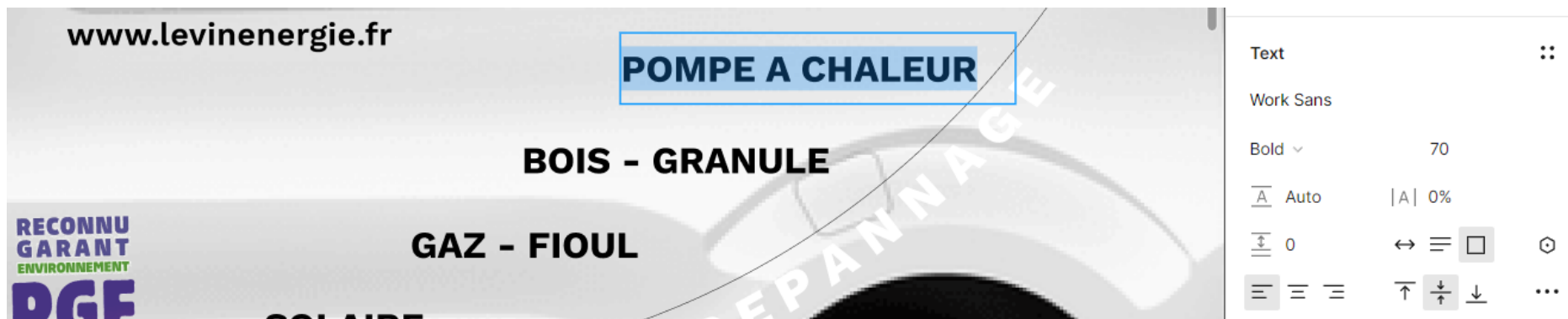
- Text
- Work Sans
- Bold ▾ 110
- A Auto |A| 3%
- 0 ↔ ≡ □ ○
- ≡ ≡ ≡ ↑ ↓ ↓ ...

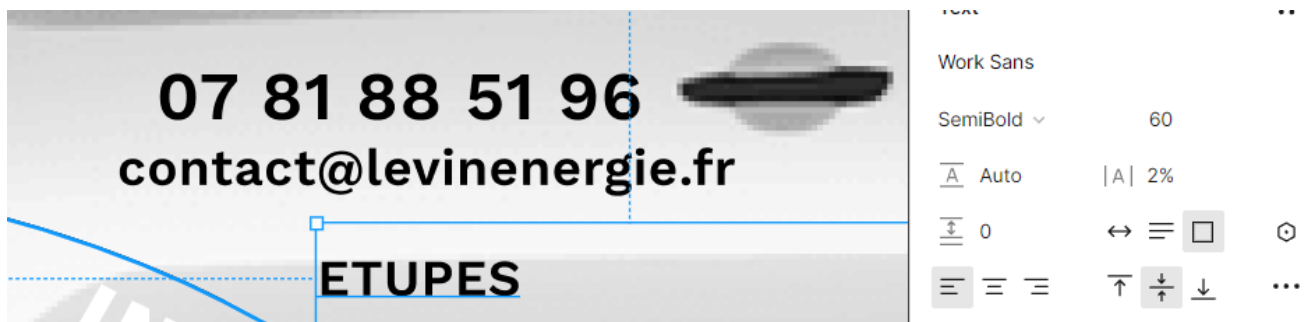
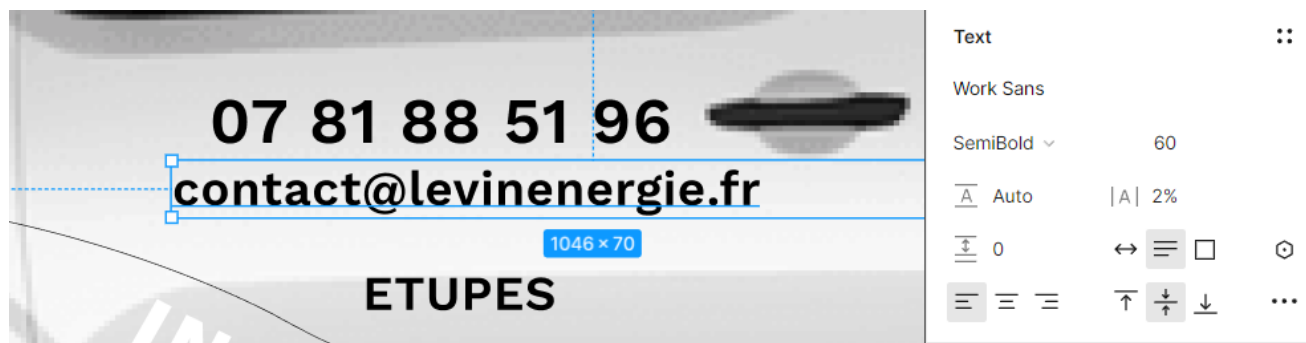
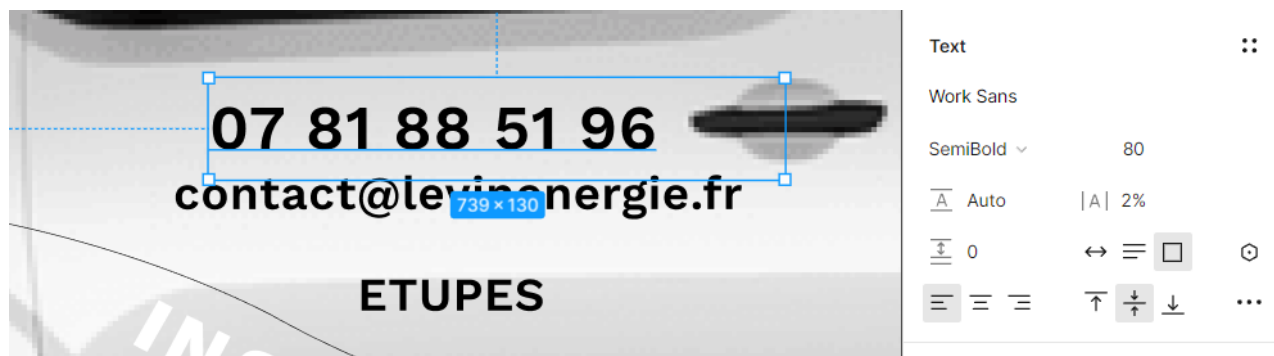
**Text Panel 2:**

- Text
- Work Sans
- Bold ▾ 70
- A Auto |A| -5%
- 0 ↔ ≡ □ ○
- ≡ ≡ ≡ ↑ ↓ ↓ ...

**Text Panel 3:**


- Text
- Work Sans
- SemiBold Italic ▾ 40
- A Auto |A| 2%
- 0 ↔ ≡ □ ○
- ≡ ≡ ≡ ↑ ↓ ↓ ...











**LEVIN ENERGIE** *ETS*

**CHAUFFAGE - CLIMATISATION - SANITAIRE**

Text


Work Sans

Bold ▾ 90

A Auto | A | 3%

± 0 ↔ ≡ □ ⚙

≡ ≡ ≡ ↑ ↓ ↕ ...



**LEVIN ENERGIE** *ETS*

**CHAUFFAGE - CLIMATISATION - SANITAIRE**

Text


Work Sans

Bold ▾ 50

A Auto | A | -5%

± 0 ↔ ≡ □ ⚙

≡ ≡ ≡ ↑ ↓ ↕ ...



**LEVIN ENERGIE** *ETS*

**CHAUFFAGE - CLIMATISATION - SANITAIRE**

Text

Work Sans

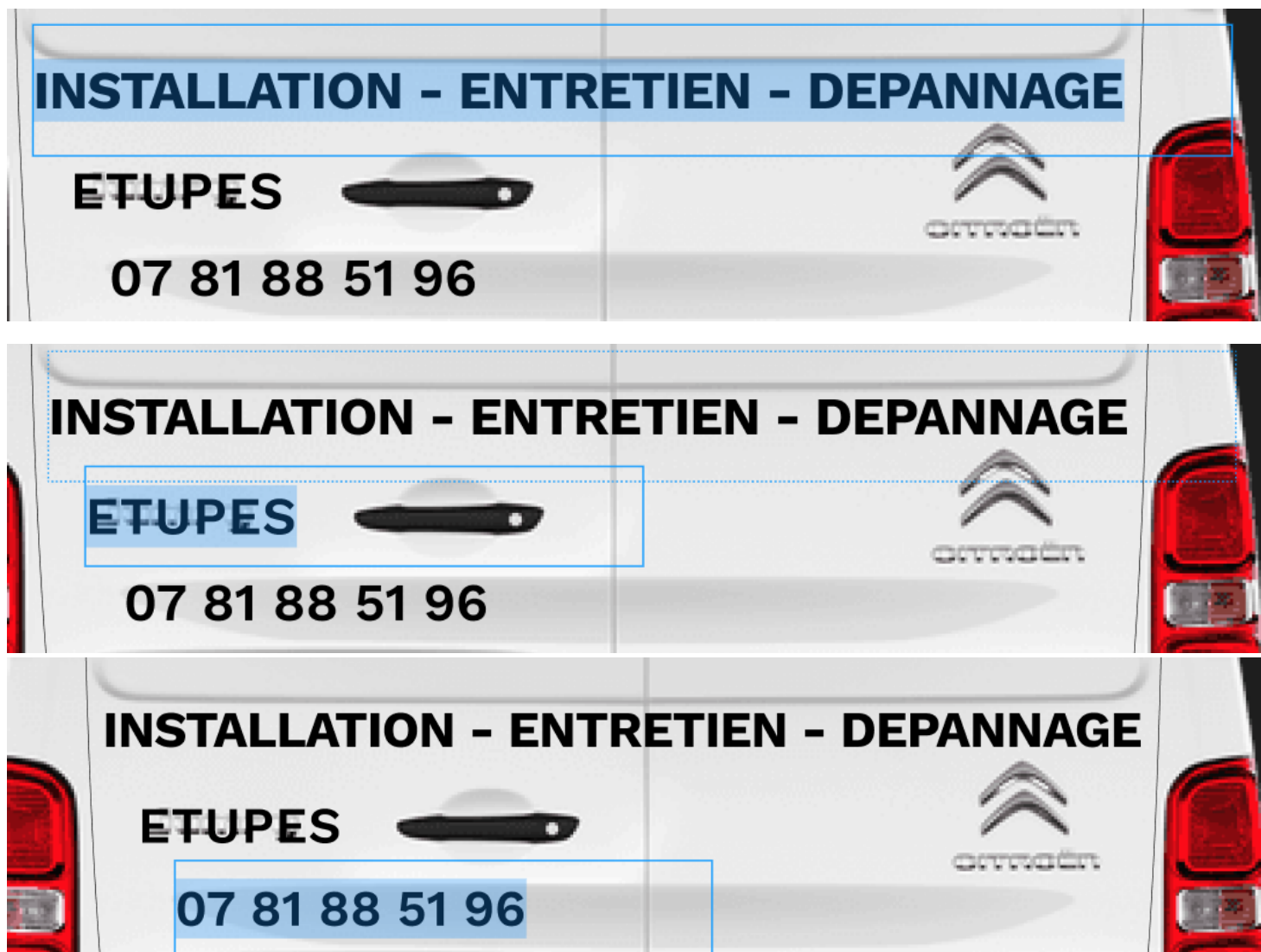
SemiBold Italic ▾ 35

A Auto | A | 2%

± 0 ↔ ≡ □ ⚙

≡ ≡ ≡ ↑ ↓ ↕ ...





**INSTALLATION - ENTRETIEN - DEPANNAGE**

**ETUPES**

**07 81 88 51 96**

**INSTALLATION - ENTRETIEN - DEPANNAGE**

**ETUPES**

**07 81 88 51 96**

**INSTALLATION - ENTRETIEN - DEPANNAGE**

**ETUPES**

**07 81 88 51 96**

**Text**

Work Sans

Bold ▾ 70

A Auto | A | -2%

0 ↔ ≡ □ ☰

≡ ≡ ≡ ↑ ↓

**Text**

Work Sans

SemiBold ▾ 70

A Auto | A | 2%

0 ↔ ≡ □ ☰

≡ ≡ ≡ ↑ ↓

**Text**

Work Sans

SemiBold ▾ 70

A Auto | A | 0%

0 ↔ ≡ □ ☰

≡ ≡ ≡ ↑ ↓

