



Финальный проект по Power BI



Продажи

Ценовая Категория
Все

Весовые категории про...
Все

Год
2018

Количество потенциальных сделок
53,5 ТЫС.

Количество завершенных сделок
52,8 ТЫС.

Выручка
\$8,5 МЛН

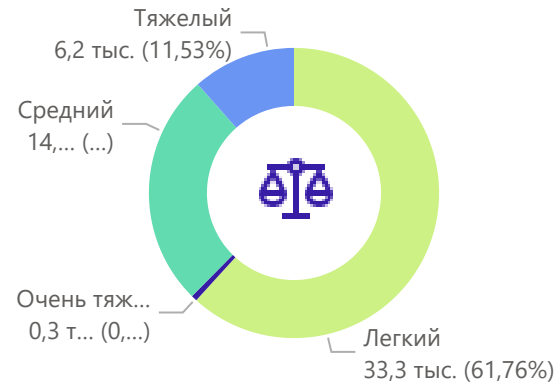
Средний чек
\$160,12

Конверсия
98,6%

Состояние заказов

создано	55850
одобрено	55849
отправлено	55849
доставлено	55273

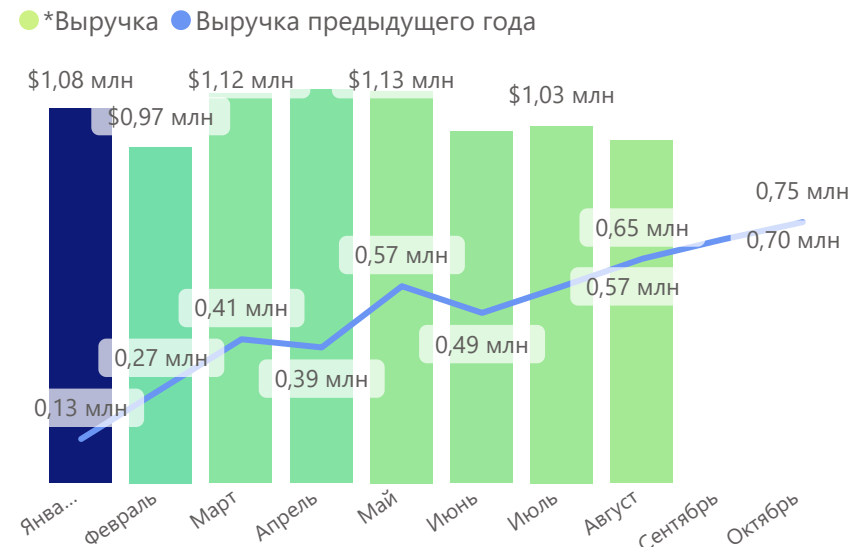
Сделки по весовым категориям



Количество потенциальных сделок



Сравнение выручек по месяцам



Выручка по категориям





Логистика

Весовые категории про...

☐ Легкий

Год

2018

\$19,1

*Средняя стоимость перевозки

90,6%

Процент своевременных доставок

12,06

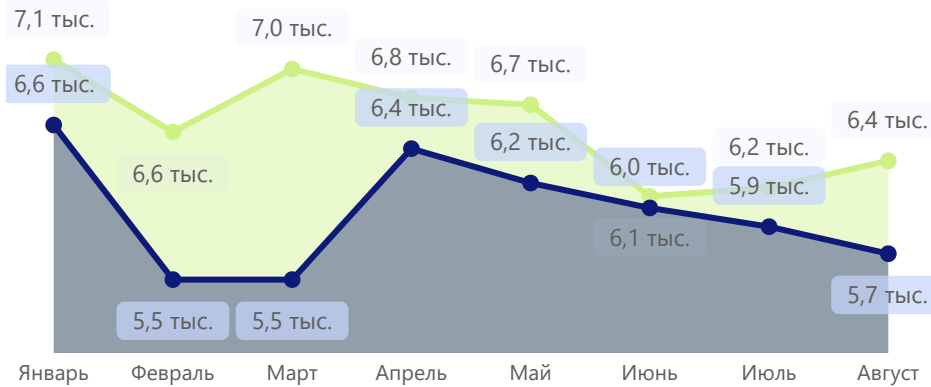
*Среднее время цикла заказа(дни)

10,42

*Среднее время обработки заказа

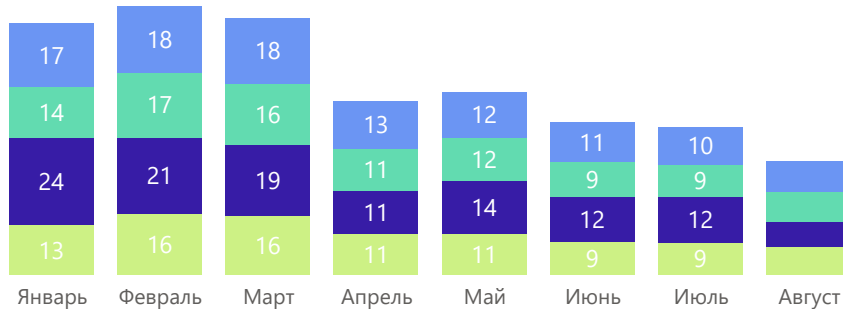
Продажи и своевременные доставки

● *Продажи ● *Своевременные доставки



Циклы заказа по весовым категориям

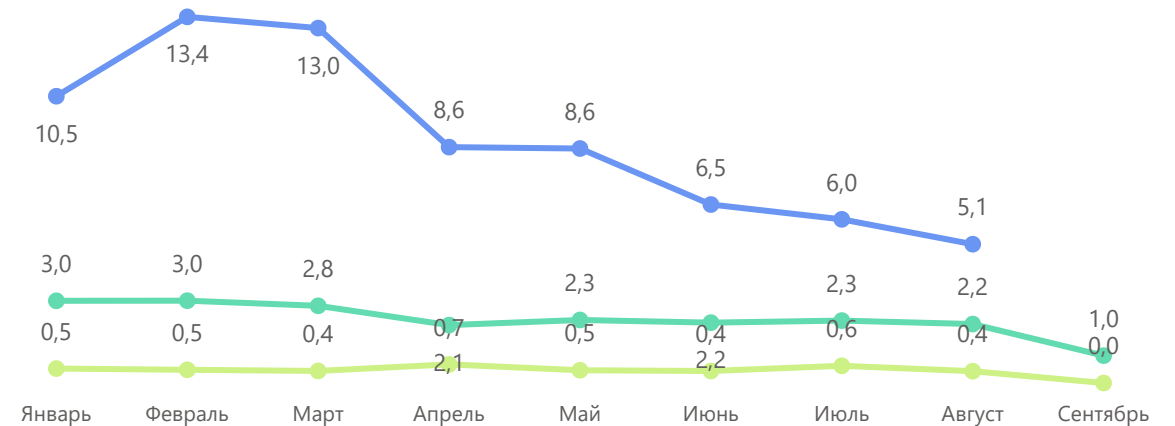
● Легкий ● Очень тяжелый ● Средний ● Тяжелый



Весовая категория	*Среднее время цикла заказа	Процент своевременных доставок	Среднее время "перевозчик-клиент"	Среднее время "одобрение-перевозчик"
Легкий	11,68	90,8%	8,82	2,36
Очень тяжелый	15,54	83,4%	9,88	5,12
Средний	12,10	90,7%	9,28	2,29
Тяжелый	13,67	90,1%	9,64	3,51
Всего	12,06	90,6%	9,06	2,50

Распределение времени доставки по этапам(в днях)

● "покупка-одобрение" ● "одобрение-перевозчик" ● "перевозчик-клиент"





Платежи

Платежные категории

Все

Тип оплаты

Все

Год

2018

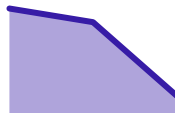
Платежи по кредиткартам

\$6,86 млн



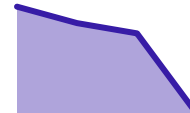
Платежи по билетам

1,46 млн



Платежи по ваучеру

205,57 тыс.



Платежей по дебкартам

\$174,4 тыс.




Отмененные заказы

334



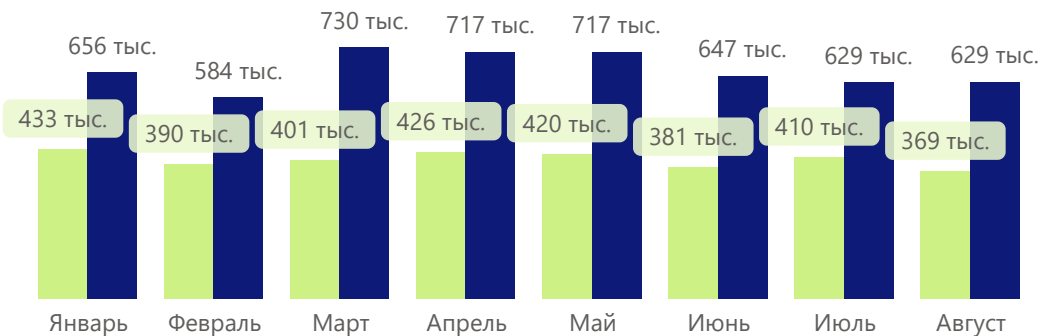
Отмененные заказы по ценовым категориям

Высокая цена Економ Низкая цена Средняя цена



Выручка по платежным категориям

Один платеж Рассрочка



Выручка

Платежи

Продажи

Category_product

product_category_n.

Мебель и Интерьер

Сумма платежей
\$8,7 млн

Мебель и Интерьер
\$2,1 млн

Спорт, Развлечения, хобби
\$1,7 млн

Здоровье и красота
\$1,4 млн

Электроника и Компьюте...
\$1,4 млн

Одежда и Аксессуары
\$1,0 млн

bed_bath_table
\$0,7 млн

housewares
\$0,5 млн

furniture_decor
\$0,5 млн

office_furniture
\$0,2 млн

home_appliances_2
\$0,1 млн



ОТЗЫВЫ

Год

2018

Оценки



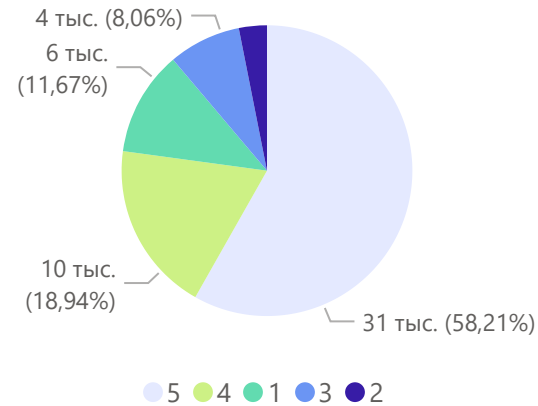
Количество ОТЗЫВОВ

53,9 тыс.

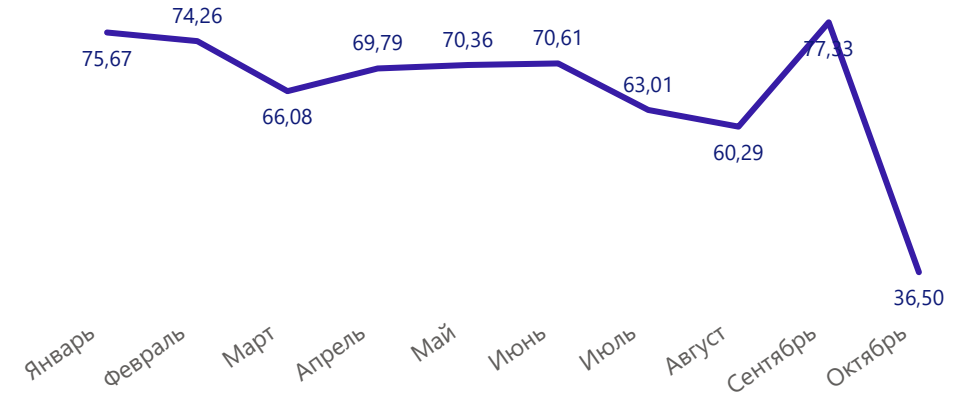
Средняя оценка

4,09 ★

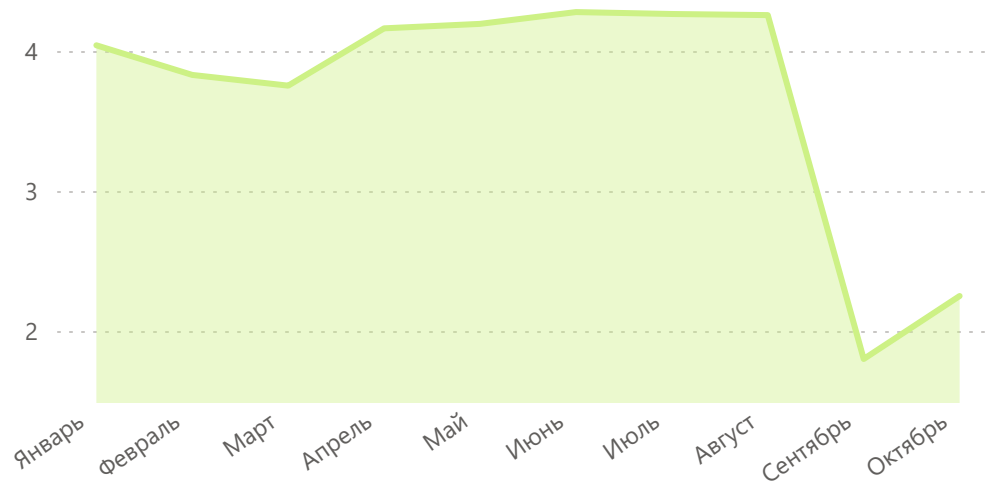
Количество оценок по категориям



Среднее время ожидания ответа (в часах)



Средняя оценка по месяцу



Оценки	*Среднее время цикла заказа	*Среднее время обработки заказа	*Своевременные доставки	*Средняя стоимость перевозки	*Средний чек
1	21,28	10,58	3210	\$18,8	\$193,18
2	16,43	11,18	1213	\$18,9	\$176,07
3	14,12	10,96	3676	\$19,2	\$152,89
4	11,68	10,60	9532	\$19,5	\$155,33
5	10,03	10,20	30047	\$19,1	\$155,69
Всего	12,06	10,42	47839	\$19,1	\$160,12

География отзывов