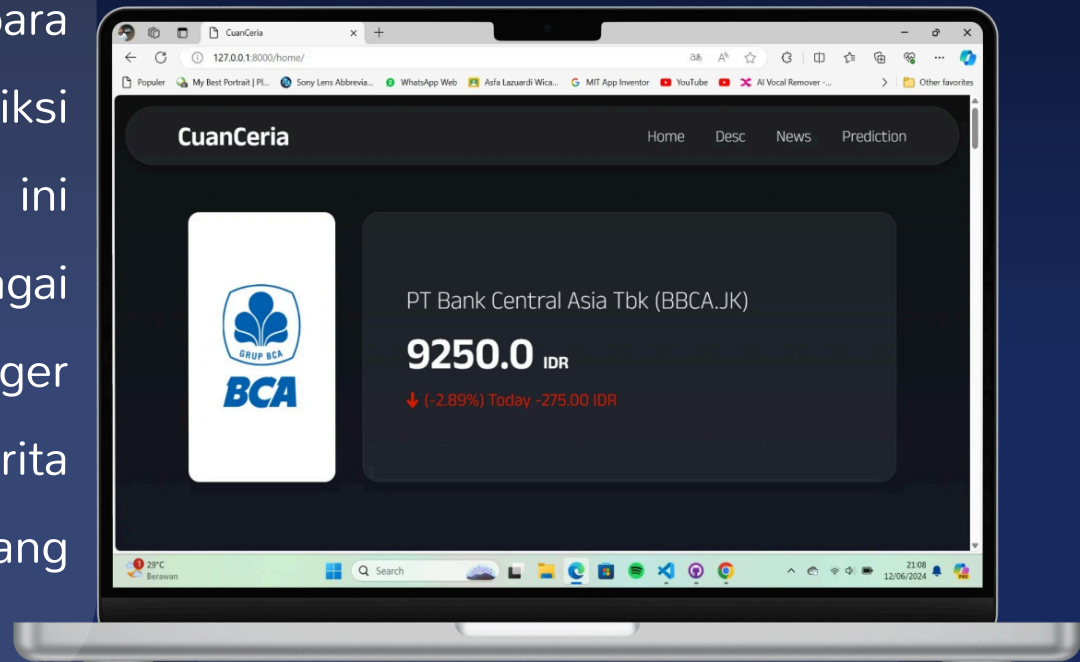


PREDIKSI HARGA SAHAM

CuanCeria: Aplikasi Implementasi MLOps sebagai Decision Support System pada Prediksi Harga Saham BCA

CuanCeria adalah sebuah aplikasi berbasis web inovatif yang dirancang untuk membantu para investor dalam menganalisis dan memprediksi pergerakan harga saham. Aplikasi ini mengintegrasikan candle chart BCA, berbagai indikator teknikal seperti RSI, MACD, dan Bollinger Bands, prediksi saham BCA, serta data berita terkini untuk memberikan wawasan yang mendalam dan tepat waktu kepada pengguna.

Apa itu CuanCeria ?



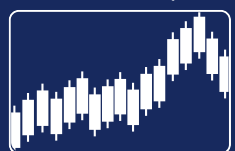
Cara Menggunakan CuanCeria sebagai Decision Support System



Buka aplikasi web CuanCeria



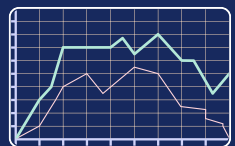
Lihat Hasil Prediksi saham BCA



Perhatikan candle chart BCA



Gunakan informasi tambahan data berita



Perhatikan Indikator teknikal

Kenapa Harus CuanCeria

- Menggunakan data saham real-time dari yfinance
- Analisis teknikal yang mendalam (Indikator RSI, MACD, dan Bollinger Bands)
- Model prediksi harga saham dan klasifikasi saham yang canggih
- Mengintegrasikan berita terbaru terkait saham
- Tampilan web yang user-friendly

