

## คำจำกัดความรถโดยสาร

- รถโดยสารประจำทาง **หมายถึง** รถที่ใช้ในการขนส่งผู้โดยสารเพื่อสั้จ้างตามเส้นทางที่กำหนด
- รถโดยสารไม่ประจำทาง **หมายถึง** รถที่ใช้ในการขนส่งผู้โดยสารเพื่อสั้จ้างโดยไม่จำกัดเส้นทาง
- รถโดยสารส่วนบุคคล **หมายถึง** รถที่ใช้ในการขนส่งผู้โดยสารเพื่อการค้าหรือธุรกิจของตนเอง  
ซึ่งบรรทุกผู้โดยสารได้ตั้งแต่ 12 ที่นั่งขึ้นไป และมีน้ำหนักรถเกินกว่า 2,200 กิโลกรัมขึ้นไป
- รถขนาดเล็ก **หมายถึง** รถที่ใช้ในการขนส่งผู้โดยสารและหรือสิ่งของเพื่อสั้จ้างตามเส้นทางที่กำหนด ด้วยรถที่มีน้ำหนักบรรทุกรวมกันไม่เกิน 4,000 กิโลกรัม

## รูปและลักษณะของรถที่ใช้ในการขนส่งผู้โดยสาร

ลักษณะของรถที่ใช้ในการขนส่งผู้โดยสาร แบ่งออกเป็น 7 มาตรฐาน ตามกฎกระทรวง ฉบับที่ 4 (พ.ศ. 2524) ออกตามความในพระราชบัญญัติการขนส่งทางบก พ.ศ. 2522 ดังนี้

มาตรฐาน 1 คือ รถปรับอากาศพิเศษ

มาตรฐาน 2 คือ รถปรับอากาศ

มาตรฐาน 3 คือ รถที่ไม่มีเครื่องปรับอากาศ

มาตรฐาน 4 คือ รถสองชั้น

มาตรฐาน 5 คือ รถพ่วง

มาตรฐาน 6 คือ รถกึ่งพ่วง

มาตรฐาน 7 คือ รถโดยสารเฉพาะกิจ

### มาตรฐาน 1 ก

รถปรับอากาศพิเศษ

ไม่มียื่น

ห้องผู้โดยสารแยกจากห้องขับรถ จัดวางที่นั่งผู้โดยสารขนานกับความกว้างของตัวรถไม่เกินแถวละ 3 ที่นั่ง

ที่เตรียมอาหารและเครื่องดื่ม

มี

ที่เก็บสัมภาระ อุปกรณ์ให้เสียง และประชาสัมพันธ์

มี

ห้องสุขภัณฑ์และที่เก็บสัมภาระ

มี



### มาตรฐาน 1 ข

รถปรับอากาศพิเศษ

ไม่มียื่น

ที่เตรียมอาหารและเครื่องดื่ม

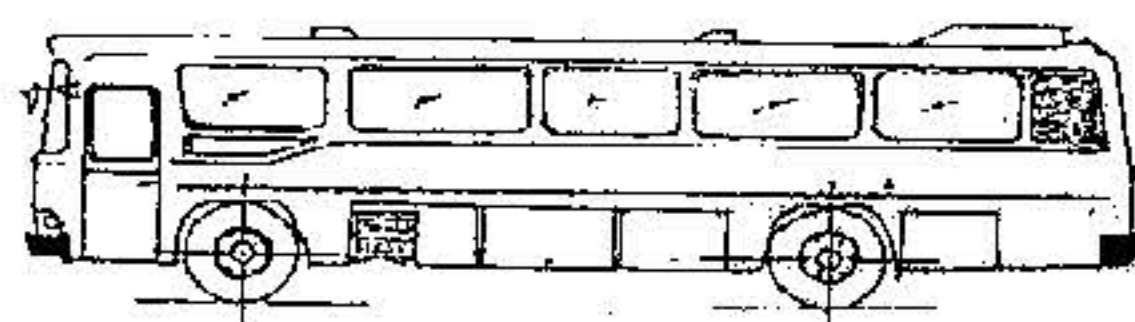
มี

ที่เก็บสัมภาระ อุปกรณ์ให้เสียง และประชาสัมพันธ์

มี

ห้องสุขาภัณฑ์และที่เก็บสัมภาระ

มี



มาตรฐาน 1

### มาตรฐาน 2 ก

รถปรับอากาศ มีที่นั่งผู้โดยสารเกิน 30 ที่นั่ง

ไม่มียื่น

ที่เตรียมอาหารและเครื่องดื่ม

มีหรือไม่ก็ได้

ที่เก็บสัมภาระ อุปกรณ์ให้เสียง และประชาสัมพันธ์

มีหรือไม่ก็ได้

ห้องสุขาภัณฑ์

ไม่มี

### มาตรฐาน 2 ข

รถปรับอากาศ มีที่นั่งผู้โดยสารเกิน 30 ที่นั่ง

มีที่ยื่น

ที่เตรียมอาหารและเครื่องดื่ม

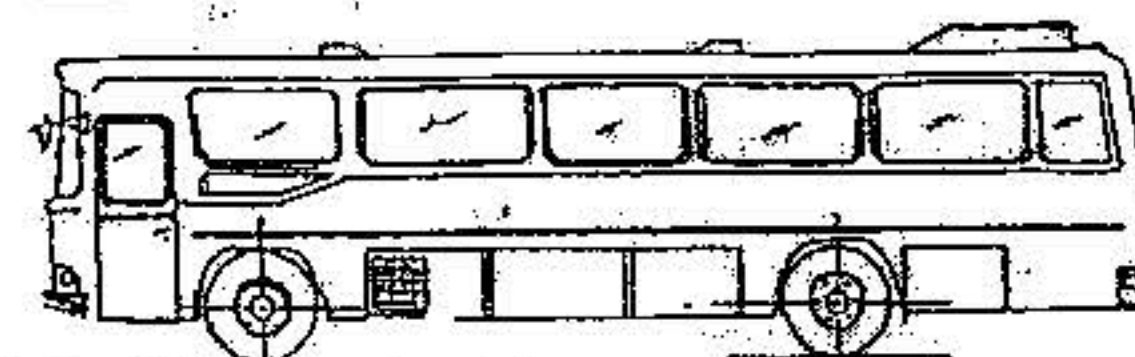
ไม่มี

ที่เก็บสัมภาระ อุปกรณ์ให้เสียง และประชาสัมพันธ์

มีหรือไม่ก็ได้

ห้องสุขาภัณฑ์

ไม่มี



มาตรฐาน 2

### มาตรฐาน 2 ค

รถปรับอากาศ มีที่นั่งผู้โดยสาร 21 - 30 ที่นั่ง

ไม่มียื่น

ที่เตรียมอาหารและเครื่องดื่ม

มีหรือไม่ก็ได้

ที่เก็บสัมภาระ อุปกรณ์ให้เสียง และประชาสัมพันธ์

มีหรือไม่ก็ได้

ห้องสุขาภัณฑ์

ไม่มี



### มาตรฐาน 2 ง

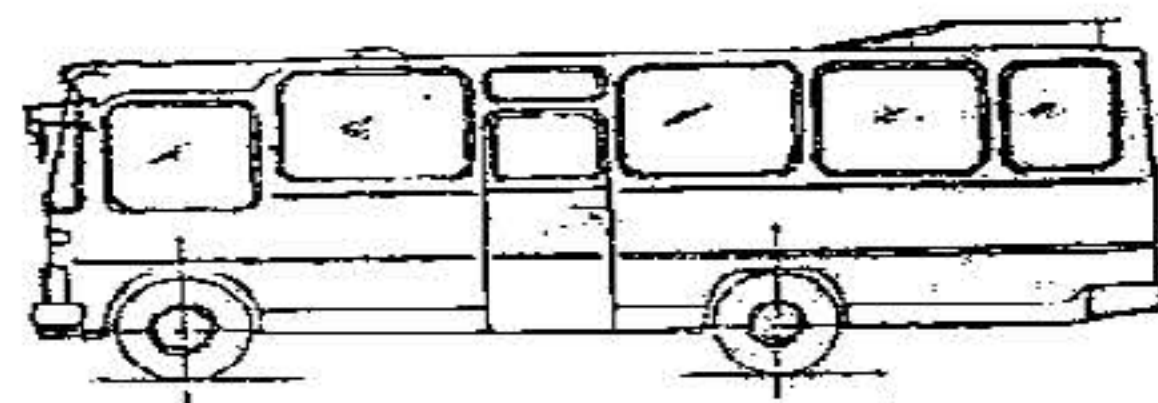
รถปรับอากาศ มีที่นั่งผู้โดยสาร 21 - 30 ที่นั่ง  
ที่เตรียมอาหารและเครื่องดื่ม  
ที่เก็บสัมภาระ อุปกรณ์ให้เสียง และประชาสัมพันธ์  
ห้องสุขภัณฑ์

มีที่เย็น

ไม่มี

มีหรือไม่ก็ได้

ไม่มี

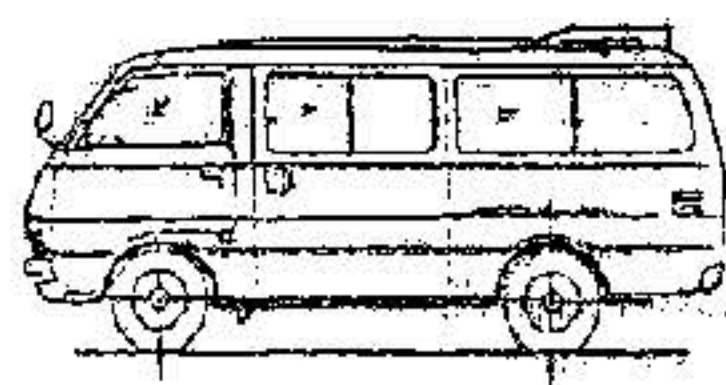


### มาตรฐาน 2 จ

รถปรับอากาศ มีที่นั่งผู้โดยสารไม่เกิน 20 ที่นั่ง  
ที่เก็บสัมภาระ

ไม่มีเย็น

มีหรือไม่ก็ได้



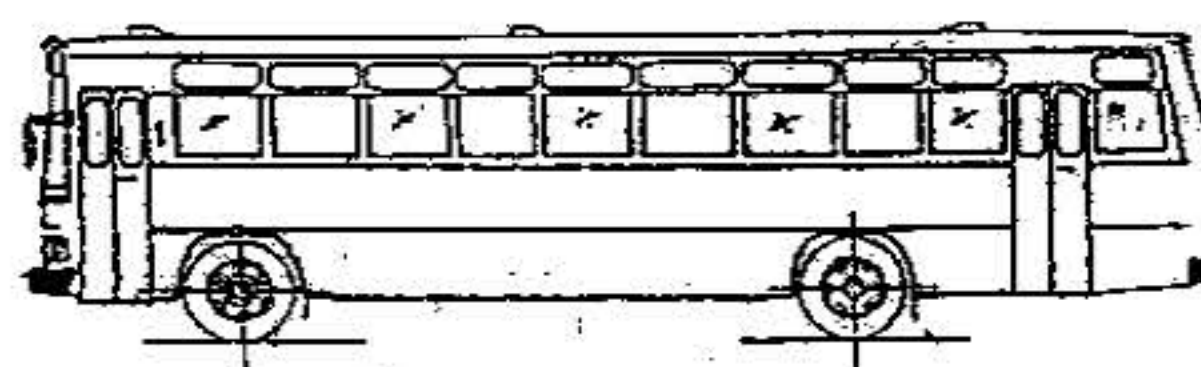
### มาตรฐาน 3 ก

รถที่ไม่มีเครื่องปรับอากาศ มีที่นั่งผู้โดยสารเกิน 30 ที่นั่ง  
ที่เตรียมอาหารและเครื่องดื่ม  
ห้องสุขภัณฑ์ และที่เก็บสัมภาระ

มีที่เย็น

ไม่มี

ไม่มี



### มาตรฐาน 3 ข

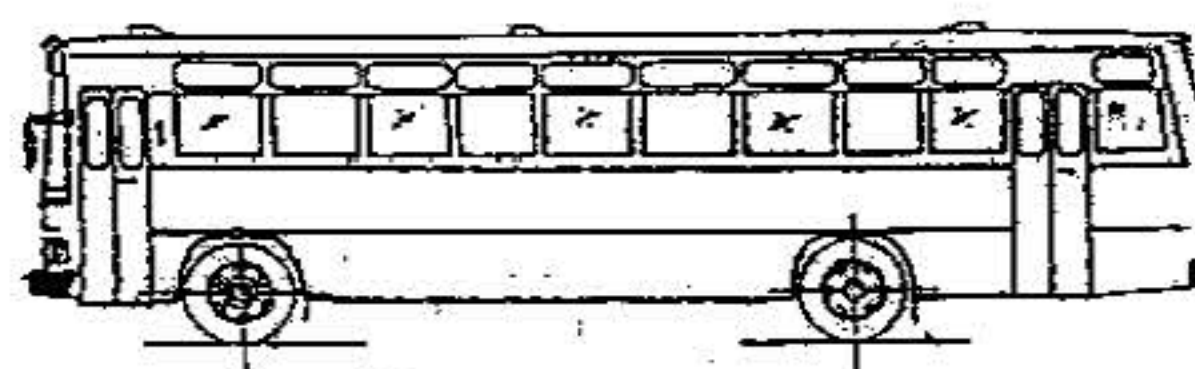
รถที่ไม่มีเครื่องปรับอากาศ มีที่นั่งผู้โดยสารเกิน 30 ที่นั่ง  
ที่เตรียมอาหารและเครื่องดื่ม  
ห้องสุขภัณฑ์  
ที่เก็บสัมภาระ

ไม่มีเย็น

ไม่มี

ไม่มี

มี





### มาตรฐาน 3 ค

รถที่ไม่มีเครื่องปรับอากาศ มีที่นั่งผู้โดยสาร 21 - 30 ที่นั่ง

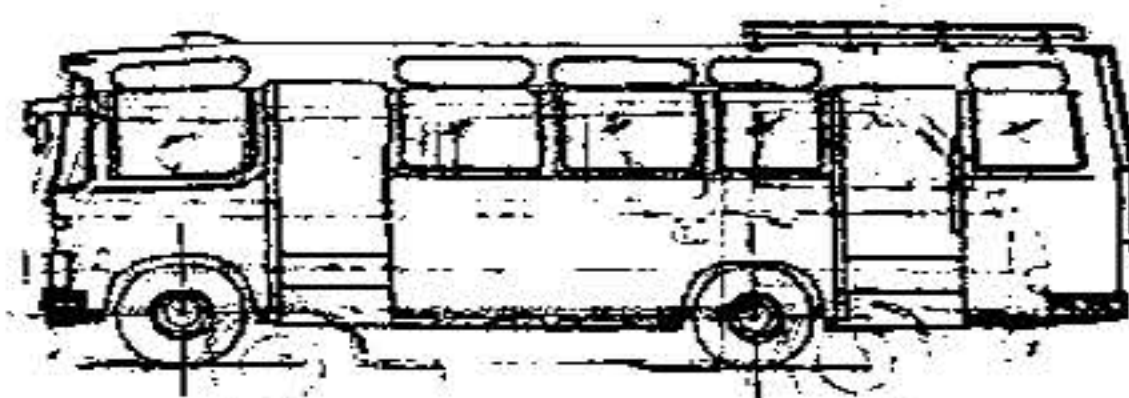
มีที่ยืน

ที่เตรียมอาหารและเครื่องดื่ม

ไม่มี

ห้องสุขาภัณฑ์ และที่เก็บสัมภาระ

ไม่มี



### มาตรฐาน 3 ง

รถที่ไม่มีเครื่องปรับอากาศ มีที่นั่งผู้โดยสาร 21 - 30 ที่นั่ง

ไม่มีที่ยืน

ที่เตรียมอาหารและเครื่องดื่ม

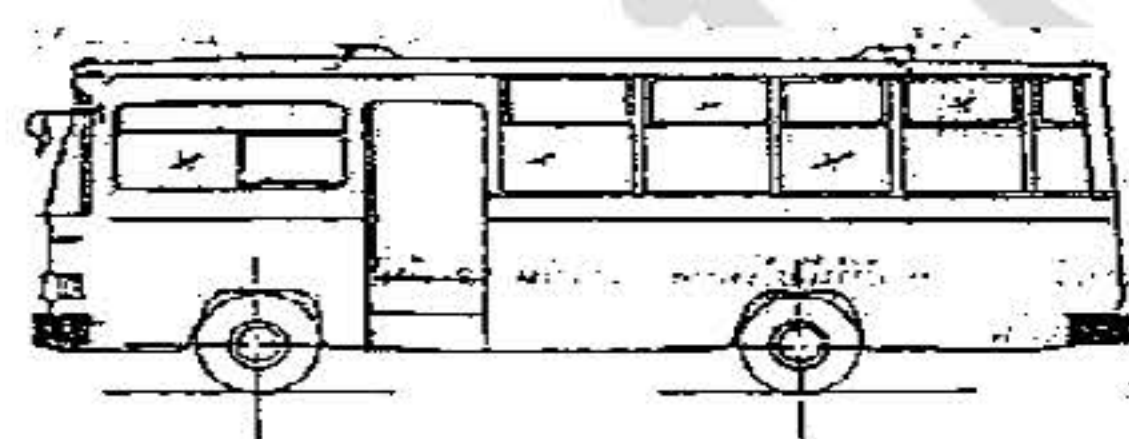
ไม่มี

ห้องสุขาภัณฑ์

ไม่มี

ที่เก็บสัมภาระ

มี



### มาตรฐาน 3 จ

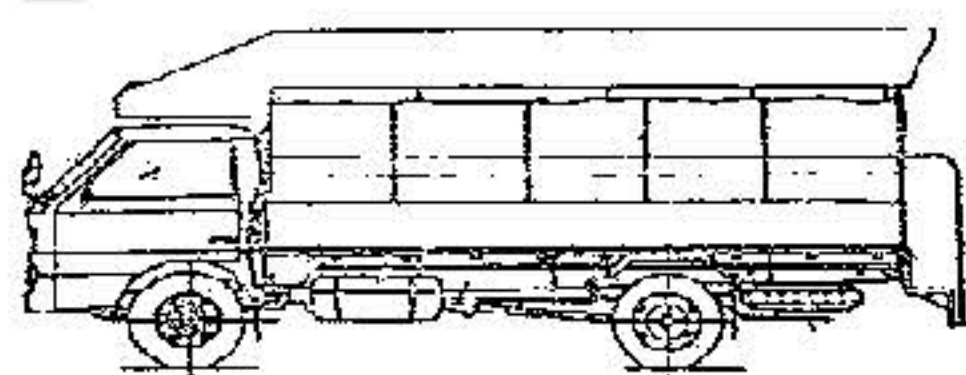
รถที่ไม่มีเครื่องปรับอากาศ มีที่นั่งผู้โดยสาร 13 - 24 ที่นั่ง

มีหรือไม่มีก็ได้

สำหรับผู้โดยสารยืน

ที่เก็บสัมภาระ

มีหรือไม่มีก็ได้



### มาตรฐาน 3 ฉ

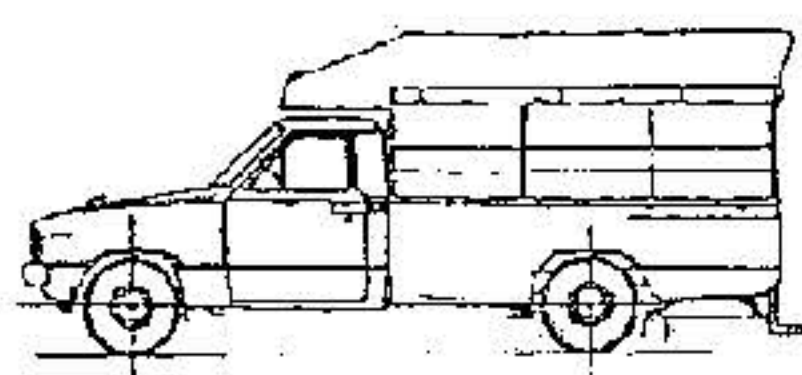
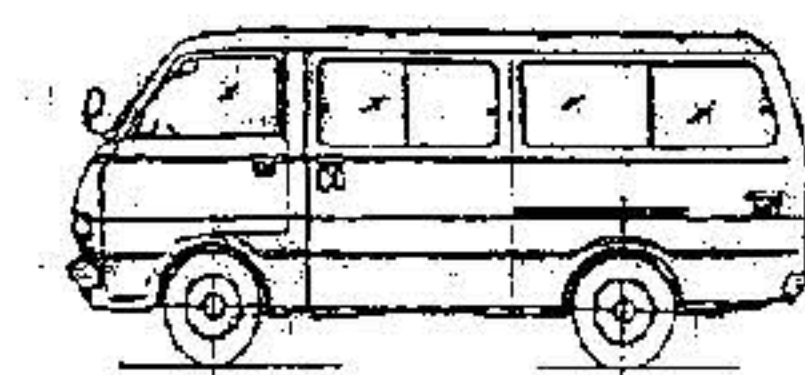
รถที่ไม่มีเครื่องปรับอากาศ มีที่นั่งผู้โดยสารไม่เกิน 12 ที่นั่ง

ไม่มี

สำหรับผู้โดยสารยืน

ที่เก็บสัมภาระ

มีหรือไม่มีก็ได้





#### มาตรฐาน 4 ก

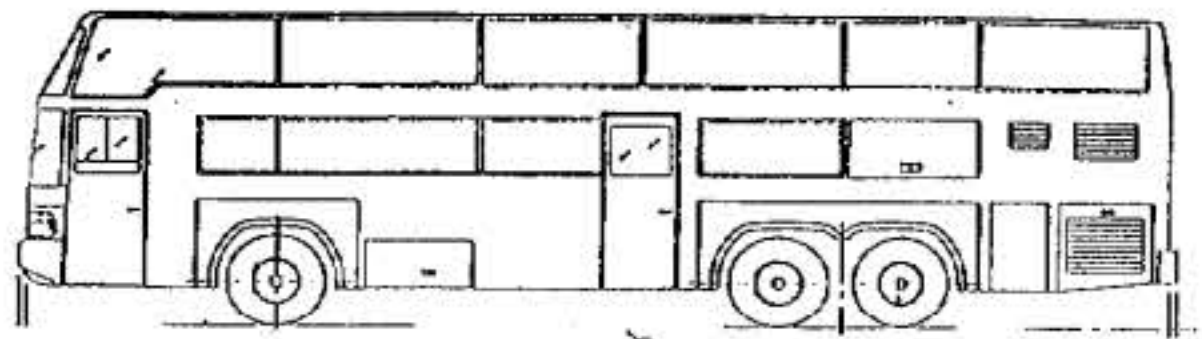
รถสองชั้นปรับอากาศ  
ที่เตรียมอาหารและเครื่องดื่ม  
ห้องสุขภัณฑ์  
อุปกรณ์ให้เสียงประชาสัมพันธ์

ไม่มีที่ยืน

มี

มี

มี



#### มาตรฐาน 4 ข

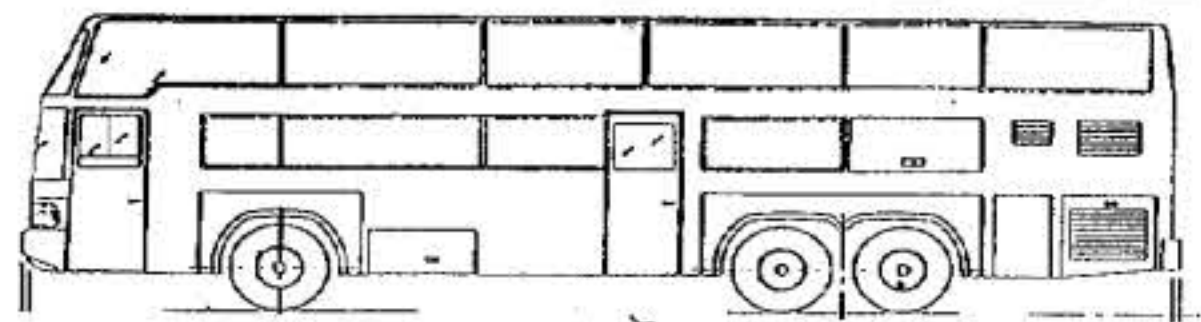
รถสองชั้นปรับอากาศ  
ที่เตรียมอาหารและเครื่องดื่ม  
ห้องสุขภัณฑ์  
อุปกรณ์ให้เสียงประชาสัมพันธ์

ไม่มีที่ยืน

มี

มี

มี



#### มาตรฐาน 4 ค

รถสองชั้นปรับอากาศ  
เครื่องปรับอากาศ  
ห้องสุขภัณฑ์  
ที่เตรียมอาหารและเครื่องดื่ม  
อุปกรณ์ให้เสียงประชาสัมพันธ์

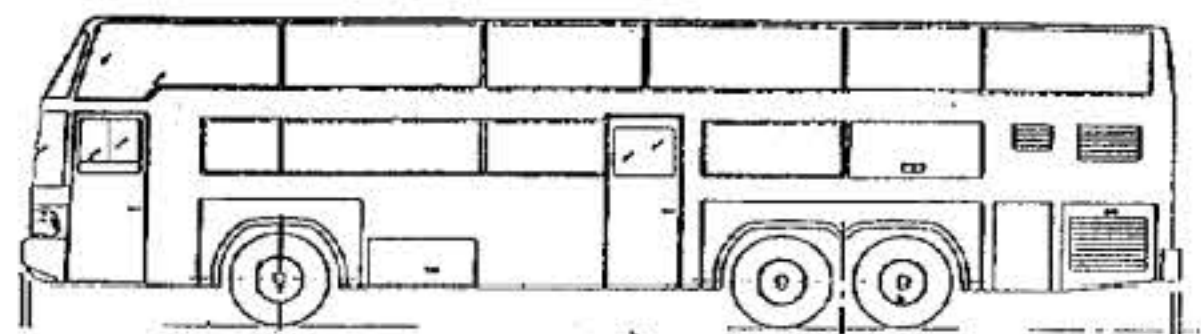
ไม่มีที่ยืน

มี

ไม่มี

มีหรือไม่มีก็ได้

มีหรือไม่มีก็ได้



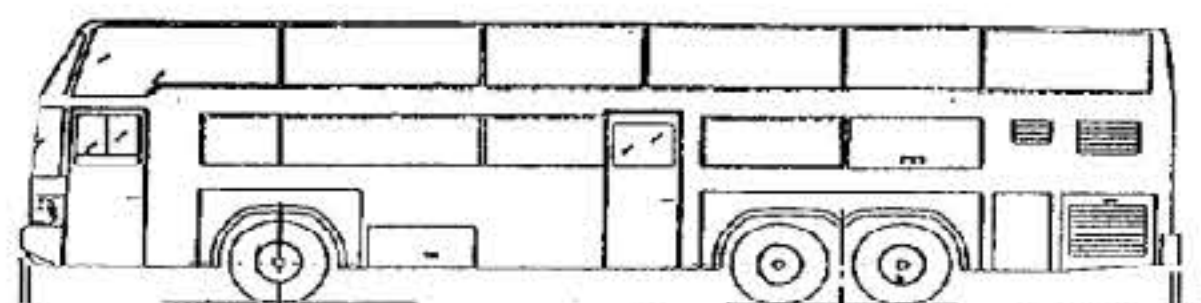
#### มาตรฐาน 4 ง

รถสองชั้นปรับอากาศ ชั้นล่างกำหนดให้มีผู้โดยสารยืนมีเครื่องปรับอากาศ  
ที่เตรียมอาหารและเครื่องดื่ม  
ห้องสุขภัณฑ์  
ที่เก็บสัมภาระอุปกรณ์ให้เสียงและประชาสัมพันธ์

ไม่มี

ไม่มี

มีหรือไม่มีก็ได้





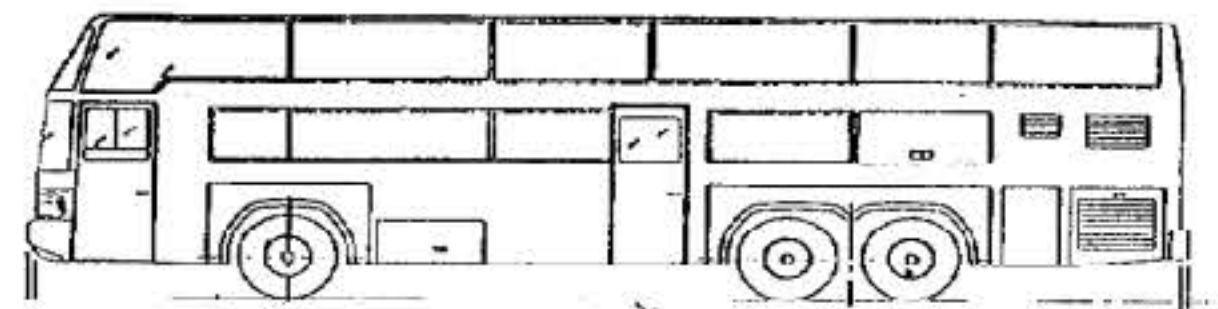
#### มาตรฐาน 4 จ

รถสองชั้นไม่มีเครื่องปรับอากาศ ชั้นล่างกำหนดให้มีสำหรับผู้โดยสารยืน  
ที่เก็บสัมภาระ  
ที่เตรียมอาหารและเครื่องดื่ม  
ห้องสุขภัณฑ์

ไม่มี

ไม่มี

ไม่มี



#### มาตรฐาน 4 ฉ

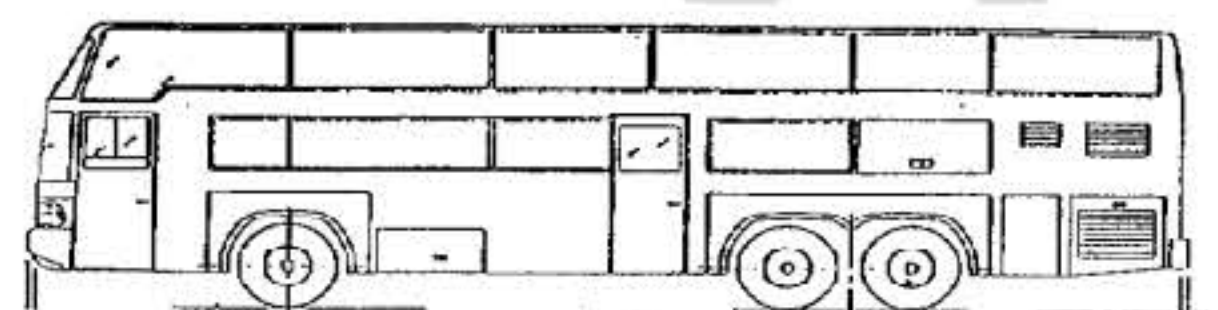
รถสองชั้นไม่มีเครื่องปรับอากาศ  
ที่เก็บสัมภาระ  
ที่เตรียมอาหารและเครื่องดื่ม  
ห้องสุขภัณฑ์

ไม่มีที่ยืน

มี

ไม่มี

ไม่มี



#### มาตรฐาน 5 ก

รถพ่วงปรับอากาศ  
ที่เตรียมอาหารและเครื่องดื่ม  
อุปกรณ์ให้เสียง และประชาสัมพันธ์  
ที่เก็บสัมภาระ และห้องสุขภัณฑ์

จะมีผู้โดยสารยืนหรือไม่ก็ได้

มีหรือไม่ก็ได้

มีหรือไม่ก็ได้

มีหรือไม่ก็ได้

#### มาตรฐาน 5 ข

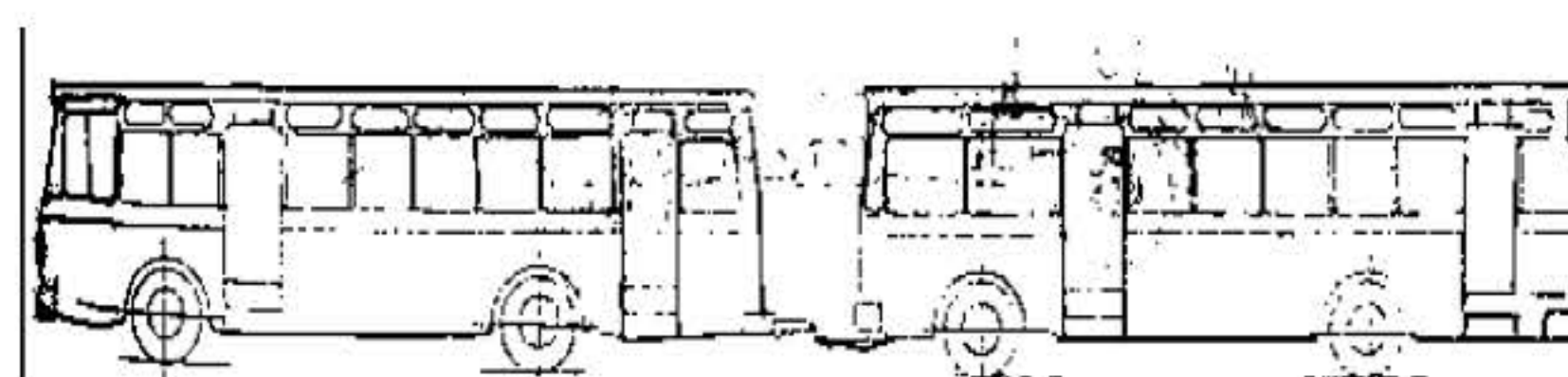
รถพ่วงไม่มีเครื่องปรับอากาศ  
ที่เตรียมอาหารและเครื่องดื่ม  
อุปกรณ์ให้เสียง และประชาสัมพันธ์  
ที่เก็บสัมภาระ และห้องสุขภัณฑ์

จะมีผู้โดยสารยืนหรือไม่ก็ได้

มีหรือไม่ก็ได้

มีหรือไม่ก็ได้

มีหรือไม่ก็ได้





### มาตรฐาน 6 ก

รถกึ่งพ่วงปรับอากาศ

ที่เตรียมอาหารและเครื่องดื่ม

อุปกรณ์ให้เสียง และประชาสัมพันธ์

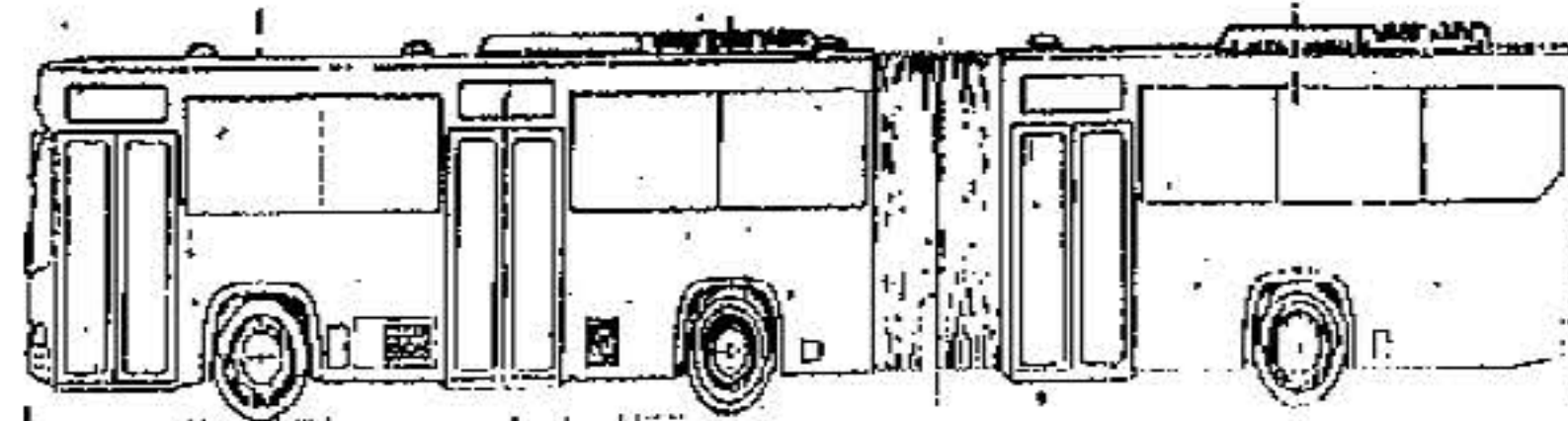
ที่เก็บสัมภาระ และห้องสุขภัณฑ์

จะมีผู้โดยสารยืนหรือไม่ก็ได้

มีหรือไม่ก็ได้

มีหรือไม่ก็ได้

มีหรือไม่ก็ได้



### มาตรฐาน 6 ข

รถกึ่งพ่วงไม่มีเครื่องปรับอากาศ

ที่เตรียมอาหารและเครื่องดื่ม

อุปกรณ์ให้เสียง และประชาสัมพันธ์


ที่เก็บสัมภาระ และห้องสุขภัณฑ์

จะมีผู้โดยสารยืนหรือไม่ก็ได้

มีหรือไม่ก็ได้

มีหรือไม่ก็ได้


มีหรือไม่ก็ได้



### มาตรฐาน 7

- รถโดยสารเฉพาะกิจ

- มีลักษณะพิเศษเพื่อใช้ในการใดกิจการหนึ่งโดยเฉพาะ เช่น รถพยาบาล รถถ่ายทอดวิทยุ หรือโทรทัศน์ รถบริการไปรษณีย์ รถบริการธนาคาร เป็นต้น





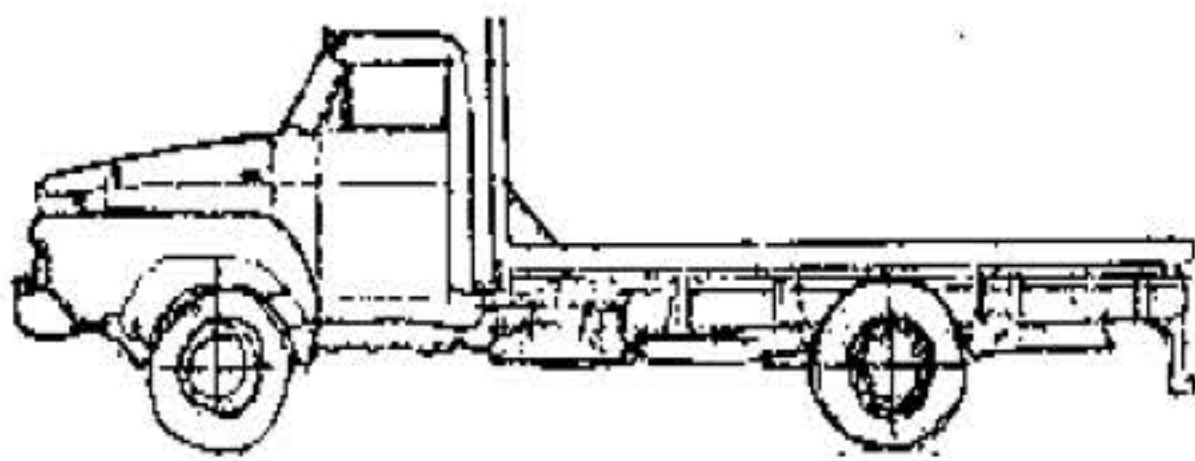
## คำจำกัดความรถบรรทุก

รถบรรทุกไม่ประจำทาง หมายถึง รถที่ใช้ในการขนส่งสัตว์หรือสิ่งของเพื่อสินจ้างโดยไม่กำหนดเส้นทาง

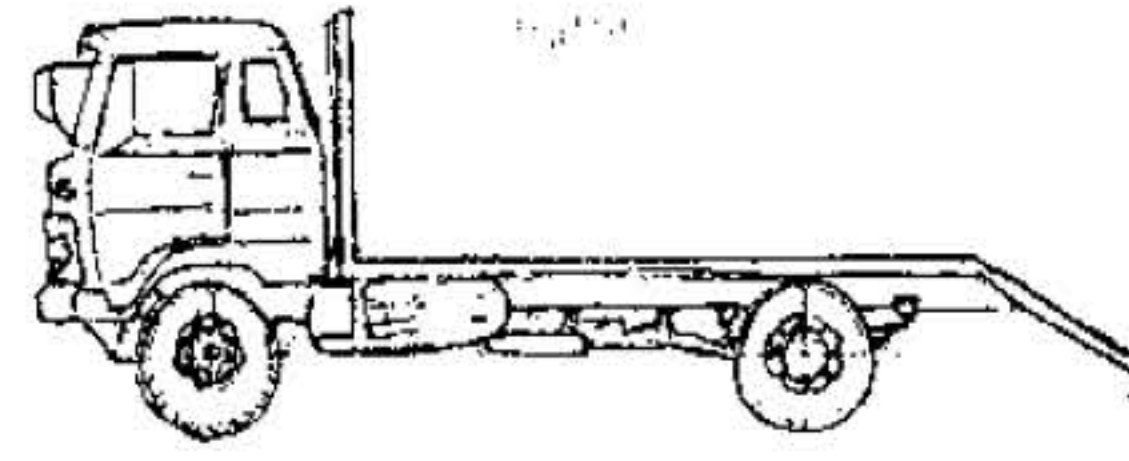
รถบรรทุกส่วนบุคคล หมายถึง รถที่ใช้ในการขนส่งสัตว์หรือสิ่งของเพื่อการค้าหรือธุรกิจของตนเอง  
ซึ่งมีน้ำหนักเกิน 2,200 กิโลกรัมขึ้นไป

### ลักษณะรถที่ใช้ในการขนส่งสัตว์หรือสิ่งของ

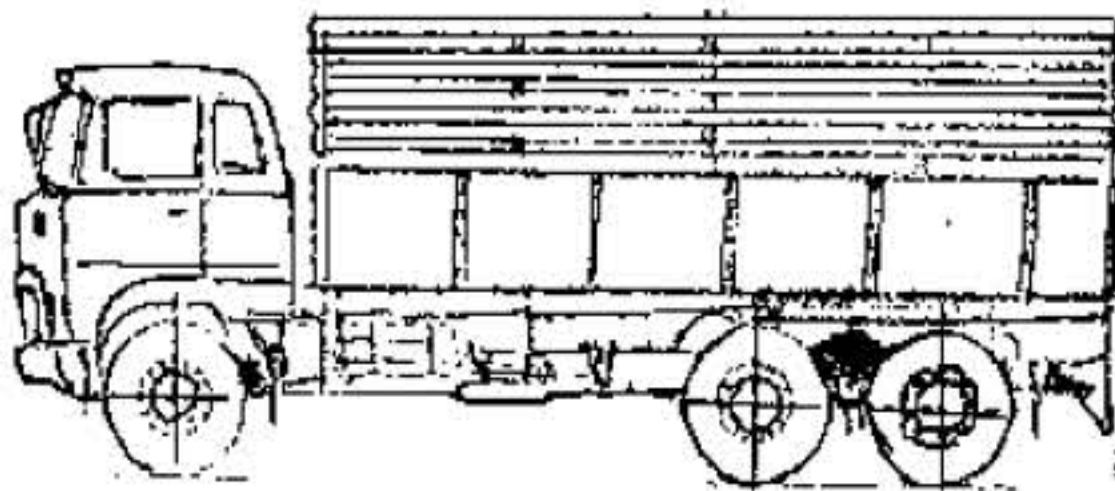
#### ลักษณะ 1 (กระบะบรรทุก)




รถกระบะบรรทุกพื้นเรียบ



รถกระบะบรรทุกท้ายลาด



รถกระบะบรรทุกมีข้างเสริม

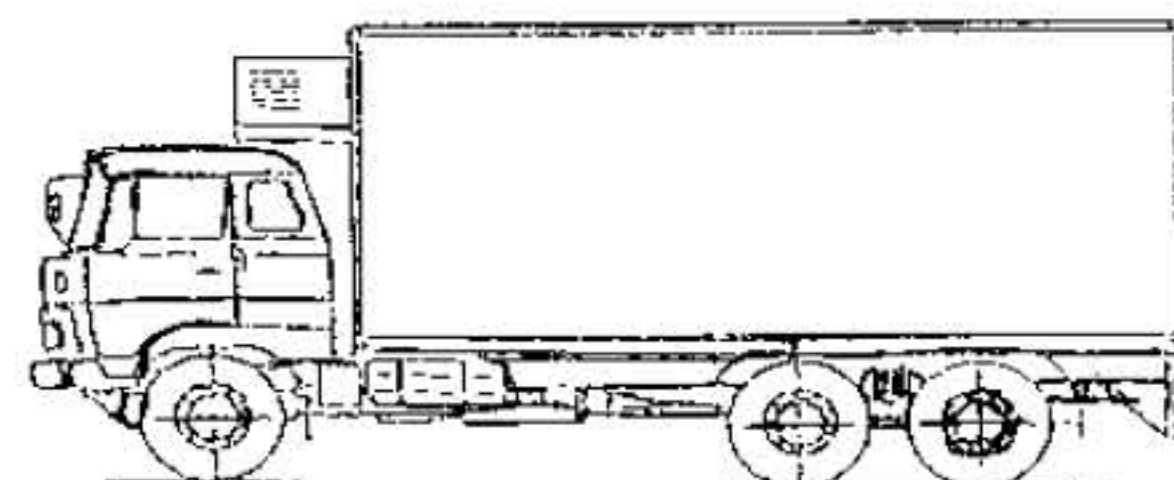
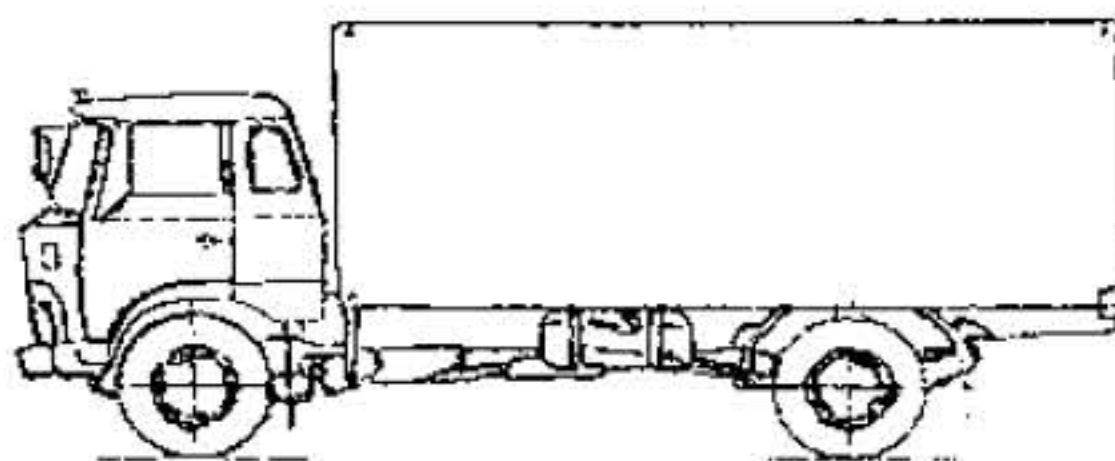


รถกระบะบรรทุกมีเครื่องทุ่นแรง



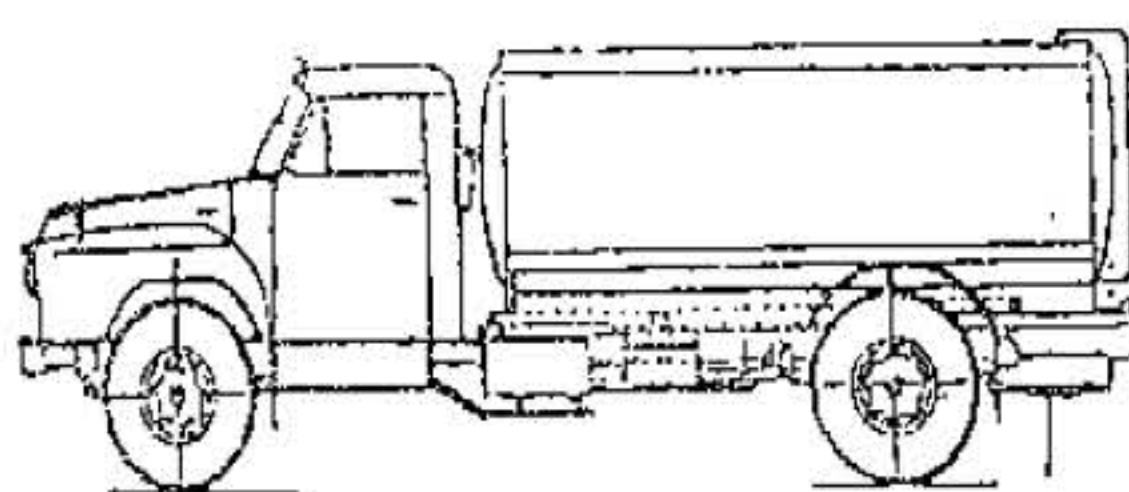
รถกระบะบรรทุกแบบยกได้

#### ลักษณะ 2 (ตู้บรรทุก)



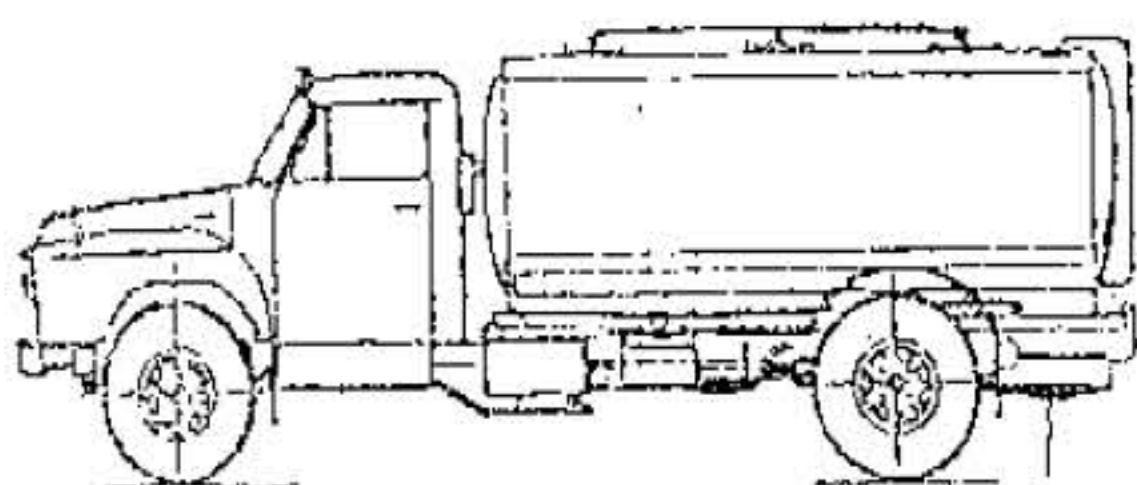
#### ลักษณะ 3 (บรรทุกของเหลว)






รถบรรทุกน้ำ ,นม

ลักษณะ 4 (บรรทุกวัสดุอันตราย)




รถบรรทุกน้ำมัน

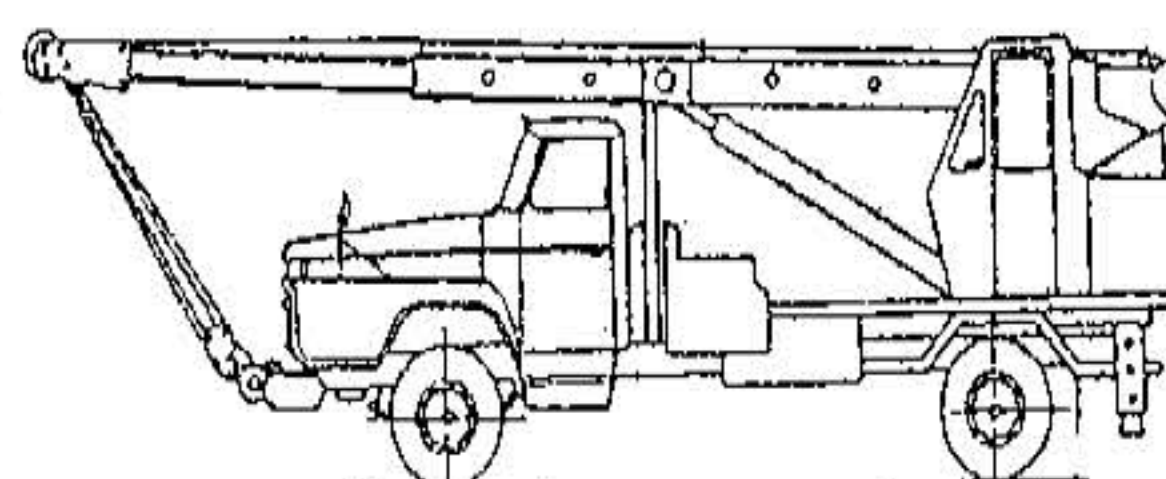


รถบรรทุกก๊าซ

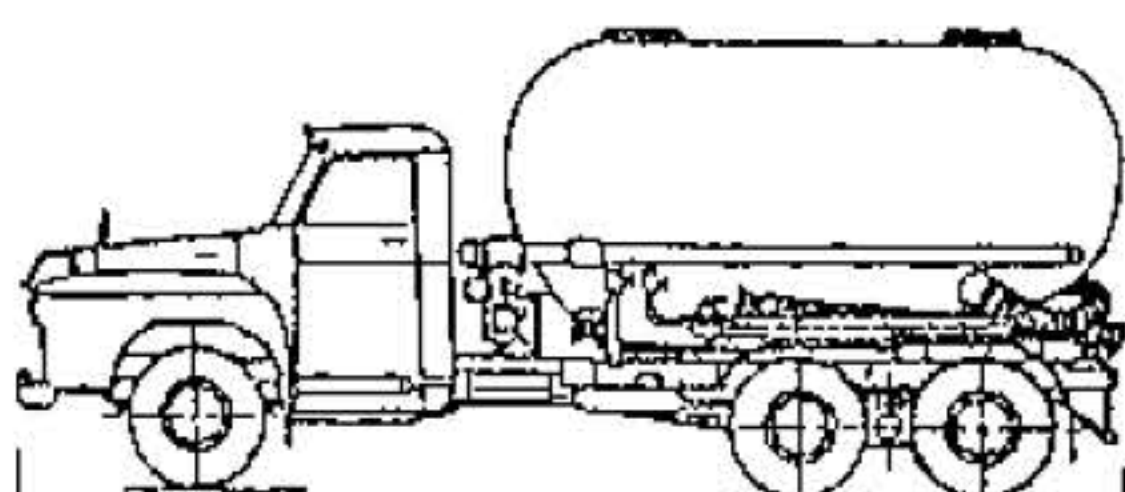
ลักษณะ 5 (บรรทุกเฉพาะกิจ)



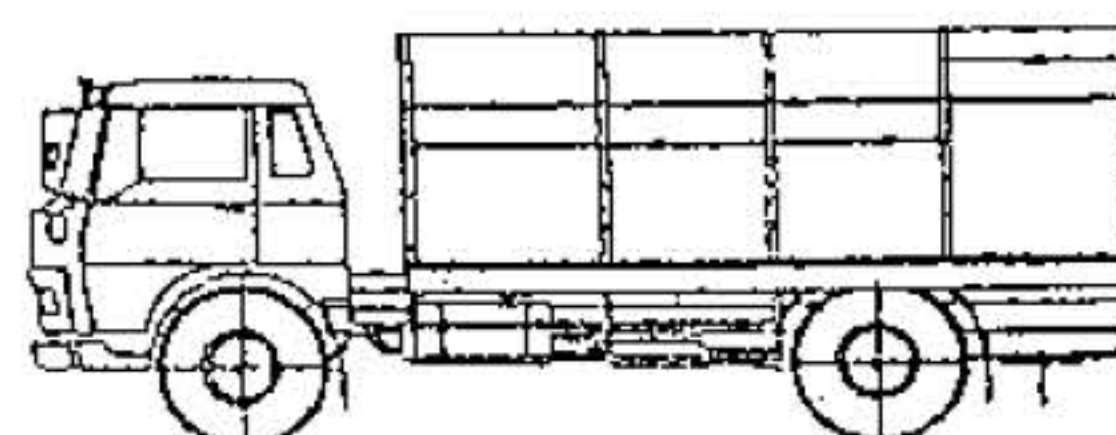
รถบรรทุกถังผสมคอนกรีต



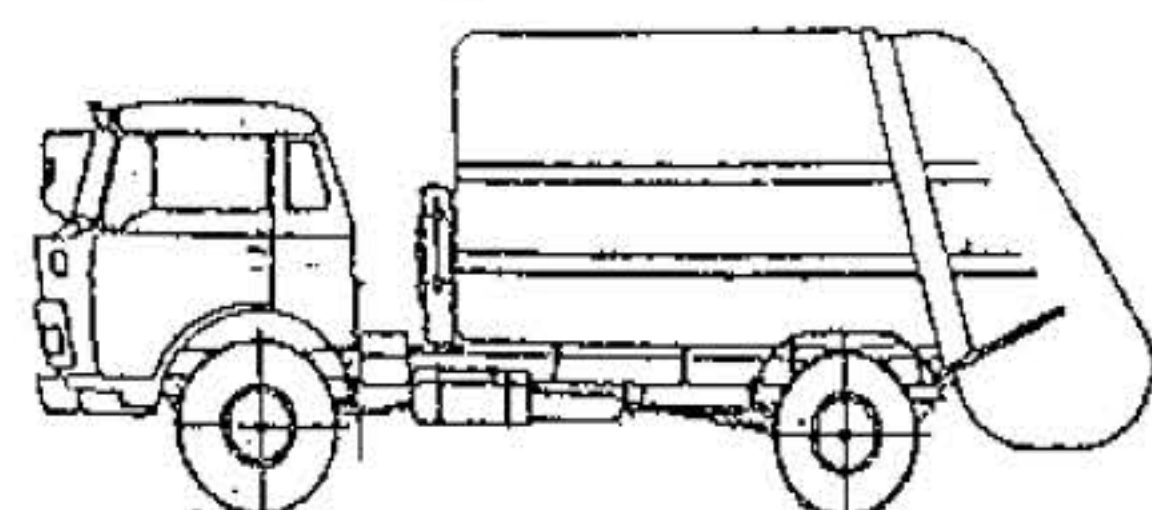
รถบรรทุกเครื่องทุ่นแรง



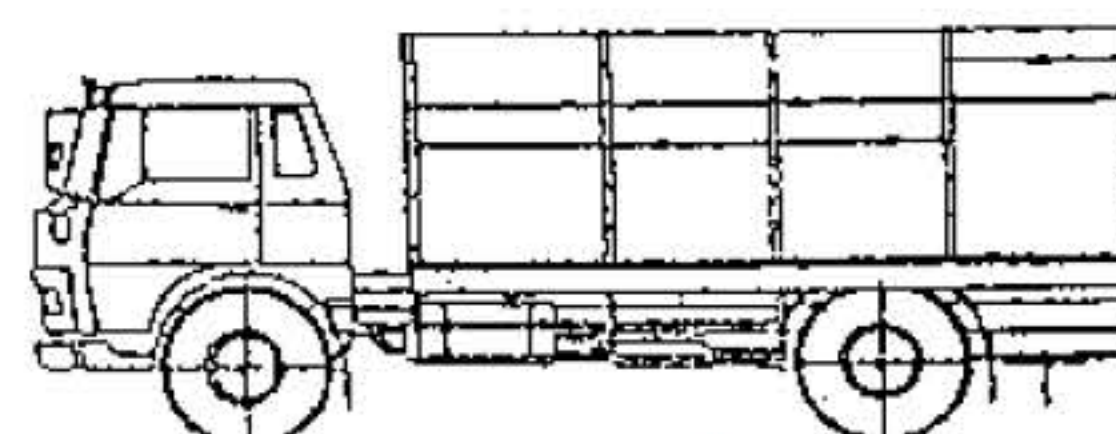
รถบรรทุกซีเมนต์ผง



รถบรรทุกซีเมนต์ผง



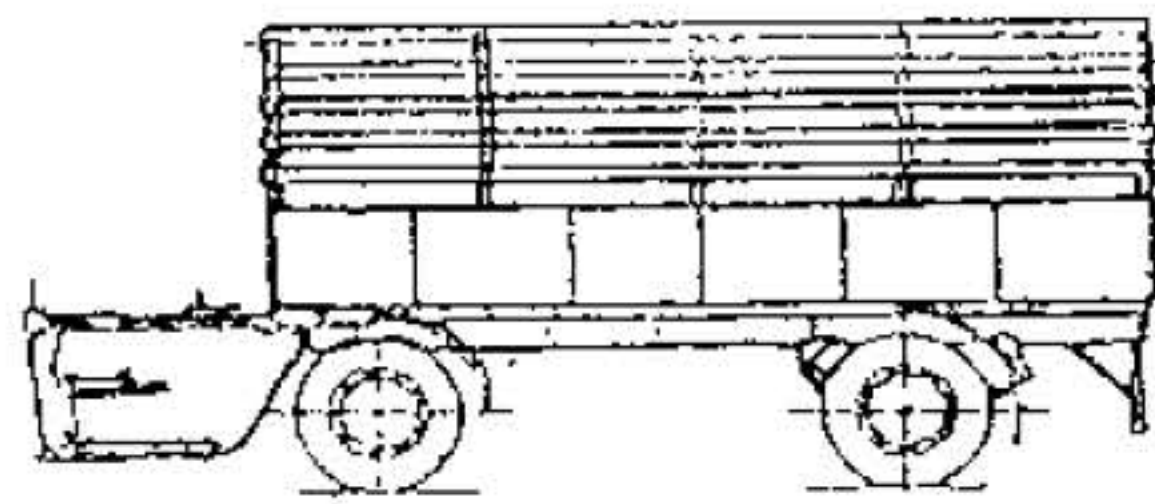
รถบรรทุกขยะมูลฝอย



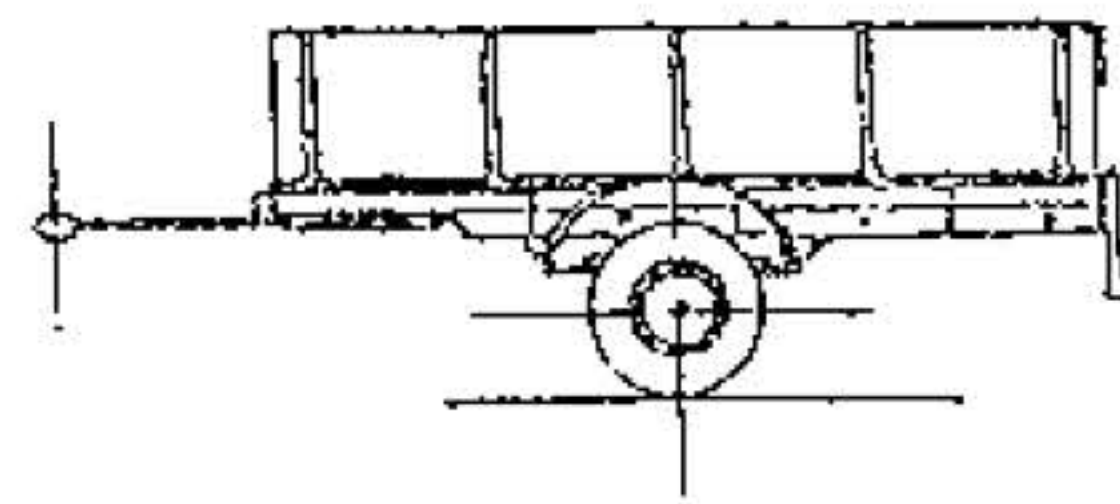
บรรทุกขวด เครื่องดื่ม



ลักษณะ 6 (รถพ่วง)

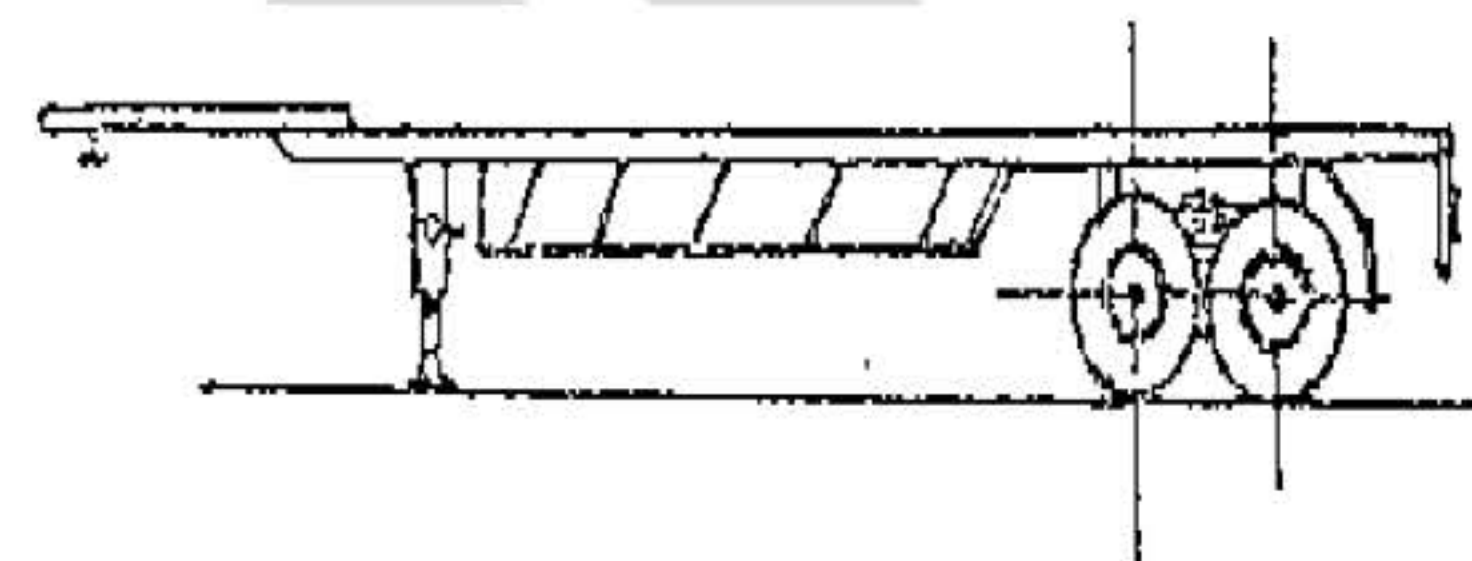


รถพ่วง 2 เพลา



รถพ่วง 1 เพลา

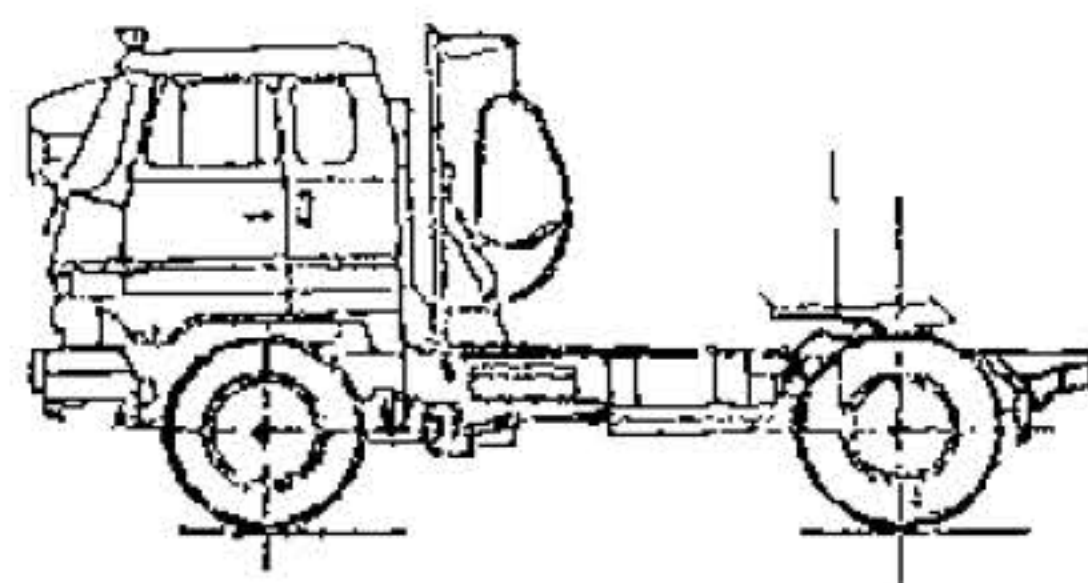
ลักษณะ 7 (รถกึ่งพ่วง)



ลักษณะ 8 (รถกึ่งพ่วงบรรทุกวัสดุยาว)



ลักษณะ 9 (รถลากจูง)





## การแบ่งตาม พรบ.รถยนต์

### รถยนต์นั่งส่วนบุคคลไม่เกินเจ็ดคน (รย.1)

เป็นรถที่ต้องมีขนาดกว้างไม่เกิน 2.50 เมตร ยาวไม่เกิน 12 เมตร เช่น



### รถยนต์นั่งส่วนบุคคลเกินเจ็ดคน (รย.2)

เป็นรถที่ต้องมีขนาดกว้างไม่เกิน 2.50 เมตร ยาวไม่เกิน 12 เมตร และความยาวของตัวถังวัดจากศูนย์กลางเพลาล้อหลังถึงท้ายรถต้องไม่เกิน 2 ใน 3 ของความยาววัดจากศูนย์กลางเพลาล้อหน้าถึงศูนย์กลางเพลาล้อหลัง เช่น



### รถยนต์บรรทุกส่วนบุคคล (รย.3)

เป็นรถซึ่งมิได้ใช้ประกอบการขนส่งส่วนบุคคลตามกฎหมายว่าด้วยการขนส่งทางบก ต้องมีขนาดกว้างไม่เกิน 2.50 เมตร ยาวไม่เกิน 12 เมตร และความยาวของตัวถังวัดจากศูนย์กลางเพลาล้อหลังถึงท้ายรถไม่เกิน 3 ใน 5 ของความยาววัดจากศูนย์กลางเพลาล้อหน้าถึงศูนย์กลางเพลาล้อหลัง เช่น





#### รถยนต์สามล้อส่วนบุคคล (รย.4)

เป็นรถที่ต้องมีขนาดกว้างไม่เกิน 1.50 เมตร ยาวไม่เกิน 4 เมตร เครื่องยนต์ต้องมีความจุในกระบอกสูบรวมกันไม่เกิน 550 ลูกบาศก์เซนติเมตร เช่น



ประทุนสองตอน



ประทุนสองแถว




กระบะบรรทุก



ตู้บรรทุก

#### รถยนต์รับจ้างระหว่างจังหวัด (รย.5)

ต้องเป็นรถเก๋งสองตอนไม่ต่ำกว่าสี่ประตู น้ำหนักรถไม่ต่ำกว่า 1,000 กิโลกรัม ขนาดกว้างไม่เกิน 2.50 เมตร ยาวไม่เกิน 6 เมตร เครื่องยนต์ต้องมีความจุในกระบอกสูบรวมกันไม่ต่ำกว่า 1,500 ลูกบาศก์เซนติเมตร



#### รถยนต์รับจ้างบรรทุกคนโดยสารไม่เกินเจ็ดคน (รย.6)

ต้องเป็นรถเก๋งสองตอน ขนาดกว้างไม่เกิน 2.50 เมตร ยาวไม่เกิน 6 เมตร มีประตูไม่ต่ำกว่าสี่ประตู ซึ่งต้องเป็นประตูที่มีได้ติดตั้งระบบควบคุมการปิดเปิดประตูรถจากศูนย์กลาง (CENTRAL LOCK) กระงักกันลมต้องเป็นกระงักโปร่งใสสามารถมองเห็นสภาพภายในรถและสภาพจราจรภายนอกได้ชัดเจน และห้ามมิให้นำวัสดุอื่นใดมาติดหรือบังส่วนหนึ่งส่วนใดของกระงัก เว้นแต่เป็นการติดเครื่องหมายหรือเอกสารตามที่กฎหมายกำหนดหรือการติดวัสดุสำหรับบังหรือกรองแสงแดดที่กระงักกันลมด้านหน้าตามขนาดที่กรมการขนส่งทางบกกำหนด เครื่องยนต์ต้องมีความจุในกระบอกสูบรวมกันตั้งแต่ 1,000 ลูกบาศก์เซนติเมตรขึ้นไป สำหรับรถยนต์รับจ้าง (TAXI – METER) ที่จดทะเบียนตั้งแต่วันที่ 17 เมษายน 2535 เป็นต้นไป (ยกเว้นรถยนต์รับจ้างที่เจ้าของรถนำมาจดทะเบียนแทนรถยนต์รับจ้างที่จดทะเบียนก่อนวันที่ 17 เมษายน 2535) ต้องเป็นรถเก๋งสองตอน หรือรถเก๋งสองตอนที่มีพื้นที่บรรทุกภายในตัวรถ (รถเก๋งสองตอนแวน) ที่ผลิตสำเร็จรูปจากโรงงานผู้ผลิต มีขนาดกว้างของรถไม่เกิน 2.5 เมตร ยาวไม่เกิน 6 เมตร มีประตูไม่ต่ำกว่าสี่ประตู และมีเครื่องยนต์ที่มีความจุในกระบอกสูบรวมกันไม่ต่ำกว่า 1,500 ลูกบาศก์เซนติเมตร






### รถยนต์สี่ล้อเล็กรับจ้าง (รย.7)

ต้องเป็นรถสองตอน มีประตูไม่ต่ำกว่าสองประตู ขนาดกว้างของรถ ไม่เกิน 1.50 เมตร ยาวไม่เกิน 4 เมตร เครื่องยนต์ต้องมีความจุในกระบอกสูบรวมกันไม่เกิน 800 ลูกบาศก์เซนติเมตร



### รถยนต์รับจ้างสามล้อ (รย.8)

ต้องมีลักษณะประทุน โดยมีที่นั่ง 2 ตอน หรือ 2 แถว ขนาดกว้าง ไม่เกิน 1.50 เมตร ยาวไม่เกิน 4 เมตร เครื่องยนต์ต้องมีความจุในกระบอกสูบรวมกันไม่เกิน 550 ลูกบาศก์เซนติเมตร



### รถยนต์บริการธุรกิจ (รย.9)

รถยนต์บรรทุกทุกคนโดยสารหรือให้เช่าซึ่งบรรทุกทุกคนโดยสารไม่เกินเจ็ดคน ต้องเป็นรถเก๋งสองตอนไม่ต่ำกว่าสี่ประตู น้ำหนักรถไม่ต่ำกว่า 1,000 กิโลกรัม ขนาดกว้างไม่เกิน 2.50 เมตร ยาวไม่เกิน 6 เมตร เครื่องยนต์ต้องมีความจุในกระบอกสูบรวมกันไม่ต่ำกว่า 1,500 ลูกบาศก์เซนติเมตร ซึ่งเป็นรถยนต์ที่ใช้บรรทุกคนโดยสารระหว่างท่าอากาศยาน ท่าเรือเดินทะเล สถานีขนส่ง หรือสถานีรถไฟกับโรงแรมที่พักอาศัย ที่ทำการของผู้โดยสาร หรือที่ ทำการของ ผู้บริการธุรกิจนั้น



### รถยนต์บริการทัศนาจร (รย.10)

รถยนต์บรรทุกทุกคนโดยสารหรือให้เช่าซึ่งบรรทุกทุกคนโดยสารไม่เกินเจ็ดคน ต้องเป็นรถเก๋งสองตอนไม่ต่ำกว่าสี่ประตู น้ำหนักรถไม่ต่ำกว่า 1,000 กิโลกรัม ขนาดกว้างไม่เกิน 2.50 เมตร ยาวไม่เกิน 6 เมตร เครื่องยนต์ต้องมีความจุในกระบอกสูบรวมกันไม่ต่ำกว่า 1,500 ลูกบาศก์เซนติเมตร ซึ่งเป็นรถยนต์ที่ผู้ประกอบการธุรกิจเกี่ยวกับการท่องเที่ยวใช้รับส่งคนโดยสารเพื่อการท่องเที่ยว





### รถยนต์บริการให้เช่า (รย.11)

รถยนต์บรรทุกคนโดยสารหรือให้เช่าซึ่งบรรทุกคนโดยสารไม่เกินเจ็ดคน ต้องเป็นรถเก๋งสองตอนไม่ต่ำกว่าสี่ประตู น้ำหนักรถไม่ต่ำกว่า 1,000 กิโลกรัม ขนาดกว้างไม่เกิน 2.50 เมตร ยาวไม่เกิน 6 เมตร เครื่องยนต์ต้องมีความจุในกระบอกสูบรวมกันไม่ต่ำกว่า 1,500 ลูกบาศก์เซนติเมตร ซึ่งเป็นรถยนต์ที่จัดไว้ให้เช่า ซึ่งมีใช้เป็นการเช่าเพื่อนำไปรับจ้างบรรทุกคนโดยสารหรือสิ่งของ




### รถจักรยานยนต์ (รย.12)

รถที่เดินด้วยกำลังเครื่องยนต์หรือกำลังไฟฟ้าและมีล้อไม่เกินสองล้อ ถ้ามีพ่วงข้างมีล้อเพิ่มอีกไม่เกินหนึ่งล้อ และให้หมายความรวมถึงรถจักรยานที่ติดเครื่องยนต์ด้วยต้องมีขนาดกว้างไม่เกิน 1.10 เมตร ยาวไม่เกิน 2.50 เมตร ถ้ามีพ่วงข้างรถพ่วงของรถจักรยานยนต์ต้องมีขนาดกว้าง ไม่เกิน 1.10 เมตร ยาวไม่เกิน 1.75 เมตร และเมื่อนำมาพ่วงกับรถจักรยานยนต์แล้ว ต้องมีขนาดกว้างวัดจากล้อหลังของรถจักรยานยนต์ถึงล้อของรถพ่วงของรถจักรยานยนต์ ไม่เกิน 1.50 เมตร



### รถแทรกเตอร์ (รย.13)

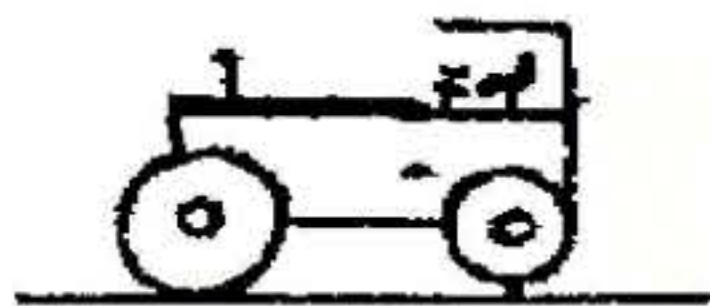
เป็นรถที่มีล้อหรือสายพาน และมีเครื่องยนต์ขับเคลื่อนในตัวเอง เป็นเครื่องจักรกลขั้นพื้นฐานในงานที่เกี่ยวข้องกับการขุด ตัก ดัน หรือฉุดลาก เป็นต้น หรือรถยนต์สำหรับลากจูงซึ่งมิได้ใช้ประกอบการขนส่งส่วนบุคคล ตามกฎหมายว่าด้วยการขนส่งทางบกต้องมีขนาดกว้าง ไม่เกิน 4.40 เมตร ยาวไม่เกิน 16.20 เมตร





#### รถดถนน (รย.14)

เป็นรถที่ใช้ในการบดอัดวัสดุบนพื้นให้แน่น และมีเครื่องยนต์ขับเคลื่อนในตัวเอง หรือใช้รถอื่นลากจูง ต้องมีขนาดกว้างไม่เกิน 3.50 เมตร ยาวไม่เกิน 8 เมตร



#### รถใช้งานเกษตรกรรม (รย.15)

เป็นรถที่ผลิตหรือประกอบขึ้นเพื่อใช้งานเกษตรกรรม โดยใช้เครื่องยนต์ซึ่งมิได้ใช้สำหรับรถยนต์ โดยเฉพาะมาติดตั้ง ต้องเป็นรถที่มีสามล้อหรือสี่ล้อ น้ำหนักรถไม่เกิน 1,600 กิโลกรัม มีขนาดกว้างไม่เกิน 2 เมตร ยาวไม่เกิน 6 เมตร เครื่องยนต์ต้องมีความจุในกระบอกสูบรวมกันไม่เกิน 1,200 ลูกบาศก์เซนติเมตร



#### รถพ่วง (รย.16)

เป็นรถที่เคลื่อนที่ไปโดยใช้รถอื่นลากจูงต้องมีขนาดกว้าง ไม่เกิน 2.50 เมตร ยาวไม่เกิน 12 เมตร เช่น



พ่วง



กึ่งพ่วง

#### รถจักรยานยนต์สาธารณะ (รย.17)

เป็นรถจักรยานยนต์ที่ใช้รับจ้างบรรทุกคนโดยสาร ต้องมีความกว้างไม่เกิน 1.10 เมตร ความยาวไม่เกิน 2.50 เมตร ความสูงไม่เกิน 2 เมตร เครื่องยนต์ต้องมีความจุในกระบอกสูบรวมกันไม่เกิน 125 ลูกบาศก์เซนติเมตร แต่ไม่หมายรวมถึงรถจักรยานยนต์ที่มีพ่วงข้างและจักรยานที่ติดเครื่องยนต์

