

3

X X X

ERRORES FATALES

QUE COMETEN LAS PERSONAS
AL DECORAR SU HOGAR

¡Y CÓMO EVITARLOS!



TU ESPACIO
DISEÑO DE INTERIORES



ESTE E-BOOK ES PARA VOS SI:

- ✓ Estás pensando en mudarte o querés re-decorar tu hogar.
- ✓ No sabés por donde empezar.
- ✓ Querés comprar inteligentemente sin gastar de mas.
- ✓ Querés un espacio único que te represente al 100%.
- ✓ Querés un buen resultado y sentirte orgulloso de tu espacio.

¡EMPECEMOS!





José vivió siempre en un hogar en el cual se sentía feliz, cómodo y acogido. Las películas en el estar de casa, los asados con amigos para festejar sus cumpleaños, las charlas con su familia en el sillón del living.

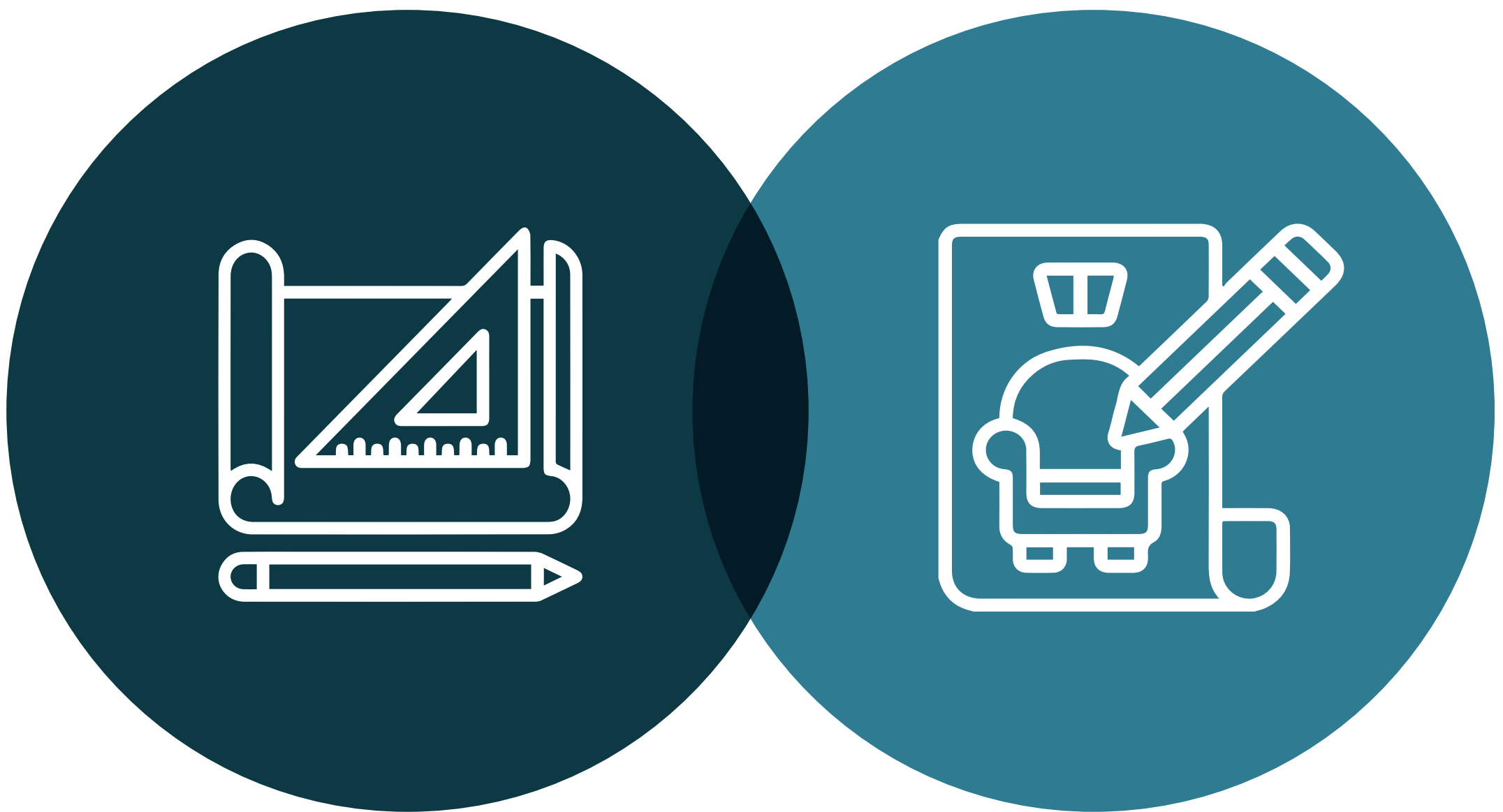
Un día decidió que era momento de dar el gran paso y mudarse. Como a todos nos pasó, la primera mudanza fué con el sillón heredado, la mesa de oferta, las sillas guardadas de hace años. Él se sentía orgulloso en un principio pero al cabo de un tiempo **empezó a sentir que extrañaba la armonía de su casa de toda la vida.**

Si sos como José y considerás que es importante vivir en un lugar donde te sientas parte, feliz e identificado...

esta guía es para vos.



Somos Luchi y Sofi



Una fusión entre arquitectura y diseño de interiores. Desde hace varios años asesoramos a las personas para que al llegar a casa encuentren en ella bienestar y felicidad co-creando un espacio comfortable, diseñado en base a sus necesidades.

En este manual te revelaremos el paso a paso para que no caigas en los errores típicos que cometen las personas cuando quieren decorar su hogar. Sabemos el impacto que tiene en tu calidad de vida el vivir en un espacio en el que te sientas cómodo, identificado y tenga tu impronta.

Si tu intención es lograr el hogar de tus sueños...

¡Ha llegado el momento de tomar acción!



Aquí te dejamos los errores más frecuentes que cometen las personas y te revelamos el paso a paso para solucionarlo y **crear tu espacio único.**

Llega hasta el final y encontrarás una herramienta super útil para vos.



#01

INTRUSOS EN
TU DECORACIÓN

Estás tan emocionado por empezar esta nueva etapa, que en lo único que piensas es en comenzar a vivirlo. Pintás tu departamento, elegís el color que más te gustaba y gastás en la mejor pintura. Querés colgar la TV y te das cuenta que el enchufe está mal ubicado. Ahora tienes un horrible cable canal arruinando tu hermosa pared dándote en el ojo.

Notamos que un error frecuente es no analizar el lugar antes de mudarte para decidir que cambios te gustaría realizar y poder planificar los pasos.

Nos referimos a tomar fotos, medidas, localizar los enchufes, las bocas, mirar el estado de las paredes, etc.

CASO DE ESTUDIO



Florencia compro un pack de proyecto online, antes de mudarse. Cuando conocimos a Flor, nos contó que tenia un mueble TV que le encantaba y quería usarlo. Para poner la TV en esa pared donde quedada bien el mueble, teníamos que agregar un enchufe. Como pudimos darnos cuenta de esto antes, **evitamos ese intruso del que tanto hablamos.**



CASA

SOLUCIÓN

ESTUDIO



Puedes solucionar esto desde un principio evitando gastar dinero extra, sin “intrusos” en tu decoración y sin dolores de cabeza.

Te recomendamos dibujar el plano de tu departamento o casa antes de empezar a decorar. No hace falta que seas arquitecto para ello. Solo tienes que tomar las medidas correctamente y representar el lugar.



¡Con tu dibujo listo sera mucho mas fácil empezar a planificar todo lo que debas realizar para lograr ese espacio que soñas!

Planificando se lleva el proceso de una manera mucho mas organizada, con menos posibilidades de error.

Te recomendamos hacerte una lista de las cosas pendientes por hacer, analizando espacio por espacio para que no se te escape ningún detalle, lo mejor es separar los items por rubro.



Te dejamos esta lista para darte una idea y que puedas seguir completándola según tus necesidades:





ELECTRICISTA

- ✓ Bocas y enchufes para agregar o cambiar de lugar.
- ✓ Colocar ventiladores.
- ✓ Colocar luces led.



PINTOR

- ✓ Moviste un enchufe o una boca y hay que retocar.
- ✓ Rompiste alguna pared durante la mudanza.
- ✓ Querés darle un toque único a alguna pared.



CARPINTERO

- ✓ Esto va a depender mucho de tu diseño, pero tené en cuenta los muebles de cada espacio. Los muebles de abajo de baños y cocinas, mesa de luz, mueble tv, placares etc.



Para todos los rubros, se economiza mucho en materiales y mano de obra cuando se encarga un trabajo completo en vez de hacerlo en partes.

#02

EL CÍRCULO DE LA
CASA "CIRCO"

Estás emocionado por que pronto te vas a mudar. Vas de Shopping y ves un mueble que te gustó. Imaginás que va a quedar genial en tu nuevo hogar. Y así de a poco vas comprando cositas a medida que aparecen en tu vida.

Y al momento de unir todas las piezas...

¡SORPRESA!

No encajan como lo pensaste. En vez de lograr tu espacio único, como resultado te encontras con una mezcla de estilos a lo "casa circo".

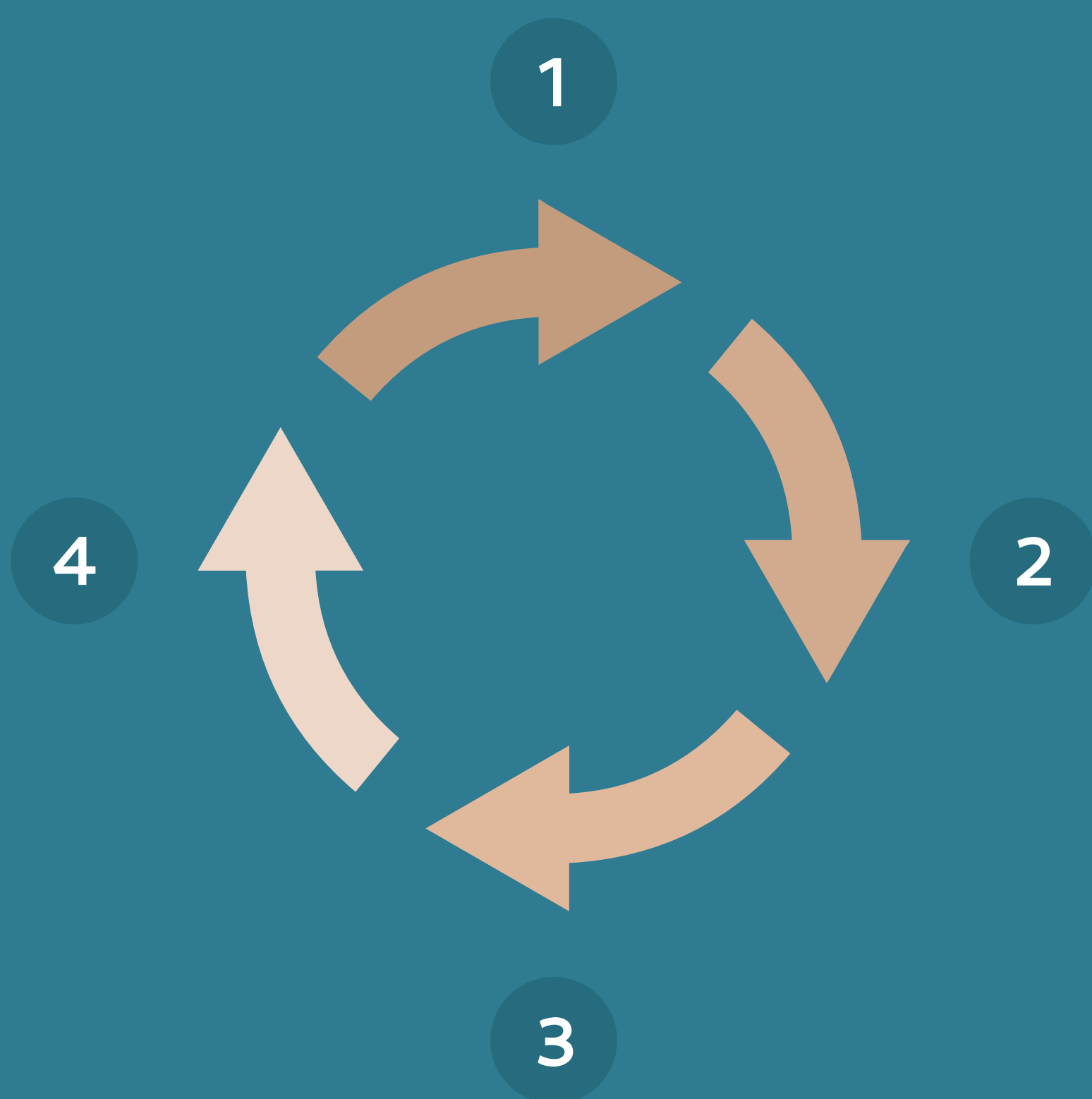


¿Y ahora qué?



EL PANTANO DECORATIVO

Como no te gusta como quedó
empiezas a comprar más y más
para remediar el error.



- 1 Comprás cosas para que tu hogar quede mejor.
- 2 Intentás encajar lo que compraste con tu actual decoración.
- 3 Te das cuenta que no encaja y no te gusta como quedó.
- 4 Querés remediarlo.

Resultado: Más frustración, más gasto, más pérdida de tiempo y lo peor: es acumulativo. Cada vez estas más lejos del hogar de tus sueños.

CASO DE ESTUDIO



Agustín y Sofi, querían armar su primer hogar, pero no tenían mucha idea de que estilo los representaba mejor a ambos.

Decidieron comprar un proyecto integral, y así, de esta forma, juntos logramos un espacio acorde a sus gustos y necesidades. Poco a poco irán llevando cabo el proyecto, pero con la certeza de que cada paso los lleva a lograr su espacio ideal.



¡Pronto subiremos fotos de los avances!

CASA

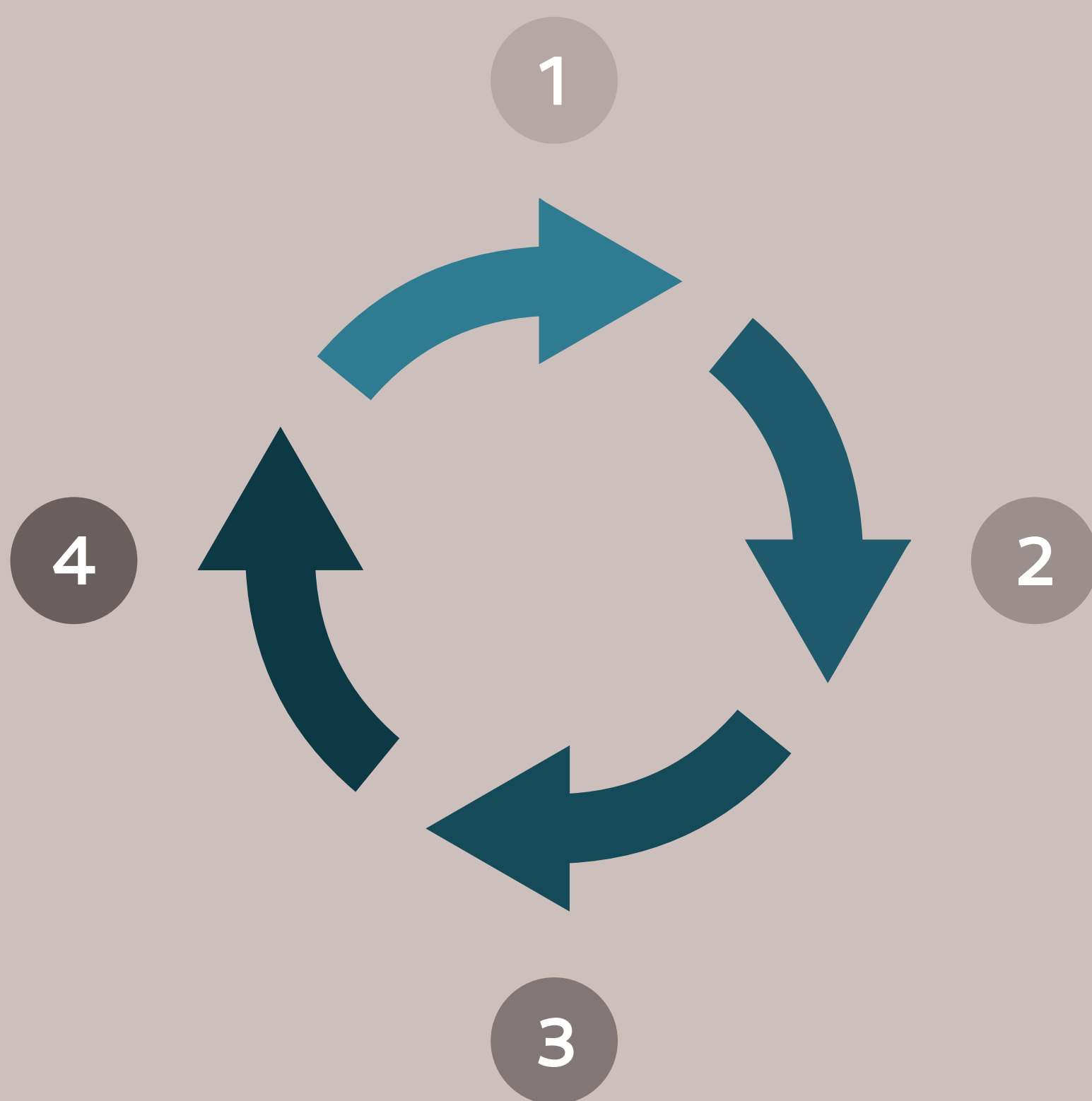
SOLUCIÓN

ESTUDIO



Tanto si ya tienes “todo el circo armado”, o si aún no compraste nada, lo primero que te recomendamos hacer es los siguiente:


Tomate el tiempo de conocer los distintos estilos decorativos que existen y busca el que te representa.



- 1 Definí tu estilo y personalizá tu proyecto.
- 2 Asesorate (mejor si es profesional).
- 3 Comprá inteligentemente.
- 4 Sentite feliz con el resultado.

Te será de gran ayuda tanto para ti como para quién te aconseje buscar imágenes que sirvan de inspiración.

Para que puedas empezar ya mismo a visualizar tu hogar, te dejamos algunas paginas que solemos utilizar con nuestro clientes donde puedes encontrar estilos para inspirarte:



Pinterest

Behance

Revista living

Revista Para ti Deco

Revista mueble

Revista D&D

¿Y si ya tengo las cosas compradas?



Si ya compraste las cosas...
¡No desesperes!



Para salir del “circulo vicioso de la casa circo”, te dejamos algunos tips:

- ✓ Retapizá o hace funda para sillones y sillas.
- ✓ Laqueá muebles existentes
- ✓ Reubicá tus muebles de otra manera
- ✓ Lavá o patiná maderas viejas

Tampoco es tan dramático si tienes que vender tus muebles, siempre hay alguien que lo va a necesitar y vos vas a poder comprarte el que más se adapta a tu espacio.

#03

TU SELLO
PERSONAL

¿Te pasó de haber invertido tiempo y plata en tu hogar, comprar lo correcto pero aun así sentir que le falta algo?

Muchas veces esto pasa porque creemos que los detalles no son importantes. Los detalles son elementos que componen el espacio y marcan tu sello personal en él.

Muchos deciden mudarse, buscando empezar una nueva etapa en su vida. Esto genera muchas emociones, como la sensación de independencia para hacerlo por su cuenta o el orgullo de sentir tu propio hogar.



Es por eso que no tienes que tener miedo en darle esos detalles que hagan ese espacio TUYO. Colgá ese cuadro que tanto te gusta, esas fotos del viaje que tanto disfrutaste, o porque no, esa planta que te transmitió paz.



Si hay algo que nos hizo muy felices fue ver en cada proyecto entregado el sello de nuestros clientes.

No tengas miedo en sumar detalles propios, es lo que hará que sientas que al llegar a casa, estás en un lugar que se siente parte de uno.



“Quiero un mueble diseñado para mi, por que tengo un montón de vasos que colecciono de años y quiero que se luzcan”



"Soy músico y me gustaría que mis guitarras tengan su lugar en mi departamento. Me gusta verlas cerca y poder agarrarlas cuando sienta la necesidad. Me caracterizan!"



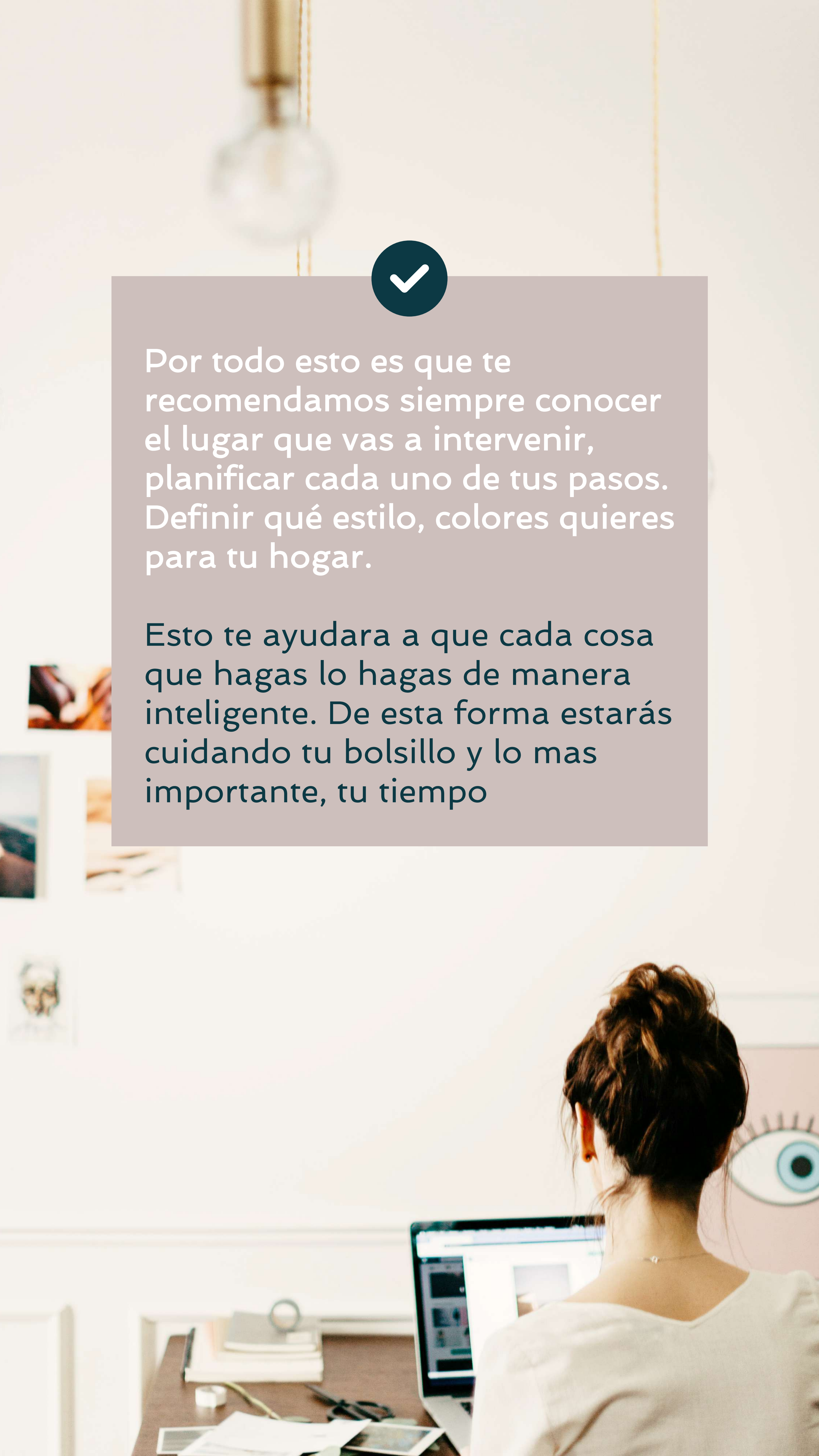
"He decidido decorar mi living, quiero un diseño que se adapte a unos espejos que hice con mis manos junto con mi abuela y son importantes para mi"





Por todo esto es que te recomendamos siempre conocer el lugar que vas a intervenir, planificar cada uno de tus pasos. Definir qué estilo, colores quieres para tu hogar.

Esto te ayudara a que cada cosa que hagas lo hagas de manera inteligente. De esta forma estarás cuidando tu bolsillo y lo mas importante, tu tiempo



Ahora puedes ponerte en acción para lograr el hogar de tus sueños, teniendo en cuenta todo esto para evitar errores.

Aunque nuestro consejo es siempre llamar a un profesional, alguien que te asegure un buen resultado final.




Si te gusta nuestra metodología y quieres que sigamos conversando...

¡Tenemos una buena noticia para vos!

ESTAMOS REGALANDO 10 SESIONES DE ASESORÍAS GRATUITAS DE 20 MIN.

Te ayudaremos a clarificar tu situación actual y definir cuales deberían ser tus próximos pasos.

La sesión es **100% gratuita**, libre de todo compromiso. Si vemos que la relación fluye y de verdad quieres lograr el hogar de tus sueños , ¡nosotras te acompañamos a lograrlo!



TU ESPACIO

DISEÑO DE INTERIORES



¡Ha sido un gusto, esperamos
seguir en contacto!