



Projeto Integrador IX

Aluno: Mateus Deitos

Entrega 3

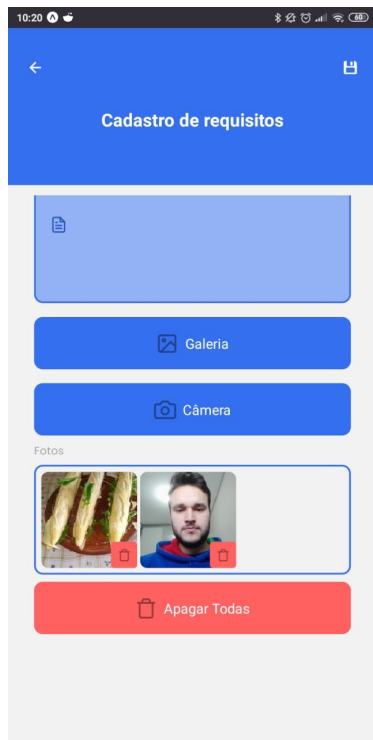
Funcionalidades adicionadas ao projeto



Reestilizada a listagem de projetos



Reestilizada a listagem de requisitos



Criada opção para inserir imagens da galeria/câmera e exibir as suas miniaturas no cadastro de requisitos

 This screenshot shows the 'Cadastro de requisitos' (Requirement Registration) screen with a form. The form has the following fields:

- Id do Projeto**: A text input field containing '# 3'.
- Id do Requisito**: A text input field containing '# 6'.
- Data do registro**: A date picker field showing '02/09/2020'.
- Coordenadas**: A text input field containing '-29.2200557;-51.3450574'.
- Tipo do requisito**: Two radio buttons, 'Funcional' (selected) and 'Não Funcional'.
- Nível de Dificuldade**: Three radio buttons, 'Baixo', 'Médio' (selected), and 'Alto'.
- Nível de Importância**: Three radio buttons, 'Baixo', 'Médio', and 'Alto' (selected).
- Horas/Homem**: A text input field at the bottom.

Criados campos para poder gravar a localização ao criar um requisito

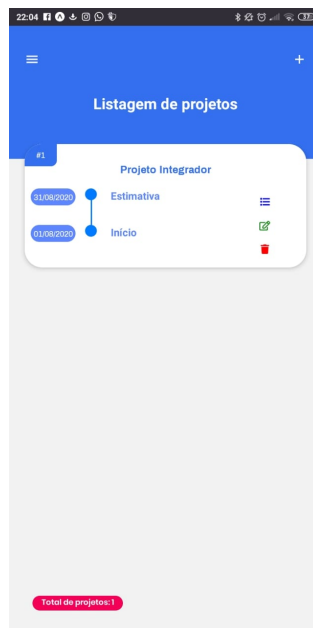
Entrega 2

Funcionalidades adicionadas ao projeto

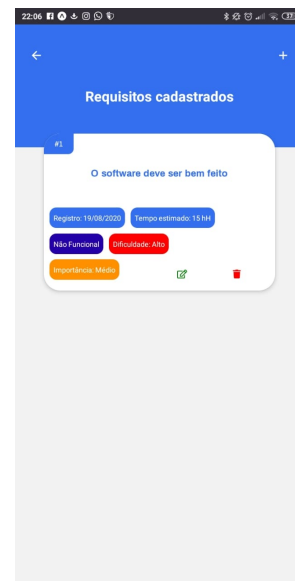
- Gravação dos dados em banco de dados utilizando uma API como backend



Tela Home



Tela de Listagem de projetos cadastrados



Tela de Listagem de requisitos de um projeto