

Visão Geral

Frequência

Estadual

ANO

2019

2020

1340

Origens diferentes

266 Mil

Viagens

791,47 Mil

Bilhetes únicos

Principal Empresa

16.624.611/0001-40

CNPJ

Gontijo

Nome

\$15.348.655,34

Faturamento

1543

Destinos diferentes

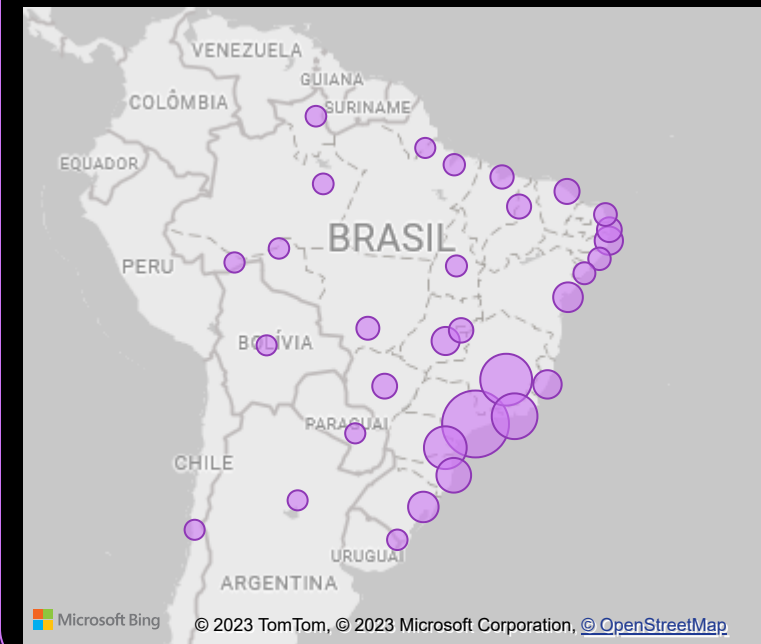
\$109,07

Ticket Médio

2638

Linhas

Viagens e Ticket Médio por Origem



\$148,32 Mi

Faturamento

100

Empresas de transporte

Visão Geral

Frequência

Estadual

ANO

2019

2020

SAO PAULO(SP) -
RIO DE JANEIRO(RJ)

Principal linha

266 Mil

Viagens

\$109,07

Ticket Médio

\$148,32 Mi

Faturamento



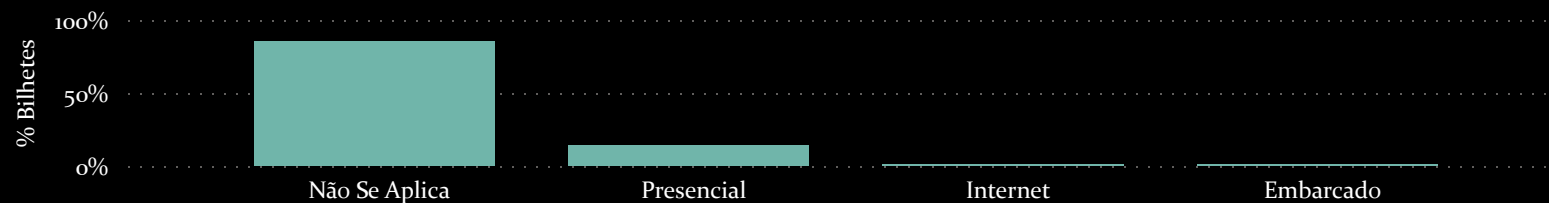
Frequência - Emissão de Bilhetes

dia_emissao_bilhete	janeiro	fevereiro	março	abril	maio	junho	julho	agosto	setembro	outubro	novembro	dezembro
+	Domingo											
+	Quarta-Feira											
+	Quinta-Feira											
+	Sábado											
+	Segunda-Feira											
+	Sexta-Feira											
+	Terça-Feira											

Frequência - Viagens

dia_viagem	janeiro	fevereiro	março	abril	maio	junho	julho	agosto	setembro	outubro	novembro	dezembro
+	Domingo											
+	Quarta-Feira											
+	Quinta-Feira											
+	Sábado											
+	Segunda-Feira											
+	Sexta-Feira											
+	Terça-Feira											

% Bilhetes por Forma de Emissão

Sao Paulo
Principal destinoSP
UFSao Paulo
Principal origemSP
UFConvencional com
sanitário

Serviço mais contratado

Leito sem ar
condicionado

Serviço menos contratado

Visão Geral

Frequência

Estadual

ANO

2019

2020

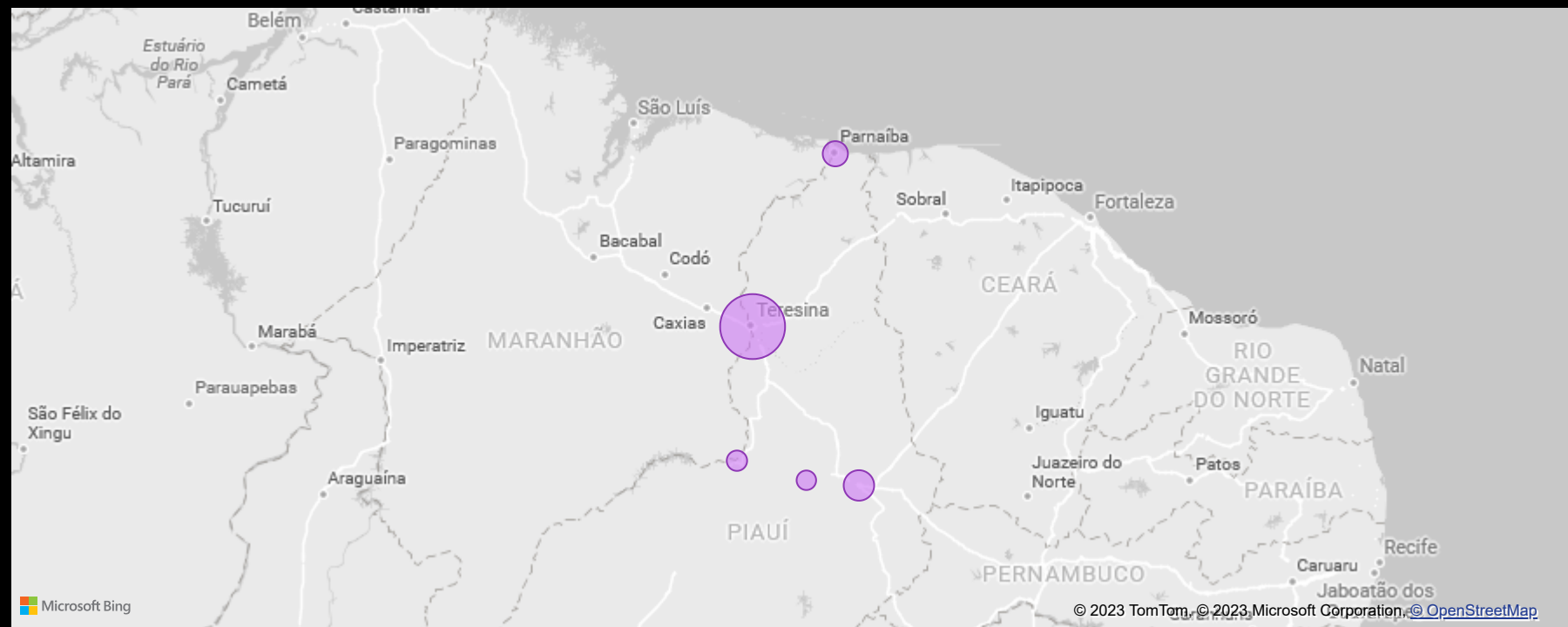
FORTALEZA(CE) -
TERESINA(PI)

Principal linha

Seleção de Estado

AC	CHL	PA	RO
AL	DF	PB	RR
AM	ES	PE	RS
AP	GO	PI	SC
ARG	MA	PR	SE
BA	MG	PRY	SP
BOL	MS	RJ	TO
CE	MT	RN	VEN

Principais destinos por estado



Principais destinos

