

# PROPOSTA TÉCNICA E COMERCIAL

[www.geourbe.com](http://www.geourbe.com)



GEOURBE

# CONTRATAÇÃO DE SERVIÇOS ESPECIALIZADOS PARA, ASSISTÊNCIA TÉCNICA DE ENGENHARIA


EMPRESA CONTRATANTE: teste



# Objetos

- 01
- 02
- 03
- 04
- 05
- 06
- 07

teste





# Escopo

**01**

teste

**02**



**03**

**04**

**05**

**06**

**07**



# Assistente Técnico



O assistente técnico é um profissional que presta serviços de análise técnica, consultoria e acompanhamento de perícias em processos judiciais. Seu principal papel é garantir que a parte que o contratou tenha uma compreensão clara dos aspectos técnicos envolvidos no caso, além de elaborar pareceres técnicos que possam complementar ou contestar o laudo pericial oficial.



**MARINALDO GOMES DOS SANTOS**

PERITO JUDICIAL E ASSISTENTE TÉCNICO

(11) 94943 - 1106

(11) 3308 - 5555

marinaldo@geourbe.com.br

ENGENHEIRO AGRIMENSOR E CIVIL | MESTRE EM GEOCIÊNCIAS

Especialista em Geoprocessamento, Avaliações de Imóveis e Perícias de Engenharia

Cadastrado no INCRA (Código D5Y) | Habilitado para Certificação de Imóveis Rurais pelo Sistema SIGEF  
Cadastrado no Sistema Ambiental Paulista (SIGAM) para realização do Cadastro Ambiental Paulista (CAR)

**PERITO JUDICIAL** em diversas Comarcas do Estado de São Paulo, atuando nas seguintes ações judiciais, entre outras:

Desapropriações | Instituição de Servidão | Demarcatórias | Avaliação de Imóveis | Perdas e Danos | Reintegração da Posse | Renovatórias | Retificações de Registro Imobiliário | Usucapião | Obrigação de Fazer



Perícia para retificação de área em imóvel rural



Vistorias ou levantamento de áreas com Drone



Avaliação de imóveis urbanos



Perícias e vistorias com Scanner 3D



Levantamento topográfico com sistema RTK

**CONSULTOR E ASSISTENTE TÉCNICO** para Construtoras, Incorporadoras, Indústrias, Fazendas, Sítios, Cartórios de Registro de Imóveis, Empresas de Energia Elétrica e Escritórios de Advocacia em:

Perícias Judiciais | Regularização Fundiária | Inspeção Predial | Vistorias de Vizinhança | Certificação de Imóveis Rurais | Avaliação de Imóveis.



Rua Aléssio Zomignani, 70 - Vila Joana - CEP: 13216-050 - Jundiaí - SP



GEOURBE












# EQUIPE TÉCNICA



Campo  
teste



Processamento  
teste





# EQUIPAMENTOS ENVOLVIDOS



Os equipamentos envolvidos neste empenho serão:

teste




# APRESENTAÇÃO DOS RESULTADOS

Os resultados dos levantamentos serão analisados de forma integrada e apresentados em um relatório conclusivo, detalhando os trabalhos realizados, os equipamentos e a equipe envolvida, além da elaboração da planta batimétrica da área estudada.

## MOBILIZAÇÃO DA EQUIPE

Após aprovação formal da presente proposta.



# VALOR DO SERVIÇO

Para execução dos serviços, processamento e geração de relatório implica os seguintes valores:

Mobilização/desmobilização-----R\$10000

Serviço-----R\$1000

Pagamento em 10 dias da emissão da nota fiscal

**Prazo:** Em 7 dias incluindo os serviços de campo e processamento dos dados




# OBSERVAÇÕES GERAIS

Os atrasos decorrentes de condições climáticas adversas ou fatores operacionais sob responsabilidade do contratante não serão penalizados. O parecer técnico seguirá as normas da ABNT e do IBAPE/SP, cabendo à contratante fornecer plantas e documentos do imóvel. Alterações nas propostas podem impactar o valor dos serviços, que não incluem trabalhos jurídicos, retificação de matrícula ou levantamentos topográficos. Qualquer serviço não especificado será negociado separadamente.

---

Marinaldo Gomes dos Santos  
Eng. Mestre em Geociências



A GEOURBE  
AGRADECE

**Contato**

 (11) 3308-5555

 [contato@geourbe.com.br](mailto:contato@geourbe.com.br)

 [www.geourbe.com](http://www.geourbe.com)

 Rua Aléssio Zomignani, 70 – Vila  
Joana, Jundiaí – SP, 13216-050



**GEOURBE**