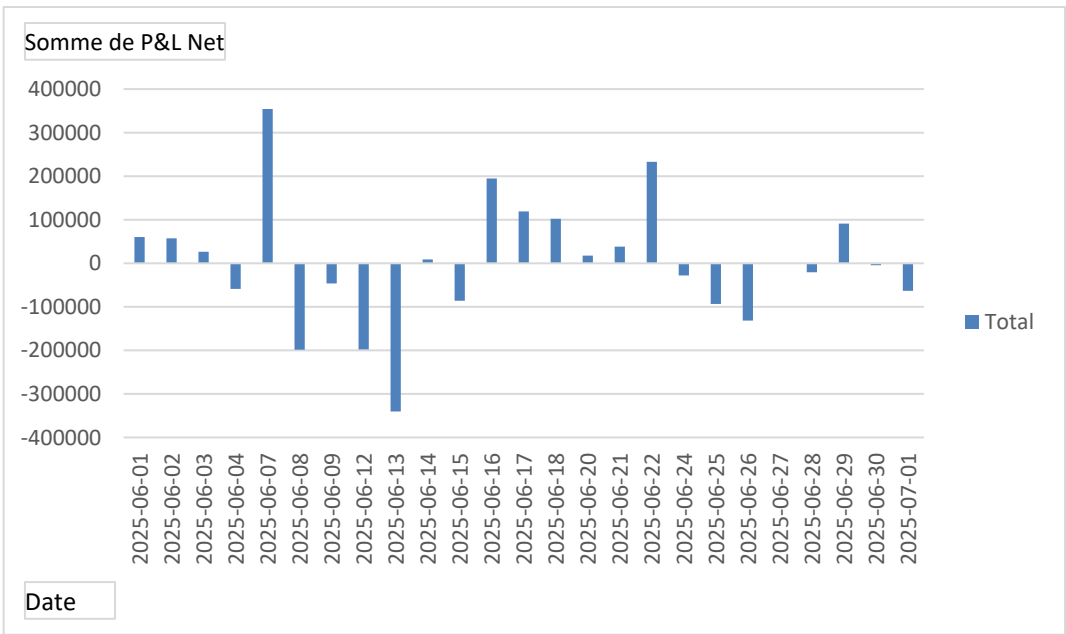


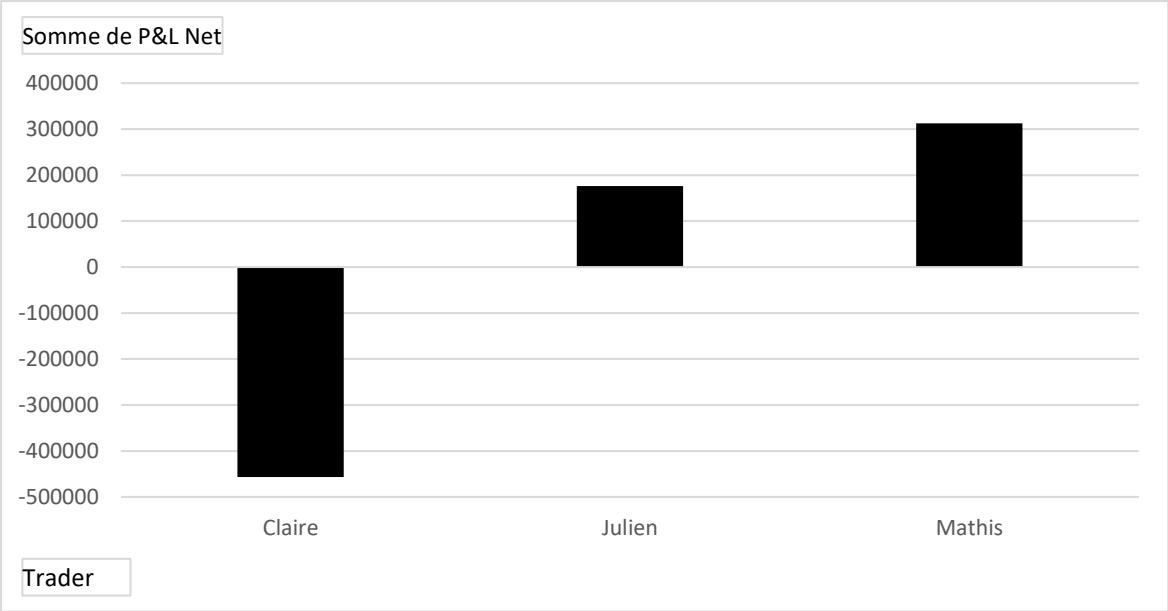
P&L (N) / Jour

Étiquettes de lignes	Somme de P&L Net
2025-06-01	59922,54
2025-06-02	57661,19
2025-06-03	26098,33
2025-06-04	-58957,55
2025-06-07	354565,46
2025-06-08	-198759,88
2025-06-09	-46124,2
2025-06-12	-197403,19
2025-06-13	-340276,21
2025-06-14	8631,06
2025-06-15	-85839,54
2025-06-16	194998,81
2025-06-17	119206,66
2025-06-18	102456,69
2025-06-20	17819,06
2025-06-21	38286,02
2025-06-22	232956,08
2025-06-24	-28014,31
2025-06-25	-93613,18
2025-06-26	-131884,4
2025-06-27	-1663,79
2025-06-28	-20591,13
2025-06-29	90893,17
2025-06-30	-4418,25
2025-07-01	-63428,96
Total général	32520,48

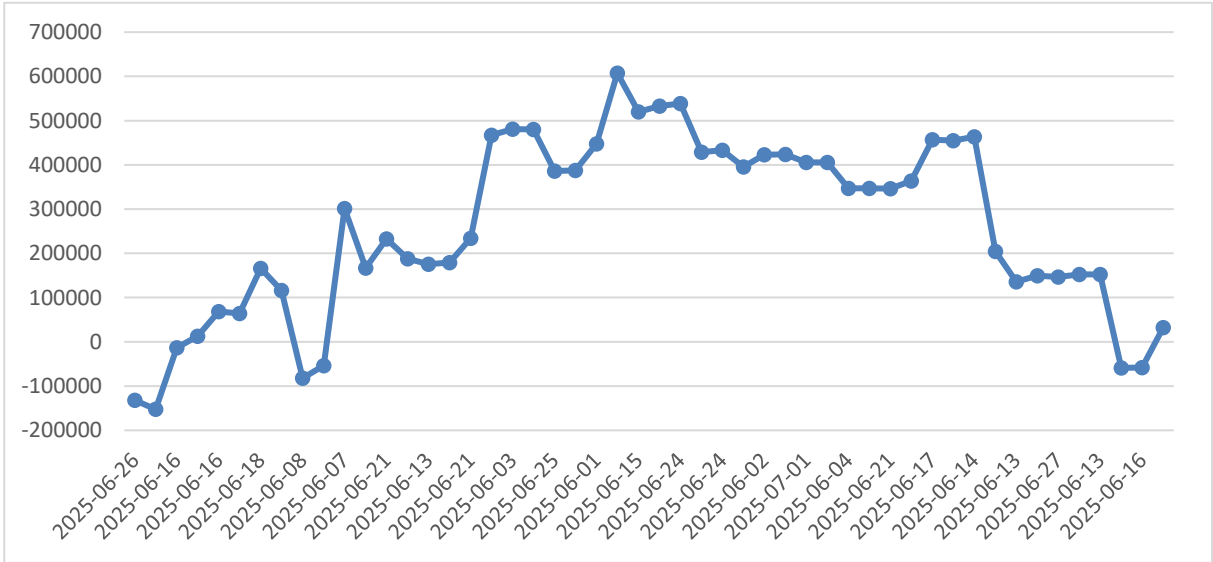


P&L (N) / Trader

Étiquettes de lignes	Somme de P&L Net
Claire	-456641,13
Julien	176359,42
Mathis	312802,19
Total général	32520,48

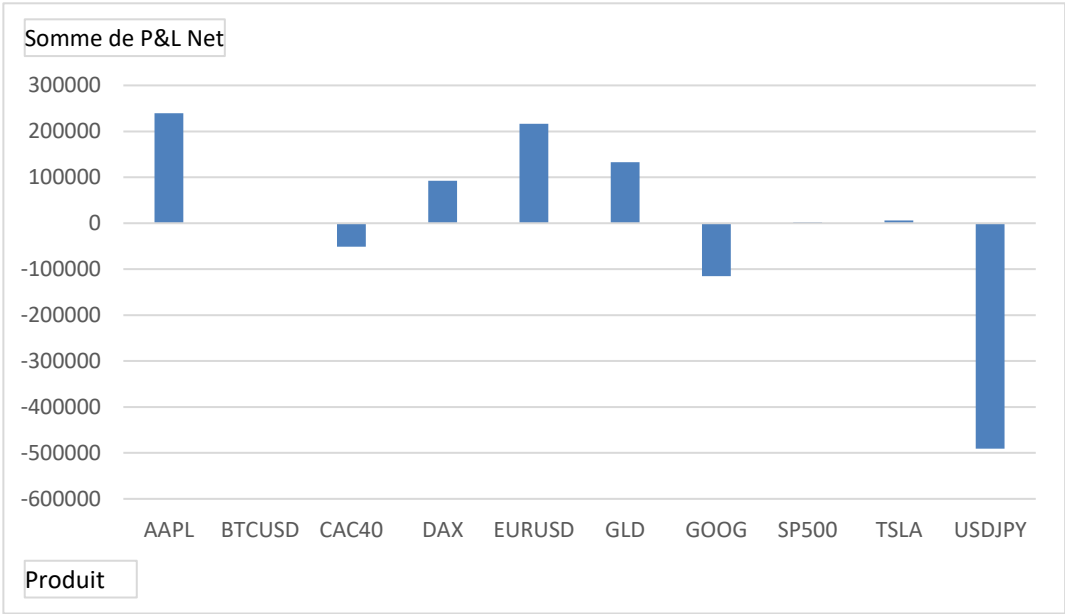


P&L Cumulé Journalier



P&L (N) / Produit

Étiquettes de lignes	Somme de P&L Net
AAPL	239301,37
BTCUSD	701,87
CAC40	-50879,06
DAX	92671,28
EURUSD	216761,89
GLD	132653,44
GOOG	-115517,75
SP500	1752,69
TSLA	5743,42
USDJPY	-490668,67
Total général	32520,48



Filtres

Date	Produit	Trader
2025-06-01	AAPL	Claire
2025-06-02	BTCUSD	Julien
2025-06-03	CAC40	Mathis
2025-06-04	DAX	
2025-06-07	EURUSD	
2025-06-08	GLD	
2025-06-09	GOOG	
2025-06-12	SP500	
2025-06-16	TSX	