

LETS SHARE



INHOUD

LETS SHARE 1

1 DISCOVER 5

- 1.1 Briefing 5
 - 1.1.1 Lets systeem 5
 - 1.1.2 Lets in Vlaanderen 5

2 DEFINE 6

- 2.1 Analyse 6
 - 2.2.1 Ideabords 6
 - 2.2.2 Moodboard 8

3 DESIGN 9

- 3.1 Sitemap 9
- 3.2 Wireframes 9
 - 3.2.1 Home (0.0.) 9
- 3.4 Style Tiles
- 3.5 Visual Designs
 - 3.5.1 Homepage (index)
- 3.2.2 Aanbod en gezocht 10
- 3.2.3 Detail Aanbod en gezocht 10
- 3.2.4 Gemeentes 11
- 3.2.5 Gemeentes detail 12
- 3.2.6 LETS 12
- 3.2.6 Contact 13
- 3.3 Style tiles: 14
- 3.3 Screen Design: 15
 - 3.3.1 Home: 15
 - 3.3.2 aanbod en gezocht 15

4 DEVELOP	17
5 BESLUIT	17
6 TIMESHEET	18

1 DISCOVER

1.1 BRIEFING

1.1.1 Lets systeem

LETS (van Local Exchange Trading System of Lokaal Economisch Transactie Systeem) zijn lokale, non-profitruilnetwerken waar goederen en diensten met elkaar geruild kunnen worden, zonder dat daar valuta voor nodig is.

LETS-kringen gebruiken belastingvrije lokale vormen van krediet, zodat er niet direct geruild hoeft te worden. Een lid van een LETS-kring kan bijvoorbeeld krediet verdienen als kinderoppas voor de ene persoon en het later weer uitgeven aan een timmerklus die door een andere persoon uit dezelfde LETS-kring wordt uitgevoerd. Het verdiende en uitgegeven krediet wordt centraal bijgehouden door de desbetreffende lokale LETS-kring en valt in te zien door alle leden van die LETS-kring. De leden stellen ook de hoogte van een krediet voor bepaalde goederen en diensten vast.

De term LETS werd in 1982 bedacht door Michael Linton. Deze beheerde samen met zijn vrouw Shirley een tijd lang de Comox Valley LETSystems in Courtenay in de Canadese provincie Brits-Columbia.[2]

LETS-kringen zijn in een groot aantal landen actief, waaronder Nederland en België. De verschillende LETS-kringen gebruiken als naam voor hun kredieteenheid verschillende benamingen, zoals bijvoorbeeld noppes in Amsterdam, sterren in Utrecht, tuinen in Leeuwarden, handjes in Antwerpen, blussers in Mechelen, vlasbloemen in Kortrijk en locks in Camden Town (Londen).

LETS-kringen hebben allemaal één ding gemeen: ze ruilen met een gesloten beurs. LETS wordt gezien als een op het mutualisme gebaseerd kredietsysteem.

1.1.2 Lets in Vlaanderen

In Vlaanderen bestonden op 18 oktober 2009 (LETS-Vlaanderen dag in Brugge) negentien LETS-kringen, medio 2015 waren het er ruim veertig.[4] Op de website van de overkoepelende organisatie LETS-Vlaanderen vzw zijn de coördinaten van alle groepen te vinden. Net zoals bij de Time-dollars (zie verder) zijn de eenheden waarin afgerekend wordt een equivalent van een tijdseenheid (20 Handjes per uur in Antwerpen, 60 Schelpkes per uur in Oostende...)

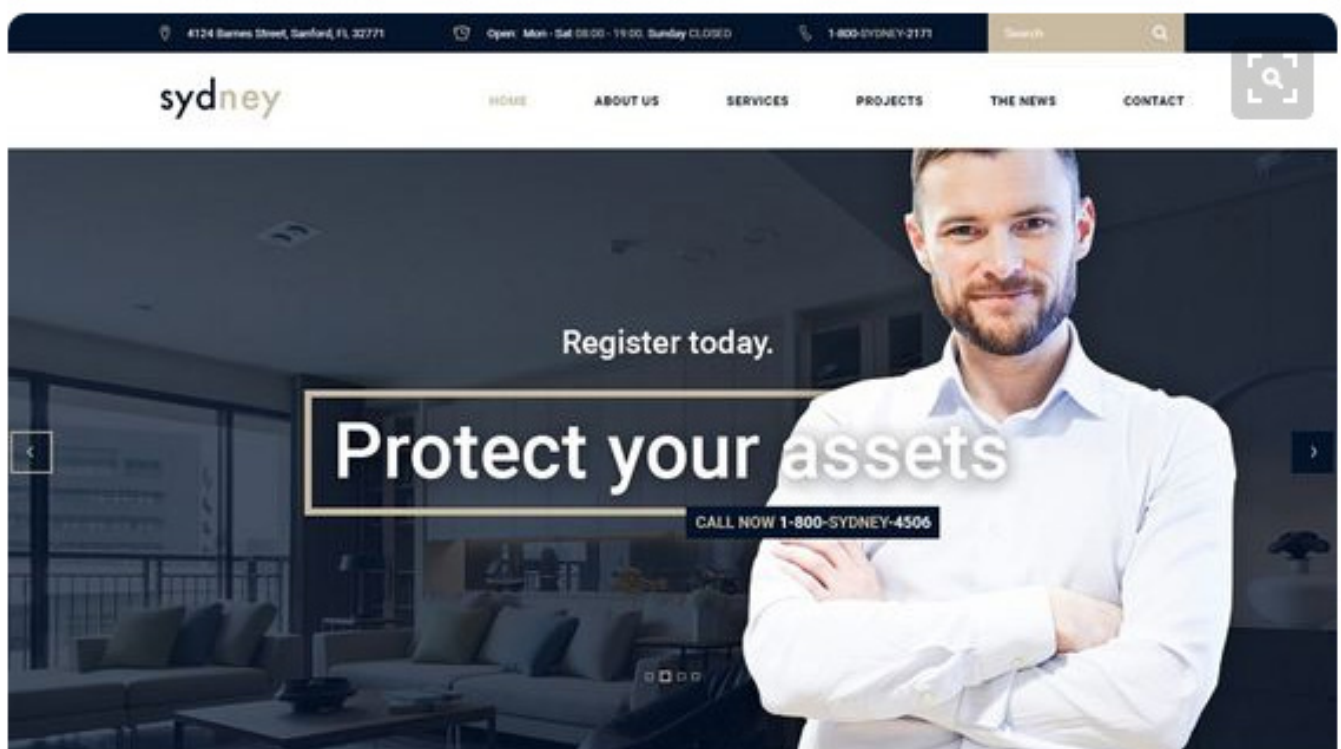
2 DEFINE

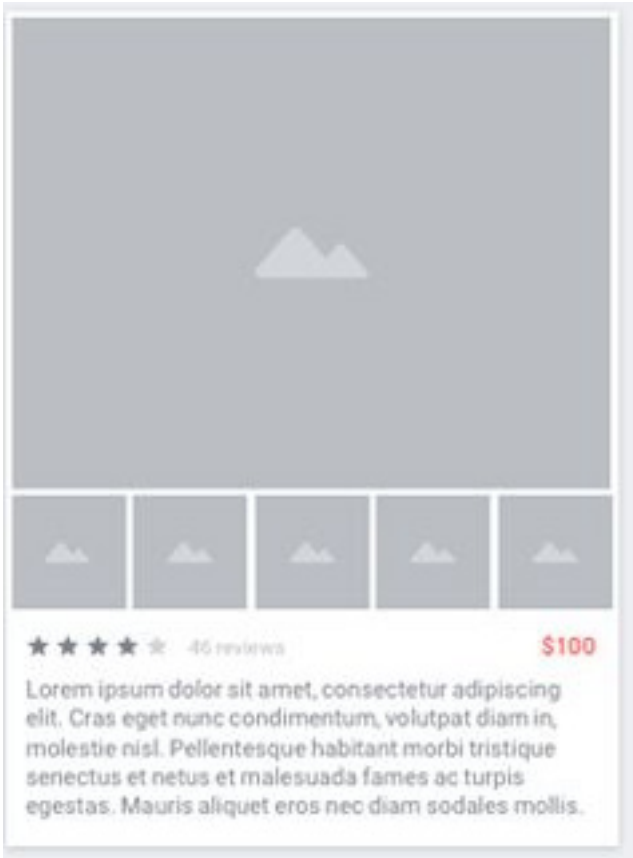
2.1 ANALYSE

We moeten gebruik maken van de module Community Accounting. Dit is een module speciaal gemaakt voor LETS systemen. Ook de module organic groups moeten worden geïntegreerd. We konden de module uittesten op de site: <http://mutualcreditmodule.matslats.net/> hier was er een voorbeeld van Community Accounting aanwezig. Zo kregen we iets meer inzicht in het gebruik van de modu

2.2 INSPIRATION

2.2.1 Ideabords





#e0f2f1 teal lighten-5

#b2dfdb teal lighten-4

#80cbc4 teal lighten-3

#4db6ac teal lighten-2

#26a69a teal lighten-1

#009688 teal

#00897b teal darken-1

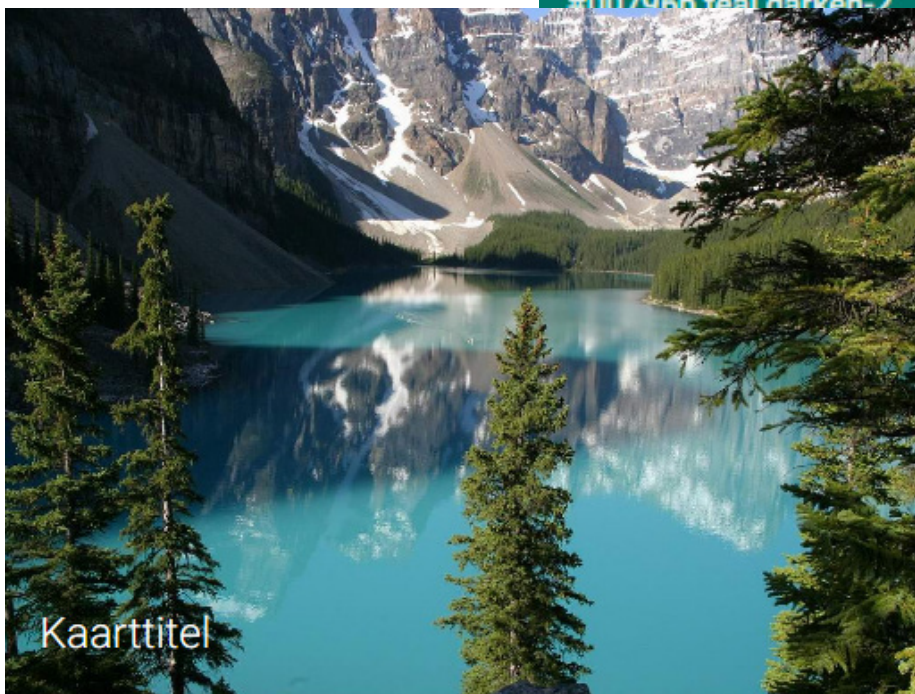
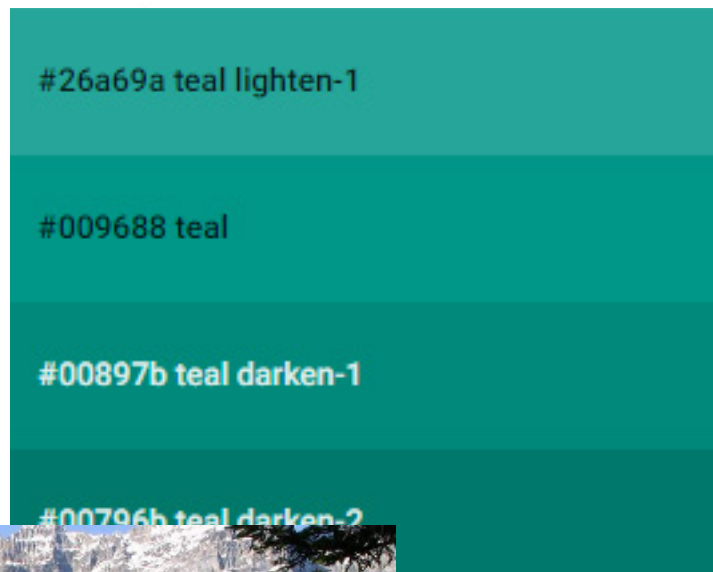
#00796b teal darken-2

#00695c teal darken-3

#004d40 teal darken-4

2.2.2 Moodboard

Material design icons

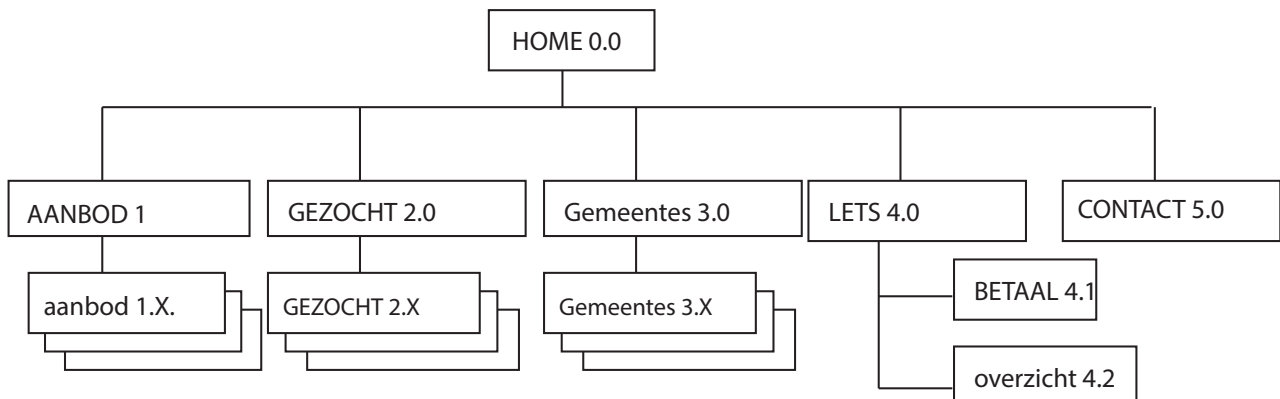


I am a very simple card. I am good at containing small bits of information. I am convenient because I require little markup to use effectively.

DIT IS EEN LINK


3 DESIGN

3.1 SITEMAP



3.2 WIREFRAMES

3.2.1 Home (0.0.)



1 Site titel

2 Main Navigatie

3 Logo header


4 Pagina naam

5 Footer Menu

6 Inhoud uitleg lets

Lets Share

3.2.2 Aanbod en gezocht



1 Site titel

2 Main Navigatie

3 Logo header

4 Pagina naam


5 Footer Menu

6 zoekveld

7 LETS block info

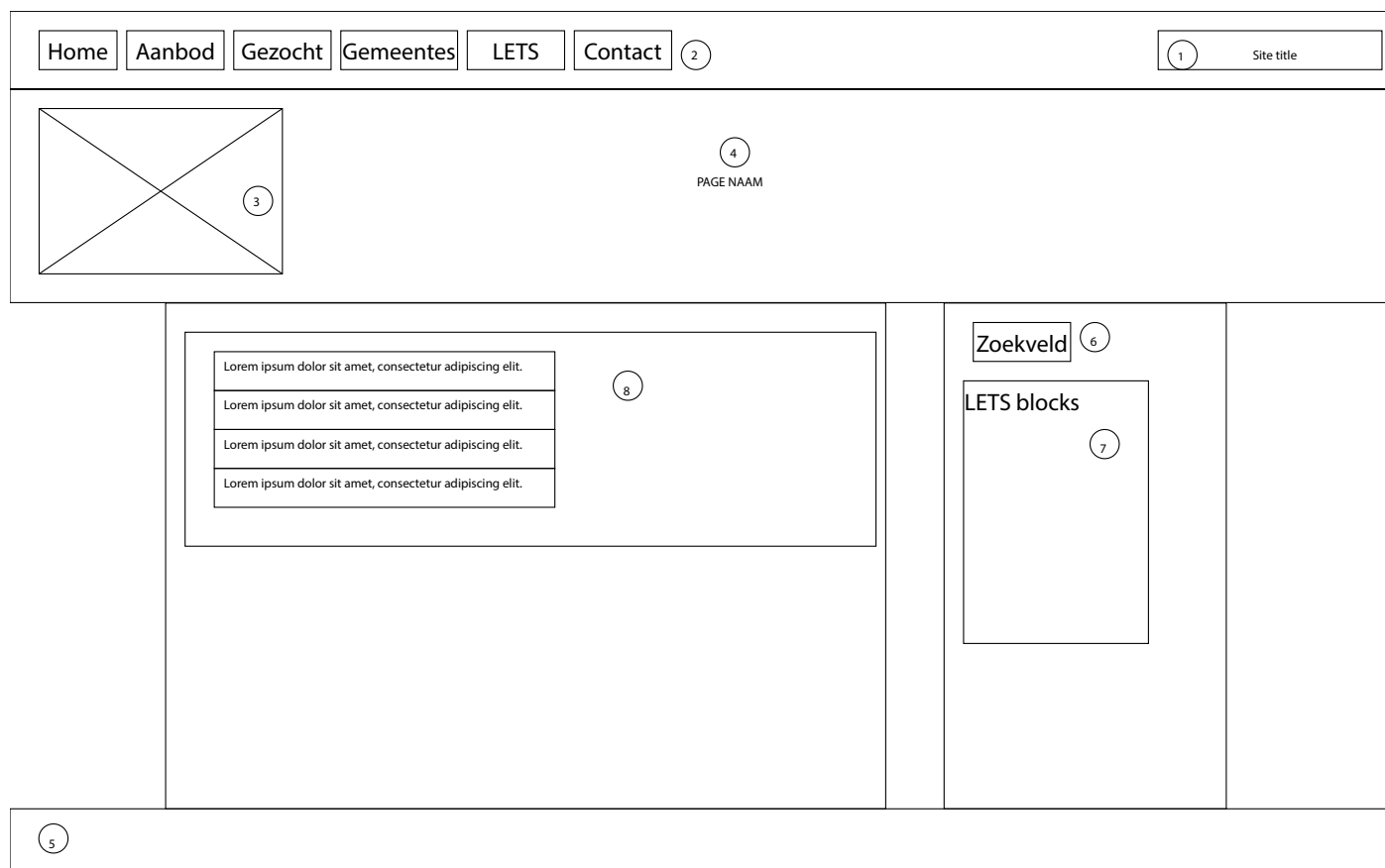
8 Aanbod en gezocht links

3.2.3 Detail Aanbod en gezocht




- | | |
|------------------|---------------------------|
| 1 Site titel | 6 zoekveld |
| 2 Main Navigatie | 7 LETS block info |
| 3 Logo header | 8 Aanbod en gezocht links |
| 4 Pagina naam | 9 reactie form |
| 5 Footer Menu | |

3.2.4 Gemeentes



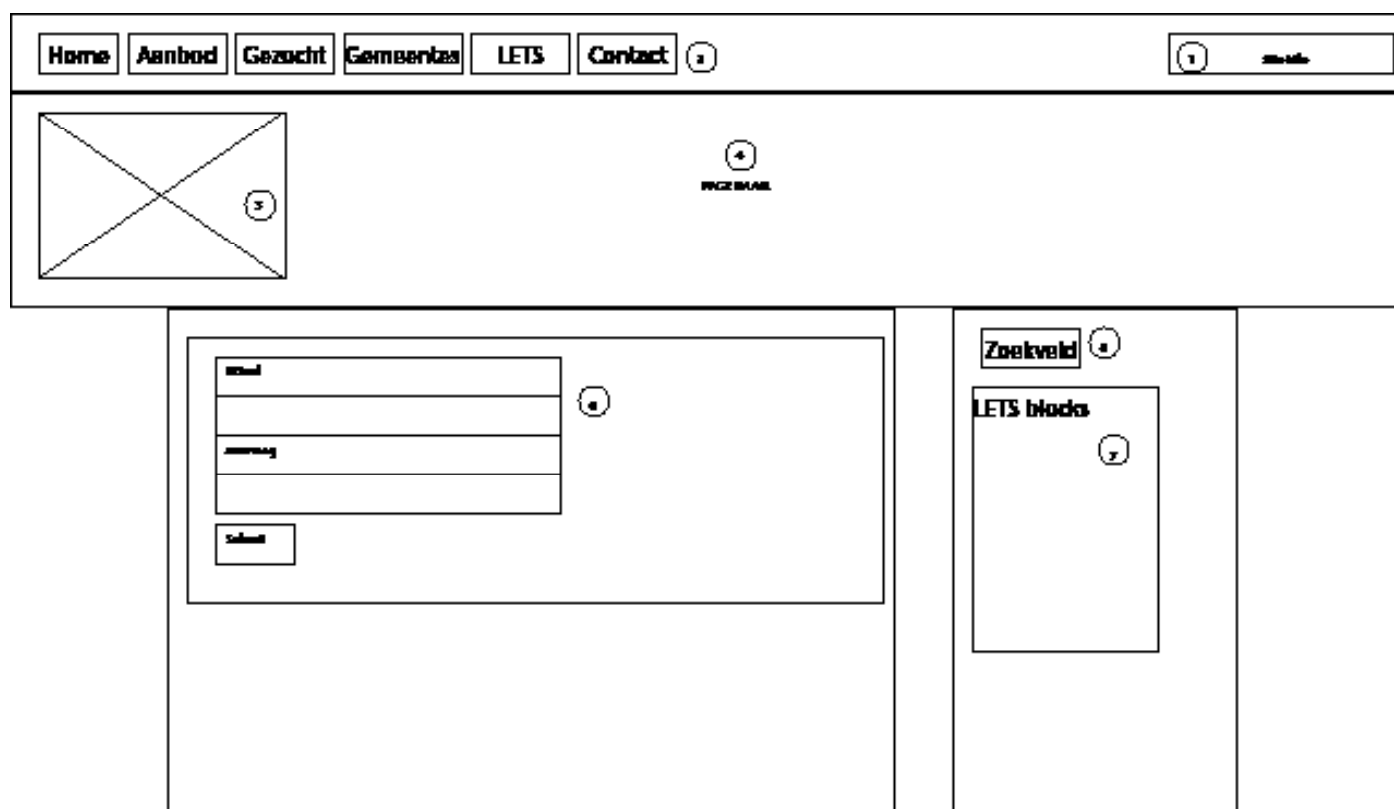
- | | |
|------------------|-----------------------|
| 1 Site titel | 6 zoekveld |
| 2 Main Navigatie | 7 LETS block info |
| 3 Logo header | 8 Lijst met gemeentes |
| 4 Pagina naam | |
| 5 Footer Menu | |

3.2.5 Gemeentes detail



- | | |
|------------------|--------------------|
| 1 Site titel | 6 zoekveld |
| 2 Main Navigatie | 7 LETS block info |
| 3 Logo header | 8 Info gemeente |
| 4 Pagina naam | 9 gemeente content |
| 5 Footer Menu | 10 group info |

3.2.6 LETS



- 1 Site titel
- 2 Main Navigatie
- 3 Logo header
- 4 Pagina naam
- 5 Footer Menu

- 6 zoekveld
- 7 LETS block info
- 8 Lets form


3.2.6 Contact

<div style="display: flex; justify-content: space-between; align-items: center;"> <div style="display: flex; gap: 5px;"> Home Aanbod Gezocht Gemeentes LETS Contact (2) </div> <div style="border: 1px solid black; padding: 2px 5px; display: flex; align-items: center;"> 1 Site title </div> </div>	
<div style="display: flex; justify-content: space-between; align-items: center;"> <div style="border: 1px solid black; width: 150px; height: 70px; position: relative;"> <div style="position: absolute; top: 5px; right: 5px; border: 1px solid black; border-radius: 50%; padding: 2px 5px;">3</div> </div> <div style="text-align: center;"> 4 <small>PAGE NAAM</small> </div> </div>	
<div style="border: 1px solid black; padding: 10px; margin-bottom: 10px;"> <div style="display: flex; flex-direction: column; gap: 5px;"> <input style="width: 100%;" type="text" value="Naam"/> <input style="width: 100%;" type="text" value="Email"/> <input style="width: 100%;" type="text" value="onderwerp"/> <input style="width: 100%;" type="text" value="Bericht"/> </div> <div style="text-align: center; margin-top: 5px;"> Submit </div> </div> <div style="border: 1px solid black; height: 100px; margin-top: 10px;"></div>	<div style="border: 1px solid black; padding: 5px; margin-bottom: 10px;"> Zoekveld 6 </div> <div style="border: 1px solid black; padding: 5px;"> <p>LETS blocks</p> <div style="border: 1px solid black; height: 100px; position: relative;"> <div style="position: absolute; top: 5px; right: 5px; border: 1px solid black; border-radius: 50%; padding: 2px 5px;">7</div> </div> </div>
<div style="border: 1px solid black; padding: 2px 5px; display: flex; align-items: center;"> 5 </div>	

- 1 Site titel
- 2 Main Navigatie
- 3 Logo header
- 4 Pagina naam
- 5 Footer Menu

- 6 zoekveld
- 7 LETS block info
- 8 Contact form

3.3 STYLE TILES:



PlayMore

Style Tile
versie:1

Mogelijke kleuren

#1b1d28

#aaaaa

#efeee9

#11857e

#0000ff

Cards

Welcome

Lorem ipsum dolor sit amet, consectetur adipiscing elit. Mauris sagittis pellentesque lacus eleifend lacinia...

GET STARTED

Buttons

BUTTON

BUTTON

BUTTON

Voorbeeld van een Titel

Font: Roboto 32pt








Voorbeeld van een subtitel

Font: Roboto Light 24pt

Lorem ipsum dolor sit amet, consectetur adipiscing elit, sed diam nonummy nibh euismod tincidunt ut laoreet dolore magna aliquam erat volutpat. Ut wisi enim ad minim veniam, quis nostrud exerci tation ullamcorper suscipit lobortis nisl ut aliquip ex ea commodo consequat. Duis autem vel feugait nulla facilisi.

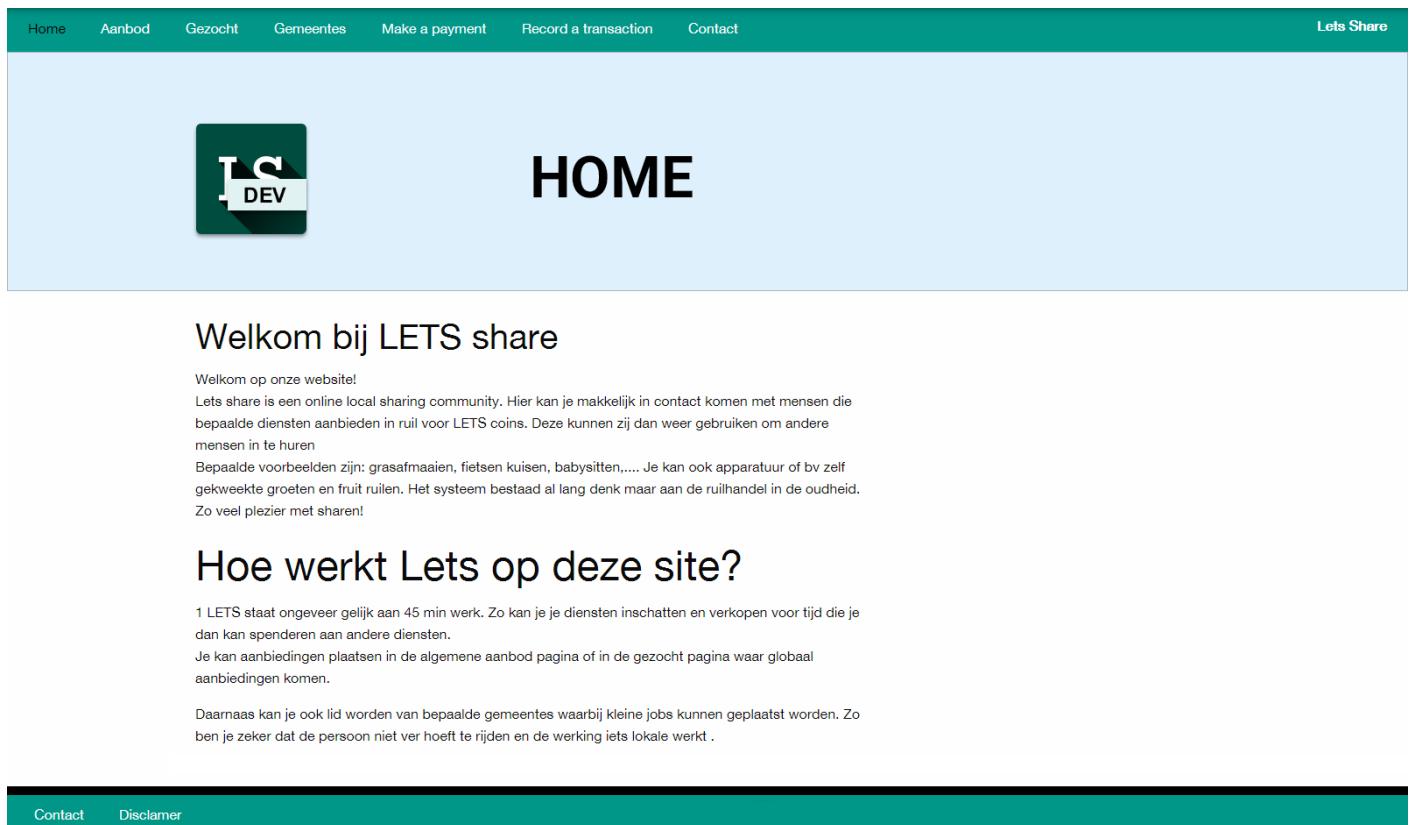
Font: Roboto 12pt

Icons

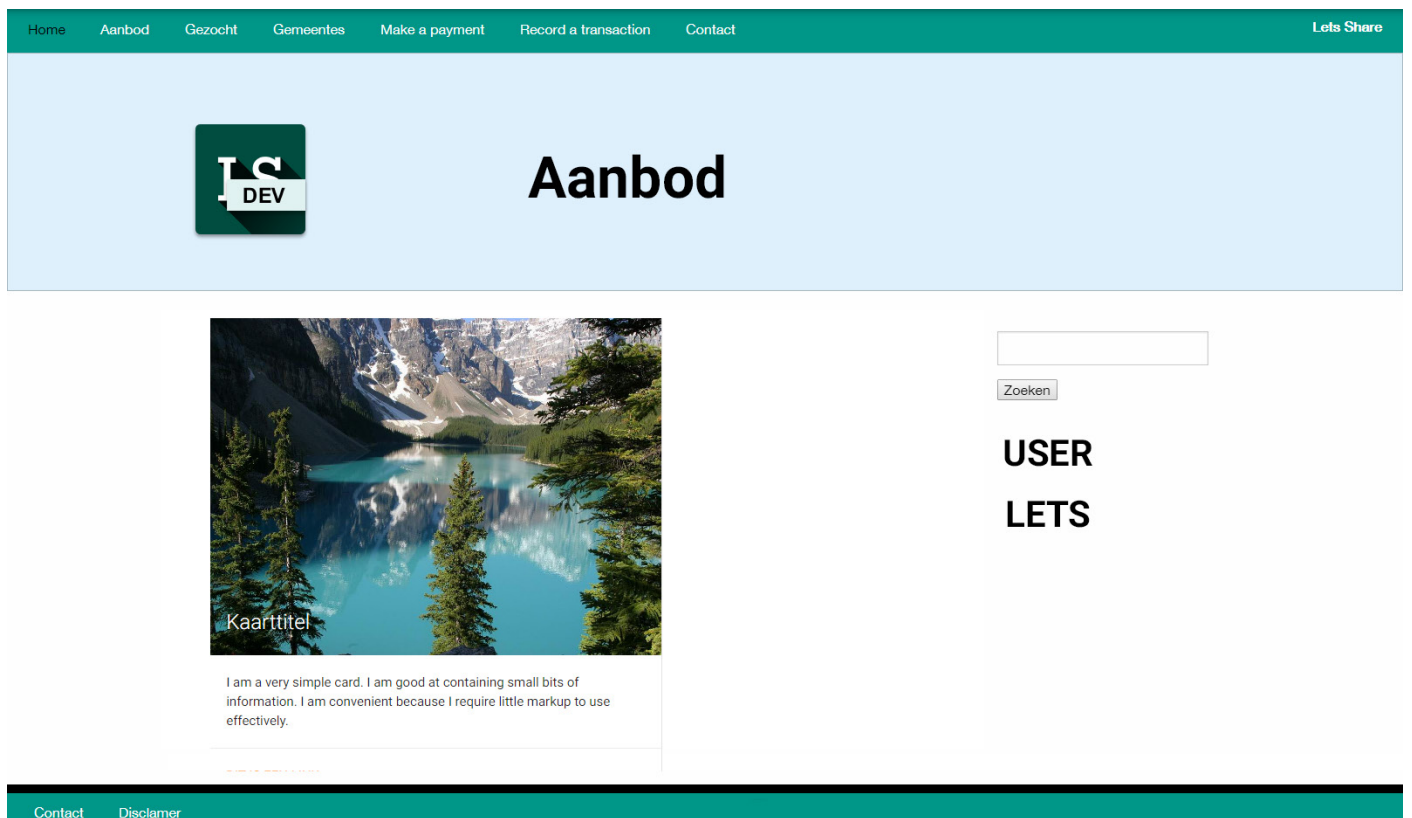


3.3 SCREEN DESIGN:

3.3.1 Home:




3.3.2 aanbod en gezocht



3.3.3 gemeentes

Home	Aanbod	Gezocht	Gemeentes	Make a payment	Record a transaction	Contact	Lets Share
------	--------	---------	-----------	----------------	----------------------	---------	------------



Gemeente

OOSTAKKER


USER
LETS

Contact

Disclaimer

3.3.4Contact

Home	Aanbod	Gezocht	Gemeentes	Make a payment	Record a transaction	Contact	Lets Share
------	--------	---------	-----------	----------------	----------------------	---------	------------



Gemeente

Naam:

Voornaam

Familie naam

Bv. Van Sele

E-mail

janssens@hotmail.com

Uw vraag

USER
LETS

Contact

Disclaimer

4 DEVOLOP

4.1 USER ACCOUNT:

Er is een extra user account aangemaakt voor de doceten onder de naam: fredroeg en het ww is artevelde.

5 BESLUIT

In het begin was ik eerst zeer sceptisch of ik het gemak van drupal wel zou leren kennen. Ik vond niet gemakkelijk mijn draai in het gebruik van Drupal. Ik bedoel dan van het omzetten van html-template naar drupal. Hierdoor heb ik dit vak een beetje uitgesteld maar ik heb me herpakt en veel online opzoek werk gedaan. Hierdoor heb ik een werkende site kunnen afleveren. Ikzelf ben niet teverden van het design omdat ik liever met het framework van materilizzecs had gewerkt. Maar drupal gaf hier nogal redelijk veel problemen met de css.

Hierdoor ben ik verder gegaan met de foundation template. Het basis gebruik van drupal kende ik al door het beheer van onze scouts website die via drupal draait maar we enkel de content kunnen beheren vond ik het interessant om ook de backend eens te ontdekken.

6TIMESHEET

Timesheet Van Sele Mathias				
datum	student	dev/des	taak	uren
26/10/2016	Van Sele Mathias	des	Opmaak productio dossier	2,5
27/10/2016	Van Sele Mathias	des	Opmaak presentatie:	1
27/10/2016	Van Sele Mathias	dev	template site	3
27/10/2016	Van Sele Mathias	dev	template site	1
24/10/2016	Van Sele Mathias	dev/des	afwerken milestone1	4
18/11/2016	Van Sele Mathias	dev	opstart drupal	2
31/11/2016	Van Sele Mathias	dev	template aanpassingen	2
7/12/2016	Van Sele Mathias	dev	omzetten template	8
9/dec	Van Sele Mathias	dev	modules	3
10/dec	Van Sele Mathias	dev	OG opzoeken	3
1/jan	Van Sele Mathias	des	Productie	5
2/jan	Van Sele Mathias	dev	afwerken site	9
1/3/2017	Van Sele Mathias	dev	afwerken milestone	10
	Van Sele Mathias		totaal	54