

Manual de Usuario

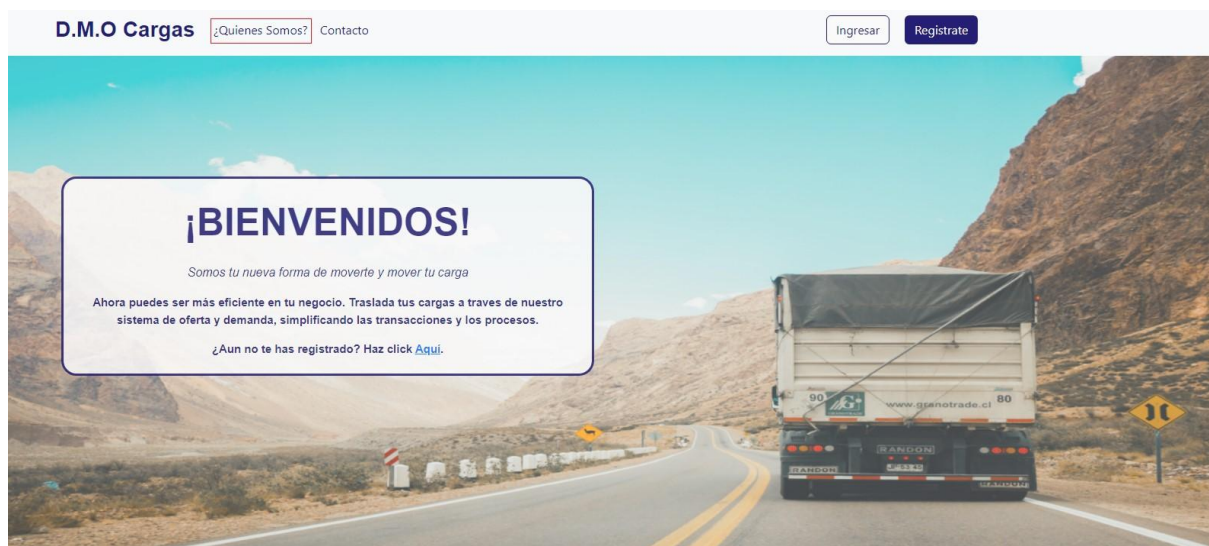
Se describe cómo realizar cada una de las distintas actividades a través del uso del sistema.

El menú de acceso a las distintas actividades a desarrollar en el sistema se encuentra en la parte superior de la pantalla (Top Bar)

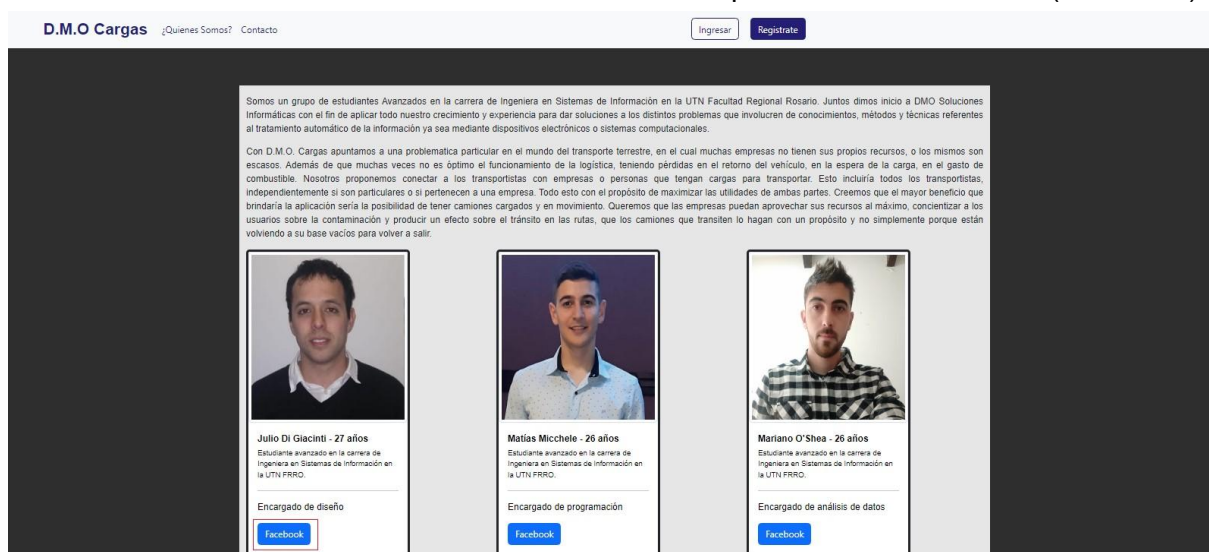
Desde allí, se podrá acceder a cuatro acciones (Quienes Somos, Contacto, Ingresar, Registrarse).

¿Quienes Somos?.

Seleccionamos la opción “¿Quienes Somos?”

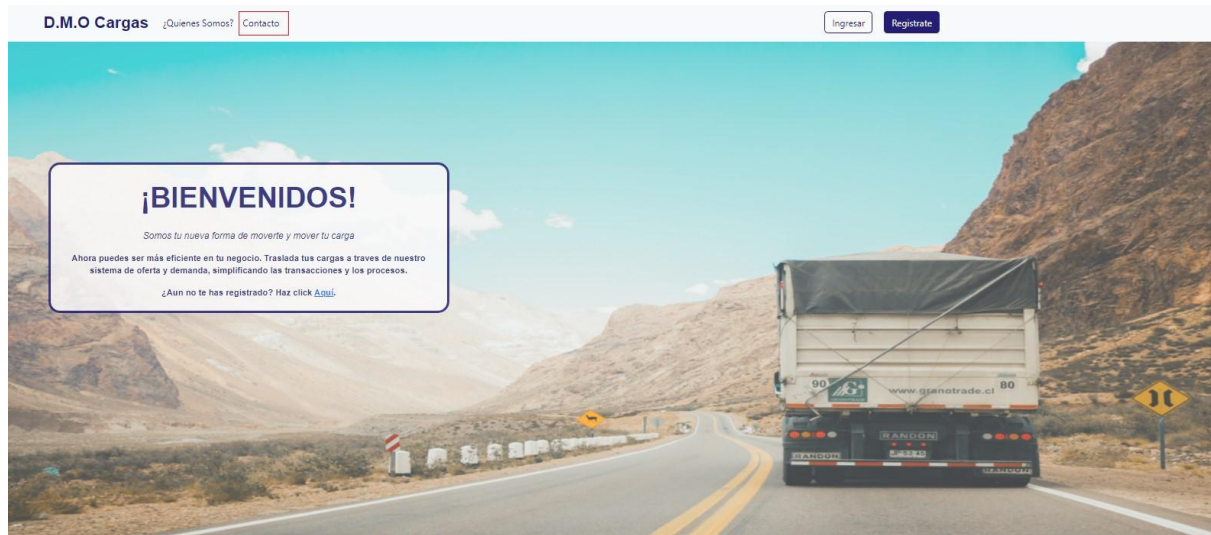


En esta pantalla, se nos mostrará una descripción de lo que es “D.M.O Cargas” e información de cada estudiante con su respectiva red social (Facebook).



Contacto.

Hacemos click en la opción de “Contacto” en nuestro menú y nos va a llevar a la sección de la misma. Otra de las formas para lograr llegar hasta esta sección, es bajando directamente con la ruedita de nuestro mouse (Scroll).



Luego, se nos mostrará el formulario a completar.

Llegá a miles de transportistas todos los días. Reducí el tiempo en stock de tus cargas.

Para tu tranquilidad vas a saber el estado de tu carga.

Encontrá tu transportista más próximo y baja costos operativos y tiempos de negociación.


Contactanos

Dejanos tu mensaje y nos pondremos en contacto contigo


Nombre/Empresa		Email
<input type="text" value="Ej: Juan Perez/Rosario SRL"/>		<input type="text" value="Ej: jperez@gmail.com"/>
Dirección	Ciudad	Teléfono
<input type="text" value="Ej: Corrientes 233"/>	<input type="text" value="Ej: Rosario"/>	<input type="text" value="Ej: 341 - 689752"/>
Mensaje		
<input type="text" value="Escribe aquí su mensaje"/>		

Enviar


Donde, al finalizar el mensaje, daremos en el botón Enviar para finalizar el envío del mismo.



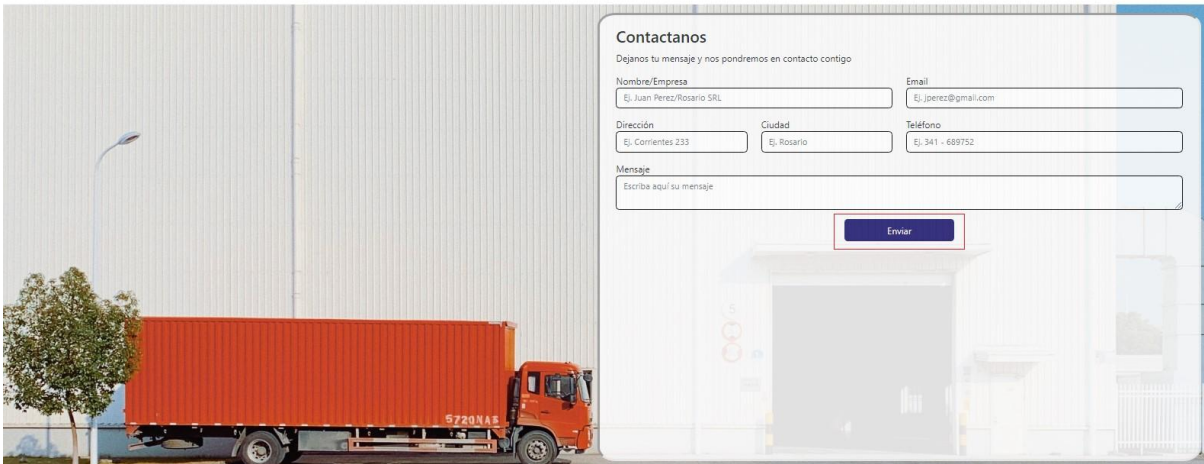
Llegá a miles de transportistas todos los días. Reducí el tiempo en stock de tus cargas.



Para tu tranquilidad vas a saber el estado de tu carga.



Encontrá tu transportista más próximo y baja costos operativos y tiempos de negociación.



Contactanos

Dejanos tu mensaje y nos pondremos en contacto contigo

Nombre/Empresa

Ej. Juan Perez/Rosario SRL

Email

Ej. jperez@gmail.com

Dirección

Ej. Corrientes 233

Ciudad

Ej. Rosario

Teléfono

Ej. 341 - 689752

Mensaje

Escribe aquí su mensaje

Enviar

Ingresar.

Seleccionamos la opción “Ingresar”.

A continuación, se nos mostrará la pantalla para ingresar los datos correspondientes, email y contraseña.

Ingresar en DMO-Cargas

Email

Contraseña

[¿Olvidaste la contraseña?](#)

Ingresar

¿Eres nuevo en DMO-Cargas? [Crear una cuenta](#)

- En caso de haber olvidado la contraseña, hacemos click en “¿Olvidaste la contraseña?”



The image shows a login form titled "Ingresa en DMO-Cargas". It contains two input fields: "Email" and "Contraseña". Below the "Contraseña" field is a link "¿Olvidaste la contraseña?" which is highlighted with a red circle. Below the link is a blue button labeled "Ingresar". At the bottom of the form, there is a link "¿Eres nuevo en DMO-Cargas? [Crear una cuenta](#)".

Nos va a mostrar.....

- En caso de no estar registrado, seleccionamos la opción “Crear una cuenta”



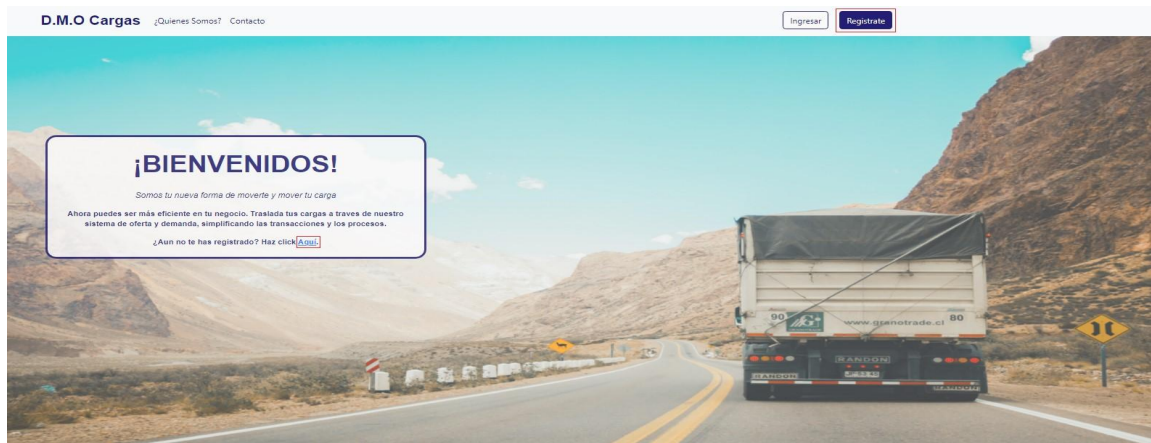
The image shows the same login form as above. In this version, the link "¿Eres nuevo en DMO-Cargas? [Crear una cuenta](#)" at the bottom is highlighted with a red circle.

Y nos lleva directamente a la Sección de Registro.

Registrarse.

Para darle de alta a un nuevo usuario que va a hacer uso del sistema y llevar a cabo las distintas funcionalidades, según los permisos asignados, se debe hacer lo siguiente:

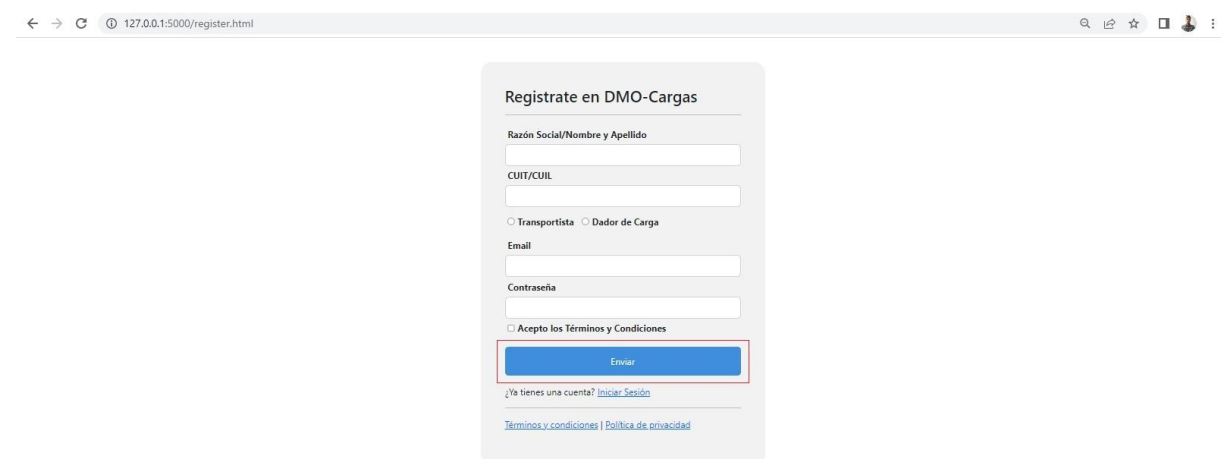
En la pantalla principal, seleccionamos la opción de “Regístrate” o en el mensaje de bienvenida nos permite ir hacia la misma Sección haciendo click en “Aquí”.



Luego, se nos mostrará una pantalla con el respectivo formulario a completar.

Se deberá completar los campos con los datos y seleccionar la opción “Transportista” o “Dador de Carga” según corresponda.

Una vez completado los datos, seleccionamos el botón “Enviar” para finalizar el registro.



The screenshot shows a web browser window with the address bar displaying "127.0.0.1:5000/register.html". The main content is a registration form titled "Regístrate en DMO-Cargas". The form includes the following fields and elements:

- Form title: "Regístrate en DMO-Cargas"
- Field: "Razón Social/Nombre y Apellido" (text input)
- Field: "CUIT/CUIL" (text input)
- Radio buttons: "Transportista" (selected) and "Dador de Carga"
- Field: "Email" (text input)
- Field: "Contraseña" (password input)
- Checkbox: "Acepto los Términos y Condiciones"
- Button: "Enviar" (highlighted with a red rectangle)
- Link: "¿Ya tienes una cuenta? [Iniciar Sesión](#)"
- Links: "[Términos y condiciones](#) | [Política de privacidad](#)"

Transportista.

En la parte superior, se nos brindara un panel con distintas acciones (Panel, Mis Camiones, Buscar Cargas, Mis Solicitudes, Manual de Usuario, Mi Perfil)

Se nos mostrará un mensaje de bienvenida junto al detalle de qué tipo de usuario eres



The screenshot shows the top navigation bar of the application. It includes the following elements:

- Logo: "D.M.O Cargas"
- Navigation links: "Panel", "Mis Camiones", "Buscar Cargas", "Mis Solicitudes", "Manual del Usuario"
- User profile section: "Mi Perfil" (with a user icon) and a red "Salir" button
- Welcome message: "Bienvenido **Julio Di Giacinti**"
- User role: "Usted está registrado como Transportista"

Mis Camiones

Al hacer click en “Mis Camiones” se abrirá la siguiente pantalla:

Nos brindara información de los distintos camiones (Patente, Marca, Modelo, Año y Tipo)

Además, nos mostrará información de la carrocería (Patente, Cantidad de Ejes, Año y Tipo)

D.M.O Cargas

Panel

Mis Camiones

Buscar Cargas

Manual del Usuario

Mi Perfil

Salir

+ Agregar Camión

Patente	Marca	Modelo	Año	Camión		
AB332FG	Ford	Cargo 1250	2020	Chasis + Acoplado	Editar	Eliminar
AB333AB	Scania	Serie S	2019	Chasis + Acoplado	Editar	Eliminar
asdas22	asdas	121	1234	Tractor + Bitren	Editar	Eliminar
asda333	asdasd	asdasd	1234	Chasis Balancín	Editar	Eliminar
asasas	asasa	asa	2222	Chasis + Acoplado	Editar	Eliminar
oolllll	ii	ii	9098	Chasis + Acoplado	Editar	Eliminar
olaq333	ww	www	8882	Chasis + Acoplado	Editar	Eliminar

+ Agregar Carrocería

Patente	Cant. Ejes	Año	Carrocería		
AB123CD	3	2020	Sider	Editar	Eliminar

En caso de querer editar los datos de algun camion, nos dirigimos a su respectivo boton rectangular de color azul “Editar”

En caso de querer eliminar alguncamion, nos dirigimos a su respectivo boton rectangular de color rojo “Eliminar”

D.M.O Cargas

Panel

Mis Camiones

Buscar Cargas

Manual del Usuario

Mi Perfil

Salir

+

Agregar Camión

Patente	Marca	Modelo	Año	Camión		
AB332FG	Ford	Cargo 1250	2020	Chasis + Acoplado	Editar	Eliminar
AB333AB	Scania	Serie S	2019	Chasis + Acoplado	Editar	Eliminar
asdas22	asdas	121	1234	Tractor + Bitren	Editar	Eliminar
asda333	asdasd	asdasd	1234	Chasis Balancín	Editar	Eliminar
asasas	asasa	asa	2222	Chasis + Acoplado	Editar	Eliminar
oolllll	ii	ii	9098	Chasis + Acoplado	Editar	Eliminar
olaq333	ww	www	8882	Chasis + Acoplado	Editar	Eliminar

+

Agregar Carrocería

Patente	Cant. Ejes	Año	Carrocería		
AB123CD	3	2020	Sider	Editar	Eliminar

Agregar Camion

En la parte superior de la lista de camiones, vamos a la opción con el signo “+” en color verde de “Agregar Camion”

D.M.O Cargas

[Panel](#) [Mis Camiones](#) [Buscar Cargas](#) [Manual del Usuario](#)

Mi Perfil

Salir

Agregar Camión

Patente	Marca	Modelo	Año	Camión		
AB332FG	Ford	Cargo 1250	2020	Chasis + Acoplado	Editar	Eliminar
AB333AB	Scania	Serie 5	2019	Chasis + Acoplado	Editar	Eliminar
asdas22	asdas	121	1234	Tractor + Bitren	Editar	Eliminar
asda333	asdasd	asdasd	1234	Chasis Balancin	Editar	Eliminar
asasas	asasa	asa	2222	Chasis + Acoplado	Editar	Eliminar
oolllll	ii	ii	9098	Chasis + Acoplado	Editar	Eliminar
olaq333	ww	www	8882	Chasis + Acoplado	Editar	Eliminar

Agregar Carrocería

Patente	Cant. Ejes	Año	Carrocería		
AB123CD	3	2020	Sider	Editar	Eliminar

Se nos abrirá la siguiente ventana con el formulario a rellenar.

Volver

Patente

Marca

Modelo

Año

Tipo Camión

Selecioina un tipo de camión... ▾

Agregar Camión

Una vez completado el formulario, daremos en el botón verde “Guardar Cambios” para agregar el camión.

Volver

Patente

AB332FG

Marca

Ford

Modelo

Cargo 1250

Año

2020

Tipo Camión

Chasis + Acoplado ▾

Guardar Cambios

Agregar Carrocería

Debajo de la lista de camiones, vamos a la opción con el signo “+” en color verde de “Agregar Carrocería”

D.M.O Cargas [Panel](#) [Mis Camiones](#) [Buscar Cargas](#) [Manual del Usuario](#) [Mi Perfil](#) [Salir](#)

Agregar Camión

Patente	Marca	Modelo	Año	Camión		
AB332FG	Ford	Cargo 1250	2020	Chasis + Acoplado	Editar	Eliminar
AB333AB	Scania	Serie S	2019	Chasis + Acoplado	Editar	Eliminar
asdas22	asdas	121	1234	Tractor + Bitren	Editar	Eliminar
asda333	asdasd	asdasd	1234	Chasis Balancin	Editar	Eliminar
asasas	asasa	asa	2222	Chasis + Acoplado	Editar	Eliminar
oollll	ii	ii	9098	Chasis + Acoplado	Editar	Eliminar
olaq333	ww	www	8882	Chasis + Acoplado	Editar	Eliminar

Agregar Carrocería

Patente	Cant. Ejes	Año	Carrocería		
AB123CD	3	2020	Sider	Editar	Eliminar

Nos aparecerá la siguiente ventana con el formulario a completar

[Volver](#)

Patente

Cantidad de Ejes

Año

Tipo Carrocería

Seleccioina un tipo de Carrocería... ▼

Agregar Carrocería

Cuando se complete el formulario, daremos en el botón verde “Agregar Carrocería” para agregar la misma.

[Volver](#)

Patente

Cantidad de Ejes

Año

Tipo Carrocería

Seleccioina un tipo de Carrocería... ▼

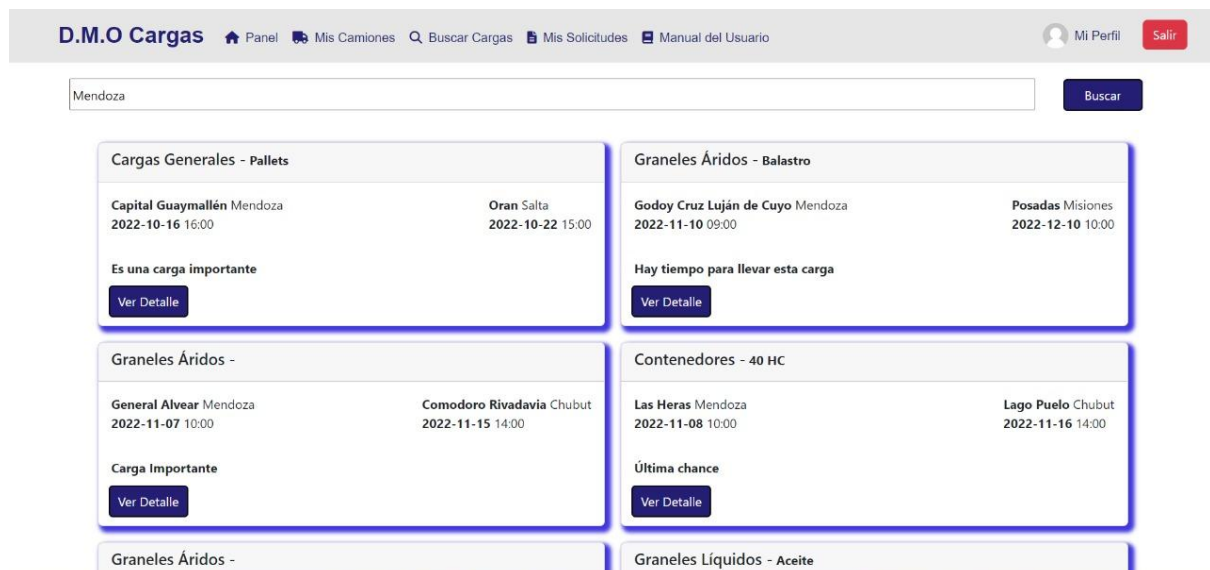
Agregar Carrocería

Buscar Cargas

En el panel superior, haremos click en “Buscar Cargas”



A continuación se nos mostrará la siguiente pantalla:



En caso de querer buscar cargas por zona (Filtrar), completar el campo con el nombre de la misma y dar click a la derecha en el botón color azul “Buscar”

Se nos presentará la distintas cargas con sus respectivos datos

D.M.O Cargas

[Panel](#)[Mis Camiones](#)[Buscar Cargas](#)[Mis Solicitudes](#)[Manual del Usuario](#)

Mi Perfil

Salir

Mendoza

Buscar

Cargas Generales - Pallets

Capital Guaymallén Mendoza
2022-10-16 16:00

Oran Salta
2022-10-22 15:00

Es una carga importante

Ver Detalle

Graneles Áridos - Balastro

Godoy Cruz Luján de Cuyo Mendoza
2022-11-10 09:00

Posadas Misiones
2022-12-10 10:00

Hay tiempo para llevar esta carga

Ver Detalle

Graneles Áridos -

General Alvear Mendoza
2022-11-07 10:00

Comodoro Rivadavia Chubut
2022-11-15 14:00

Carga Importante

Ver Detalle

Contenedores - 40 HC

Las Heras Mendoza
2022-11-08 10:00

Lago Puelo Chubut
2022-11-16 14:00

Última chance

Ver Detalle

Graneles Áridos -

Graneles Líquidos - Aceite

Mi Perfil

Al hacer click en “Mi Perfil” en nuestro panel, visualizamos nuestra información.

D.M.O Cargas

[Panel](#)[Mis Camiones](#)[Buscar Cargas](#)[Mis Solicitudes](#)[Manual del Usuario](#)

Mi Perfil

Salir

Bienvenido Julio Di Giacinti

Usted está registrado como Transportista

Volver

Mi Perfil

Salir

Razón Social

Julio Di Giacinti

CUIT/CUIL

203589632

Email

juliodigia@gmail.com

Contraseña

.....

Fecha Nacimiento

18 jun. 1993

Editar

Cancelar

Guardar Cambios

Dador de Carga

En la parte superior, se nos brindara un panel con distintas acciones (Panel, Mis Cargas, Manual de Usuario, Mi Perfil)

Se nos mostrará un mensaje de bienvenida junto al detalle de qué tipo de usuario eres



Mis Cargas

Al hacer click en “Mis Cargas” se abrirá la siguiente pantalla:

Nos brindara información de las distintas cargas (Codigo de Carga, Carga, Producto, Trayecto, Estado)

The screenshot shows the 'Mis Cargas' page. At the top, the navigation bar is identical to the previous one, with 'Mis Cargas' highlighted. Below the navigation bar, there is a '+ Agregar Carga' button. The main content is a table with the following columns: 'Cod. Carga', 'Carga', 'Producto', 'Trayecto', and 'Estado'. Each row represents a specific cargo entry, and the 'Estado' column contains a 'Publicada' status label and a 'Ver más' button.

Cod. Carga	Carga	Producto	Trayecto	Estado
6	Cereales	Girasol	Santa Fe - Santa Fe	Publicada Ver más
4	Cargas Generales	Pallets	Chubut - Tierra del Fuego	Publicada Ver más
10	Cargas Generales	Pallets	Mendoza - Salta	Publicada Ver más
11	Graneles Áridos	Balastro	Mendoza - Misiones	Publicada Ver más
12	Contenedores	Isotanque	Tucumán - Jujuy	Publicada Ver más
14	Contenedores	Isotanque	Santa Fe - Santa Fe	Publicada Ver más
15	Cargas Generales	Pallets	Santa Fe - Tucumán	Publicada Ver más
16	Cargas Generales	Flexitanks	Santa Fe - Tucumán	Publicada Ver más
17	Cereales	Arveja	Santa Fe - San Juan	Publicada Ver más
18	Cereales	Soja	Tucumán - San Juan	Publicada Ver más
19	Cereales	Trigo	Tucumán - San Juan	Publicada Ver más
20	Mangueras	Mangueras	Tucumán - Chubut	Publicada Ver más

En caso de querer editar una carga o eliminar, hacer clic en el botón color azul “Ver Más”

D.M.O Cargas Panel Mis Cargas Manual del Usuario Mi Perfil Salir					
+ Agregar Carga					
Cod. Carga	Carga	Producto	Trayecto	Estado	
6	Cereales	Girasol	Santa Fe - Santa Fe	Publicada	Ver más
4	Cargas Generales	Pallets	Chubut - Tierra del Fuego	Publicada	Ver más
10	Cargas Generales	Pallets	Mendoza - Salta	Publicada	Ver más
11	Graneles Áridos	Balastro	Mendoza - Misiones	Publicada	Ver más
12	Contenedores	Isotanque	Tucumán - Jujuy	Publicada	Ver más
14	Contenedores	Isotanque	Santa Fe - Santa Fe	Publicada	Ver más
15	Cargas Generales	Pallets	Santa Fe - Tucumán	Publicada	Ver más
16	Cargas Generales	Flexitanks	Santa Fe - Tucumán	Publicada	Ver más
17	Cereales	Arveja	Santa Fe - San Juan	Publicada	Ver más
18	Cereales	Soja	Tucumán - San Juan	Publicada	Ver más
19	Cereales	Trigo	Tucumán - San Juan	Publicada	Ver más
20	Maquinarias	Maquinaria	Tucumán - Chubut	Publicada	Ver más

A continuación, se nos abrirá una pantalla con la información de la carga, y en caso de querer editarla haremos click en la parte inferior en el botón azul “Editar”

[+ Volver](#)

Origen

Provincia

Santa Fe

Ciudad

Rosario

Domicilio

Candido 4000

Fecha Retiro

10 sep. 2022

Hora Retiro

10:00

Destino

Provincia

Santa Fe

Ciudad

Arroyo Seco

Domicilio

Avellaneda 1230

Receptor

Alguien

Fecha Llegada

10 sep. 2022

Hora Llegada

16:00

Comentario

Me cansé con las 21.01 de un Viernes

Tipo Producto

Girasol

☐ Requiere Refrigeración

☐ Carga Peligrosa

☐ Carga Apilable

Peso Total

3000

Editar

Cancelar

Guardar Cambios

Eliminar

Modificaremos los campos que sean necesarios y le daremos en el botón verde “Guardar Cambios”

Volver

Origen

Provincia

Santa Fe

Ciudad

Rosario

Domicilio

Candido 4000

Fecha Retiro

10 sep. 2022

Hora Retiro

10:00

Destino

Provincia

Santa Fe

Ciudad

Arroyo Seco

Domicilio

Avellaneda 1230

Receptor

Alguien

Fecha Llegada

10 sep. 2022

Hora Llegada

16:00

Comentario

Me cansé, con las 21.01 de un Viernes

Tipo Producto

Girasol

☐ Requiere Refrigeración
 ☐ Carga Peligrosa
 ☐ Carga Apilable

Peso Total

3000

Editar

Cancelar

Guardar Cambios

Eliminar

Agregar Carga

En la parte superior de la lista de cargas, vamos a la opción con el signo “+” en color verde de “Agregar Carga”

D.M.O Cargas
Panel
Mis Cargas
Manual del Usuario
Mi Perfil
Salir

+

Agregar Carga

Cod. Carga	Carga	Producto	Trayecto	Estado	
6	Cereales	Girasol	Santa Fe - Santa Fe	Publicada	Ver más
4	Cargas Generales	Pallets	Chubut - Tierra del Fuego	Publicada	Ver más
10	Cargas Generales	Pallets	Mendoza - Salta	Publicada	Ver más
11	Graneles Áridos	Balastro	Mendoza - Misiones	Publicada	Ver más
12	Contenedores	Isotanque	Tucumán - Jujuy	Publicada	Ver más
14	Contenedores	Isotanque	Santa Fe - Santa Fe	Publicada	Ver más
15	Cargas Generales	Pallets	Santa Fe - Tucumán	Publicada	Ver más
16	Cargas Generales	Flexitanks	Santa Fe - Tucumán	Publicada	Ver más
17	Cereales	Arveja	Santa Fe - San Juan	Publicada	Ver más
18	Cereales	Soja	Tucumán - San Juan	Publicada	Ver más
19	Cereales	Trigo	Tucumán - San Juan	Publicada	Ver más
20	Molinos	Molinos	Tucumán - Chubut	Publicada	Ver más

A continuación, nos aparecerá la pantalla con los campos a completar según los datos de la carga

Origen

Provincia	Ciudad	Domicilio
Santa Fe	Rosario	Candido 4000
Fecha Retiro	Hora Retiro	
10 sep. 2022	10:00	

Destino

Provincia	Ciudad	Domicilio
Santa Fe	Arroyo Seco	Avellaneda 1230
Receptor	Fecha Llegada	Hora Llegada
Alguien	10 sep. 2022	16:00

Comentario

Me cansé, con las 21.01 de un Viernes

Tipo Producto

Girasol

☐ Requiere Refrigeración ☐ Carga Peligrosa ☐ Carga Apilable

Peso Total

3000

[Editar](#) [Cancelar](#) [Guardar Cambios](#) [Eliminar](#)