



Apresentação dos Resultados da Pesquisa

Grupo: Rosa

Integrantes: Angélica, Matheus A., Rodrigo, Vitor Hugo.



Documento 'Saida.csv'.

idade	faixa	genero	r1	r2	r3	r4	data	
23	Adulto	M	Shonen	Toei	Sim	Sites	07-03-2023 09:5	
70	Adulto	F	Seinen	Bones	Não	Streaming	07-03-2023 09:5	
15	Adolescente	M	Shonen	Pierrot	Não sabe	TV	07-03-2023 10:0	
20	Adolescente	F	Josei	Não sabe	Não	Streaming	07-03-2023 10:0	
25	Adulto	M	Seinen	Toei	Sim	Sites	07-03-2023 10:0	
10	Criança	M	Shonen	Pierrot	Não sabe	Sites	07-03-2023 10:0	
19	Adolescente	F	Josei	Pierrot	Não	Sites	07-03-2023 10:0	
30	Adulto	F	Seinen	Bones	Sim	Streaming	07-03-2023 10:0	
35	Adulto	M	Seinen	Ufotable	Sim	Sites	07-03-2023 10:0	
17	Adolescente	F	Shonen	Bones	Não sabe	Streaming	07-03-2023 10:1	
15	Adolescente	F	Shoujo	Não sabe	Não	Sites	07-03-2023 10:1	

Planilha com a pesquisa de 11 entrevistados hipotéticos.

Gráfico de Faixa Etária:

Faixa Etária:

Criança

9,1%

Adolescente

45,5%

Adulto

45,5%

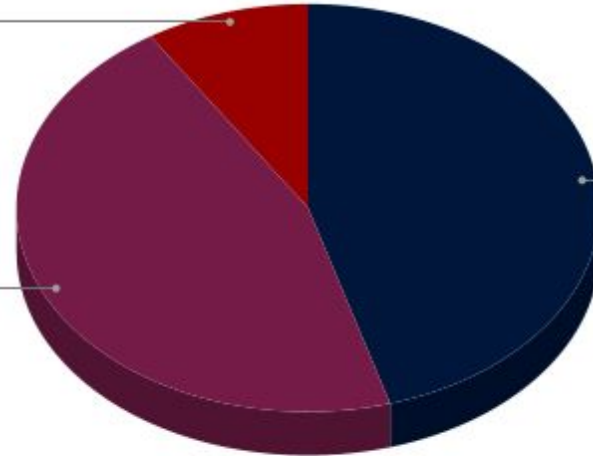


Gráfico de Gênero:

Gênero:

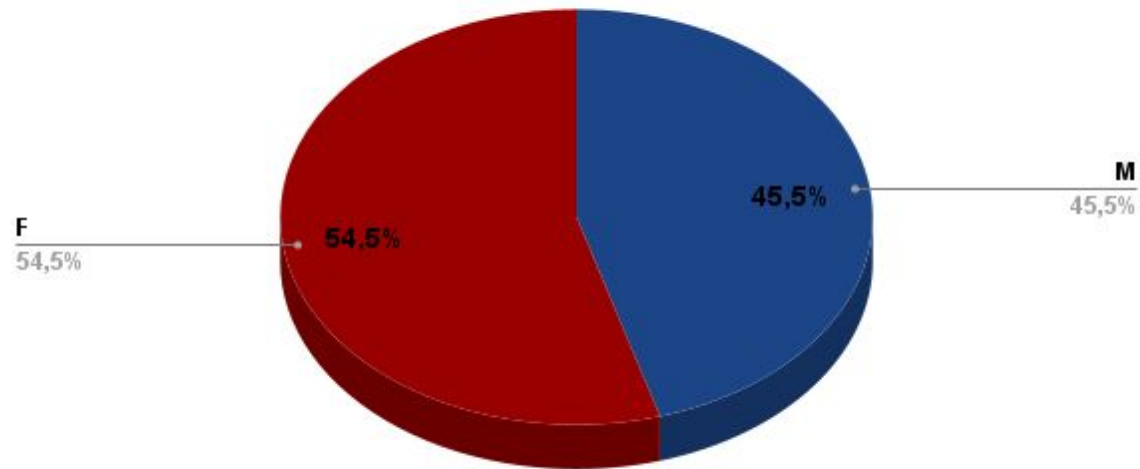


Gráfico da Resposta 1:

Gêneros Favoritos:

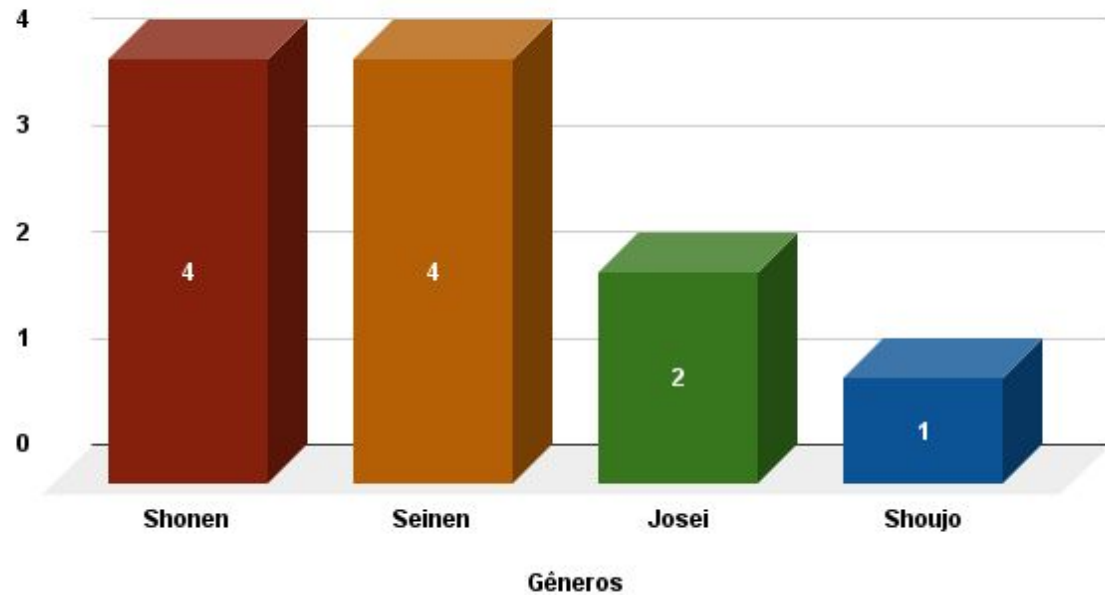


Gráfico da Resposta 2:

Produtoras Favoritas:

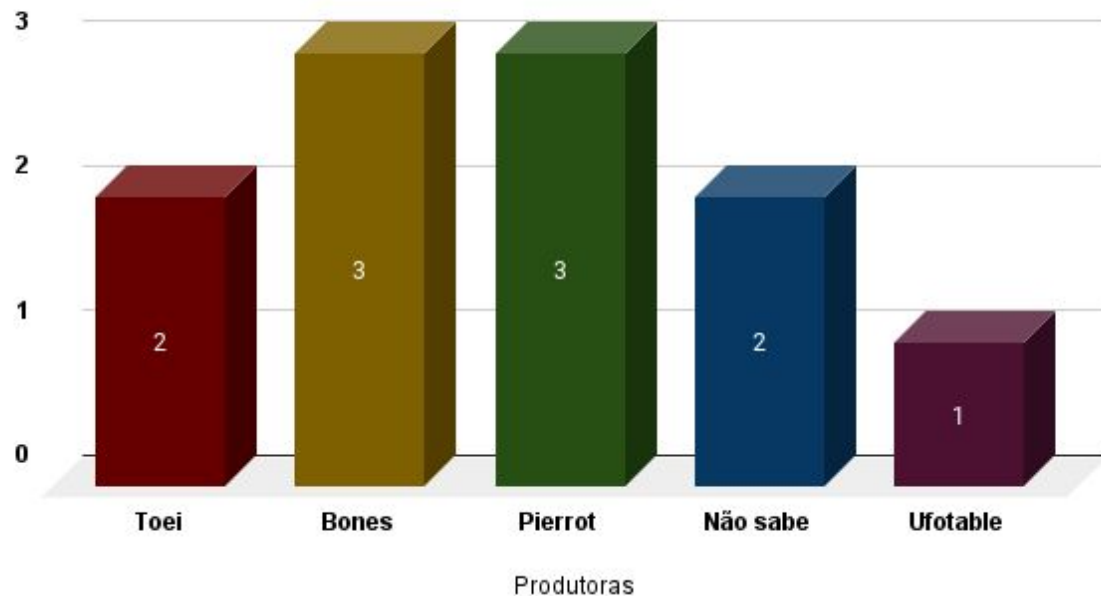


Gráfico da Resposta 3:

Desejam que algum mangá seja adaptado/readaptado para anime:

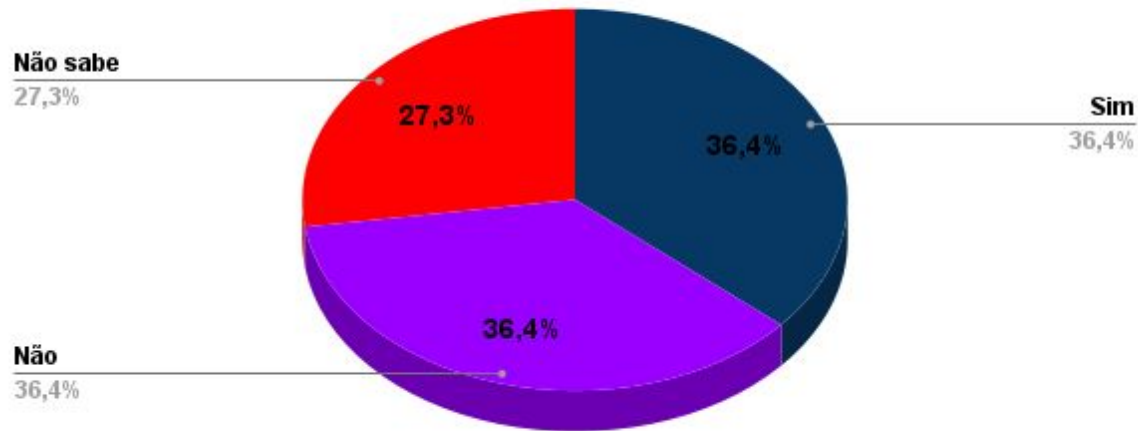
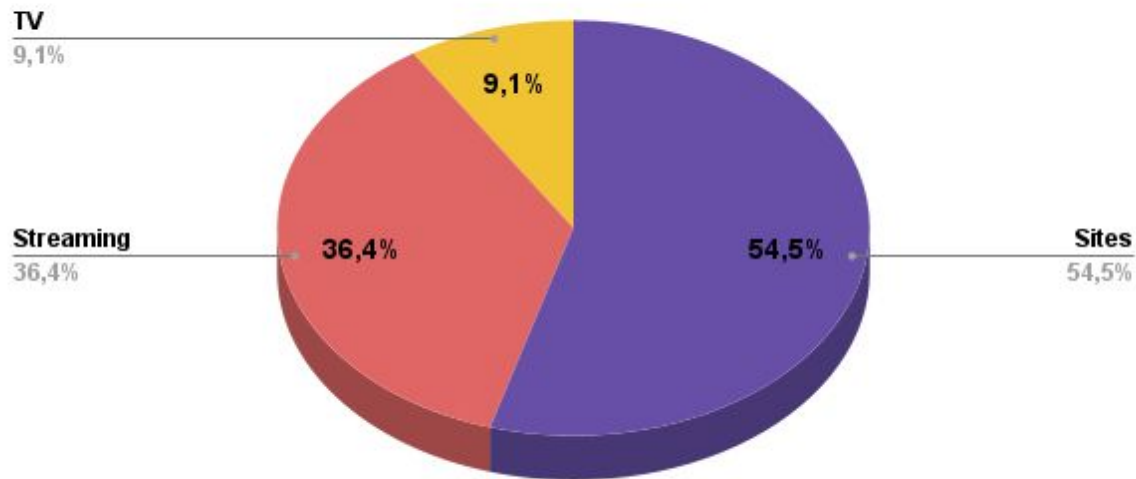


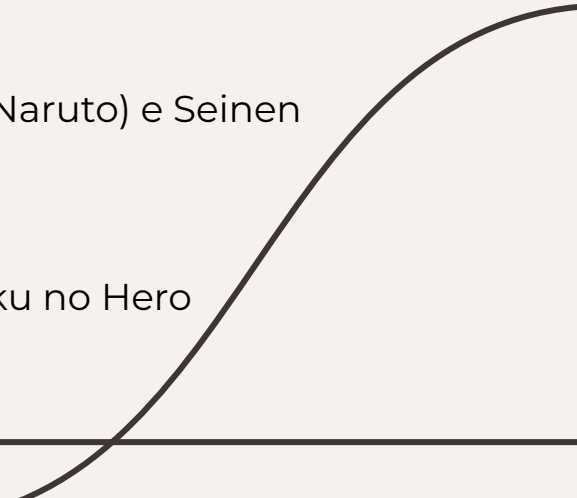
Gráfico da Resposta 4:

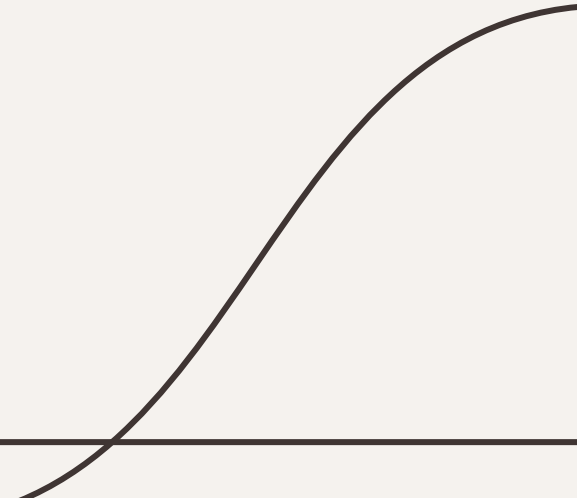
Como assistem:



Resultados Obtidos:

De acordo com os gráficos apresentados, podemos observar que nesta pesquisa:

- As faixas etárias que mais consomem anime são a dos adolescentes e dos adultos (empatados com 45,5%).
 - Os consumidores de anime mais presentes nessa pesquisa foram mulheres.
 - Os gêneros de animes mais populares são os de Shonen (ex. Naruto) e Seinen (ex. Berserk).
 - Os estúdios de produção mais bem avaliados são Bones (Boku no Hero Academia) e Pierrot (Naruto).
- 

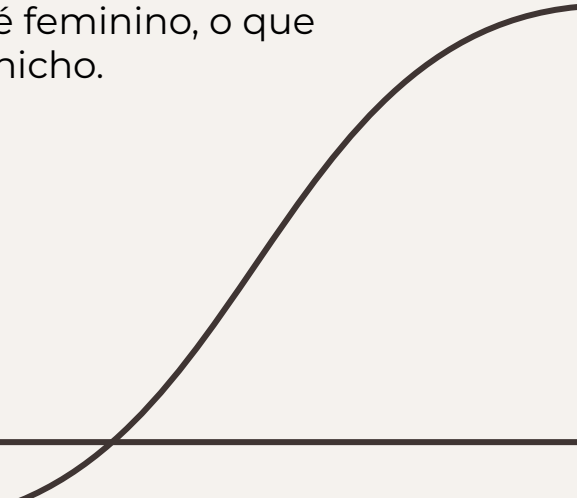
- 36,4% dos entrevistados disseram que há algum mangá que gostariam que fosse adaptado para anime, outros 36,4% disseram que não queriam e 27,3% disseram que não sabem.
 - E, por fim, 54,5% dos entrevistados disseram que assistem anime através de sites e outros 36,4% disseram assistir através de plataformas de streaming.
- 

Conclusões:

Se a emissora deseja ter um bom retorno financeiro, deve-se:

- Investir nos gêneros de anime 'Shonen' e 'Seinen';
- Ter os públicos adolescente e adulto como público alvo de suas produções;
- Exibir as suas produções em sua plataforma de streaming e seu website.

Além disso, observamos que nesta pesquisa o maior público é feminino, o que pode ser relevante para a criação de um anime focado neste nicho.



Obrigado pela atenção!

A decorative S-shaped curve, resembling a sigmoid function, is positioned in the bottom right corner of the slide. It starts near the bottom edge and curves upwards and to the right, ending near the right edge.