

Lundi 8 janvier

mardi 26 décembre 2023 17:25

Installation environnement

Git

Wampp **Quel dommage ! Utiliser une VM n'était pas possible ?**

-> php

-> mysql

Visual code

(plugins)

Installation symfony

-> composer

Debut formation symfony openclassrooms

Entity : classes métiers, transposées depuis la bdd grâce à l'orm

Repository : méthode d'accession à une selection pas encore créée par l'orm (selections spécifiques)

Response / request

Httpkernel/Httpformation

Super ! Un très bon sujet !!

Mardi 9 janvier

mardi 26 décembre 2023 17:29

Suite formation symfony 5 openclassrooms

Création de services : fichiers avec des classes pour créer des objets utilisables de partout grâce à l'autowiring (auto-câblages)

-> gérer par le container de services

Dans le fichier services.yaml, on peut déclarer un paramètre ou une variable pour un service ou tous les services.

le framework Symfony est construit autour du principe requête/réponse. Pour parvenir à retourner une réponse, l'application traite la requête, recherche le contrôleur et l'action à partir de l'URL, va construire une page à partir d'un template, etc. **Comme Laravel, non ? :D**

Gestionnaire d'erreurs + barre de débogage + profiler web

Twig = gabarit (=) blade pour laravel

-> permet d'utiliser des fonctions(intégration des pages), filtres(changement d'affichage) et macros

-> système d'héritage de gabarits

Il faut surcharger les blocks du gabarit parent pour afficher les éléments du gabarit fils

Formulaire twig

-> création d'un formulaire avec validation des données et message d'erreur

Mise en place d'un depot git pour le projet d'initiation à symphony (openclassrooms)

Suite formation symfony 5 openclassrooms

Validation de formulaire avec Validator

Formulaire avec twig

- **form_start** rend la balise `<form>` : on peut définir l'*action*, l'attribut *method* et ajouter différents attributs à la balise ;
- **form_row** rend un champ de formulaire complet, label et messages d'erreurs compris ;
- **form_label** rend le label ;
- **form_widget** rend l'input ;
- **form_errors** rend le bloc d'erreurs ;
- **form_rest** rend tous les champs non encore rendus ;
- **csrf_token** rend un input `hidden` avec une clé contre les attaques de type CSRF ;
- **form_end** rend la balise fermante `</form>` .

Thème de formulaire avec bootstrap

ORM Doctrine

DataMapper -> patterns objet pour mapper des objets PHP : effectue les requêtes auprès du système de gestion de base de données sélectionné

-> Entity Manager : fournit des fonctions que l'on manipule pour créer, éditer, rechercher et supprimer nos objets métiers

Type de mapping

Type Doctrine	Type PHP	Type en base de données (MySQL)
string	string	VARCHAR
integer	integer	INT
boolean	boolean	BOOLEAN
date	\DateTime	DATETIME
datetime	\DateTime	TIMESTAMP
blob	stream resource	BLOB

Relation 1 à 1, 1 à n et n à n

- l'annotation **ManyToOne** a un attribut **inversedBy** -> **clé primaire(table) vers la clé étrangère : PROPRIETAIRE**
- l'annotation **OneToMany** a un attribut **mappedBy** -> **clé étrangère vers la clé primaire(table) : POSSÉDÉ**

L'entité propriétaire possède l'entité possédée donc c'est **inversedBy**

Accès à la bdd avec l'orm.

Création de migration avec **DoctrineMigrationBundle** : `doctrine:migrations:diff` pour obtenir une migration déjà remplie qu'il faut juste exécuter

SECURITE

Authentification et autorisation

Création formulaire d'authentification

Méthode d'authentification avec l'extension Guard

Pour cela, nous allons créer une classe qui étend **AbstractFormLoginAuthenticator** du composant **Guard**. Il faudra implémenter et compléter quelques fonctions :

- **supports()** : la fonction définit dans quelles conditions la classe sera appelée.
- **getCredentials()** : retourne les éléments d'information d'authentification.
- **getUser()** : retourne un utilisateur au sens Symfony (instance de **UserInterface** du composant Security).
- **checkCredentials()** : contrôle à la connexion que les informations d'authentification sont valides.
- **onAuthenticationSuccess()** : décide que faire dans le cas où l'utilisateur est bien authentifié, généralement une redirection vers une URL donnée.
- **getLoginUrl()** : définit l'URL du formulaire de connexion, dans notre cas `security_login`.

J'espère que vous faites le lien avec Laravel !!

Jeudi 11 janvier

mardi 26 décembre 2023 17:29

Suite formation symfony 5 openclassrooms

Création de l'authentification de l'utilisateur (formulaire)

Création d'un espace admin

Attributions de rôles (droits d'accès) : droit d'accès à une page entière, ou juste à une section, un élément

-> Gestion des autorisations :

- avec `denyAccessUnlessGranted($role)` dans un controller
- Avec `is_granted('role')` dans un gabarit

Infos des users stockées dans la bdd

Qualité du code primordiale (mais pas obligatoire) pour qu'il soit accessible à d'autres devs

- Respect des standards PSR (recommandations du PHP Fig)
- Symfony a son propre standard de code, extension du PSR-12

Pour valider et contrôler la qualité de nos applications, il existe énormément d'outils gratuits et open source. On distingue les "**linters**", capables de remonter les erreurs des "**fixers**", capables de les corriger.

Dans cet écosystème riche, deux outils sont populaires et utilisés dans de très nombreux projets : **PHP-CS-Fixer** et **PHPStan**. Le premier contrôlera le respect des standards quand le second remontera des erreurs présentes dans votre code.

Tests unitaires et fonctionnels avec phpunit -> bridge : client de test et class WebTestCase

-> cependant, ne fonctionne pas avec un navigateur : juste avec des gabarits php (type twig)

-> le client navigateur Panther permet de tester sur un navigateur (chrome notamment) le javascript, le css

Vendredi 12 janvier

mardi 26 décembre 2023 17:29

Fin formation symfony 5 openclassrooms

Reflexion structure site gestion logement

Composer require symfony/ldap -> installe l'extension ldap

Module d'authentification avec ldap/ad

Authentification avec httpbasic

Lundi 15 janvier

mardi 16 janvier 2024 18:13

Projet de transformation d'un code php basique en symfony

- > upload de fichiers csv dans la base de donnée
- > téléchargement d'un fichier avec tous les enregistrement du jour
- > lister tous les téléchargement
- > supprimer les enregistrement du jour
(avec accès restreint -> autorisation/authentification)

Accès restreint terminé

POST/GET -> exécute deux parties différentes de la même page suivant si la requête arrive en post ou en get

Mardi 16 janvier

mardi 16 janvier 2024 18:13

Finalisation du controller pour importer un fichier csv dans la bdd

Plusieurs étapes :

- Récupération du fichier dans le formulaire
- Vérifications (fichier ? Fichier csv? Fichier vide ?)
- Ouverture du fichier
- Parcours de chaque ligne du fichier csv
 - Création d'un objet User avec les éléments de chaque ligne
 - Ecriture du nouvel objet dans la bdd
- Fermeture du fichier

Upload fonctionnel

Utilisation de `var_dump()`, `dd()`, du symfony debug et du f12 pour trouver corriger les erreurs

Chercher des solutions dans le vendor, dans les logs (pour les connexions extérieures)

La moindre erreur peut impacter tout le code -> il faut être correct et attentif

Mercredi 17 janvier

jeudi 18 janvier 2024 19:35

Réalisation d'une page d'accueil simple avec bootstrap 5 (4 boutons avec label et explication)

The screenshot shows a web interface for uploading CSV files. At the top, there's a title 'Csv File Upload' in blue. Below it, a light blue box contains the text 'Upload du fichier epa/saga pour tarif 1 euro'. Underneath, smaller text specifies the required columns: 'Le fichier doit avoir les colonnes suivantes : mail, prenom, nom, date de naissance (format YYYY-MM-DD), date de notification (format YYYY-MM-DD)'. A note below that says 'Les champs doivent être séparés par des virgules et ne pas avoir d'en-têtes de colonne.' A red 'Upload' button is centered in this box. Below the main box, there are three separate light blue boxes, each with a red button: 'Télécharger le fichier du jour' with a 'Download' button, 'Liste de tous les QR codes' with an 'Afficher' button, and 'Supprimer la liste des AD du jour' with a 'Delete' button.

Site web non-responsive car fait pour être utilisé en interne par très peu de personnes

Download d'un fichier contenant les enregistrements du jour terminé

- Création d'une méthode dans le repository (createQueryBuilder()) pour récupérer tous les enregistrements de la bdd datés du jour renseigné en paramètre
- Appel de cette méthode dans le controller en renseignant la date du jour (new \DateTime('now')) en changeant le format à l'aide de format('Y-m-d')
- Ecriture du résultat (parcours d'un array) de cette méthode dans un fichier csv nouvellement créé
- Envoi du fichier .csv (téléchargement à l'action du bouton)

Jeudi 18 janvier

jeudi 18 janvier 2024 19:35

Affichage de tous les enregistrements sur page fonctionnel

Suppression des enregistrements du jour fonctionnel

Gestion des autorisations sur toutes les pages de l'application

Affichage des vues twig terminé sur toutes les pages (à l'aide de bootstrap)

Affichages d'une vue pour les attestations d'année universitaire (controller + vue + methode findOneByUniqueidentifier() dans le UserInfoRepository)

Gestion d'exceptions

Fin de la petite application symfony permettant de manipuler des données entre la bdd et ldes fichiers csv :

- Upload dans la bdd depuis un fichier csv
- Download dans un fichier csv depuis la bdd
- Affichage des données de la bdd sur une page
- Suppression de données dans la bdd
- Affichage attestations dans une vue à part sans accès admin obligatoire

Tous cela réaliser grâce aux entity, aux repository, aux controller et aux vues

Vendredi 19 janvier

lundi 22 janvier 2024 21:42

Gestion des erreurs sur symfony avec les FlashBags

Dans le controller:

```
$this->addFlash('NoRegistration', 'Aucun enregistrement trouvé pour cet id !');
```

Dans la vue twig:

```
{% for message in app.flashes('NoRegistration') %}
```

```
<p class="text-danger">{{ message }}</p>
```

```
{% endfor %}
```

Quand on fait un if avant le for en appelant l'erreur, cela vide le tableau et fausse la suite du code

Changement de projet final

Projet + intéressant ou je vais effectuer plus de choses : saisie, création, modification contrairement au projet initial qui ne contenait que de la saisie

Projet de création d'une application de pré-inscription à des formations internes au Crous de grenoble

Visio teams avec collègue en télétravail pour réfléchir à la structure de la bdd

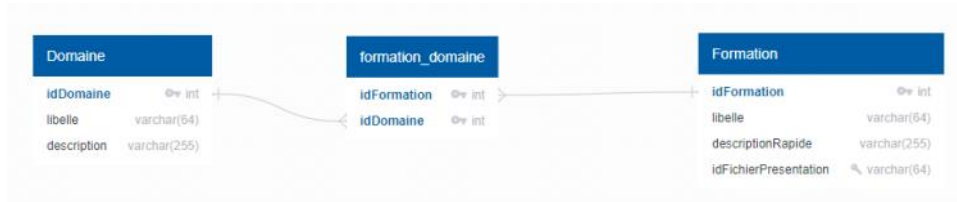
-> premier jet d'un schéma relationnel

Lundi 22 janvier

lundi 22 janvier 2024 21:42

Début du projet de création d'une application d'inscription à des formations internes aux Crous Grenoble Alpes

Création des tables Formation et Domaine ainsi que de leur table de jointure dans la bdd



Générations des entity correspondantes dans le projet symfony

Création d'un formbuilder et d'un controller avec une vue pour afficher le formulaire de création de formation

Mardi 23 janvier

mardi 23 janvier 2024 21:08

Projet de création d'une application d'inscription à des formations internes aux Crous Grenoble Alpes

Montée de version de symfony (5->6)

Réécriture en symfony 6 du code déjà fait en symfony 5

->création des entity Formation et Domaine ainsi que leur repository

->création du form FormationType

->création du form FormationType

->création controller FormController + vue twig new_formation

Ajout de tous les domaines de formation (libelle + description) dans la table domaine de la bdd

Enregistrement des données du formulaire de création de formation dans la bdd + enregistrement des fichiers de l'upload du formulaire dans un dossier à part

Affichage du formulaire avec bootstrap

Mercredi 24 janvier

mercredi 24 janvier 2024 18:44

Projet de création d'une application d'inscription à des formations internes aux Crous Grenoble Alpes

Création du formulaire d'édition de formations, imbriqué directement dans le formulaire de création

Création d'un champ caché dans le formbuilder pour pallier au conflit de type lors de la récupération des données pour pré-remplir le formulaire d'édition

Accès au formulaire de création via l'url **/formation**

Accès au formulaire d'édition via l'url **/formation/{idFormation}**

Cela permet donc de n'avoir qu'un seul formbuilder, qu'un seul contrôleur et qu'une seule vue

Mercredi 24 janvier

jeudi 25 janvier 2024 20:07

Projet de création d'une application d'inscription à des formations internes aux Crous Grenoble Alpes

Création du formulaire d'édition de formations, imbriqué directement dans le formulaire de création

Création d'un champ caché dans le formbuilder pour pallier au conflit de type lors de la récupération des données pour pré-remplir le formulaire d'édition

Accès au formulaire de création via l'url **/formation**

Accès au formulaire d'édition via l'url **/formation/{idFormation}**

Cela permet donc de n'avoir qu'un seul formbuilder, qu'un seul contrôleur et qu'une seule vue

Jeudi 25 janvier

jeudi 25 janvier 2024 20:05

Projet de création d'un application d'inscription à des formations internes aux Crous Grenoble Alpes

Affichage propre avec bootstrap

Création d'une homepage admin

FORMATION

Afficher les formations

Créer une formation

->bouton de création de formation

-> bouton d'affichage des formation (affichage/masquage d'un bloc avec JavaScript)

FORMATION

Afficher les formations

Libellé	Description	Fichier de Présentation	Domaines	Editer
ytgyfyfg	jyfuifukuf	4545562kjgdf74.pdf	[Restauration] [Bureautique]	
nnnnnnnn	jkgfthdthkby	65b0d3b806213.pdf	[Hébergement et vie étudiante] [Management et Ressources humaines]	
yfytytyty	uiulululu	123456.pdf	[Préparation de concours]	
test	blablalblalbalbalbal	65b0c968190a9.pdf	[Restauration]	
test	ceci est une formation modifiée	65b0de3300088.pdf	[Restauration] [Hébergement et vie étudiante]	
aaaaaaaa	jhfjhf	65b12fc841cf.pdf	[Restauration] [Management et Ressources humaines]	
formation test	description modifié formation test	65b13a5a32cec.pdf	[Restauration] [Management et Ressources humaines]	
formation modifiée	description formation modifiée	65b215bb836ca.pdf	[Restauration] [Management et Ressources humaines]	
formation test		Aucun fichier	[Restauration]	

Créer une formation

-> edition des formations depuis l'affichage

-> lien pour ouvrir les fichiers pdf dans une autres page web

Mise en place d'un bouton sur pages des formulaires de création et d'édition pour revenir sur le homepage

Vendredi 26 janvier

lundi 29 janvier 2024 21:10










Projet de création d'un application d'inscription à des formations internes aux Crous Grenoble Alpes

Gestion des exceptions pour la partie création/édition/affichages des formations côté admin

Ajout d'un champ isactive dans la bdd, dans la classe et dans les formulaires de création/édition pour pouvoir voir si la formation est active

FORMATION

Afficher les formations

Libellé	Description	Fichier de Présentation	Domaines	Etat	Editer
ytgyfyfyg	jyftjfkuf	4545562kjgdf74.pdf	[Restauration] [Bureautique]	Active	
nnnnnnnn	jkgfydfhjkbj	65b0d3b806213.pdf	[Hébergement et vie étudiante] [Management et Ressources humaines]	Active	
yfytytyty	uiulululu	121456.pdf	[Préparation de concours]	Inactive	
test	blablablbalbalbal	65af968190e9.pdf	[Restauration]	Active	
test	ceci est une formation modifiée	63b0da3300088.pdf	[Restauration] [Hébergement et vie étudiante]	Active	
aaaaaaaa	jhfjhf	63b12fcb841cf.pdf	[Restauration] [Management et Ressources humaines]	Active	
formation test	description modifié formation test	65b13a5a32cec.pdf	[Restauration] [Management et Ressources humaines]	Active	
formation modifiée	description formation modifiée	65b215bb836ca.pdf	[Restauration] [Management et Ressources humaines]	Active	
formation test		Aucun fichier	[Restauration]	Active	

Créer une formation

Reflexion sur l'implémentation des sessions de formations

Création de l'entity Session + SessionRepository + propriété sessions dans l'entity Formation

Lundi 29 janvier

lundi 29 janvier 2024 21:11

Projet de création d'une application d'inscription à des formations internes aux Crous Grenoble Alpes

Création du contrôleur SessionController

Création du formbuilder SessionType

Vues twig :

-> création de la vue affichage / modif session

-> modification de la vue admin homepage pour afficher la liste des sessions + le bouton de création de session,

Restructuration des contrôleurs :

-> création + modif formation dans le contrôleur FormationController

-> création + modif session dans le contrôleur SessionController

-> affichage des listes de sessions et formations + boutons de créations + ouverture de fichier pdf dans une autre page dans le contrôleur AdminController

Mardi 30 Janvier

mardi 30 janvier 2024 11:31

Projet de création d'une application d'inscription à des formations internes aux Crous Grenoble Alpes

Travail sur l'affichage de la page d'accueil quand un utilisateur normal se connecte

Menu navbar responsive avec bootstrap

->dropdown pas possible car format de texte fixe

(En cours)Affichage d'une div avec l'id domaine relié au bouton correspondant de la navbar

->avec onclick + fonction js déjà utilisé (à retoucher) pour l'affichage des formations / sessions

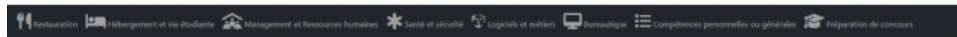
Mercredi 31 janvier

mercredi 31 janvier 2024 17:58

Projet de création d'un application d'inscription à des formations internes aux Crous Grenoble Alpes

Refonte de la navbar (pas de dropdowns car problème avec le responsive)

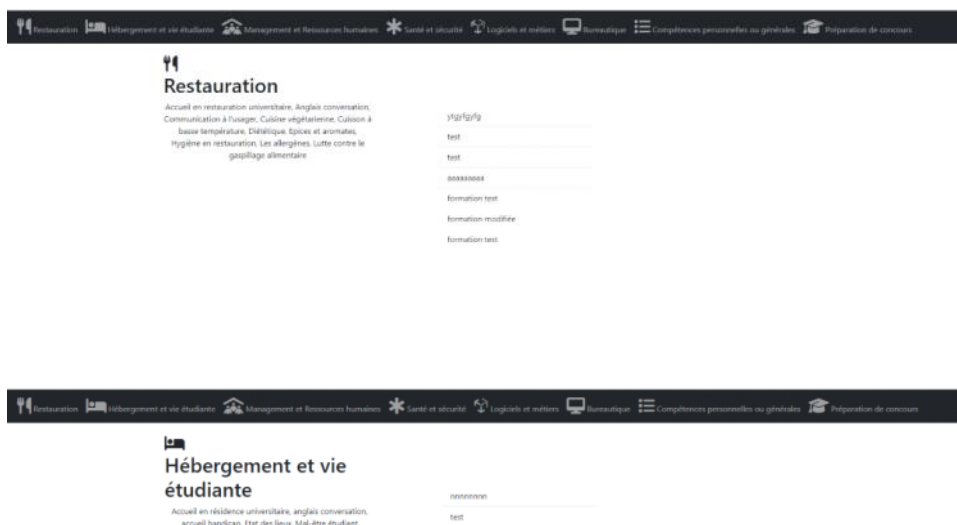
-> affichage simple des domaines dans la navbars



Accès aux contenus des domaines en onepage grâce à jquery

-> affichage de l'icône (nouvel attribut en bdd), du libellé et de la description + liste des formations pour chaque domaine

Exemples:



Jeudi 1 février

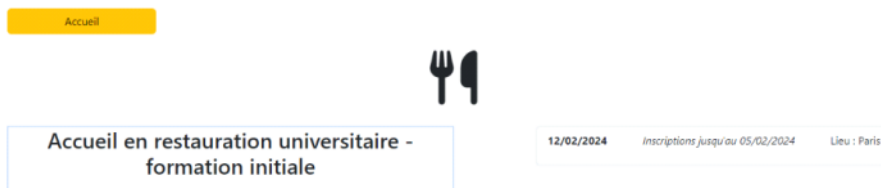
jeudi 1 février 2024 20:03

Projet de création d'un application d'inscription à des formations internes aux Crous Grenoble Alpes

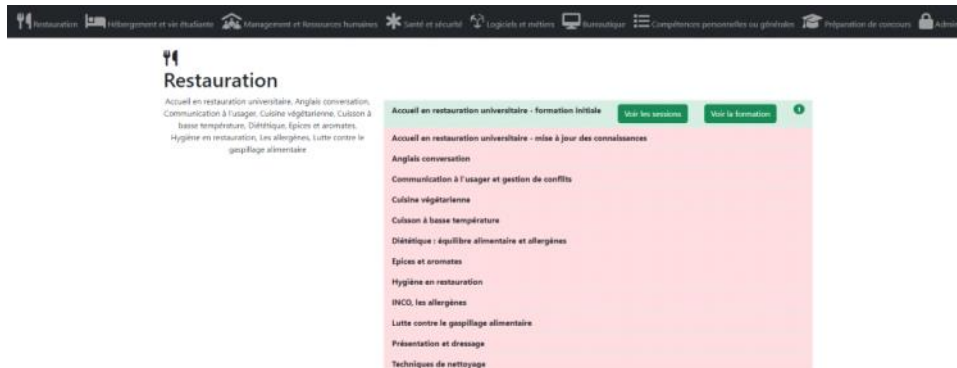
Création de la route dans le UserController vers l'affichage d'une formation et de ses sessions

Création de la méthode dans le SessionRepository pour récupérer les sessions d'une formation avec des dates d'inscriptions ouvertes

Création vue twig user/formation



Implémentattion de l'affichage sur les formations du nombres de sessions ouvertes (vert/rouge + nb sessions ouvertes à l'inscription)



-> Ajout bouton dans la page d'accueil pour accéder à la Admin Homepage et vice versa

-> Ajout dateLimitInscription pour les sessions ouvertes

-> Ajout bouton de retour sur l'accueil user depuis une formation fonctionnel

-> Correction erreur : taille libelle formation agrandie

Vendredi 2 février

lundi 5 février 2024 20:22

Projet de création d'une application d'inscription à des formations internes aux Crous Grenoble Alpes

Présentation de l'avancement de l'application au service formation pour avoir un retour en direct

Modification : pouvoir créer une session sans renseigner de dates + affichages associés

Ajout page d'accueil pour rediriger vers les organismes de formation (en cours)

Lundi 5 février

lundi 5 février 2024 20:24

Projet de création d'une application d'inscription à des formations internes aux Crous Grenoble Alpes





Création de liens sur les boutons de la page d'accueil :

- Formation du crous : renvoie vers le menu créé jusqu'ici
- 2 autres organismes de formations
- Page de contact

Création de l'entity Organisme + relation dans la bdd

1 vue organisme pour afficher les infos

Ajout d'une description dans les sessions

Code	Date de la session	Date d'ouverture des inscriptions	Date de fermeture des inscriptions	Description	Nombre de places	Lieu	Formation	Editer
7	12/02/2024	29/01/2024	05/02/2024	Aucune description	2	Paris	Accueil en restauration universitaire - formation initiale	
8	19/02/2024	29/01/2024	05/02/2024	Aucune description	10	Distanciel	test	
9	26/02/2024	29/01/2024	11/02/2024	Aucune description	2	Paris	test	
10	Date à définir	01/02/2024	03/02/2024	Aucune description	20	Grenoble	test	

Création entity MoyenTransport + migration dans la bdd

Recherches et tests de solutions pour se connecter et s'authentifier à un AD avec LDAP

Mardi 6 février

mardi 6 février 2024 19:20

Projet de création d'une application d'inscription à des formations internes aux Crous Grenoble Alpes

Mise en place de l'authentification à l'AD avec ldap :

- entity User
- Migration
- Repository
- vue formulaire de connexion

Connexion

Login

•

Mot de passe

Valider

- LoginLdapListener pour inscrire le user dans la bdd mysql

Ajout de la route pour le logout qui renvoie sur le formulaire de connexion une fois l'utilisateur déconnecté

Mercredi 7 février

jeudi 8 février 2024 20:44

Projet de création d'une application d'inscription à des formations internes aux Crous Grenoble Alpes

- Ajout champ ug dans l'entity User + relation dans la bdd
- Modification dans le LoginLdapListener
- Création de la classe Demande (+ classes Etat, UG, Service)
- Migrations dans la bdd
- Création des repositories
- Correction nom des attributs en clé étrangère dans l'entity Demande (+ relation dans la bdd)
- Création controller InscriptionController
- Création vue twig
- Création formbuilder InscriptionType

Projet de création d'un application d'inscription à des formations internes aux Crous Grenoble Alpes

Remplissage de la table UG de la bdd

idUG	libelle	is_active
2	Annecy	1
3	Berlioz-Faure	1
4	Bourget	1
5	Campus-Est-Restauration	1
6	Chambery	1
7	Condilac	1
8	Grenoble-Centre-Hebergement	1
9	Grenoble-Centre-Restauration	1
10	Ouest-Taillees	1
11	Savoie-Hebergement	1
12	Savoie-Restauration	1
13	Services-Centraux	1
14	Valence	1

Remplissage de ma table ETAT de la bdd

idEtat	libelle
1	en attente validation responsable
2	en attente validation service formation
3	validee
4	refusee
5	annulee

Création du formulaire d'inscription à une session (non terminé) :

- Controller
- FormBuilder
- vue twig
- (modifications annexes nécessaires)

Inscription

[Retour](#)

Prénom NOM : Matteo

UG : Informatique

Service :

service1

Intitulé de la formation : test

Date du début du stage : 12/02/2024

Description supplémentaire : oui

Lieu du stage : Lyon

Motif de la demande - motivations :

Avez-vous déjà été candidat à ce stage :

☐ Oui ☒ Non

Si la formation se déroule en dehors de votre agglomération d'affectation, moyen de transport souhaité :

SNCF 2ème classe (choix prioritaire sur tout autre moyen de transport)

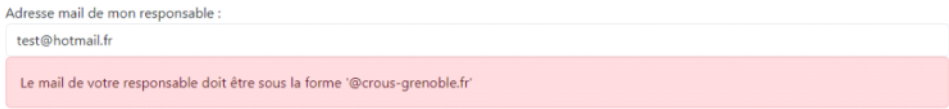
Adresse mail de mon responsable :

Valider

Vendredi 9 février

lundi 12 février 2024 20:57

Projet de création d'une application d'inscription à des formations internes aux Crous Grenoble Alpes

- Généralisation de l'affichage des services de l'ug de l'utilisateur dans le formbuilder (option en paramètre)
- Ajout de la contrainte du [domaine\(@crous-grenoble.fr\)](mailto:domaine@crous-grenoble.fr) du mailSuperieur du formulaire d'inscription (ajout d'un service + .env)
- 
- Implémentation avec le symfony Mailer de l'envoi automatique d'un mail de validation au supérieur de l'utilisateur qui candidate à une session

Lundi 12 février

lundi 12 février 2024 21:01

Projet de création d'un application d'inscription à des formations internes aux Crous Grenoble Alpes

- Correction d'erreurs sur l'envoi de mail au responsable
- Création du formulaire de validation d'une demande (responsable et FP confondus) :
 - controller ValidationController
 - vue twig

Responsable :

Validation

Prénom NOM : Matteo BONTEMPS

UG : Services-Centraux

Service : service6

Intitulé de la formation : Accueil en restauration universitaire - formation initiale

Date du début du stage : 04/03/2024

Description supplémentaire : oooooooooooooo aaaaaaaaaaaaaaaaaa

Lieu du stage : Grenoble

Motif de la demande - motivations : gtrhrhrf

Déjà candidat au stage :

Moyen de transport souhaité : SNCF 2ème classe (choix prioritaire sur tout autre moyen de transport)

Matteo BONTEMPS veut faire cette formation

Accepter

Refuser

Motif

kkkkkk

Valider

FP (affichage d'éléments en plus car + d'autorisations :

Validation

Prénom NOM : Matteo BONTEMPS

UG : Services-Centraux

Service : service6

Intitulé de la formation : Accueil en restauration universitaire - formation initiale

Date du début du stage : 04/03/2024

Description supplémentaire : oooooooooooooo aaaaaaaaaaaaaaaaaa

Lieu du stage : Grenoble

Motif de la demande - motivations : kkkkkk

Déjà candidat au stage :

Moyen de transport souhaité : SNCF 2ème classe (choix prioritaire sur tout autre moyen de transport)

Mail du responsable : matteo.bontemps@crous-grenoble.fr

Etat de la demande : en attente validation service formation

Matteo BONTEMPS veut faire cette formation

Accepter

Refuser


Motif

Valider

Redirection après validation du formulaire ne marche pas

Projet de création d'un application d'inscription à des formations internes aux Crous Grenoble Alpes

- Ajout d'un template pour le mail de validation de demande

 noreply@crous-grenoble.fr
À : Matteo BONTEMPS

Demande de formation

- Matteo BONTEMPS veut participer à une formation

Cliquez sur le bouton pour accéder à la page de validation de la demande

[Cliquez ici !](#)

 Répondre

 Transférer

- Implémentation du tri dans l'affichage des formations et celui des sessions dans l'admin homepage

FORMATIONS

Show 10 entries

Afficher les formations

Search:

Libellé	Description	Fichier de Présentation	Domaines	Etat	Editer
Accueil en restauration universitaire - formation initiale		Aucun fichier	[Restauration]	Active	<input checked="" type="checkbox"/>
Accueil en restauration universitaire - mise à jour des connaissances		Aucun fichier	[Restauration]	Active	<input checked="" type="checkbox"/>
Accueil en résidence universitaire - formation initiale		Aucun fichier	[Hébergement et vie étudiante]	Active	<input checked="" type="checkbox"/>
Accueil en résidence universitaire - mise à jour des connaissances		Aucun fichier	[Hébergement et vie étudiante]	Active	<input checked="" type="checkbox"/>
Anglais conversation		Aucun fichier	[Restauration] [Hébergement et vie étudiante]	Active	<input checked="" type="checkbox"/>
Atlas		Aucun fichier	[Logiciels et métiers]	Active	<input checked="" type="checkbox"/>
Bien accueillir les personnes en situation de handicap		Aucun fichier	[Hébergement et vie étudiante]	Active	<input checked="" type="checkbox"/>
Breakfast / Tea time in English		Aucun fichier	[Compétences personnelles ou générales]	Active	<input checked="" type="checkbox"/>
Communication à l'usage et gestion de conflits		Aucun fichier	[Restauration]	Active	<input checked="" type="checkbox"/>
Conduire les entretiens difficiles		Aucun fichier	[Management et Ressources humaines]	Active	<input checked="" type="checkbox"/>

Showing 1 to 10 of 75 entries

Previous

1

2

3

4


5

6

7

8

Next



- création de l'affichage des demandes d'inscriptions dans l'admin homepage et ajout de la gestion des inscriptions

DEMANDES

Show 10 entries

Afficher les demandes

Search: formation

Code	Date du dernier changement d'état	Motif du dernier changement d'état	A déjà été candidat au stage	Mail du responsable	Etat	Moyen de transport	Formation	Date de la session	Candidat	UG / Service	Gérer
65c4f967e1514	2024/02/13	[accepte]	Non	matteo.bontemps@crous-grenoble.fr	en attente validation service formation	Covoiturage (autorisation préalable du DUS ou chef de service)	test	2024/02/26	Matteo BONTEMPS	Informatique / service3	
65cb307a99f28	2024/02/13	oui	Non	matteo.bontemps@crous-grenoble.fr	en attente validation service formation	SNCT 2ème classe (chaise prioritaire sur tout autre moyen de transport)	Accueil en restauration universitaire - formation initiale	2024/03/04	Matteo BONTEMPS	Services-Certificat / service6	

- Correction d'erreurs :

- Affichage coupé -> agrandissement de la colonne bootstrap
- Le changement d'état d'une inscription entraînait un écrasement dans la bdd de l'inscription à l'état précédant

Mercredi 14 février

mercredi 14 février 2024 19:53

Projet de création d'une application d'inscription à des formations internes aux Crous Grenoble Alpes

- Ajout du nom de domaine du lien du mail dans une variable dans le .env
- Correction erreur : redirection vers la admin homepage en faisant marcher le javascript
- redirection, après validation du formulaire de validation d'une demande de formation, fonctionnelle
- Ajout vérification pas d'inscrits à une session pour modifier sa date de début

Point avec le service formation sur l'avancée du projet, prise en compte de nouvelles requêtes et éclaircissement de certains points

Jeudi 15 février

jeudi 15 février 2024 18:19

Projet de création d'un application d'inscription à des formations internes aux Crous Grenoble Alpes

- Ajout de l'affichage des demandes d'un utilisateur à la page d'accueil (création d'une méthode dans le repository)

MES DEMANDES

Code	Formation	Date de début de la session	Lieu	Etat	Gérer
65cc82976adc7	Accueil en restauration universitaire - formation initiale	04/03/2024	Grenoble	en attente validation service formation	+
65ccd4ab8834d	test	29/02/2024	monaco	validee	+
65c4f367e1514	test	26/02/2024	Paris	en attente validation service formation	+
65c4fa1d13dcb	test	26/02/2024	Paris	annulee	+
65c50016a63e6	test	12/02/2024	Lyon	en attente validation responsable	
65c5d6e34e785	test	12/02/2024	Nice	en attente validation responsable	

- Ajout de la synthèse des demandes pour les responsables + ajout des couleurs pour les différents états des demandes

LES DEMANDES DE MES AGENTS

Code	UG / Service	Candidat	Formation	Date de début de la session	Etat	Gérer
65cc82976adc7	Services-Centraux / service6	Matteo BONTEMPS	Accueil en restauration universitaire - formation initiale	04/03/2024	en attente validation service formation	
65ce07844cc55	Services-Centraux / service6	Nicolas PERRIN	Accueil en restauration universitaire - formation initiale	04/03/2024	en attente validation responsable	+
65ccd4ab8834d	Services-Centraux / service6	Matteo BONTEMPS	test	29/02/2024	validee	
65cdeefce633b	Services-Centraux / service6	Nicolas PERRIN	test	29/02/2024	refusee	
65c4f367e1514	Informatique / service3	Matteo BONTEMPS	test	26/02/2024	en attente validation service formation	
65cde6d05dc2d	Services-Centraux / service6	Nicolas PERRIN	Cuisine végétarienne	17/02/2024	annulee	

- Changement du lien du bouton dans le mail de validation : redirige maintenant vers l'accueil du site -> chemin absolu dans une variable d'environnement
- Affichage de l'icon 'gérer' dans l'affichages des demandes + corrections des noms d'onglets des toutes les pages du site

Gérer
+
+
+
+

- Ajout bouton de retour vers la page accueil depuis la page de validation d'une formation

- Ajout page de consultation + annulation d'une demande côté user

Vendredi 16 février

mardi 20 février 2024 18:26

Projet de création d'une application d'inscription à des formations internes aux Crous Grenoble Alpes

Création formbuilder DemandeType pour le formulaire de changement d'état + motif de changement d'état

- Pour le formulaire d'annulation de candidature (pour le candidat)
- Pour le formulaire de validation/refus de candidature (pour le responsable) (en cours)

Lundi 19 février

mardi 20 février 2024 18:27

Projet de création d'un application d'inscription à des formations internes aux Crous Grenoble Alpes

- Formulaire de validation/refus de demande pour le responsable (avec le formbuilder)
- Correction erreur : type datetimeinterface to type string pour le champ dateEtat
- Création affichage des demandes par session côté admin

Formation 85 - Session 17

[Admin homepage](#)

DEMANDES

Code	Date du dernier changement d'état	Motif du dernier changement d'état	A déjà été candidat au stage	Mail du responsable	Etat	Moyen de transport	Formation	Date de la session	Candidat	UE / Service	Accepter	Refuser
65d31e0961147	2024-02-19 10:23:21	je posteule	Non	david.gras@crous-grenoble.fr	en attente validation responsable	SNCF 2ème classe (choix prioritaire sur tout autre moyen de transport)	test	2024/02/26	Matteo BONTemps	Services-Centraux / service6		
65d367ff0dc33	2024-02-19 13:39:42	j'accepte	Non	matteo.bontemps@crous-grenoble.fr	en attente validation service formation	Sans transport	test	2024/02/26	test INSCRIPTION	Services-Centraux / service6		

- Remplacement de replace par assign pour les retours sur les pages précédentes + suppression partie demandes sur l'admin homepage
- Implémentation de l'affichage d'une demande uniquement par le candidat lui-même : accès refusé aux autres personnes

☐ Par le candidat

127.0.0.1:8000/accueil/65ccd4ab8834d
QuickDQ (5247) Créer un me... Forms (Symfony 6.4... Composer and Form... Sending Emails with...

Demande n° 65ccd4ab8834d

[Accueil](#)

Code de l'inscription : 65ccd4ab8834d

Nom de la formation : test

Date de début de la session : 29/02/24

Description : kkkkkk

Lieu : monaco

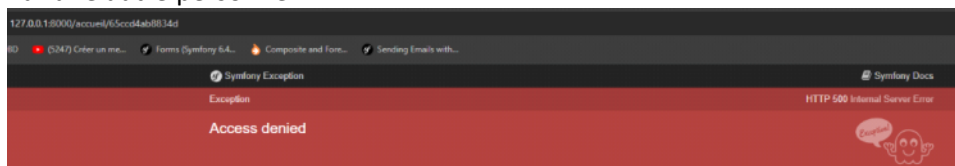
Moyen de transport : SNCF 2ème classe (choix prioritaire sur tout autre moyen de transport)

Mail de votre Responsable : matteo.bontemps@crous-grenoble.fr

Etat de la demande : validee

Motif : test motif

☐ Par une autre personne

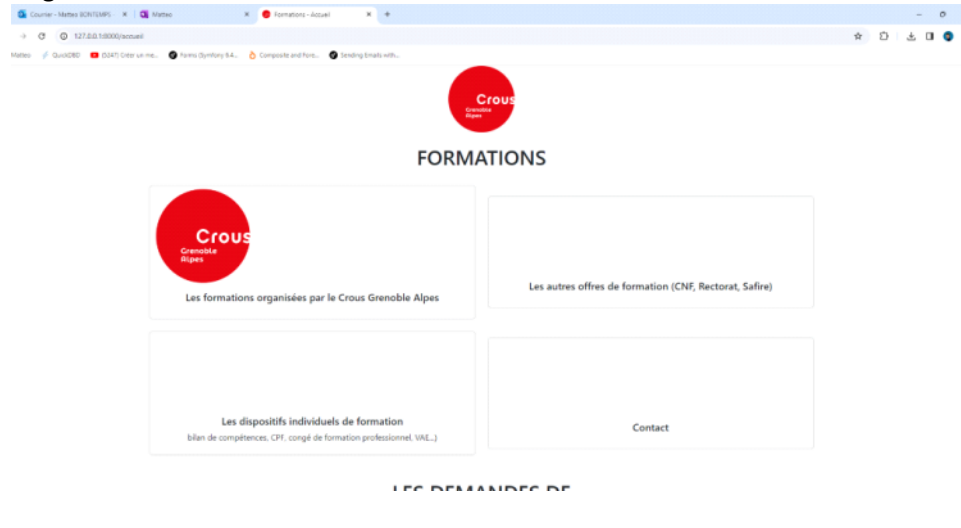


Mardi 20 février

mardi 20 février 2024 18:27

Projet de création d'un application d'inscription à des formations internes aux Crous Grenoble Alpes

- Ajout logo crous dans le header du template twig pour revenir à l'accueil du site + icon des onglets



- Création annulation de session :
 - ajout champ 'annulee' dans la classe Session + bdd
 - ajout d'un champ dans le formulaire de modification/création d'une session
 - changement de l'état des demandes de la session lors de l'annulation

Modification d'une session

[Admin Homepage](#)

Formation de la session

Accueil en restauration universitaire - formation initiale

Date de la session

12/02/2024

Date d'ouverture des inscriptions

29/01/2024

Date de fermeture des inscriptions

05/02/2024

Description

Nombre de places

2

Lieu de la session

Paris

Annuler la session ?

Non

Valider

- Implémentation de l'envoi de mails à chaque étape de validation/refus d'une demande
- Implémentation validation/attente/refus demandes d'une session par la FP + mails correspondant à l'action de la FP

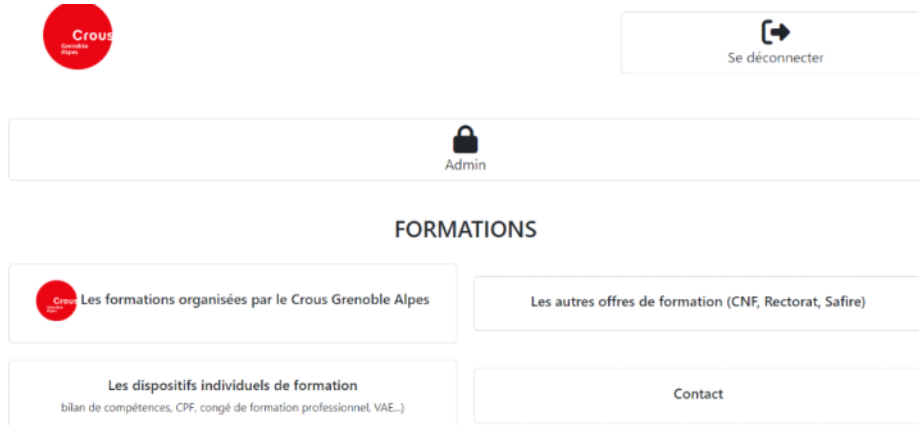
- Implémentation extraction des demandes d'une session côté admin
- Ajout logo crous sur la boutons des formations du crous dans la page d'accueil

Mercredi 21 février

mercredi 21 février 2024 18:25

Projet de création d'un application d'inscription à des formations internes aux Crous Grenoble Alpes

- Ajout du RoleChecker pour contrôler les autorisations la partie admin de l'appli
- Ajout bouton admin sur la page d'accueil + bouton admin page crous : ne s'affiche que si le user a le rôle admin



- Affichage responsive des organismes sur la page d'accueil



- Ajout bouton logout + couleur btn-warning sur les boutons logout et admin (création template pour la page login pour ne pas avoir le bouton de logout)
- Correction erreurs + retouche de l'affichage
- Correction dans la gestion des exceptions de l'affichage des demandes des agents d'un responsable

Projet de création d'une application d'inscription à des formations internes aux Crous Grenoble Alpes

- Correction erreur affichage demandes sur la pages d'accueil (les demandes à la date du jour doivent être accessibles)
- Ajout redirection après validation des formulaires de validationResp/annulationCandidat/inscription



•

- Implémentation envoi des mails lors de l'annulation d'une session par la FP



- Implémentation envoi d'un mail au responsable lors de l'annulation d'une demande d'un candidat
- Implémentation de redirectToRoute pointant sur lui-même après validation de tous les formulaires (affichage des flashbags fonctionnels)
- Correction erreur :
 - envoyait plusieurs mails au responsable lors de l'annulation d'une session si ce dernier avait plusieurs agents inscrits
 - Affichait tous les agents inscrits dans le mail au lieu d'uniquement les siens
- Ajout autoescape dans la vue twig organisme pour récupérer du code html en bdd