

# Examen 2 : Le witcher 25%

Départ :

1. Téléchargez le projet de départ sur Google Classroom..
2. Dézippez ce projet.
3. Ouvrez le projet de départ dans PhpStorm  
File → Open Directory et sélectionnez le dossier Examen2.
4. Ouvrez le projet dans le navigateur Web pour voir le résultat.
5. Regardez à la fin de ce document le résultat final.


**\*Note le body entier doit utiliser la couleur de fond #0b0b0b**

## PARTIE 1 : Entête (6 points)


6. Cette section est contenue dans son propre **container-fluid**. (0.5 point)
7. Cette section contient une **row** et 6 **colonnes** (0.5 point)
8. La disposition des colonnes est la suivantes (3 points):



> 992px de largeur



991 à 576px de large



< 576 px de large

9. Le texte des menu utilise la couleur **#6c6c6c** et est en **gras** (0.5 point)

10. La première colonne du menu contient l'image logo.png (0.5 point)

11. Ajoutez un **padding top de 3** aux colonnes du menu **SANS UTILISER DIRECTEMENT CSS** (1 point)

## PARTIE 2 : BANNIÈRE (5 points)

12. Cette section est contenue dans son propre **container-fluid**. (0.5 point)

13. Elle contient une row ayant une colonne avec l'image de fond **witcherBanniere.jpg**. (0.5 point)

14. Le titre et le sous-titre sont respectivement dans des balise h1 et h2 (0.5 point)

15. La police utilisée dans la bannière est Thewitcher-jnOj (0.5 point)

16. Vous devez centrer le titre et le sous-titre **SANS UTILISER DIRECTEMENT CSS**

(indice, ajoutez la classe d-flex à votre container et utilisez l'alignement vertical bootstrap)

(3 points)

## PARTIE 3 : JEUX (5 points)

18. Section contenue dans son propre **container**. (0.5 point)

19. La disposition de cette section est la suivante : (3 points)

|   |      |
|---|------|
| 3 | vide |
|---|------|

> 992px de largeur

---

|   |   |   |
|---|---|---|
| 4 | 4 | 4 |
|---|---|---|

Séparation <hr>

|      |   |      |
|------|---|------|
| vide | 3 | vide |
|------|---|------|

|   |   |
|---|---|
| 6 | 6 |
|---|---|

|      |   |      |
|------|---|------|
| vide | 4 | vide |
|------|---|------|

Séparation <hr>

991 à 576 px de large

|    |
|----|
| 12 |
|----|

|    |
|----|
| 12 |
|----|

|    |
|----|
| 12 |
|----|

Séparation <hr>

< 576 px de large

20. Le style pour la séparation **<hr>** est le suivant : **(0.5 point)**

**background: #353434;**

**height: 1px;**

**border-style: none;**

**margin: 2% 0;**

21. La couleur du texte est **#6c6c6c**. **(0.5 point)**

21. Les images utilisées sont :

**witcher1.jpg**

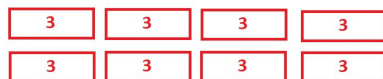
**witcher2.jpg**

**witcher3.jpg (0.5 point)**

## PARTIE 4 : Livres (5 points)

22. Section contenue dans son propre **container**. **(0.5 point)**

23. La disposition de cette section est la suivante : **(4 point)**



> 992px de largeur



991 à 576 px de large



< 576 px de large

...

25. Les images à utiliser sont les suivantes :

**witcherLivre1.png**

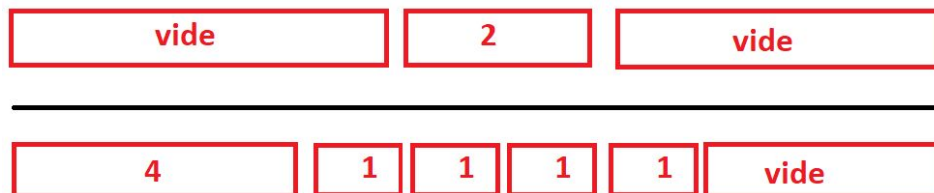
...

**witcherLivre8.png (0.5 point)**

## PARTIE 5 : Pied de page (4 points)

26. Section contenue dans son propre **container-fluid**. (0.5 point)

27. La disposition de cette section est la suivante : (1.5 points)



Séparation `<hr>`

28. La police utilisée est **Thewitcher-jnOj.tff** (0.5 points)

29. Le texte est **blanc**. (0.5 point)

30. Les logos sont disponibles sur **fontawsome.com** (1 points)

## Autres points d'évaluations :

Vous devez respecter les standards web appris durant le cours.

Vos fichiers doivent avoir une entête standard.

Pas d'utilisation de l'unité px.

Votre examen doit être identique à la maquette fournie.

Remettre le devoir sur classroom avant jeudi le 13 février, 18h30.

# Résultat :

Note : Pour une meilleur vue d'ensemble des sites,  
de beaux ScreenShot complets sont disponible dans le dossier de l'examen.

Large et plus ( > 992 px de large) :

# THE WITCHER 3 WILD HUNT

## Jeux



## Livres



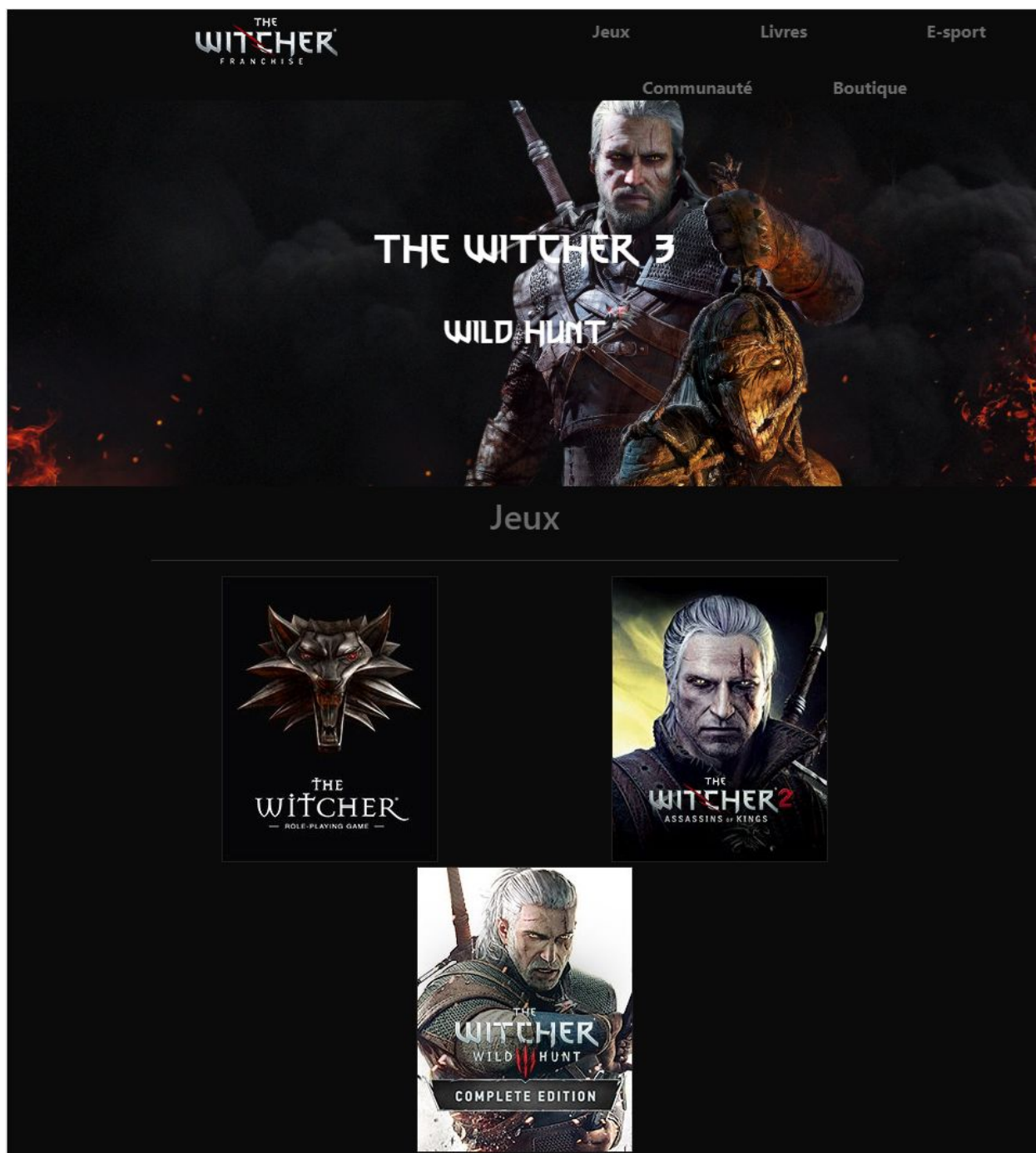
## NOUS JOINDRE



CD PROJEKT RED




Medium et small ( 991 à 576px de large) :



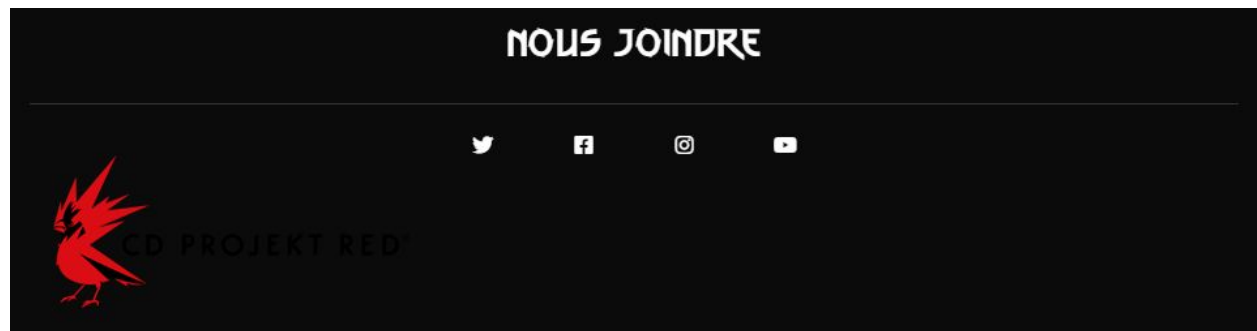


suite...

## Livres



suite...(pied de page ne change pas) :



xsmall (< 576 px de large) :

THE  
WITCHER  
FRANCHISE

Jeux

Livres

E-sport

Communauté

Boutique

THE WITCHER 3

WILD HUNT


Jeux



THE  
WITCHER  
— ROLE-PLAYING GAME —



suite..



ainsi de suite pour les autres livres

pied de page ne change pas

