



MARQUE de MPF
BRETIGNOLLES CS 20027
79301 BRESSUIRE CEDEX
Tél : 05 49 74 55 73

FR 83 313 382 418
SAS au capital de 1 082 079 euros
APE: 203Z SIRET: 313 382 418 00017

Adresse de Livraison
ARTS ALU
LES QUATRE CHEMINS
83460 LES ARCS

Semaine de Livraison Programmée
La semaine de livraison est programmée à titre indicatif.

7 / 2025

Le : 06/01/25 N° : 2428385 Client : 8093

Votre contact : Christelle CHEMERY
Tél : 02 59 10 14 40 Mail : cchemery@groupe-mi.com
Votre gestionnaire de commandes : SAISIE WEB

ARTS ALU
LES QUATRE CHEMINS

83460 LES ARCS

Application du nouveau barème Eco-contribution 2024
sur toutes les confirmations de commande
dont la livraison est postérieure au 1er mai 2024.

Devis d'origine N° : 664540	Réf.client : SAAFI	Quantité	PRIX NET HORS TAXES	
			UNITAIRE	TOTAL

Schémas Vue Intérieure

Suivre l'ARC sur votre Espacepro

>>> Ligne : 25 Repère : CUISINE UP50

PVC SYup + COB2 + allège fixe en dormant

BLANC
POSE RENOVATION
GAUCHE POUSSANT
HT PASSAGE 1430 mm
Ht Dos Dormant 1420 mm

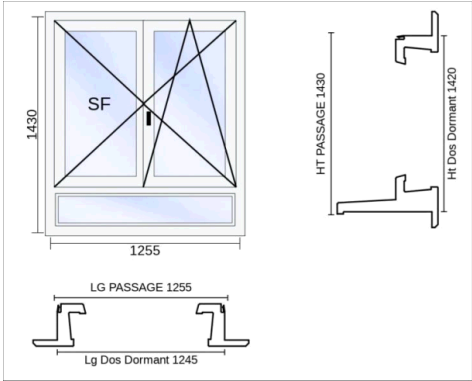
HT ALLÈGE MENUISERIE : 330

DORMANT RENO AILE DE 40
APPUI DE 160 mm
PETIT OUVRANT
POIGNEE CENTREE : yes
SANS FICHAGE SPECIFIQUE
POIGNEE LIMA BLANCHE
HAB.RENO MTS et TRH : SANS CORNIERE
PREPERÇAGE Ø 6 + VIS RENO

HT ALLÈGE MAÇONNERIE : 400
HT POIGNEE 500 à 1222 DU SOL (Conforme à la norme PMR)
INTERC.NOIR WE TGI vitr.24mm
GAZ ARGON
4/16/4 CLAIR FE
VITRAGE / PAN. ALLEGE : 44.2/12/4 CLAIR FE
HOUSSETTE INVISIBLE (Conforme à la norme PMR)

1 406,86 406,86
Télécharger PLAN technique : K001-D

Uw: 1.3 --Sew: 0.44 --TLw: 54



Devis d'origine	Réf.client : SAAFI	Quantité	PRIX NET HORS TAXES	
N° : 664540			UNITAIRE	TOTAL

Schémas Vue Intérieure

>>> Ligne : 50 Repère : SEJOUR UP50

PVC SYup + PF2 S

BLANC
POSE APPLIQUE DOUBLAGE DE 65
GAUCHE POUSSANT

HT TABLEAU 2020 mm LG TABLEAU 1165 mm

LARGEUR PASSAGE LIBRE: 760

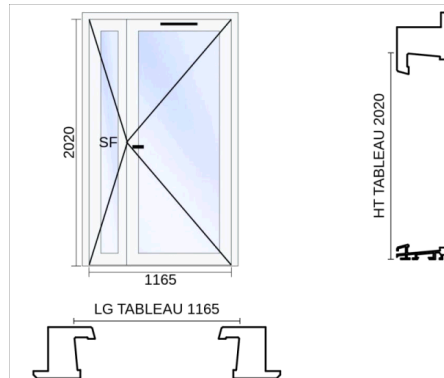
VANTAUX INEGAUX
SERRURE
DORMANT AILE DE 20
SEUIL ALU SANS RPT 20mm
OUVRANT LARGE
CREMONE EN SORTIE DE TRINGLE
POIGNEE LIMA BLANCHE

HT POIGNEE 980 à 1008 DU SOL (Conforme à la norme PMR)
GRILLE OD 45m3 AUTOREGL. FOURNIE
MORTAISE SUR OUVRANT PRINCIPAL
SANS SOUBASSEMENT
INTERC.NOIR WE TGI vitr.24mm
GAZ ARGON
4/16/4 CLAIR FE
VERROU HAUT et BAS SUR SEMI FIXE

1 430,46 430,46

Télécharger PLAN technique : B001-D

Uw: 1.3 --Sew: 0.43 --TLw: 52



>>> Ligne : 75 Repère : CHAMBRE UP50

PVC SYup + PF1 S + imposte fixe en dormant

BLANC
POSE RENOVATION
GAUCHE POUSSANT

HT PASSAGE 2580 mm LG PASSAGE 760 mm
Ht Dos Dormant 2575 mm Lg Dos Dormant 750 mmHT IMPOSTE : 400
LARGEUR PASSAGE LIBRE: 615

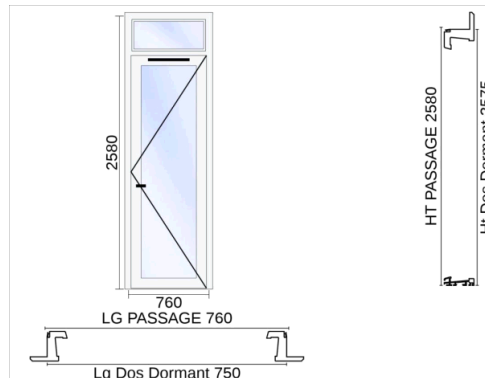
SERRURE
DORMANT RENO AILE DE 40
SEUIL ALU SANS RPT 20mm
OUVRANT LARGE
POIGNEE LIMA BLANCHE
HAB.RENO MTS et TRH : SANS CORNIERE
PREPERÇAGE Ø 6 + VIS RENO

HT POIGNEE 980 à 1008 DU SOL (Conforme à la norme PMR)
GRILLE 45m3 AUTOREGL. FOURNIE
MORTAISE SUR OUVRANT
SANS SOUBASSEMENT
INTERC.NOIR WE TGI vitr.24mm
GAZ ARGON
4/16/4 CLAIR FE

1 381,43 381,43

Télécharger PLAN technique : K002-D

Uw: 1.3 --Sew: 0.46 --TLw: 54



Devis d'origine	Réf.client : SAAFI	Quantité	PRIX NET HORS TAXES	
N° : 664540			UNITAIRE	TOTAL

Schémas Vue Intérieure

>>> Ligne : 100 Repère : CHAMBRE UP50

PVC SYup + COB2 + imposte fixe en dormant

BLANC

POSE RENOVATION

GAUCHE POUSSANT

HT PASSAGE 1445 mm

Ht Dos Dormant 1435 mm

LG PASSAGE 1270 mm

Lg Dos Dormant 1260 mm

HT MENUISERIE DE BASE : 1135

DORMANT RENO AILE DE 30

APPUI DE 160 mm

PETIT OUVRANT

POIGNEE CENTREE : yes

SANS FICHAGE SPECIFIQUE

POIGNEE LIMA BLANCHE

HAB.RENO MTS et TRH : CORNIERE 60 X 40

PREPERçAGE Ø 6 + VIS RENO

HT ALLÈGE MAÇONNERIE : 1450

HT POIGNEE 180 à 1688 DU SOL

INTERC.NOIR WE TGI vitr.24mm

GAZ ARGON

4/16/4 CLAIR FE

VITRAGE / PAN. IMPOSTE : PAN. SANDWICH ISOLANT LISSE

HOUSSETTE INVISIBLE

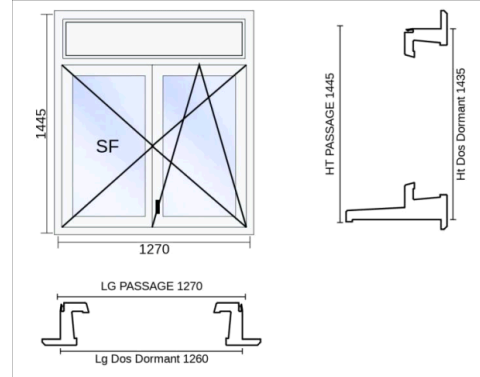
1

400,92

400,92

Télécharger PLAN technique : K001-D

Uw: 1.3 --Sew: 0.44 --TLw: 54



>>> Ligne : 125 Repère : WC UP50

PVC SYup + COB1

BLANC

POSE APPLIQUE DOUBLAGE DE 120

GAUCHE POUSSANT

HT TABLEAU 550 mm

LG TABLEAU 570 mm

MONOBLOC DE 120

APPUI MONOBLOC DE 160

PETIT OUVRANT

POIGNEE LIMA BLANCHE

HT ALLÈGE MAÇONNERIE : 900

HT POIGNEE 180 à 1141 DU SOL (Conforme à la norme PMR)

INTERC.NOIR WE TGI vitr.24mm

GAZ ARGON

4 IMP200/16/4 CLAIR FE

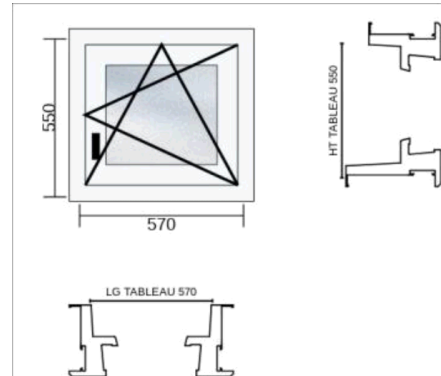
1

157,68

157,68

Télécharger PLAN technique : A023-D

Uw: 1.3 --Sew: 0.45 --TLw: 54



>>> Ligne : 150 Repère : ETAGE SUD UP50

PVC SYup + COB1

BLANC

POSE EMBRASURE

GAUCHE POUSSANT

HT TABLEAU 1385 mm

Ht Dos Dormant 1419 mm

LG TABLEAU 765 mm

Lg Dos Dormant 833 mm

DT DE BASE EMBR. FEUI. TUNNEL

APPUI DE 160 mm

PETIT OUVRANT

POIGNEE LIMA BLANCHE

PREPERçAGE Ø 6 + VIS RENO

HT ALLÈGE MAÇONNERIE : 900

HT POIGNEE 400 à 1375 DU SOL

INTERC.NOIR WE TGI vitr.24mm

GAZ ARGON

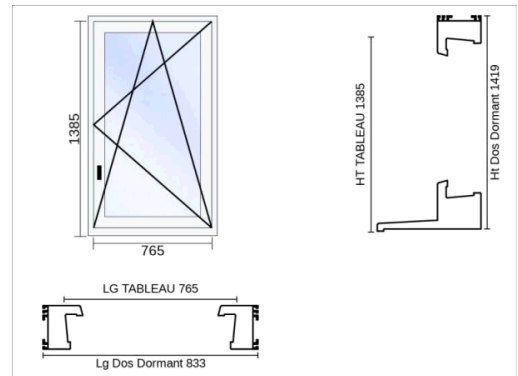
4/16/4 CLAIR FE

1

220,06

220,06

Uw: 1.3 --Sew: 0.47 --TLw: 57



Devis d'origine N° : 664540	Réf.client : SAAFI	Quantité	PRIX NET HORS TAXES	
			UNITAIRE	TOTAL

Schémas Vue Intérieure

>>> Ligne : 175 Repère : ETAGE NORD UP50

PVC SYup +

COB1

1

230,33

230,33

BLANC
POSE EMBRASURE
GAUCHE POUSSANT

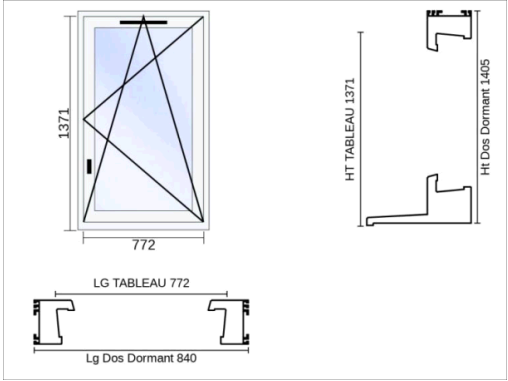
HT TABLEAU 1371 mm
Ht Dos Dormant 1405 mm

LG TABLEAU 772 mm
Lg Dos Dormant 840 mm

DT DE BASE EMBR. FEUI. TUNNEL
APPUI DE 160 mm
PETIT OUVRANT
POIGNEE LIMA BLANCHE
PREPERçAGE Ø 6 + VIS RENO

HT ALLÈGE MAÇONNERIE : 900
HT POIGNEE 400 à 1375 DU SOL
GRILLE OD 45m3 AUTOREGL. FOURNIE
MORTAISE SUR OUVRANT
INTERC.NOIR WE TGI vitr.24mm
GAZ ARGON
4/16/4 CLAIR FE

Uw: 1.3 --Sew: 0.47 --TLw: 57



>>> Ligne : 200 UP50

ÉCO CONTRIBUTION

1

15,75

15,75

Devis d'origine	Réf.client : SAAFI	Quantité	PRIX NET HORS TAXES	
N° : 664540			UNITAIRE	TOTAL

Schémas Vue Intérieure

>>>> Informations Performances <<<<<

- * Calculs réglementaires thermiques suivant marquage ACOTHERM et fournis à titre indicatif :
- Uw = transmission surfacique menuiserie [W/(m².K)]
 - Sew = facteur solaire été
 - TLw = transmission lumineuse [%]
 - Uc = transmission surfacique du coffre VR [W/(m².K)]
 - D,n,e,A,tr = atténuation acoustique du coffre VR en position enroulé [dB]
- * Quantité de CO2 émise par le transport: 0.7586 kg de CO2 émis au kilomètre parcouru.

>>>> Informations Produits <<<<<

- * Au moins un seuil accès PMR est présent sur votre commande :
l'adaptation du seuil aluminium aux normes handicapés ne garantit pas une étanchéité optimale.

>>>> Informations Commande <<<<<

- * Une des menuiseries de cette commande pèse plus de 50kg,
leur manutention peut présenter des risques liés au port de charges.

NBRE menuiseries : 7

<div>BON POUR ACCORD</div> <div>Fait à :</div> <div>Le :</div> <div>Signature :</div>		<div>Le client déclare et reconnaît avoir contrôlé les caractéristiques de cette commande et la considère strictement conforme à ses besoins.</div> <div>Toutes demandes de modifications techniques et/ou tarifaires doivent nous parvenir sous 48 heures.</div> <div>Passé ce délai VOTRE COMMANDE SERA MISE AUTOMATIQUEMENT EN FABRICATION</div>		
Règlement : LCR MAGNETIQUE 30J FIN DE MOIS	% T.V.A	TOTAL H.T	2.243,49	EUR
	20,00	TOTAL T.V.A	448,70	EUR
NET A PAYER			2.692,19	EUR

Le client reconnaît avoir pris connaissance des Conditions Générales de Vente et déclare les accepter, à l'exception de toutes autres conditions.

VOIR les Conditions Générales de Vente

LE TRIBUNAL DE COMMERCE DE NIORT SERA SEUL COMPETENT POUR TOUT LITIGE, MEME EN CAS DE PLURALITE DE DEFENDEURS

Réserve de propriété : Les marchandises demeurent la propriété de MILLET PORTES ET FENETRES jusqu'à leur complet paiement