



ANÁLISE DE OTIF

OTIF

79%

ON TIME

80%

IN FULL

99%

Desempenho de OTIF ao longo do tempo



Pedidos Entregues no Prazo e Fora do Prazo



OTIF para TOP 5 Equipes com mais Pedidos Realizados



97 Mil

Realizados



96 Mil

Entregues



1.074

Em Aberto



1,46

Order Fill Rate



3,25

Order Cycle Time



ONTIME NÃO ATENDIDO

Ano

2019

2020

Mês

Todos



OTIF

79%

ON TIME

80%

IN FULL

99%

Equipe

NORTE

Representante

CAN

Canal Atendimento

MERCEARIA

Cliente

Fora do Prazo
19.528

NORTE
5.074

VALE
3.525

SUL
3.426

LITORAL
2.127

FLORIANOPOLIS
1.995

NORTE MC/KA
1.682

SUL MC / KA
996

CAN
780

GUA
749

MAF
694

SBS
673

JRG
580

ITA-CEN
492

SFR
324

MERCEARIA
442

SM DE 02 A 04 CHECK...
144

CONFEITARIA/PANIFIC...
62

RESTAURANTE
43

CONVENIENCIA
37

BOMBONIERE/BAZAR
13

BARES TRADICIONAIS
12

Cliente 7927
41

Cliente 10822
24

Cliente 16
24

Cliente 6265
21

Cliente 2372
19

Cliente 150
18

Cliente 6432
17

INFLUENCIADORES DE ONTIME

Ano

2019

2020

Mês

Todos



Principais influenciadores

Principais segmentos

O que influencia OnTime a ser

Sim



?

Quando...

... a probabilidade de OnTime ser Sim aumenta em

Cidade é GRAO PARA

1.27x

Cidade é TURVO

1.23x

Cidade é SAO JOAO DO SUL

1.22x

Cidade é SAO MARTINHO

1.21x

Representante é OPR-FLP

1.20x

CanalAtendimento é CASA DE FERRAGENS

1.20x

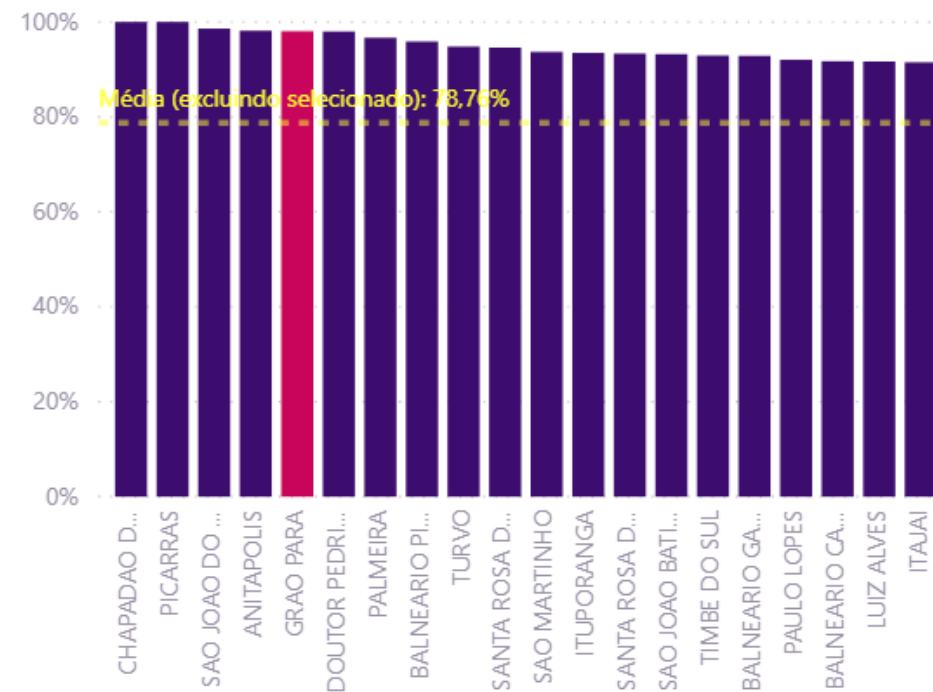
Cidade é BALNEARIO

Classificar por: **Impacto**

Contagem

1.20x

← É mais provável que OnTime seja Sim quando Cidade é GRAO PARA do que o contrário (normalmente).



☐ Mostrar apenas os valores que são influenciadores

INFLUENCIADORES DE ONTIME

Ano

2019

2020

Mês

Todos

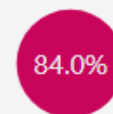
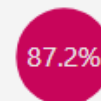
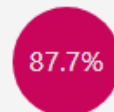
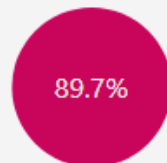


Principais influenciadores Principais segmentos



Quando é mais provável que OnTime seja ?

Encontramos 5 segmentos e os classificamos por percentual de OnTime é Sim e por tamanho da população. Selecione um segmento para ver mais detalhes.



Segmento 1

Segmento 2

Segmento 3

Segmento 4

Segmento 5

% OnTime é Sim

89.7%

88.0%

87.7%

87.2%

84.0%

Contagem de população

14399

6741

8353

6974

8137

INFLUENCIADORES DE ONTIME

Ano

2019

2020

Mês

Todos

Principais influenciadores Principais segmentos

Quando é mais provável que OnTime seja Sim ?

89.7%

88.0%

87.7%

87.2%

84.0%

Segmento 1

CanalAtendimento não é MERCEARIA

Equipe é LITORAL

No segmento 1, 89.7% de OnTime é Sim. Isso é 11 pontos percentuais superiores à média (78.8%).

Segmento 1

89.7%

Geral

78.8%

O segmento 1 contém 14,399 pontos de dados (14.8% dos dados).

● Segmento 1
● Outro



▼ Saiba mais sobre este segmento

Faça um detalhamento do segmento 1 para ver o que aconteceria se você o dividisse em campos adicionais. As barras pontilhadas representam a distribuição atual de OnTime dentro do segmento 1. As barras sólidas mostram a distribuição atualizada, incorporando a nova segmentação.

CIDADE

'BALNEARIO CAMBORIU', with 23.7% of records; 'ITAJAI', with 24% of records; and 'BALNEARIO PICARRAS' with



DETALHES DE PEDIDOS

NoPedido	DataPedido	DataEmissaoCTE	DataEntrega	DataPrevistaEntrega	Equipe	Representante	Cidade	CanalAtendimento	Cliente	Order Cycle Time	Ord
5634357	02/01/2020	03/01/2020	09/01/2020	06/01/2020	NORTE	MAF	MAFRA	RESTAURANTE	Cliente 1484	7,00	
5634371	02/01/2020	03/01/2020	06/01/2020	06/01/2020	NORTE	MAF	RIO NEGRINHO	RESTAURANTE	Cliente 2313	4,00	
5634411	02/01/2020	03/01/2020	09/01/2020	06/01/2020	NORTE	MAF	MAFRA	BARES TRADICIONAIS	Cliente 11379	7,00	
5634412	02/01/2020	07/01/2020	09/01/2020	06/01/2020	NORTE	MAF	MAFRA	MERCEARIA	Cliente 4769	7,00	
5634413	02/01/2020	03/01/2020	09/01/2020	06/01/2020	NORTE	MAF	MAFRA	MERCEARIA	Cliente 6018	7,00	
5634471	02/01/2020	03/01/2020	09/01/2020	06/01/2020	NORTE	MAF	MAFRA	MERCEARIA	Cliente 4760	7,00	
5634575	03/01/2020	07/01/2020	09/01/2020	07/01/2020	NORTE	MAF	RIO NEGRINHO	SM DE 02 A 04 CHECK-OUT	Cliente 8787	6,00	
5634659	03/01/2020	07/01/2020	09/01/2020	07/01/2020	NORTE	MAF	RIO NEGRINHO	BARES TRADICIONAIS	Cliente 4118	6,00	
5634990	06/01/2020	07/01/2020	09/01/2020	10/01/2020	NORTE	MAF	MAFRA	CONVENIENCIA	Cliente 9120	3,00	
5635027	06/01/2020	07/01/2020	09/01/2020	10/01/2020	NORTE	MAF	MAFRA	RESTAURANTE	Cliente 8855	3,00	
5635069	06/01/2020	07/01/2020	09/01/2020	10/01/2020	NORTE	MAF	MAFRA	CONVENIENCIA	Cliente 1721	3,00	
5635165	06/01/2020	07/01/2020	09/01/2020	10/01/2020	NORTE	MAF	MAFRA	MERCEARIA	Cliente 4607	3,00	
5635322	06/01/2020	07/01/2020	09/01/2020	10/01/2020	NORTE	MAF	MAFRA	CONVENIENCIA	Cliente 2463	3,00	
5635441	06/01/2020	07/01/2020	09/01/2020	10/01/2020	NORTE	MAF	MAFRA	CONVENIENCIA	Cliente 4675	3,00	
5635442	06/01/2020	08/01/2020	15/01/2020	10/01/2020	NORTE	MAF	MAFRA	MERCEARIA	Cliente 2504	9,00	
5635679	07/01/2020	07/01/2020	09/01/2020	11/01/2020	NORTE	MAF	RIO NEGRINHO	MERCEARIA	Cliente 7786	2,00	
5635680	07/01/2020	08/01/2020	09/01/2020	11/01/2020	NORTE	MAF	RIO NEGRINHO	INDUSTRIA/EMPRESA	Cliente 8113	2,00	

