

РЫНОК ЗАВЕДЕНИЙ ОБЩЕСТВЕННОГО ПИТАНИЯ МОСКВЫ

Проектная работа

ВЫВОД

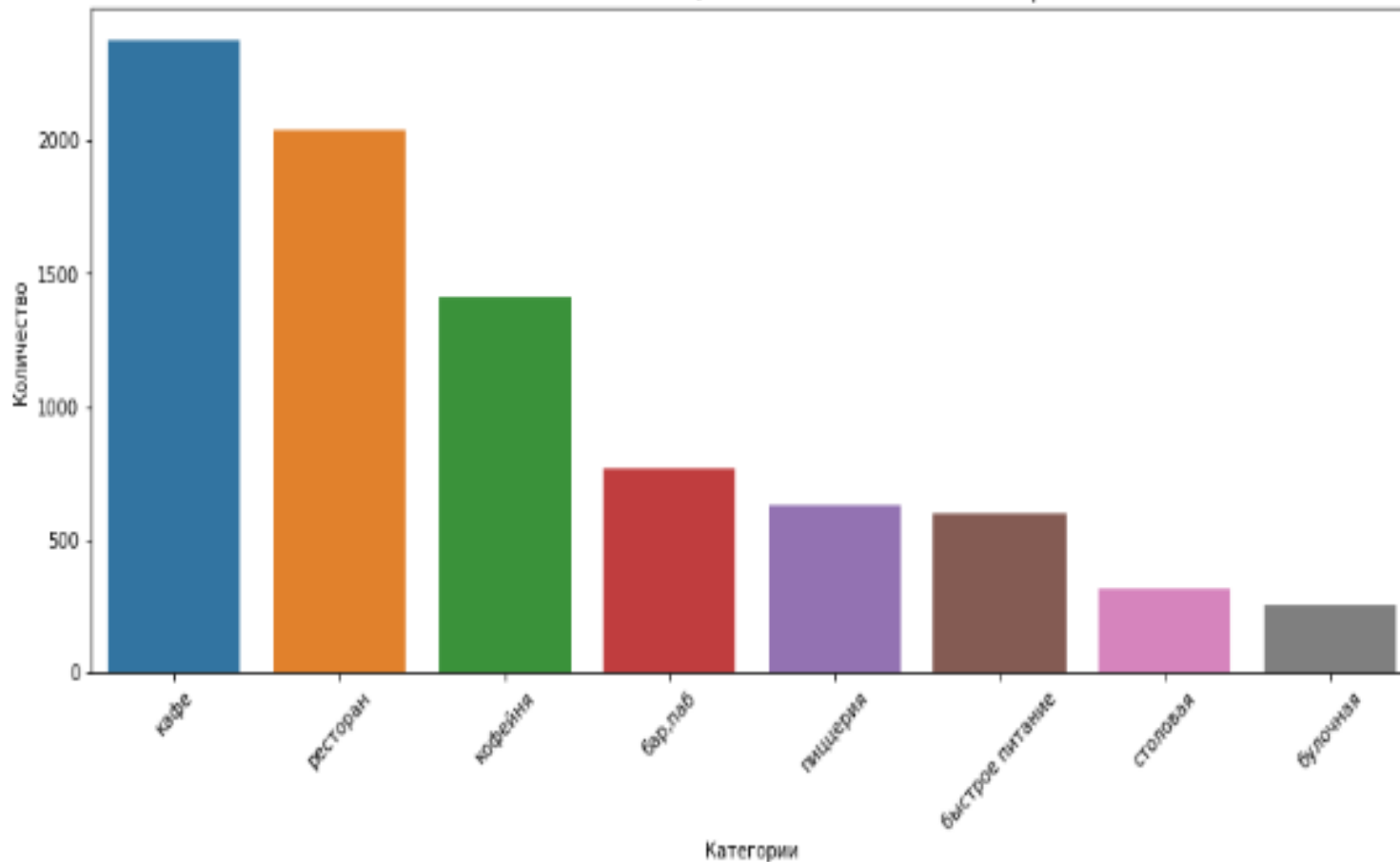
После детализации анализа выяснилось, что в Москве всего 1408 кофеен, с наибольшей концентрацией в Центральном округе и на севере города. Юго-Западный округ имеет самые высокие цены на кофе. Исходя из этого, рекомендуется рассмотреть точку в ЮЗАО напротив Университета РУДН, где конкуренция ниже, рейтинг конкретный, хорошая проходимость, а цены на кофе высокие.

ЦЕЛИ ИССЛЕДОВАНИЯ

1. Исследовать рынок города Москва.
2. Выявить определенные закономерности и особенности.
3. Предоставить рекомендации для будущего заведения.

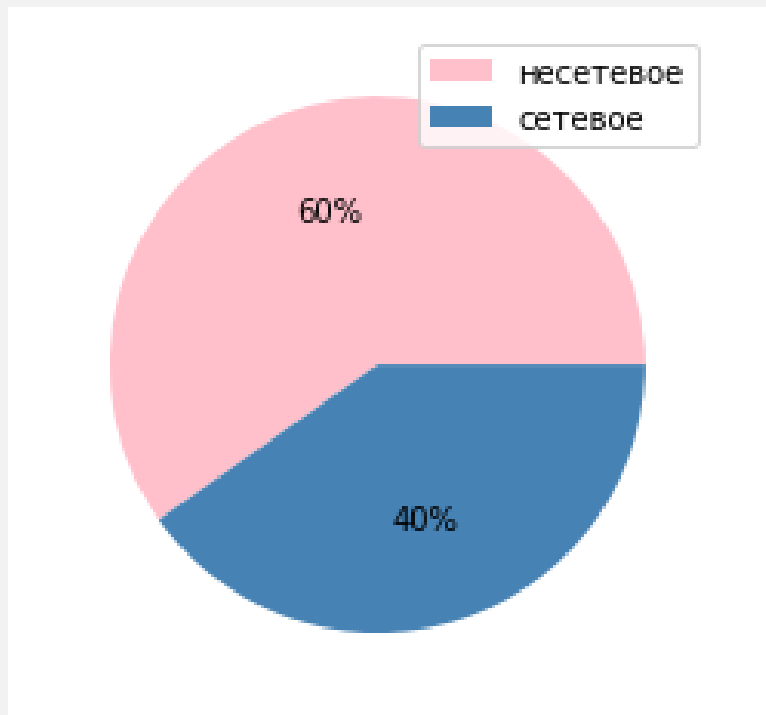
РАСПРЕДЕЛЕНИЕ ПО КАТЕГОРИЯМ

Количество объектов общественного питания по категориям



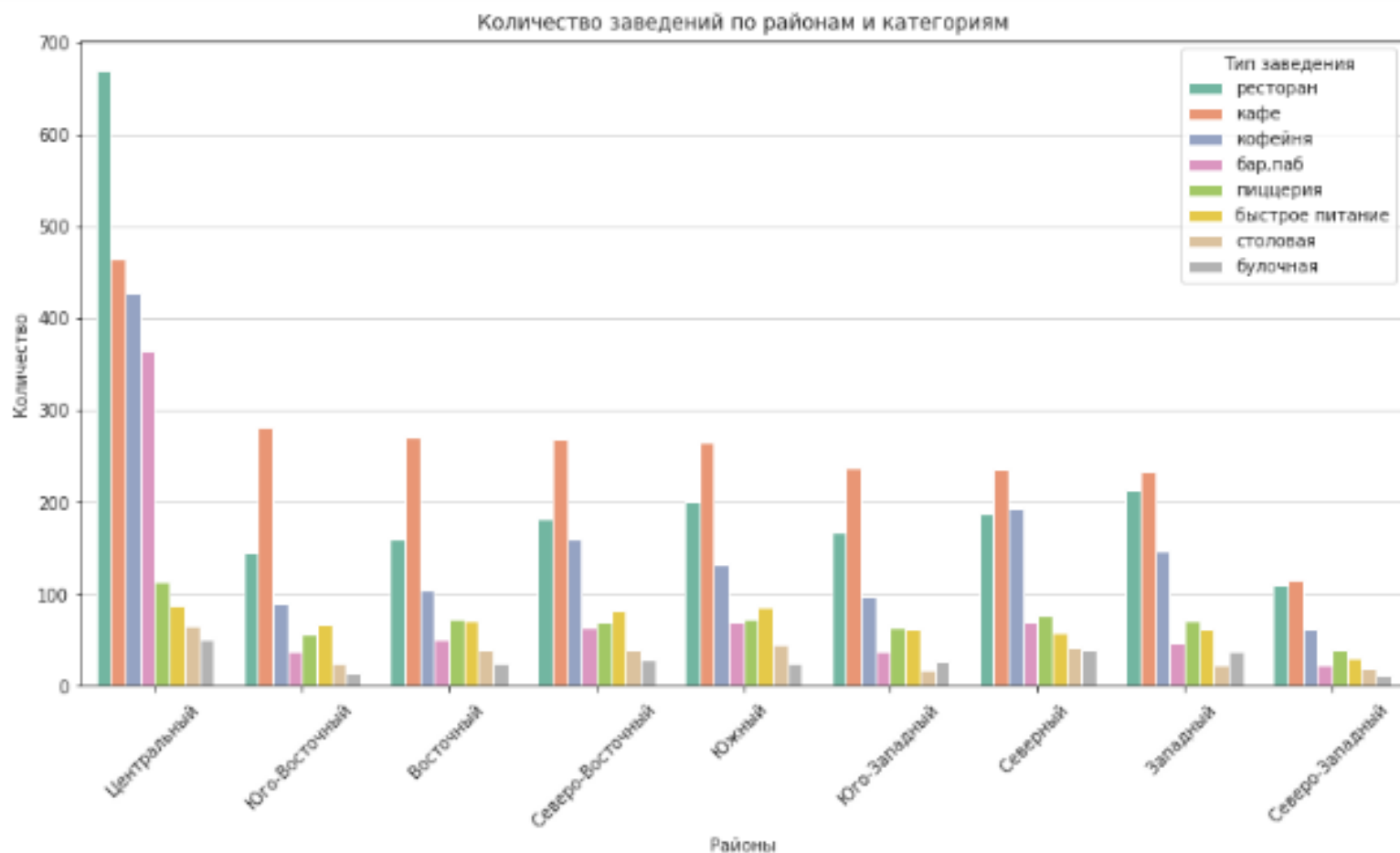
Больше всего в Москве кафе, их 2378, далее идут рестораны, со значением 2042. Третье место занимают кофейни - 1413. Остальных категорий заметно меньше.

СЕТЕВЫЕ И НЕСЕТЕВЫЕ ЗАВЕДЕНИЯ



Сетевых заведений 2849, а несетевых 1915

ЗАВЕДЕНИЯ ПО РАЙОНАМ ПО КАТЕГОРИЯМ



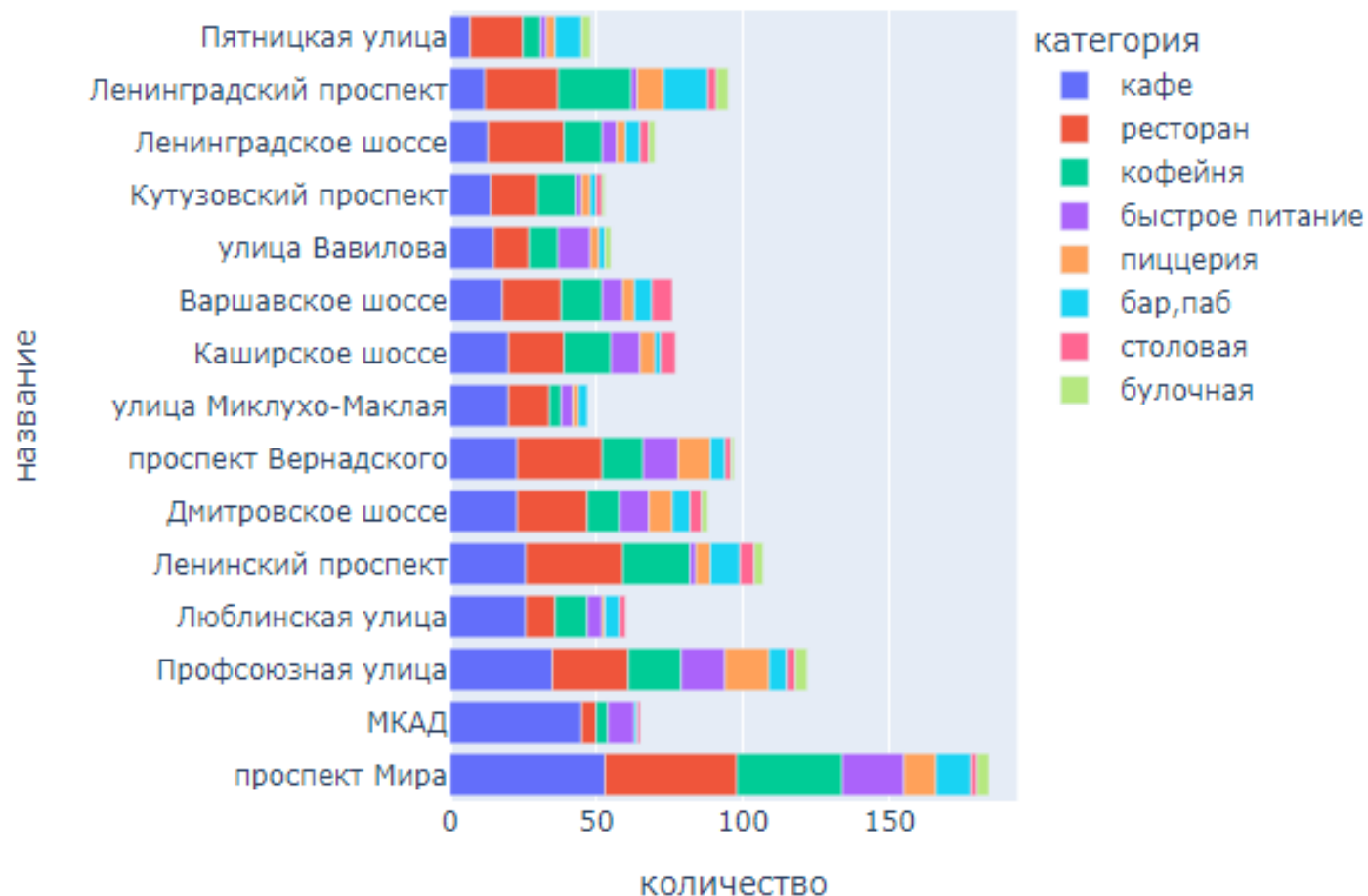
В распределении по районам видно, что в центральном районе наибольшее количество заведений, в особенности ресторанов, кафе, кофейен и баров.

В остальных районах кафе и ресторанов.

Также большое количество кофейен в северном, северо-восточном, южном и западном районах.

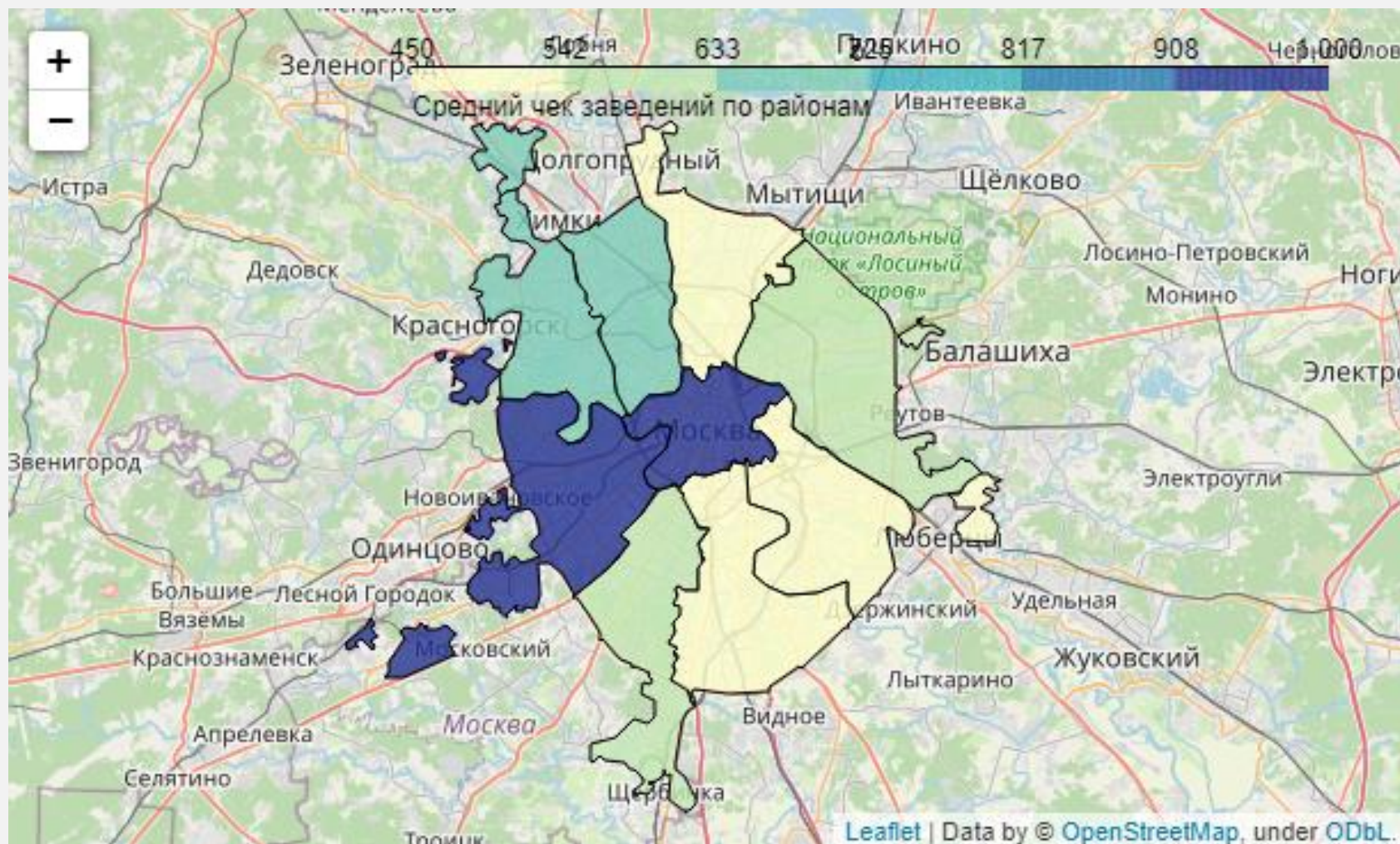
РЕЙТИНГ ЗАВЕДЕНИЙ

Топ 15 улиц по количеству заведений



По графику можно сказать, что в целом, чем выше значение среднего чека у заведения, тем выше рейтинг. Однако на рейтинге 3 виден скачок. Возможно это говорит о завышении цены или предоставлении услуг не соответствующих цене, поэтому оценка занижена. Также, видно что люди неохотно ставят наивысшую оценку 5. Много низких оценок у кафе.

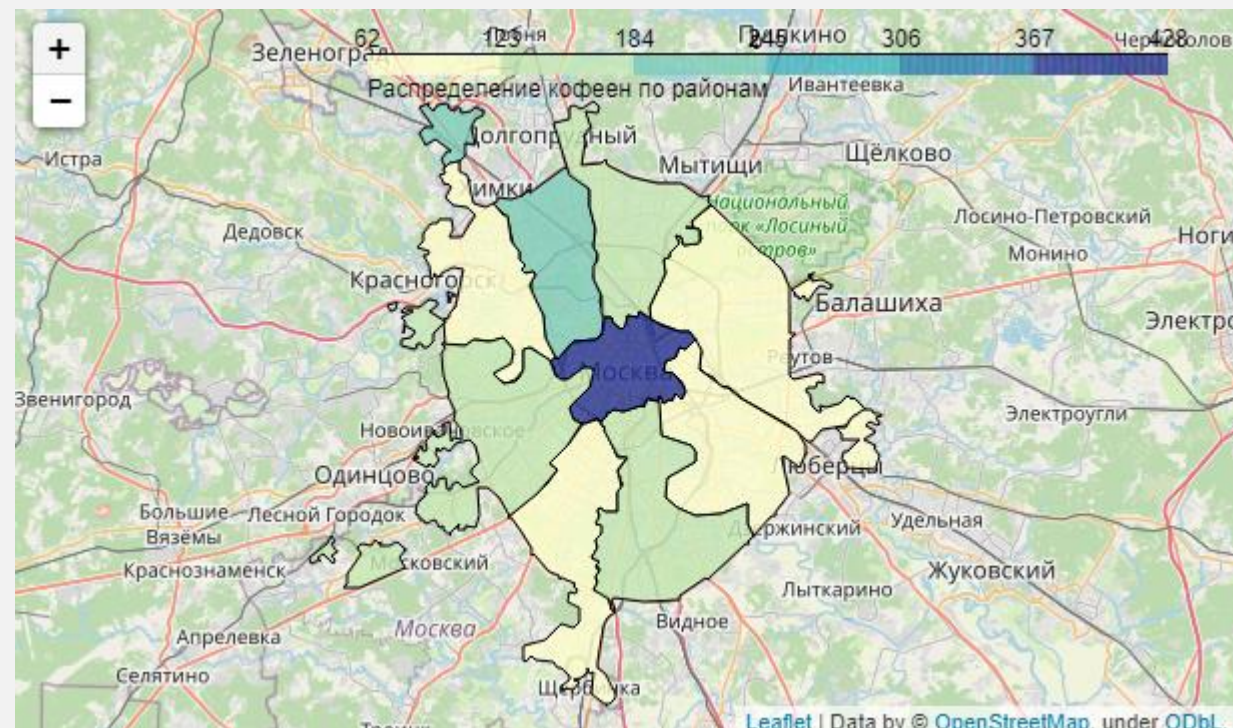
СРЕДНИЙ ЧЕК ПО РАЙОНАМ



Самые большие значения среднего чека в районах: центральный, западный и северо-западный.

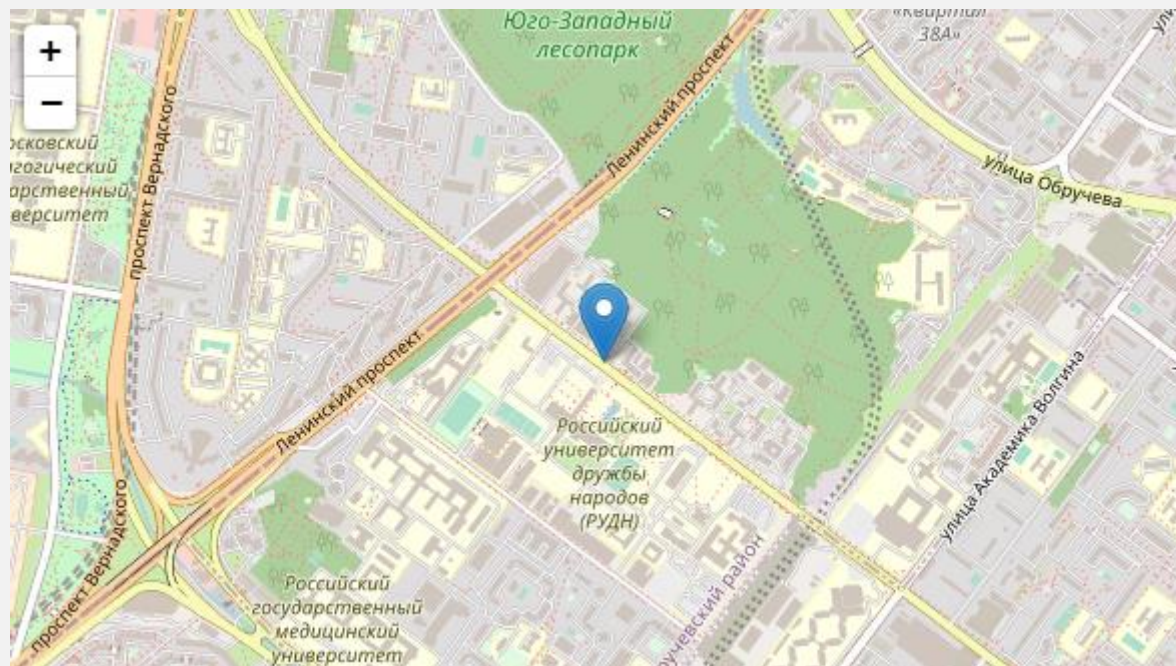
ДЕТАЛИЗАЦИЯ ИССЛЕДОВАНИЯ: КОЛИЧЕСТВО КОФЕЕН

0	Центральный административный округ	428
1	Северный административный округ	193
2	Северо-Восточный административный округ	159
3	Западный административный округ	146
4	Южный административный округ	131
5	Восточный административный округ	104
6	Юго-Западный административный округ	96
7	Юго-Восточный административный округ	89
8	Северо-Западный административный округ	62



Всего 1408 кофеен в Москве. Больше всего кофеен в центральном административном округе - 428.

ПЕРСПЕКТИВНОЕ МЕСТО



55.653587, 37.500448

ИСТОЧНИК ДАННЫХ

https://code.s3.yandex.net/datasets/moscow_places.csv

Датасет с заведениями общественного питания Москвы, составленный на основе данных сервисов Яндекс Карты и Яндекс Бизнес на лето 2022 года. Информация, размещённая в сервисе Яндекс Бизнес, могла быть добавлена пользователями или найдена в общедоступных источниках. Она носит исключительно справочный характер.

ОГЛАВЛЕНИЕ

1. Вывод
2. Цели исследования
3. Распределение по категориям
4. Сетевые и несетевые заведения
5. Заведения по районам по категориям
6. Рейтинг заведений
7. Средний чек по районам
8. Детализация исследования: Количество кофеен
9. Средний чек
10. Перспективное место
11. Источник данных