

2017 7 18

GCTC 用 GUI を作る話.

設定ファイルの書き換えを GUI でやる.

Docker の関係で外部 (正確には同じホストの中の
別のイメージ(コンテナ?)の内部)
から読み取って...

/www/html に host という話になる、た.

その人の手帳にやってみる.

2017/17/19

インターネットにふらふら IP があつた、そこをホストとして REST API で
いく人かどう?

できた。

後は Dockerfile づくり、commit してから (タグ付けたら) の
固定ファイル をどうするか。
というのが、編集するテストでかえりこむ

とりま...

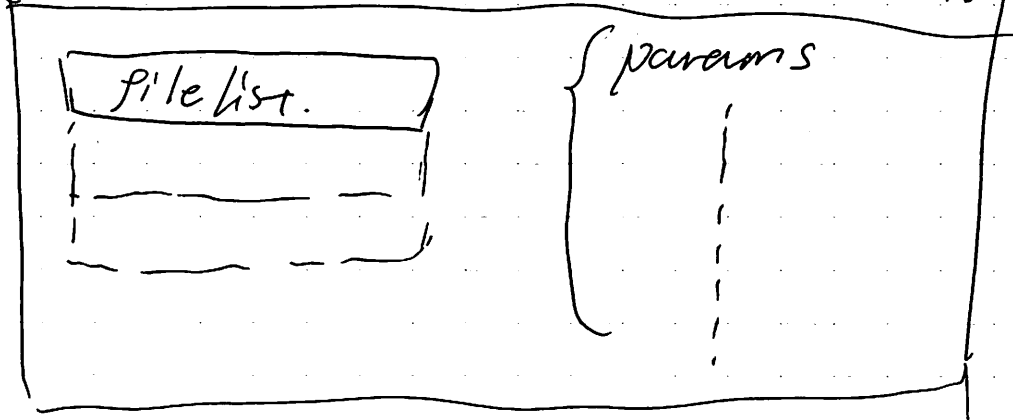
- ファイル書き換え via Web by Express
- アラートに書き換え
- Docker image 作成 (テスト環境をビルドして)

• json を使って定義が必要かどうするか.

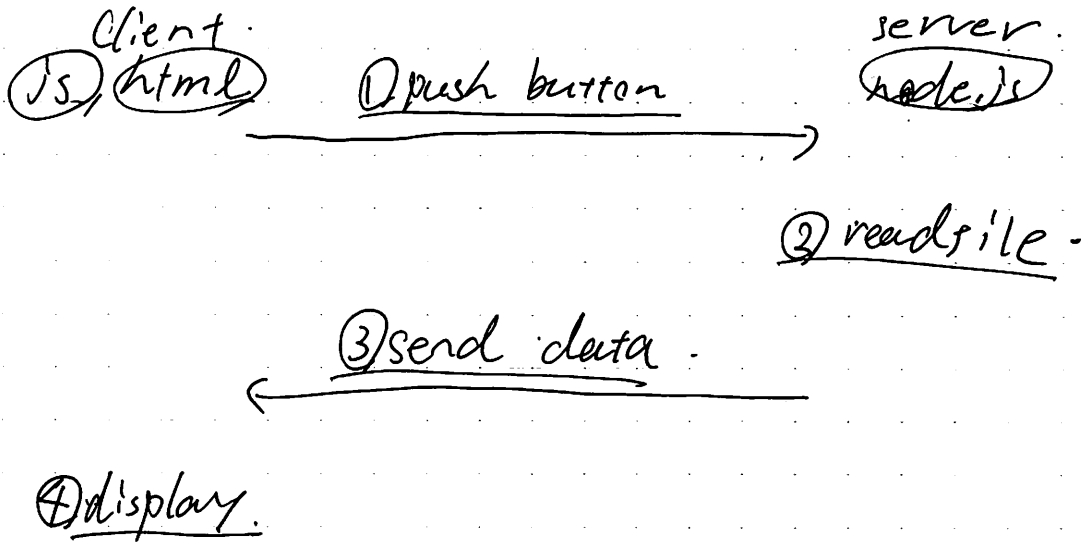
```
{appname: name
  update-time: time.
  params: [
    {id: p1, value:
    {name: p2, value:
  ]}
```

2017 7 28


「ファイル一覧」ボタンをクリックしたときに表示される画面... B2



read file.



write file
@input





2017 7 20

GCIC GUI Watermark GUI

ファイルの指定の仕方...

- ① dir name を指定 → ~~指定した~~ list を取得 して
- ② ①の list に 一致した 番号 指定 して



出力ファイル

1. 指定したファイル → 意味を付ける
2. 出力 → 検

4

2017 8 10

逆って3 電カ74の

visualize 442x
1223.0x

WaterMark GUI

