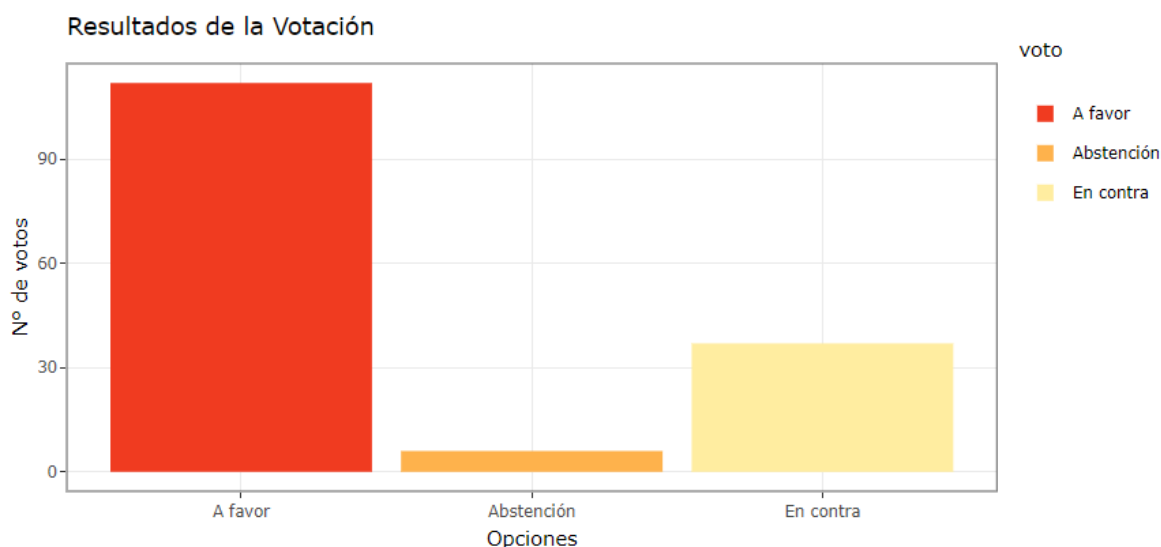


Informe de análisis de las principales votaciones realizadas entre el 10 de agosto y el 14 de octubre de 2021

Desde **laconstituyente.cl** nos hemos puesto el objetivo de analizar periódicamente las votaciones más relevantes de la Convención Constitucional para dejar de manifiesto cómo estos votos se comportan tanto a nivel general como en particular, desagregando a los constituyentes en sus respectivos pactos políticos.

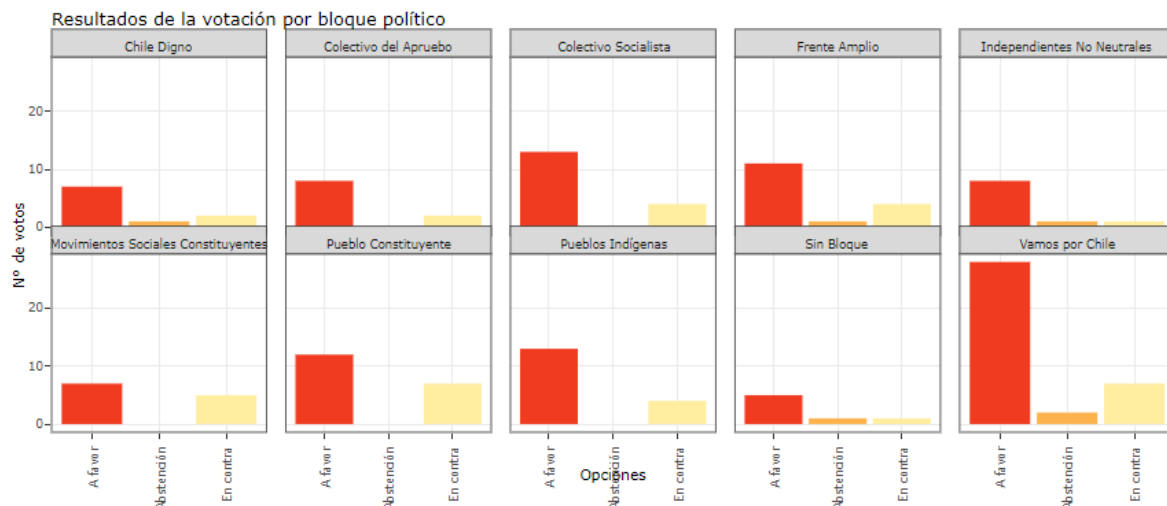
Para esto, es importante aclarar cuáles son los pactos que analizaremos a continuación ordenados de forma alfabética: Chile Digno, Colectivo del apruebo, Colectivo socialista, Frente Amplio, Independientes no neutrales, Movimientos sociales constituyentes, Pueblo constituyente, Pueblos indígenas, Sin bloque y Vamos por Chile.

La primera votación relevante que analizaremos es sobre si se **establecen y distribuyen asignaciones de los convencionales** que está contenido en el Informe de la Comisión de Presupuestos y Administración Interior. En general la votación se distribuyó en 112 votos a favor, siendo un 72% de las preferencias; 37 en contra, un 24% de las preferencias y 6 convencionales que se abstuvieron de la votación, siendo un 4%, tal como se grafica a continuación:



Si analizamos la votación por listas vemos que no hay una coherencia absoluta en ninguna de las listas. En Chile Digno, hay 7 convencionales que votaron a favor de la medida, 1 abstención y 2 votos en contra. En el Colectivo del apruebo, hay 8 votos a favor y 2 en contra; Colectivo socialista 13 votos a favor y 4 en contra; El Frente Amplio, por otro lado, tuvo 11 votos a favor, 1 abstención y 4 en contra. En Independientes no neutrales se

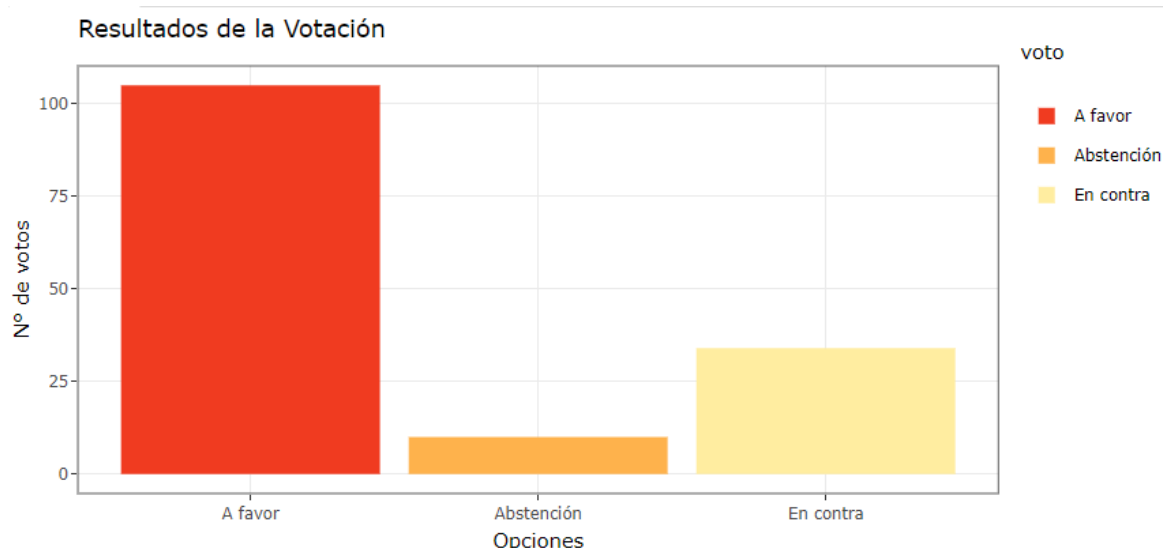
mantuvo la misma lógica teniendo 8 votos a favor, 1 abstención y 1 voto en contra. Los movimientos sociales constituyentes se dividieron en 7 votos a favor y 5 en contra. En tanto, el Pueblo constituyente también tuvo 12 votos a favor y 7 en contra. Los pueblos indígenas esta vez tampoco actuaron en bloque, ya que 13 votaron a favor y 4 en contra. En el caso de los constituyentes sin un bloque definido estos también votaron de manera no coordinada, ya que 5 votaron a favor, 1 abstención y 1 voto en contra. Por último, el bloque de Vamos por Chile tuvo 28 votos a favor, 2 abstenciones y 7 votos en contra. Esto se puede ver graficado de la siguiente manera:



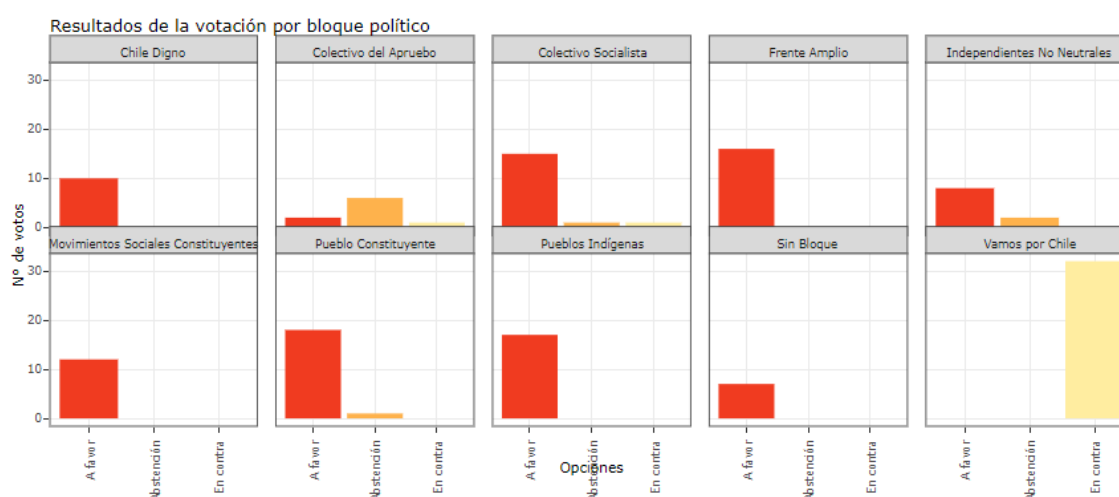
Luego de analizar esta votación por bloques, podemos concluir que ninguno de los conglomerados actuó de manera alienada con una posición en específico, sino que se dió una dispersión en los votos de manera transversal.

Otra de las votaciones que analizaremos es la propuesta que algunos constituyentes hicieron llegar a la mesa directiva, en donde se pedía una **declaración acerca de las personas privadas de libertad con ocasión de la revuelta social y de la judicialización del conflicto político y social que mantiene el Estado con la nación mapuche.**

En esta ocasión la moción se aprobó con 105 votos a favor, siendo un 70% de las preferencias. Además hubo 10 votos de abstención que representan el 10% y 34 votos en contra correspondiente al 23% de los votos.



En esta ocasión las listas de los convencionales tienen una mayor coherencia entre el pacto que representan y la votación que manifiestan.



Como se muestra en el gráfico, Chile Digno votó 100% a favor de esta medida con 10 votos a favor, también lo hizo el Frente Amplio con 16 votos, los Movimientos sociales constituyentes con 12 votos, los pueblos indígenas con 17 votos y los constituyentes sin bloque con 7 votos a favor. Otros bloques analizados tuvieron una mayoría de votos a favor como lo son el Colectivo socialista con 15 votos a favor, 1 abstención y 1 rechazo; Independientes no neutrales con 8 votos a favor y 2 abstenciones y el Pueblo constituyente que tuvo 18 votos a favor y 1 abstención. El Colectivo del apruebo, por su parte tuvo 6 votos de abstención, 1 a favor y 1 en contra. Por otro lado, la lista Vamos por Chile en su totalidad votó rechazando esta medida.

De esta forma, podemos ver que las listas o bloques políticos se articularon de mejor manera en esta votación, teniendo una mayor coherencia con las mayorías en cada lista.