

NAMA : M.AUFAA RAHMAN

NIM : 12150114382

KELAS : 2. E

TUGAS 4

Perhatikan array berikut ini!

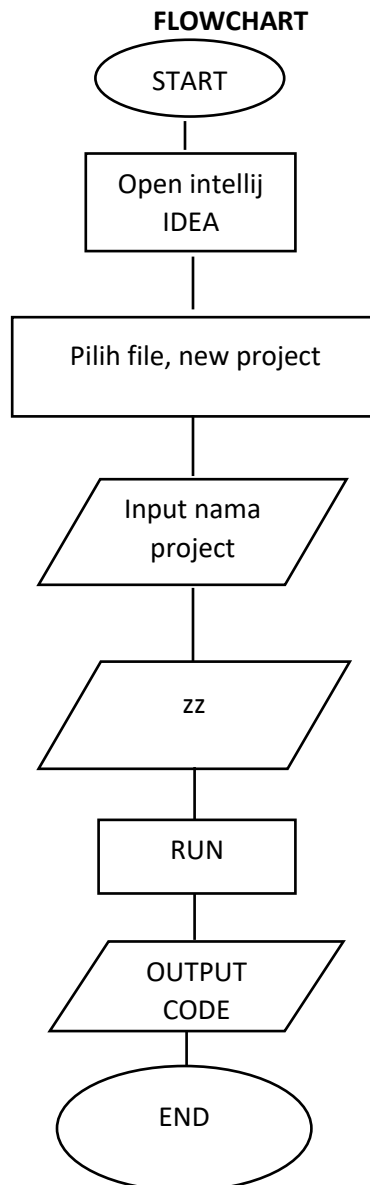
[82, 12, 41, 38, 19, 26, 9, 48, 20, 55, 8, 32, 3]

Jawaban

Menampilkan semua nilai di dalam array

1.pseudocode

```
start
open intellij IDEA
pilih file, new project
input nama project
input source code
RUN
Output code
end
```



B. Mencari sebuah angka di dalam array

pseudocode

start

Inputkan angka yang di inginkan

for(input x : data)

if (X == angka)

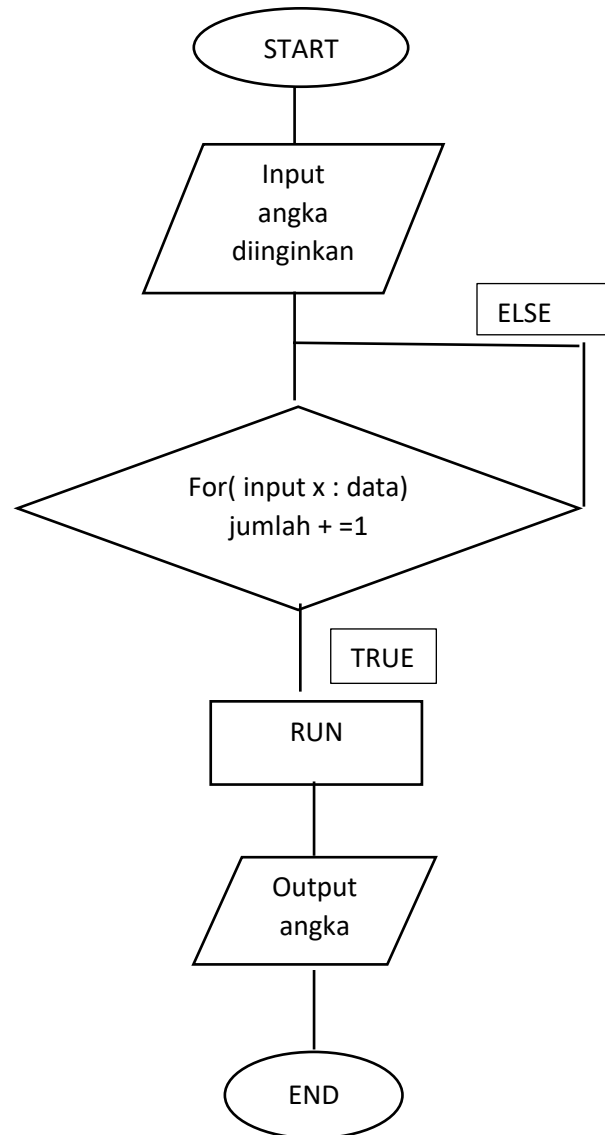
jumlah += 1

RUN

Output angka diinginkan

END

flowchart



c. Menampilkan angka-angka ganjil di dalam array

Pseudocode

Start

input nilai array yang diinginkan

for (angka j = 0; j < 82; j++)

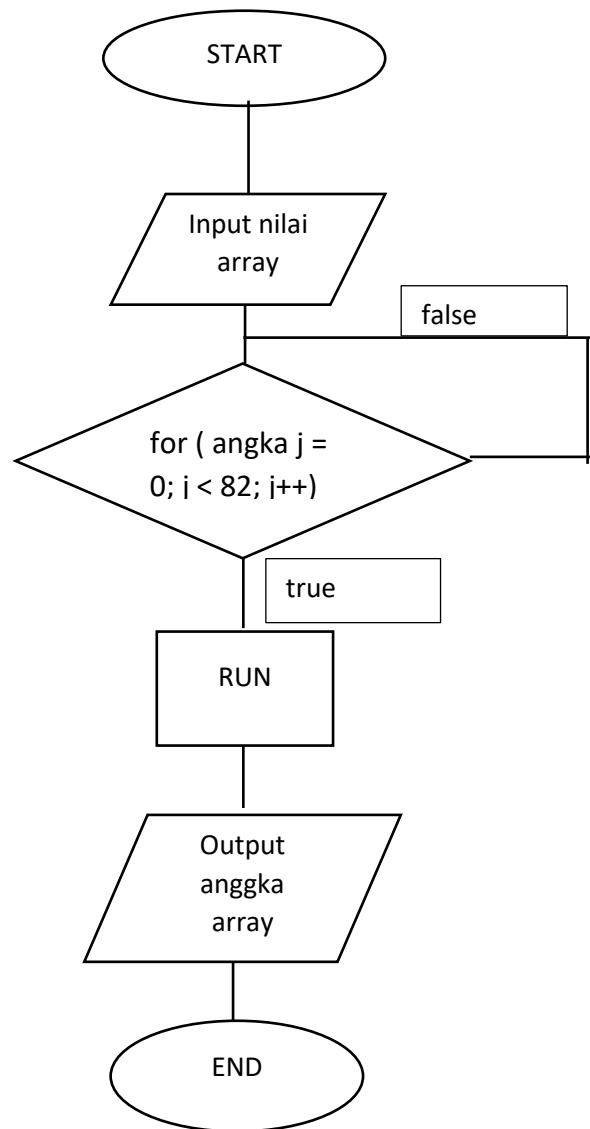
if(angka[j] % 2 != 0)

RUN

Output angka

END

flowchart



4. Menampilkan angka-angka kelipatan 3 di dalam array

Pseudocode

Start

Inputkan angka array

For (angka $l = 0$; $l \leq \text{array.length}-1$; $i++$)

 If ($\text{array}(i) \% 3 == 0$)

 RUN

 Output angka array

 END

flowchart

