



ESTADO PLURINACIONAL DE
BOLIVIA

MINISTERIO DE
SALUD Y DEPORTES

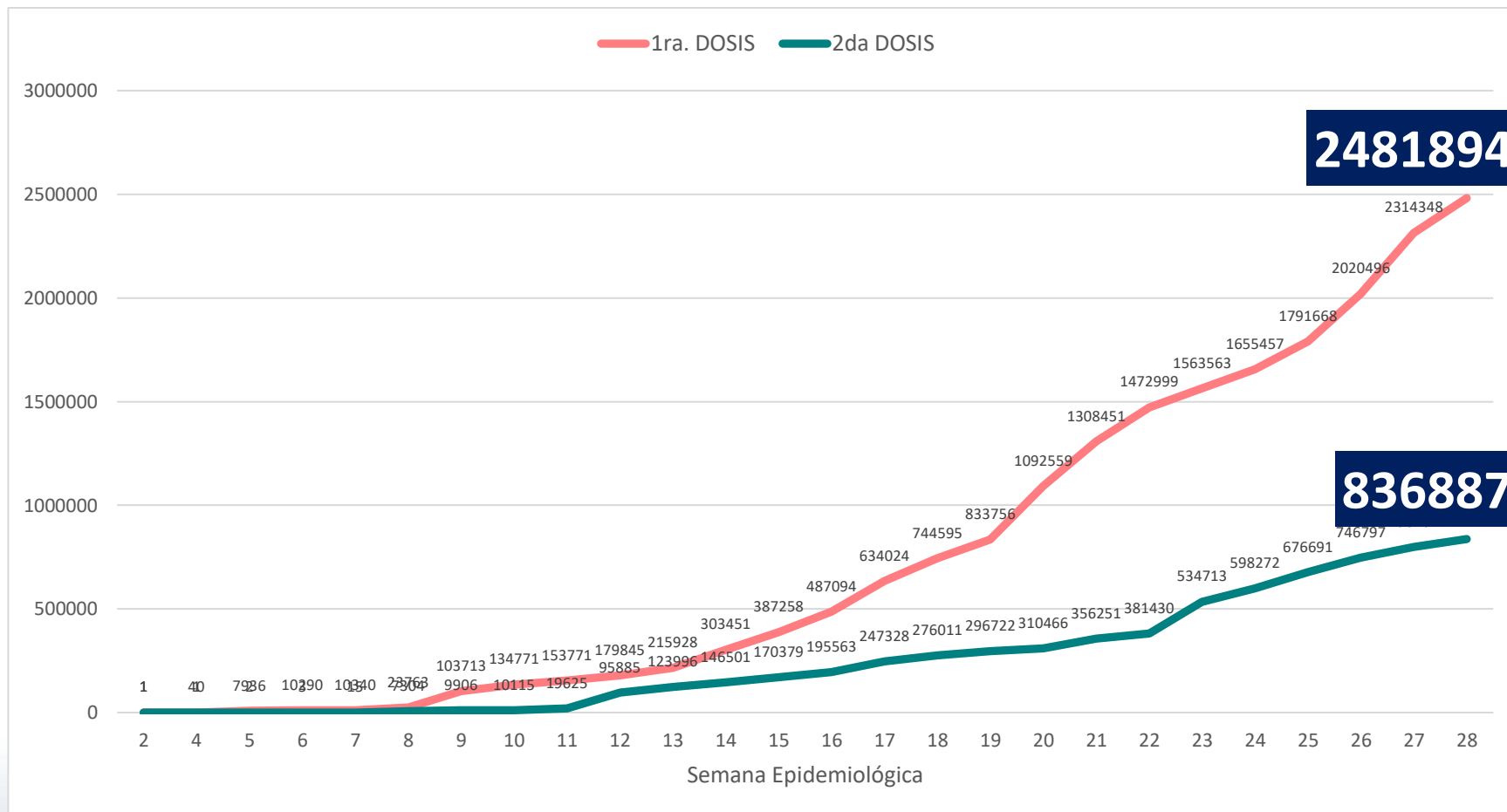
REPORTE DE VACUNACIÓN NACIONAL

14/07/2021

VAMOS A
SALIR ADELANTE



Cantidad Acumulada de Vacunas COVID-19



Fecha de Corte de la Información: 14 de Julio 2021 Hrs. 19:00

Fuente de Información: SNIS-VE

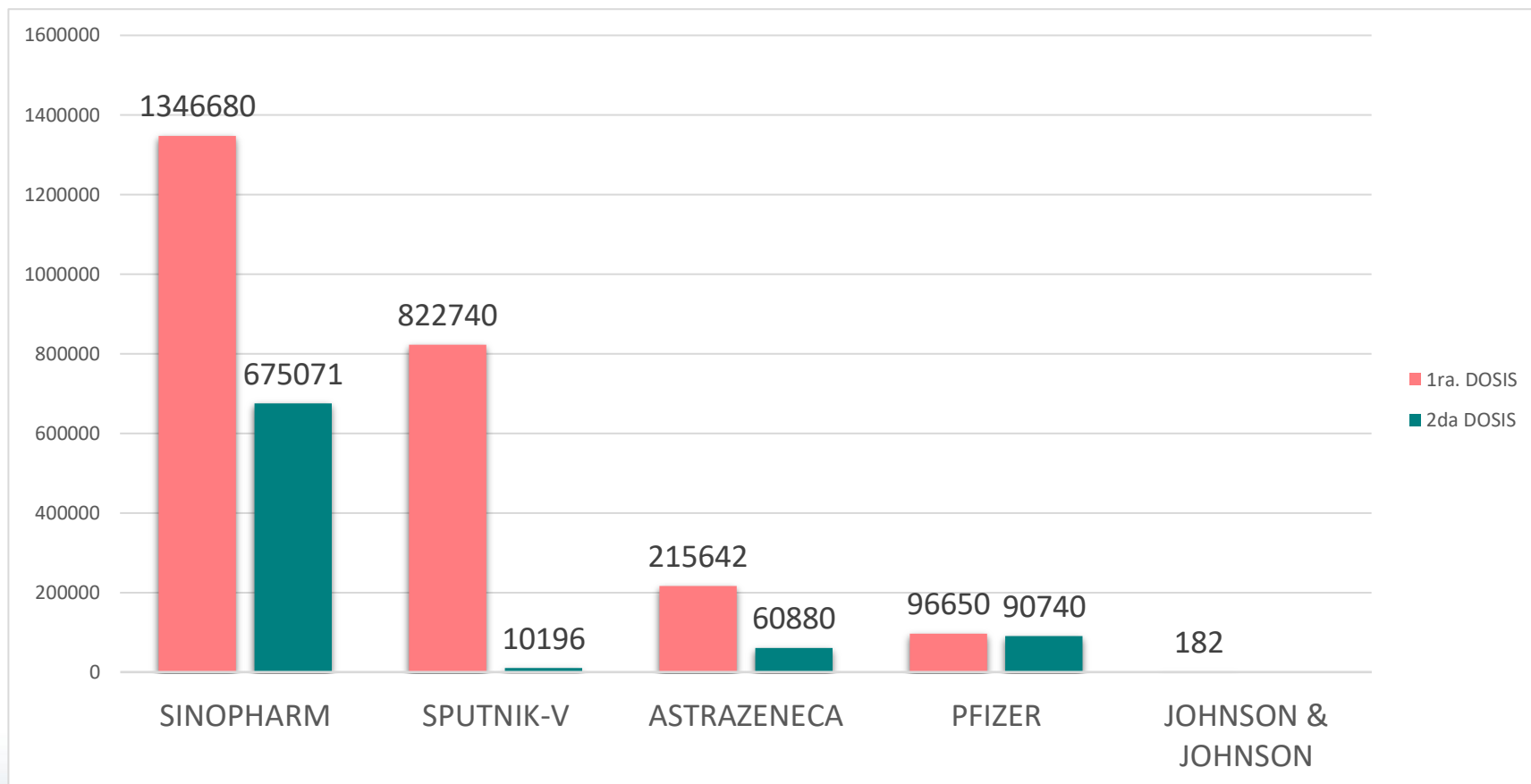
*Datos Preliminares Sujetos a Modificación



ESTADO PLURINACIONAL DE
BOLIVIA

MINISTERIO DE
SALUD Y DEPORTES

Número Total de Vacunados COVID-19 (SPUTNIK-V, SINOPHARM PFIZER y ASTRAZENECA)



Fecha de Corte de la Información: 14 de Julio 2021 Hrs. 19:00

Fuente de Información: SNIS-VE

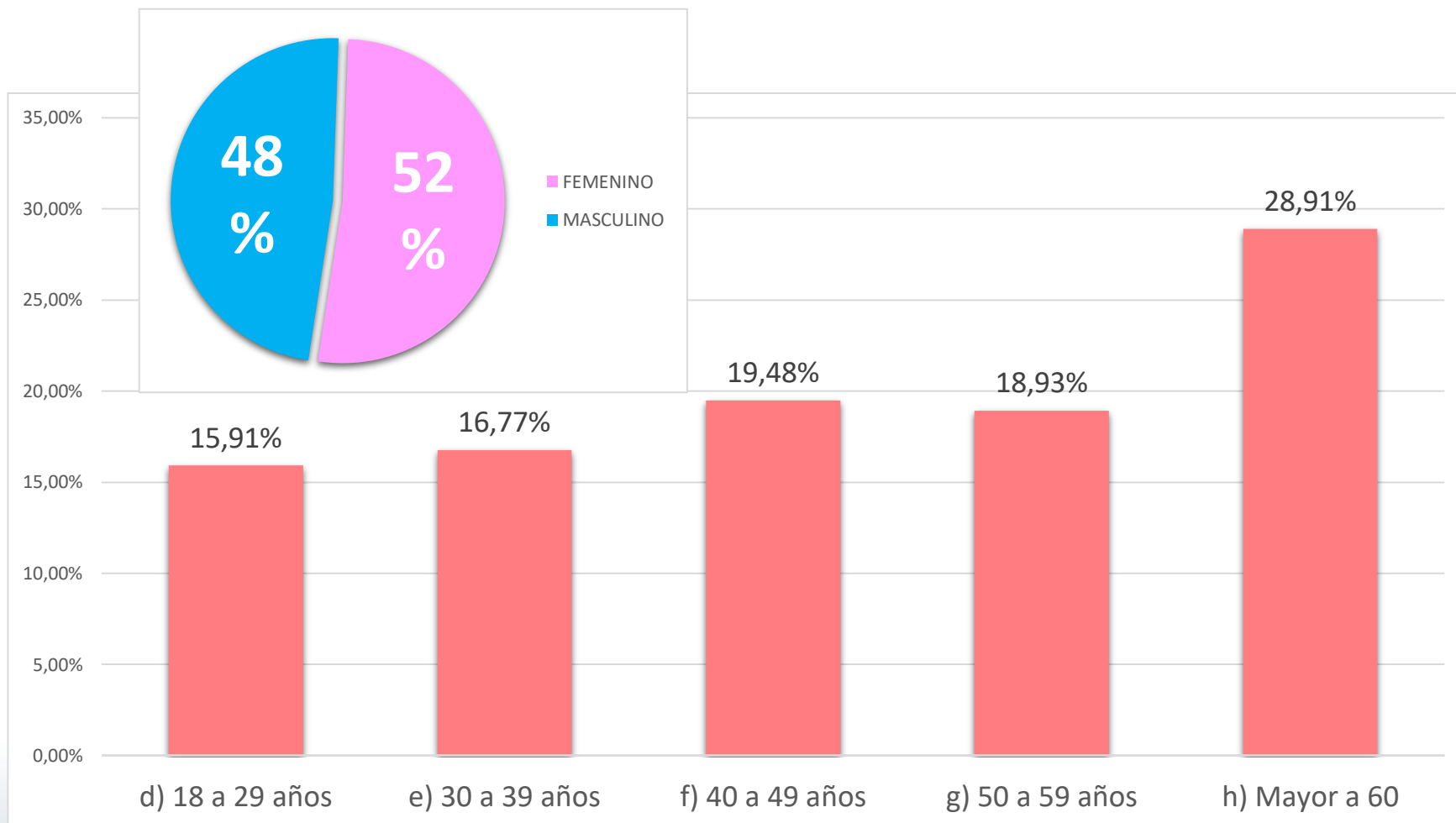
*Datos Preliminares Sujetos a Modificación



ESTADO PLURINACIONAL DE
BOLIVIA

MINISTERIO DE
SALUD Y DEPORTES

Porcentaje de Personas Vacunadas según Grupo de Edad y Sexo



Fecha de Corte de la Información: 14 de Julio 2021 Hrs. 19:00

Fuente de Información: SNIS-VE

*Datos Preliminares Sujetos a Modificación

Proporción de Dosis Aplicadas en relación a la Distribución SPUTNIK-V (1er, 2do, 3er 4to y 5to Lote) + SINOPHARM (1er, 2do, 3er Y 4to Lote) + ASTRAZENECA (1er y 2do lote) Asignación Según Departamentos

| Departamento | DOSIS ENTREGADAS | | | DOSIS ADMINISTRADAS | | PORCENTAJE DE COBERTURA | | |
|----------------|------------------|------------------|------------------|--------------------------------|--------------------------------|---|---|---|
| | Dosis Entregadas | 1ra dosis | 2da dosis | 1ra Dosis suministradas (RNVe) | 2da Dosis suministradas (RNVe) | Porcentaje Dosis Aplicadas SPUTNIK + SINOPHARM +ASTRAZENECA+PFIZER 1ra. Dosis Jhonson Dosis Unica | Porcentaje Dosis Aplicadas SPUTNIK + SINOPHARM +ASTRAZENECA+PFIZER 2da. Dosis | Porcentaje general de aplicación de dosis |
| Beni | 287.597 | 235.134 | 52.464 | 99.323 | 32.826 | 42,2% | 62,6% | 45,9% |
| Chuquisaca | 431.370 | 364.960 | 66.410 | 147.527 | 51.982 | 40,4% | 78,3% | 46,3% |
| Cochabamba | 1.003.215 | 797.558 | 205.658 | 447.018 | 166.005 | 56,0% | 80,7% | 61,1% |
| La Paz | 1.329.702 | 1.015.916 | 313.786 | 592.581 | 212.469 | 58,3% | 67,7% | 60,5% |
| Oruro | 392.907 | 337.141 | 55.766 | 126.472 | 48.058 | 37,5% | 86,2% | 44,4% |
| Pando | 170.265 | 125.775 | 44.490 | 40.466 | 14.296 | 32,2% | 32,1% | 32,2% |
| Potosi | 394.259 | 323.337 | 70.922 | 121.106 | 39.643 | 37,5% | 55,9% | 40,8% |
| Santa Cruz | 1.408.938 | 1.150.479 | 258.459 | 741.116 | 218.836 | 64,4% | 84,7% | 68,1% |
| Tarija | 533.197 | 469.626 | 63.571 | 166.285 | 52.772 | 35,4% | 83,0% | 41,1% |
| BOLIVIA | 5.951.450 | 4.819.925 | 1.131.525 | 2.481.894 | 836.887 | 51,5% | 74,0% | 55,8% |

Fecha de Corte de la Información: 14 de Julio 2021 Hrs. 19:00

Fuente de Información: SNIS-VE

*Datos Preliminares Sujetos a Modificación

Cantidad de Dosis de la Vacuna COVID-19, Aplicadas según Proveedor

| Departamento | SPUTNIK-V | | | SINOPHARM | | | ASTRAZENECA | | | PFIZER | | | JHONSON Y JHONSON | | TOTAL AMBAS | |
|----------------------|---------------|--------------|---------------|----------------|---------------|----------------|---------------|--------------|---------------|--------------|--------------|---------------|-------------------|------------|-----------------|-----------------|
| | 1ra Dosis | 2da Dosis | TOTAL | 1ra Dosis | 2da Dosis | TOTAL | 1ra Dosis | 2da Dosis | TOTAL | 1ra Dosis | 2da Dosis | TOTAL | DOSIS UNICA | TOTAL | TOTAL 1ra Dosis | TOTAL 2da Dosis |
| BENI | 18581 | 599 | 19180 | 32888 | 25438 | 58326 | 47854 | 6789 | 54643 | 0 | 0 | 0 | 0 | 0 | 99323 | 32826 |
| CHUQUISACA | 51164 | 870 | 52034 | 79969 | 40697 | 120666 | 8015 | 2593 | 10608 | 8379 | 7822 | 16201 | 0 | 0 | 147527 | 51982 |
| COCHABAMBA | 156553 | 1664 | 158217 | 241051 | 130042 | 371093 | 31825 | 17450 | 49275 | 17589 | 16849 | 34438 | 0 | 0 | 447018 | 166005 |
| LA PAZ | 198786 | 1980 | 200766 | 318983 | 170803 | 489786 | 45108 | 12592 | 57700 | 29522 | 27094 | 56616 | 182 | 182 | 592581 | 212469 |
| ORURO | 42541 | 744 | 43285 | 67139 | 34494 | 101633 | 8042 | 4579 | 12621 | 8750 | 8241 | 16991 | 0 | 0 | 126472 | 48058 |
| PANDO | 7754 | 542 | 8296 | 13626 | 8865 | 22491 | 19086 | 4889 | 23975 | 0 | 0 | 0 | 0 | 0 | 40466 | 14296 |
| POTOSI | 43504 | 822 | 44326 | 67448 | 37106 | 104554 | 10154 | 1715 | 11869 | 0 | 0 | 0 | 0 | 0 | 121106 | 39643 |
| SANTA CRUZ | 265965 | 2160 | 268125 | 409919 | 184156 | 594075 | 38712 | 7450 | 46162 | 26520 | 25070 | 51590 | 0 | 0 | 741116 | 218836 |
| TARIJA | 37892 | 815 | 38707 | 115657 | 43470 | 159127 | 6846 | 2823 | 9669 | 5890 | 5664 | 11554 | 0 | 0 | 166285 | 52772 |
| Total BOLIVIA | 822740 | 10196 | 832936 | 1346680 | 675071 | 2021751 | 215642 | 60880 | 276522 | 96650 | 90740 | 187390 | 182 | 182 | 2481894 | 836887 |

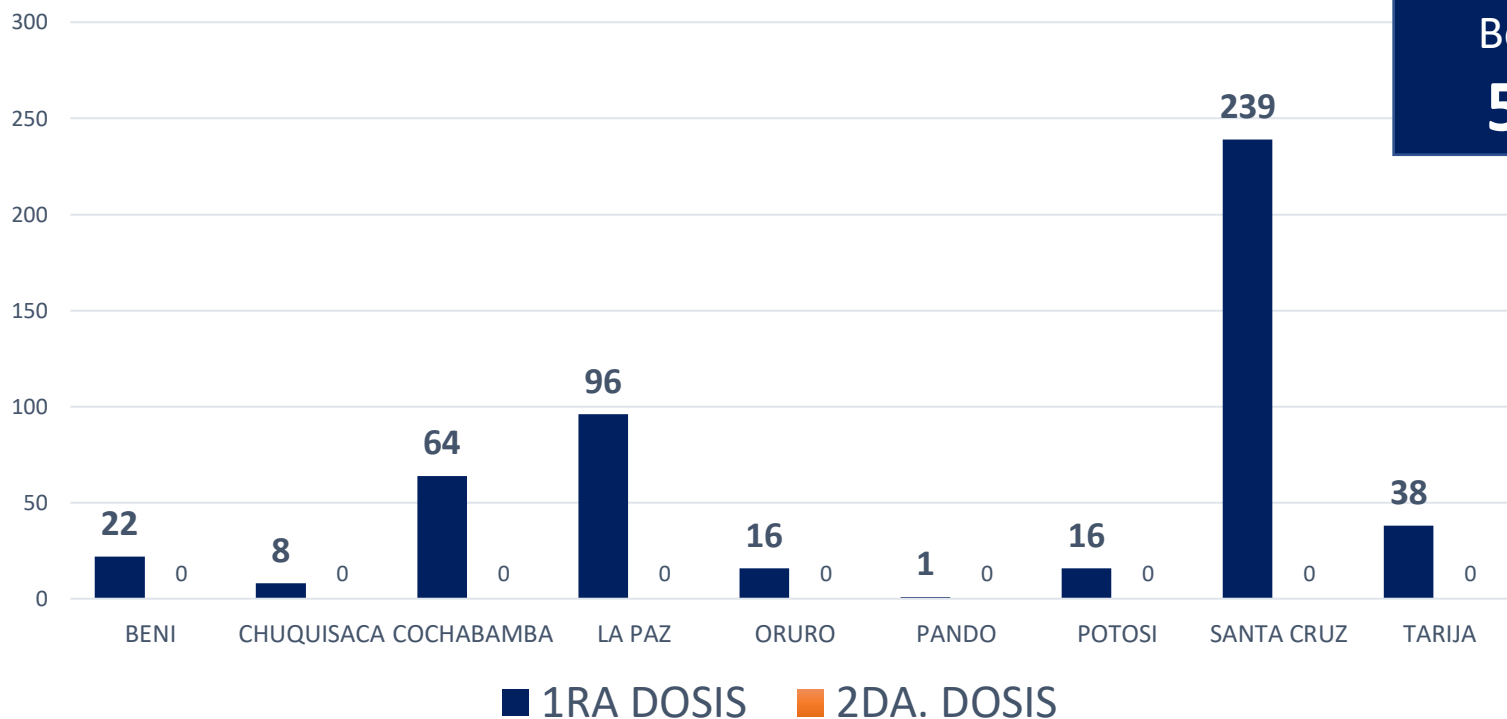
Fecha de Corte de la Información: 14 de Julio 2021 Hrs. 19:00

Fuente de Información: SNIS-VE

*Datos Preliminares Sujetos a Modificación

Cantidad de mujeres embarazadas

Cantidad de vacunas aplicadas a a mujeres embarazadas



Fecha de Corte de la Información: 14 de Julio 2021 Hrs. 19:00

Fuente de Información: SNIS-VE

*Datos Preliminares Sujetos a Modificación



ESTADO PLURINACIONAL DE BOLIVIA
MINISTERIO DE SALUD
Y DEPORTES

#VamosASalirAdelante