



Manual da CAEPRO

Escrito por estudantes para estudantes

Sumário

1. Introdução ao Manual	3
2. Descomplicando o SIGAA	4
2.1 Avaliação Docente	4
2.2 Ver as Minhas Notas	6
2.3 Atestado de Matrícula	7
2.4 Consultar Histórico	9
2.5 O que é e como Consultar Projeto de Ensino	11
2.6 Declaração de Vínculo	14
2.7 Encontrar Carga Horária Cursada	15
2.8 Matrícula online	16
2.9 Trancamento de Componente Curricular	27
2.10 O que é e como fazer o Trancamento de Curso	28
2.11 Consultar Curso	32
2.12 Consultar Componente Curricular	33
2.13 Consultar Estrutura Curricular	37
2.14 O que é e como Consultar Calendário Acadêmico	40
3. Agradecimentos	43

1. Introdução ao Manual

Esse Manual tem o intuito de auxiliar os estudantes de Engenharia de Produção na UFPI com tarefas essenciais como: manusear o SIGAA. Para facilitar ainda mais, esse Manual está presente tanto online como offline no formato PDF pronto para [download](#).



2. Descomplicando o SIGAA

2.1 Avaliação Docente

2.1.1 O que é a avaliação docente?

É um procedimento realizado pelo Sistema Integrado de Gestão de Atividades Acadêmicas (SIGAA), no qual os alunos avaliam o desempenho dos professores do período anterior, com intuito de melhorias para formação e atendimento à comunidade acadêmica.

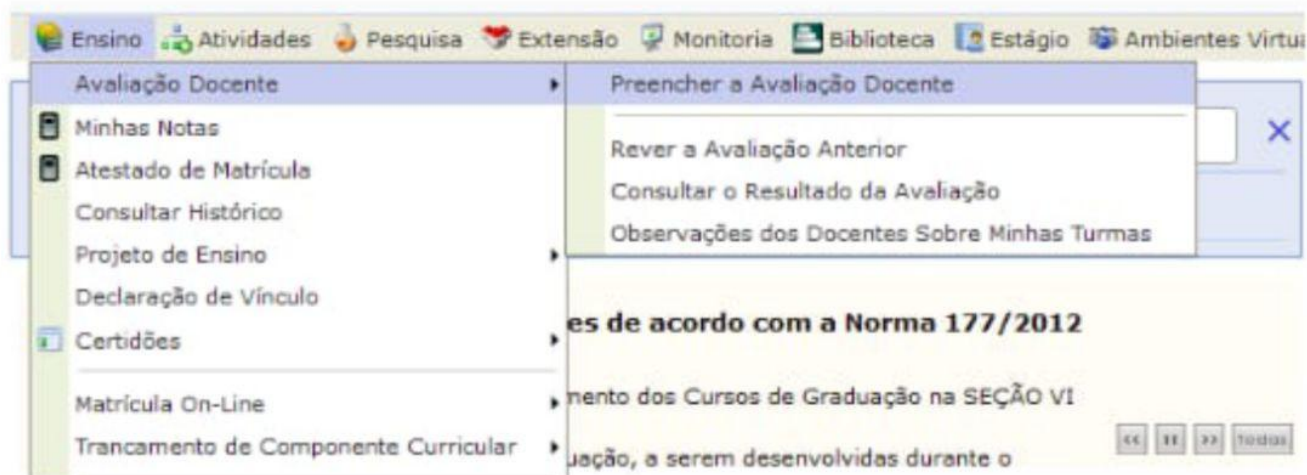
2.1.2 Passo a passo

Passo 1:

Selecione o botão AVALIAÇÃO DOCENTE, situado abaixo de sua e nome.



Outra forma seria pela ferramenta ENSINO > avaliação docente > preencher avaliação docente.



Passo 2: Após seguir o passo 1, irá aparecer uma nova aba, com perguntas, e logo à frente os códigos da disciplina, onde o aluno será responsável por avaliar o docente entre notas de 1-5, que dependerá do desempenho do professor em cada situação.

PERGUNTAS

DFIL/CCHL003 DMAT/CCN010 DQUI/CCN003 CEP/CT011

Apresentou um plano de curso objetivo e claro	4	5	3	5	5
Demonstrou segurança e atualização no conteúdo da matéria que ensina	5	5	5	5	5
Apontou aspectos importantes da matéria.	5	5	5	5	5
Explicou princípios e conceitos básicos do conteúdo.	5	5	3	5	5
Utilizou uma metodologia adequada ao conteúdo.	4	5	4	5	5
Estabeleceu relação entre teoria e prática na própria disciplina.	5	5	5	5	5
Estimulou interesse pela matéria.	3	4	3	5	5
Ao expor um tópico, levou em conta aquilo que o aluno já sabe					
Estimulou o senso crítico dos alunos					
0. Deu instruções detalhadas ao aluno quando necessário					
1. Contribuiu para amenizar as dificuldades técnicas do aluno.					
2. Considerou o ponto de vista do aluno.					
3. Demonstrou respeito e imparcialidade com o aluno.					
4. Foi pontual e assíduo.					
5. Demonstrou dedicação à atividade docente.					
5. Demonstrou disponibilidade para atendimento individual do aluno.					
7. Relativamente ao sistema de avaliação utilizado, qual que foi					
8. O cumprimento do conteúdo programático estabelecido no plano de curso foi					

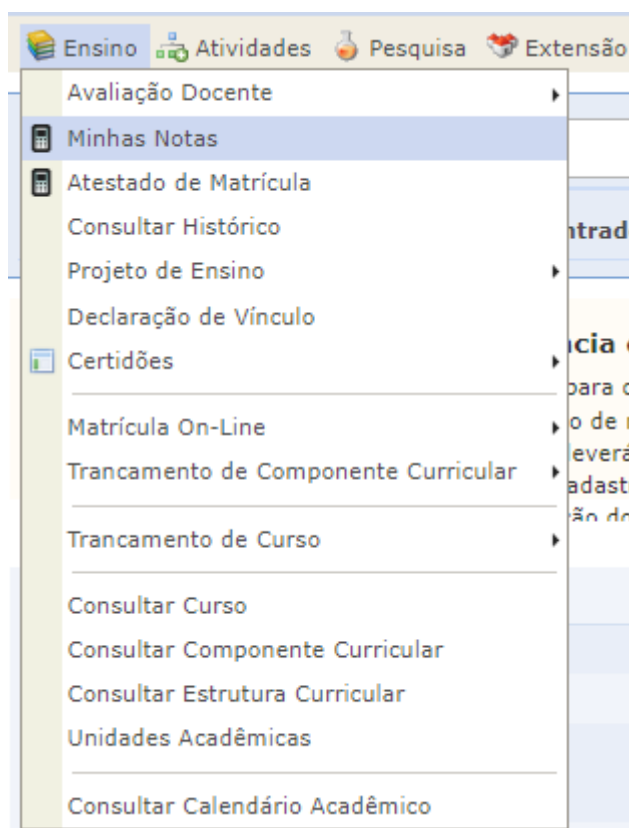
Passo 3: Após responder a avaliação, finalize enviando suas respostas.

2.2 Ver as Minhas Notas

2.2.1 Passo a passo

1. Selecione a aba "Ensino"

2. Clique em "Minhas notas"



Após isso, carrega uma página contendo nome, matrícula e curso do aluno, assim como uma grade com as disciplinas de cada período e seus códigos, notas/médias, faltas e situação no final.

RELATÓRIO DE NOTAS DO ALUNO(A)

Aluno(a):

Curso: ENGENHARIA DE PRODUÇÃO/CT

2020.1										
Código	Disciplina	Unidade. 1	Unidade. 2	Unidade. 3	Unidade. 4	Unidade. 5	Prova Final	Resultado	Faltas	Situação
DC/CCN012	ALGORITMOS E PROGRAMAÇÃO	10,0	10,0	10,0				10,0	0	AM
DMAT/CCN010	CÁLCULO DIFERENCIAL E INTEGRAL I	10,0	10,0	6,6	6,3			8,2	0	AM
DFIL/CCHL003	INTRODUÇÃO À METODOLOGIA CIENTÍFICA	9,5	9,5	9,5				9,5	0	AM

Observe que em "Situação", pode-se haver:

- AM - Aprovado por média (média maior ou igual a 7)
- EF - Exame final (média maior ou igual a 4 e menor que 7)
- RN - Reprovado por nota (média menor que 4 ou frequência menor que 75% das aulas)

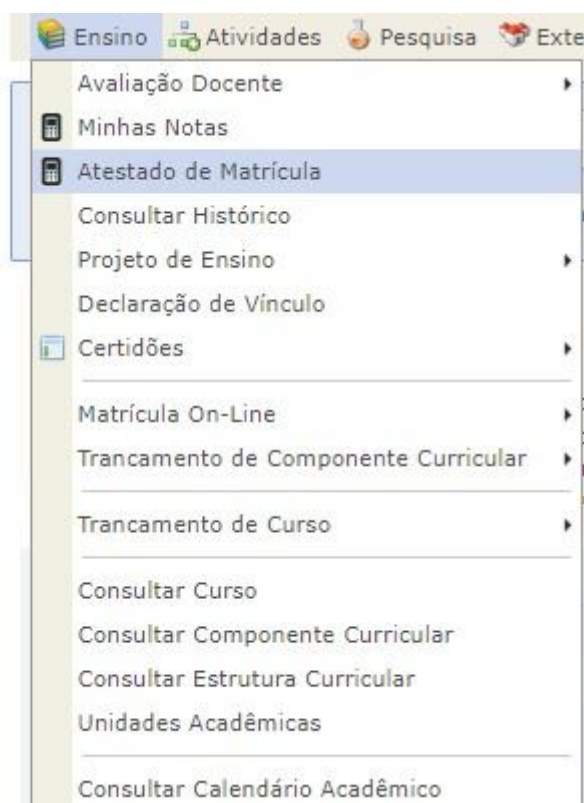
2.3 Atestado de Matrícula

2.3.1 O que é?

O Atestado de Matrícula indica os Componentes Curriculares em que o discente se encontra matriculado, informando o horário das atividades.

2.3.2 Passo a passo

Existem dois métodos de acesso para o Atestado de Matrícula. No primeiro o discente deve acessar a aba '**ensino**' e clicar na opção '**atestado de matrícula**'. Já no segundo método, ainda dentro da parte de ensino, o estudante deve seguir até a opção '**matrícula on-line**' e nela acessar a opção atestado de matrícula.



Por fim, uma tela como a próxima imagem aparecerá:

DMAT/CCN011	CÁLCULO DIFERENCIAL E INTEGRAL II MARCOS VINICIO TRAVAGLIA Tipo: DISCIPLINA Local: Remoto	01	MATRICULADO	46N34
DCOC/CT005	DESENHO TÉCNICO PAULO HENRIQUE CAMPOS FERNANDES Tipo: DISCIPLINA Local: Ambiente virtual do SIGAA	01	MATRICULADO	2T3456
COEM/CT058	ENGENHARIA E CIÊNCIAS DOS MATERIAIS ALUSKA DO NASCIMENTO SIMOES BRAGA Tipo: DISCIPLINA Local: Sala remota	01	MATRICULADO	6M3456
DFIS/CCN006	FÍSICA I MARIA DE NAZARE BANDEIRA DOS SANTOS Tipo: DISCIPLINA Local: Sala Remota	01	MATRICULADO	246N12
DCEC/CCHL002	INTRODUÇÃO À ECONOMIA WALBER JOSE DA SILVA Tipo: DISCIPLINA Local: A DEFINIR	01	MATRICULADO	35N12
CEP/CT019	TÓPICOS DE ENGENHARIA DE PRODUÇÃO TALITA FLORIANO DOS SANTOS Tipo: DISCIPLINA Local: Ensino Remoto (Res. nº 187/2022-CEPEX)	01	MATRICULADO	35T56

TABELA DE HORÁRIOS:

Horários	Dom	Seg	Ter	Qua	Qui	Sex	Sab
06:00 - 07:00	---	---	---	---	---	---	---
07:00 - 08:00	---	---	---	---	---	---	---
08:00 - 09:00	---	---	---	---	---	COEM/CT058	---
09:00 - 10:00	---	---	---	---	---	COEM/CT058	---
10:00 - 11:00	---	---	---	---	---	COEM/CT058	---
11:00 - 12:00	---	---	---	---	---	COEM/CT058	---
12:00 - 13:00	---	---	---	---	---	---	---
13:00 - 14:00	---	---	---	---	---	---	---
14:00 - 15:00	---	DCOC/CT005	---	---	---	---	---
15:00 - 16:00	---	DCOC/CT005	---	---	---	---	---
16:00 - 17:00	---	DCOC/CT005	CEP/CT019	---	CEP/CT019	---	---
17:00 - 18:00	---	DCOC/CT005	CEP/CT019	---	CEP/CT019	---	---
18:00 -	---	DFIS/CCN006	DCEC/CCHL002	DFIS/CCN006	DCEC/CCHL002	DFIS/CCN006	---

2.4 Consultar Histórico

2.4.1 O que contém no histórico?

O histórico contém dados como:

- Dados Pessoais
- Dados do curso
- Componentes Curriculares Cursados/Cursando
- Atividades Complementares
- Componentes Curriculares Obrigatórios Pendentes

Útil para encontrar o número de matrícula, o período letivo inicial, prazo máximo para conclusão do curso, período letivo atual, índices acadêmicos, atividades de extensão aceitas e etc.

Dados pessoais que podem ser encontrados:

Dados Pessoais	
Nome:	Matrícula:
Data de Nascimento:	Nacionalidade:
Local de Nascimento:	
Nome do Pai:	RG:
Nome da Mãe:	CPF:
Endereço:	Bairro:
Município:	UF:

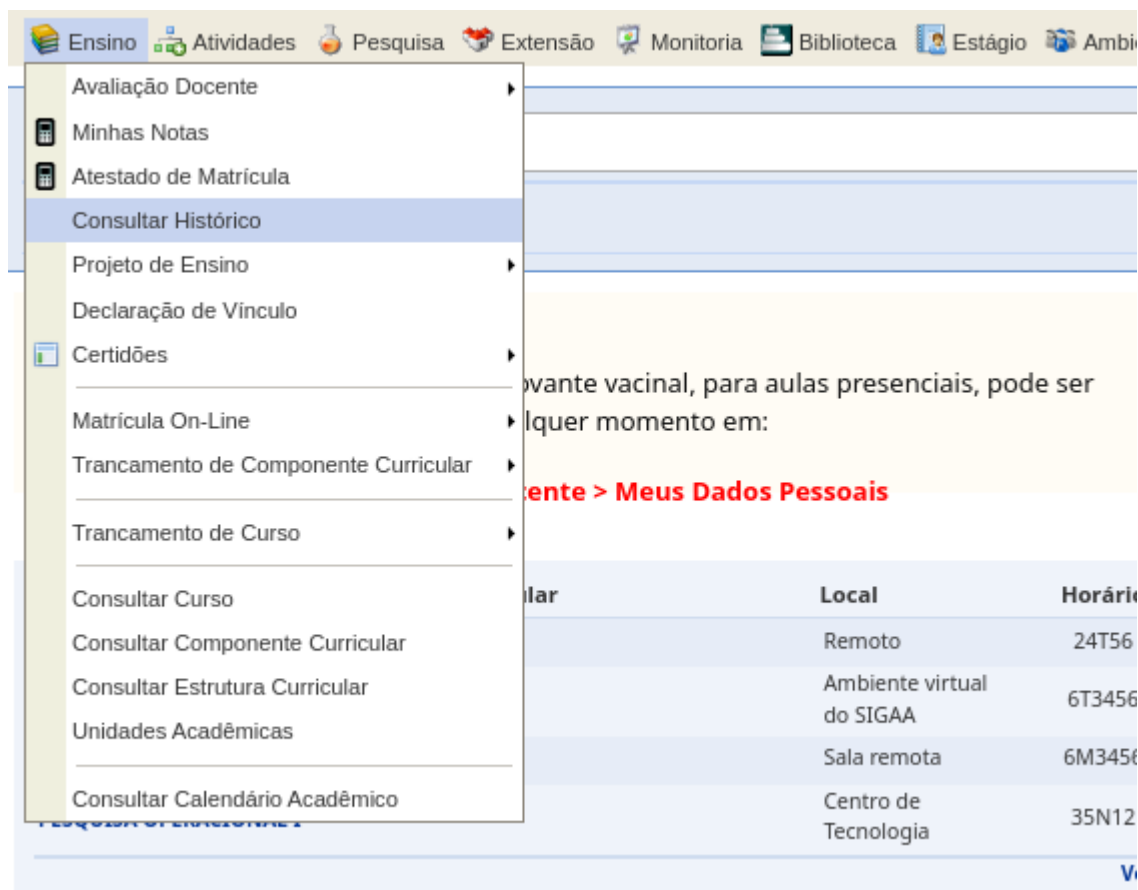
Dados do curso que podem ser encontrados:

Dados do Curso	
Grau/Curso:	BACHARELADO EM ENGENHARIA DE PRODUÇÃO
Detalhes:	TERESINA - PRESENCIAL - CT - BACHARELADO - MTN
Tipo de Regime:	REGIME DE CRÉDITO
Ênfase:	
Currículo: 3	Status: ATIVO
Reconhecimento do Curso:	Portaria nº 922
Ato Normativo:	27/12/2018
Ano/Período Letivo Inicial:	2020.1
Forma de Ingresso:	SISU
Período Letivo Atual:	4
Prazo Máximo para Conclusão:	2027.1
Trancamentos:	Nenhum
Prorrogações:	0 períodos letivos
Ano/Período Letivo de Saída:	
Tipo Saída:	
Trabalho de Conclusão de Curso:	

Índices Acadêmicos
 IRA: **9.0241**

2.4.2 Passo a passo

Passo 01: Selecionar “Ensino” no portal do discente e depois “Consultar Histórico”. Por fim, um arquivo PDF será gerado dessa ação.



2.5 O que é e como Consultar Projeto de Ensino

Entende-se por Projeto de Ensino toda proposta de atividade com vista à melhoria de ensino-aprendizagem.

2.5.1 Passo a passo

Busca de projetos

1. Na aba "Ensino" clique em "Projeto de Ensino"
2. Clique em "Inscrições" e em seguida "Inscrever-se em Projetos de Ensino" (caso deseje se inscrever em algum Projeto de Ensino).
3. Em seguida você vai ver a lista de projetos com período de inscrições abertas, portanto no quadro "Busca por projetos de ensino" você poderá pesquisar o título do projeto, o tipo de atividade, coordenador e período, em seguida clique em filtrar, após aparecer o projeto que deseja, faça sua inscrição (caso não tenha nenhum projeto de ensino com período de inscrição aberto, tal informação aparecerá em vermelho logo abaixo do quadro "Busca por projeto de ensino").

The screenshot shows the SIGAA system interface. At the top, there is a navigation bar with icons and labels for various modules: Ensino, Atividades, Pesquisa, Extensão, Monitoria, Biblioteca, Estágio, and Ambientes Virtuais. A dropdown menu is open under 'Ensino', listing options such as Avaliação Docente, Minhas Notas, Atestado de Matrícula, Consultar Histórico, Projeto de Ensino, Declaração de Vínculo, Certidões, Matrícula On-Line, Trancamento de Componente Curricular, Trancamento de Curso, Consultar Curso, Consultar Componente Curricular, Consultar Estrutura Curricular, Unidades Acadêmicas, and Consultar Calendário Acadêmico. The 'Projeto de Ensino' option is selected, leading to a sub-menu with 'Inscrições' and 'Certificados'. The 'Inscrições' option is further selected, showing a sub-menu with 'Inscrever-se em Projeto de Ensino' and 'Gerenciar Minhas Inscrições'.

Below the menu, a table displays a list of projects with open enrollment periods. The table has columns for 'Local' and 'Horário'. The data rows are as follows:

Local	Horário
Remoto	35N34
Remoto	46N34
Sala remota	6M3456
Sala Remota	246N12

Below the table, a section titled 'LISTA DE PROJETO DE ENSINO COM PERÍODOS DE INSCRIÇÃO ABERTOS' contains a message to the user:

Caro Usuário(a),
 Abaixo estão listados os projetos de ensino que possuem períodos de inscrição abertos.
 Os projetos listados em **verde** são projetos cuja inscrição já foi realizada.

Below this message is a search form titled 'BUSCA POR PROJETOS DE ENSINO' with the following fields:

- Título do Projeto: [Text input]
- Tipo de Atividade: [Dropdown menu, currently showing 'TODOS']
- Coordenador: [Text input]
- Período: [Date picker] até [Date picker]

A 'Filtrar' button is located below the search fields.

Below the search form, a message states: 'Nenhum projeto de ensino com período de inscrição aberto'.

At the bottom of the page, there is a footer with the text: 'Portal do Discente' and 'SIGAA | Superintendência de Tecnologia da Informação - STI/UFPI - (86) 3215-1124 | sigib03.ufpi.br.sigaa - vSIGAA_3.12.686 26/02/2022 11:19'.

Gerenciar suas inscrições

1. Na aba "Ensino" clique em "Projeto de Ensino"
2. Clique em "Inscrições" e em seguida "Gerenciar Minhas Inscrições" (caso você já tenha feito sua inscrição e deseje consultá-la).

Ensino Atividades Pesquisa Extensão Monitoria Biblioteca Estágio Ambientes Virtuais Outros

LISTA MINHAS INSCRIÇÕES

Caro Usuário(a),
Abaixo estão listados os projetos de ensino que você se inscreveu.

BUSCA POR PROJETOS DE ENSINO

☐ Título do Projeto:

☐ Tipo de Atividade: **TODOS** ▼

☐ Coordenador:

☐ Período: até

Filtrar

Nenhuma inscrição realizada

Portal do Discente

SIGAA | Superintendência de Tecnologia da Informação - STI/UFPI - (86) 3215-1124 | sigaj03.ufpi.br.sigaa - vSIGAA_3.12.686 26/02/2022 12:24

Certificados de Projeto de Ensino

1. Na aba "Ensino" clique em "Projeto de Ensino"
2. Ainda na aba "Projeto de Ensino", clique em "Certificados"

Ensino Atividades Pesquisa Extensão Monitoria Biblioteca Estágio Ambientes

Avaliação Docente

Minhas Notas

Atestado de Matrícula

Consultar Histórico

Projeto de Ensino

Declaração de Vínculo

Certidões

Matrícula On-Line

Trancamento de Componente Curricular

Trancamento de Curso

Consultar Curso

Consultar Componente Curricular

Consultar Estrutura Curricular

Unidades Acadêmicas

Consultar Calendário Acadêmico

Inscrições

Certificados

Emitir Certificado Participante

Emitir Certificado Membro

Trainees 2021

... são para os departamentos de Marketing e Operações. O

...regos/bat-brasil-recebe-inscricoes-para-trainee-2021-82134?&id=0827

	Local	Horário
	Remoto	35N34
	Remoto	46N34
	Sala remota	6M3456
	Sala Remota	246N12

3. Clique em Emitir Certificado Participante para ver e emitir o certificado que você fez como participante


PORTAL DO DISCENTE > EMITIR CERTIFICADOS DE PROJETOS DE ENSINO

Caro Participante,

Abaixo são apresentadas as Ações de Projeto de Ensino que você está escrito.

Atenção

Os Certificados só estão disponíveis para projetos que já foram concluídos e tiveram o relatório final aprovado.

 : Emitir certificado

LISTA DE PROJETOS DE ENSINO		
Título	Tipo	Status
Não existem atividades para este participante		

Portal do Discente

SIGAA | Superintendência de Tecnologia da Informação - STI/UFPI - (86) 3215-1124 | sigib03.ufpi.br.sigaa - vSIGAA_3.12.686 26/02/2022 13:04

4. Clique em Emitir Certificado Membro, para ver e emitir o certificado que você participou como membro.

PORTAL DO DISCENTE > EMITIR CERTIFICADOS DE PROJETOS DE ENSINO

Caro Membro da Equipe,

Abaixo são apresentadas as Ações de Projeto de Ensino que você participa como Membro.

Atenção

Os Certificados só estão disponíveis para projetos que já foram concluídos e tiveram o relatório final aprovado.

 : Emitir certificado

LISTA DE PARTICIPAÇÕES COMO MEMBRO DE EQUIPE ORGANIZADORA DOS PROJETOS DE ENSINO		
Usuário atual não participa como membro de Projeto de Ensino.		

Portal do Discente

SIGAA | Superintendência de Tecnologia da Informação - STI/UFPI - (86) 3215-1124 | sigib03.ufpi.br.sigaa - vSIGAA_3.12.686 26/02/2022 13:04

2.6 Declaração de Vínculo

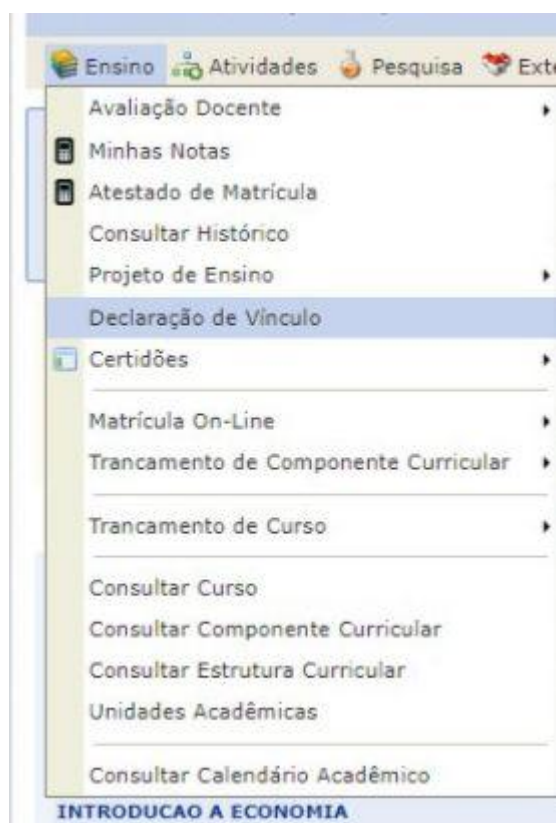
2.6.1 O que é a declaração de vínculo?

Serve como um documento para provar que o discente está vinculado e ativo em sua graduação. Este registro, contém algumas informações, por exemplo, nome completo, número da matrícula e o curso do graduando.

2.6.2 Passo a passo

1. Selecionar a ferramenta Ensino
2. Selecionar declaração de vínculo.

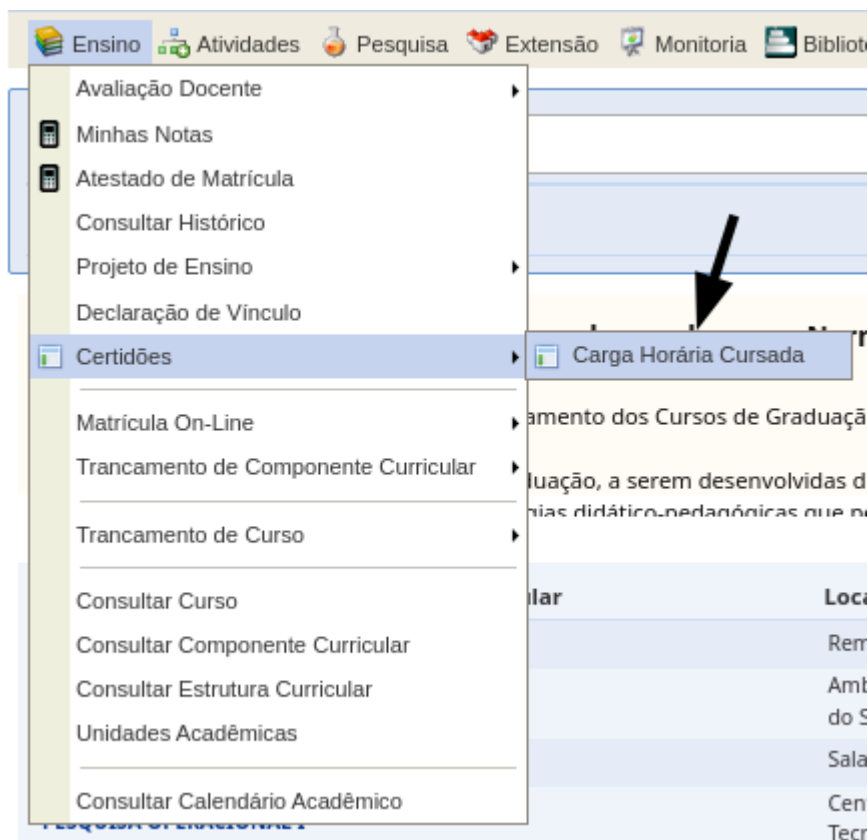
Logo, será gerado um PDF com a declaração.



2.7 Encontrar Carga Horária Cursada

2.7.1 Passo a passo

1. Selecione a aba "Ensino"
2. Selecione a opção "Certidões"
3. Clique em "Carga Horária Cursada"



Após isso, um documento PDF contendo os dados do aluno, curso e carga horária cursada pelo aluno (número de horas do total).

CERTIDÃO

CERTIFICAMOS, para os devidos fins, que [REDACTED], nascido(a) em [REDACTED], discente regularmente matriculado(a) no curso de **BACHARELADO EM ENGENHARIA DE PRODUÇÃO** desta Universidade, matrícula nº [REDACTED], cursou 900 (novecentos) horas do total de 3.615 (três mil e seiscentos e quinze) horas da carga horária exigida no currículo do referido curso.

2.8 Matrícula online

2.8.1 O que é?

A Matrícula on-line é a ferramenta a qual o aluno deve recorrer para se inscrever nas disciplinas do período seguinte. Normalmente ela fica disponível alguns dias antes do início do período letivo.

2.8.2 Passo a passo

Para acessar a matrícula on-line o aluno deve ir na aba '**Ensino**' do menu do discente e acessar a opção '**Matrícula On-line**'. Por ele, além de realizar a matrícula, você pode acompanhar a situação da mesma e obter o seu atestado de matrícula.

Matrícula On-Line	Realizar Matrícula
Trancamento de Componente Curricular	Relatório de Diagnóstico de Matrícula
Trancamento de Curso	Realizar Matrícula em Turma de Férias
Consultar Curso	Realizar Matrícula Extraordinárias
Consultar Componente Curricular	Ver Comprovante de Matrícula
Consultar Estrutura Curricular	Atestado de Matrícula
Unidades Acadêmicas	Atestado de Matrícula de Férias
Consultar Calendário Acadêmico	Ver Orientações de Matrícula
	Ver Resultado do Processamento
ENGENHARIA E CIÊNCIAS DOS MATERIAIS	Meu Plano de Matrículas
FÍSICA I	Relatório de Integralização de Currículo

2.8.3 Tipos de matrícula

Matrícula Institucional

A **matrícula institucional** é a que deve ser realizada pelo discente antes de todo período.

COMO ACESSAR

Matrícula On-Line	Realizar Matrícula
Trancamento de Componente Curricular	Relatório de Diagnóstico de Matrícula
Trancamento de Curso	Realizar Matrícula em Turma de Férias
Consultar Curso	Realizar Matrícula Extraordinárias
Consultar Componente Curricular	Ver Comprovante de Matrícula
Consultar Estrutura Curricular	Atestado de Matrícula
Unidades Acadêmicas	Atestado de Matrícula de Férias
Consultar Calendário Acadêmico	Ver Orientações de Matrícula
	Ver Resultado do Processamento
ENGENHARIA E CIÊNCIAS DOS MATERIAIS	Meu Plano de Matrículas
FÍSICA I	Relatório de Integralização de Currículo

Caso não esteja em período de matrícula institucional:



• Não está no período oficial de matrículas on-line.

1. É feita a escolha das matérias no quais serão feitas no período, se o aluno for do primeiro semestre irá já pré escolhido as matérias sinalizadas por uma faixa verde. Logo após a escolha é só confirmar no final da página.

DADOS DO DISCENTE


Discente: - ALUNO ADMIN 2 [Ver histórico](#)
 Curso: ADMINISTRAÇÃO - DOUTORADO - DOUTORADO
 Currículo: ADMD02

: Ver detalhes da turma

TURMAS ABERTAS ENCONTRADAS						
Turma	Docente(s)	Tipo	Horário	Local	Capacidade	
COORDENACAO DA POS-GRADUACAO EM GEOGRAFIA - CFCH						
GE974 - ANÁLISE REGIONAL E POLÍTICA REGIONAIS						
Turma 02	JOSEANA DOS SANTOS ALMEIDA	REGULAR	2T234 (17/08/2019 - 02/12/2019)	asd	0/5 alunos	
GE913 - BIOGEOGRAFIA						
Turma 01	BRIANO CARVALHO DE SOUZA	REGULAR	5M123 (17/08/2019 - 17/11/2019), 5M1 (18/11/2019 - 17/12/2019)	Geo1	0/40 alunos	
GE907 - ESTUDOS AVANÇADOS EM EPISTEMOLOGIA E METODOLOGIA DA GEOGRAFIA						
Turma 03	BARBARA DA SILVA ALMEIDA	REGULAR		01/11/2019), / 14 (02/11/2019 - 17/12/2019)	CAC	1/5 alunos
Turma 04	LEITON TEODORO MOURA	REGULAR		6N1 (17/08/2019 - 08/11/2019), 4N456 (09/11/2019 - 17/12/2019)	Cac	2/4 alunos
Turma 05	JOSE RO FILADUNO DOS SANTOS	REGULAR		7M12 (17/08/2019 - 17/11/2019)	NTI	0/2 alunos
Turma 06	ANTONIO ALVES DE SOUZA NETO	REGULAR		7M34 (17/08/2019 - 17/11/2019)	NTI	0/3 alunos
Turma 07	FRANCISCO REGINALDO SILVA DOS SANTOS	REGULAR		7T12 (17/08/2019 - 17/11/2019)	NTI	0/4 alunos



2. Logo após a escolha virá uma página com as matérias escolhidas e um horário com elas, se tudo estiver de acordo é só confirmar a matrícula.


 • As seguintes turmas foram selecionadas com sucesso: ARC0001 - Turma 01, ARC0002 - Turma 01. (x) fechar mensagens

PORTAL DO DISCENTE > MATRÍCULA ON-LINE 2011.1 > TURMAS SELECIONADAS

[Voltar à tela inicial](#)
[Ver as turmas do programa](#)
[Ver as turmas de outros programas](#)
[Confirmar Matrículas](#)
[Sair sem salvar](#)

Discente: 2011107528 - GISELE CARVALHO DA SILVA ([Ver histórico](#))
Curso: PÓS-GRADUAÇÃO EM ARTES CÊNICAS - MESTRADO
Curriculo: 01

Turmas Seleccionadas

 : Remover Turma

Turma	Comp. Curricular	CR/CH
01	ARC0001 METODOLOGIA DA PESQUISA EM ARTES CENICAS	4 / 60
Docente(s): ALEX BEIGUI DE PAIVA CAVALCANTE		
01	ARC0002 SEMINARIO DE DISSERTACAO I	4 / 60
Docente(s): MARIA HELENA BRAGA E VAZ DA COSTA		
Total: 8 créditos / 120 horas		

Horários das Turmas Seleccionadas


	Seg	Ter	Qua	Qui	Sex	Sab
M1	---	---	---	---	---	---
M2	---	---	---	---	---	---
M3	---	---	---	---	---	---
M4	---	---	---	---	---	---
M5	---	---	---	---	---	---
M6	---	---	---	---	---	---
T1	---	---	---	---	---	---
T2	ARC0001	ARC0002	---	---	---	---
T3	ARC0001	ARC0002	---	---	---	---
T4	ARC0001	ARC0002	---	---	---	---
T5	ARC0001	ARC0002	---	---	---	---
T6	---	---	---	---	---	---
N1	---	---	---	---	---	---
N2	---	---	---	---	---	---
N3	---	---	---	---	---	---
N4	---	---	---	---	---	---

Caso queira, é possível imprimir a solicitação de matrícula após a confirmação:

 • Matrículas Submetidas com Sucesso! (x) fechar mensagens

PORTAL DO DISCENTE > MATRÍCULA ON-LINE 2011.1 > TURMAS SELECIONADAS

SOLICITAÇÃO DE MATRÍCULA Nº 174220

 **Imprimir Comprovante**
 **Voltar ao Portal Discente**

TURMAS SELECIONADAS			
Turma	Componente Curricular	Local	Horário
01	ARC0001 - METODOLOGIA DA PESQUISA EM ARTES CENICAS (4 crs.)	Sala 19/DEART	2T2345
01	ARC0002 - SEMINARIO DE DISSERTACAO I (4 crs.)	Sala 19/DEART	3T2345

SIGAA | Copyright © 2006-2011 - Superintendência de Informática - UFRN - (84) 3215-3148 - sistemas2b.info.ufrn.br

Obs: Se por acaso não tiver a matéria desejada o aluno pode ver quais são as matérias equivalentes para a desejada, ou seja, o aluno pode conseguir pegar a matéria em outra turma. É só ir no relatório de diagnóstico de matrícula.

Matrícula On-Line	Realizar Matrícula
Trancamento de Componente Curricular	Relatório de Diagnóstico de Matrícula
Trancamento de Curso	Realizar Matrícula em Turma de Férias
Consultar Curso	Realizar Matrícula Extraordinárias
Consultar Componente Curricular	Ver Comprovante de Matrícula
Consultar Estrutura Curricular	Atestado de Matrícula
Unidades Acadêmicas	Atestado de Matrícula de Férias
Consultar Calendário Acadêmico	Ver Orientações de Matrícula
	Ver Resultado do Processamento
ENGENHARIA E CIÊNCIAS DOS MATERIAIS	Meu Plano de Matrículas
FÍSICA I	Relatório de Integralização de Currículo

Na aba equivalência aparece o código da matéria equivalente, basta apenas o aluno voltar na parte de matrícula institucional e conferir se o código da matéria equivalente é correspondente.

RELATÓRIO DE DIAGNÓSTICO DE MATRÍCULA

DADOS DO CURSO/CURRÍCULO	
Nome:	ENGENHARIA DE PRODUÇÃO
Título:	BACHARELADO
Turno:	Matutino, Vespertino e Noturno
Número do Currículo:	3
Límite de Créditos por Período:	30

DADOS DO ALUNO	
Matrícula:	20219016058
Nome:	DEERACK DE SOUZA MASCARENHAS
Status:	ATIVO
Período Atual:	2

ELENCO DE DISCIPLINAS OBRIGATÓRIAS

1º Período

[illegible]

Dica: se o aluno precisar ou quiser conferir o seu comprovante de matrícula ou saber como está a situação, ele fica disponível logo após a validação da matrícula institucional. Basta selecionar '**ver comprovante de matrícula**'

Matrícula On-Line	Realizar Matrícula
Trancamento de Componente Curricular	Relatório de Diagnóstico de Matrícula
Trancamento de Curso	Realizar Matrícula em Turma de Férias
	Realizar Matrícula Extraordinárias
Consultar Curso	Ver Comprovante de Matrícula
Consultar Componente Curricular	Atestado de Matrícula
Consultar Estrutura Curricular	Atestado de Matrícula de Férias
Unidades Acadêmicas	Ver Orientações de Matrícula
Consultar Calendário Acadêmico	Ver Resultado do Processamento
ENGENHARIA E CIÊNCIAS DOS MATERIAIS	Meu Plano de Matrículas
FÍSICA I	Relatório de Integralização de Currículo

Situação deferida indica matrícula aprovada, já situação indeferida é o mesmo que matéria não aprovada.

Matriz: ENGENHARIA DE PRODUÇÃO - Teresina - Presencial - MTN - BACHARELADO -
Curricular: REGIME DE CRÉDITO
Status: ATIVO
Tipo: REGULAR

TURMAS SELECIONADAS			
Componente Curricular	Turma	Local	Situação
CEP/CT019 - TÓPICOS DE ENGENHARIA DE PRODUÇÃO - 60h	Turma 01	Ensino Remoto (Res. nº 187/2022-CEPEX)	DEFERIDA
COEM/CT058 - ENGENHARIA E CIÊNCIAS DOS MATERIAIS - 60h	Turma 01	Sala remota	DEFERIDA
DFIS/CCN006 - FÍSICA I - 90h	Turma 01	Sala Remota	DEFERIDA
DMAT/CCN011 - CÁLCULO DIFERENCIAL E INTEGRAL II - 60h	Turma 01	Remoto	DEFERIDA
DMAT/CCN012 - ÁLGEBRA LINEAR - 60h	Turma 01	Remoto	DEFERIDA
DCEC/CCHL002 - INTRODUÇÃO À ECONOMIA - 60h	Turma 01	A DEFINIR	DEFERIDA
DCOC/CT005 - DESENHO TÉCNICO - 60h	Turma 01	Ambiente virtual do SIGAA	DEFERIDA

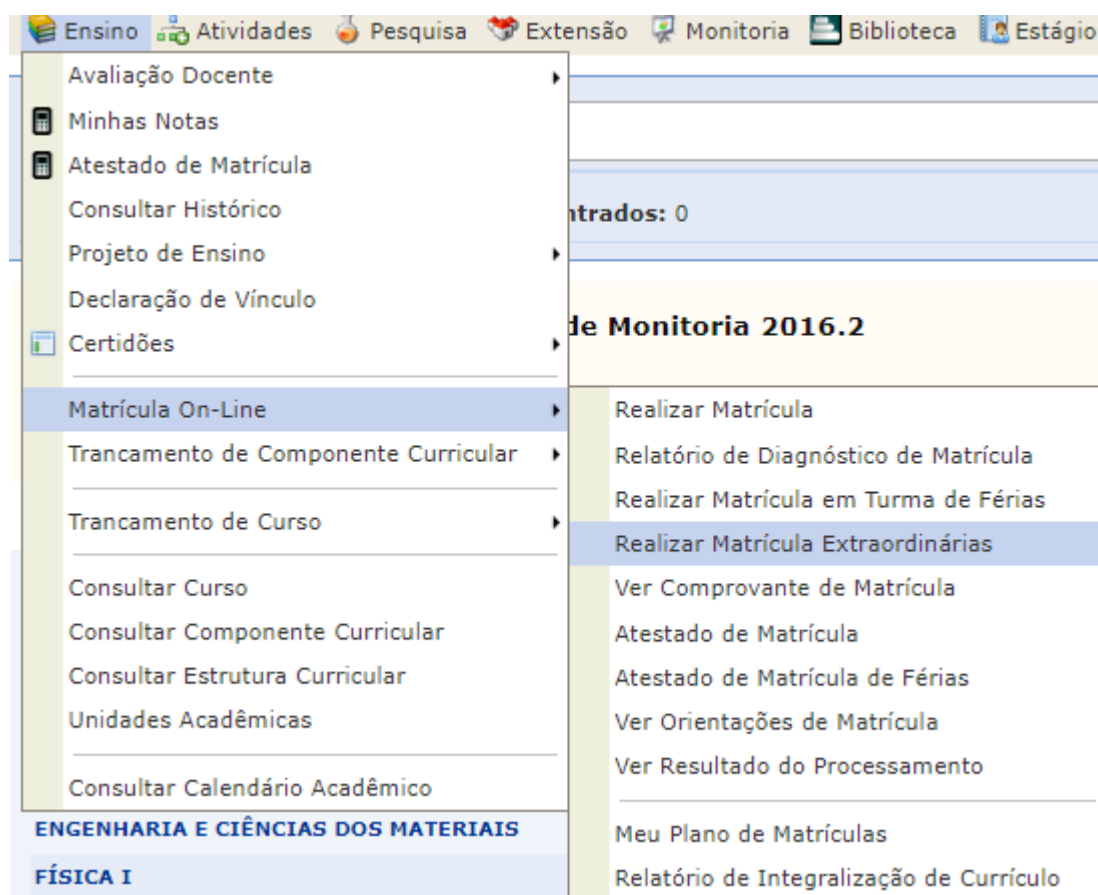
Horários	Seg	Ter	Qua	Qui	Sex	Sáb
06:00 - 07:00	---	---	---	---	---	---
07:00 - 08:00	---	---	---	---	---	---
08:00 - 09:00	---	---	---	---	COEM/CT058	---
09:00 - 10:00	---	---	---	---	COEM/CT058	---
10:00 - 11:00	---	---	---	---	COEM/CT058	---
11:00 - 12:00	---	---	---	---	COEM/CT058	---

Matrícula Extraordinária

A **matrícula extraordinária** é aquela realizada em turmas extras após o período das matrículas institucionais.

COMO ACESSAR

O processo de matrícula é o **mesmo da institucional**, a diferença é só a data em que ela pode ser realizada.



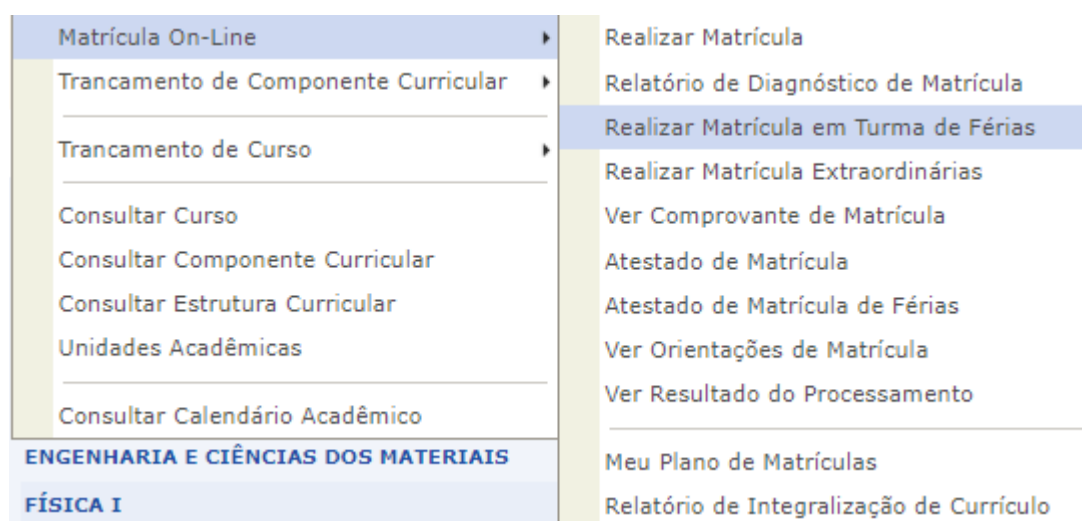
Matrícula em turmas de férias

Existem ainda as **matrículas em turmas de férias** que ocorrem somente nos períodos extras durante as férias dos discentes.

COMO ACESSAR

Basta selecionar '**realizar matrícula em turma de férias**'.

O processo de matrícula é o **mesmo da institucional**, a diferença é só a data no qual ela pode ser realizada que geralmente é em **20XX.3**



O atestado de matrícula de férias tem a mesma função do atestado de matrícula normal.

Matrícula On-Line	Realizar Matrícula
Trancamento de Componente Curricular	Relatório de Diagnóstico de Matrícula
Trancamento de Curso	Realizar Matrícula em Turma de Férias
Consultar Curso	Realizar Matrícula Extraordinárias
Consultar Componente Curricular	Ver Comprovante de Matrícula
Consultar Estrutura Curricular	Atestado de Matrícula
Unidades Acadêmicas	Atestado de Matrícula de Férias
Consultar Calendário Acadêmico	Ver Orientações de Matrícula
ENGENHARIA E CIÊNCIAS DOS MATERIAIS	Ver Resultado do Processamento
FÍSICA I	Meu Plano de Matrículas
	Relatório de Integralização de Currículo

2.8.4 Situação das matérias selecionadas

Para saber como está a **situação das matérias selecionadas**, basta ir em '**Ver Orientações de Matrícula**'.

Matrícula On-Line	Realizar Matrícula
Trancamento de Componente Curricular	Relatório de Diagnóstico de Matrícula
Trancamento de Curso	Realizar Matrícula em Turma de Férias
Consultar Curso	Realizar Matrícula Extraordinárias
Consultar Componente Curricular	Ver Comprovante de Matrícula
Consultar Estrutura Curricular	Atestado de Matrícula
Unidades Acadêmicas	Atestado de Matrícula de Férias
Consultar Calendário Acadêmico	Ver Orientações de Matrícula
ENGENHARIA E CIÊNCIAS DOS MATERIAIS	Ver Resultado do Processamento
FÍSICA I	Meu Plano de Matrículas
	Relatório de Integralização de Currículo

O que retorna:

Caro Aluno(a),

Você poderá acompanhar na lista abaixo as análises e observações realizadas acerca de suas solicitações de matrícula.

Associada a cada solicitação você encontrará a situação atual da solicitação e da matrícula correspondente, havendo, no caso de orientações negativas, uma observação específica para o componente solicitado.

SOLICITAÇÕES DE MATRÍCULA ANALISADAS					
	Componente Curricular	Situação	Submetida em	Analisada em	Analisada por
Turma 01	CEP/CT019 - TÓPICOS DE ENGENHARIA DE PRODUÇÃO	SUBMETIDA	01/02/2022		DEFERIDA
Turma 01	COEM/CT058 - ENGENHARIA E CIÊNCIAS DOS MATERIAIS	SUBMETIDA	01/02/2022		DEFERIDA
Turma 01	DFIS/CCN006 - FÍSICA I	SUBMETIDA	01/02/2022		DEFERIDA
Turma 01	DMAT/CCN011 - CÁLCULO DIFERENCIAL E INTEGRAL II	SUBMETIDA	01/02/2022		DEFERIDA
Turma 01	DMAT/CCN012 - ÁLGEBRA LINEAR	SUBMETIDA	01/02/2022		DEFERIDA
Turma 01	DCEC/CCHL002 - INTRODUÇÃO À ECONOMIA	SUBMETIDA	01/02/2022		DEFERIDA
Turma 01	DCOC/CT005 - DESENHO TÉCNICO	SUBMETIDA	01/02/2022		DEFERIDA
Cancelar					

Para saber a **situação final** antes do início das aulas basta ir em '**Meu Plano de Matrículas**'

Matrícula On-Line	Realizar Matrícula
Trancamento de Componente Curricular	Relatório de Diagnóstico de Matrícula
Trancamento de Curso	Realizar Matrícula em Turma de Férias
	Realizar Matrícula Extraordinárias
Consultar Curso	Ver Comprovante de Matrícula
Consultar Componente Curricular	Atestado de Matrícula
Consultar Estrutura Curricular	Atestado de Matrícula de Férias
Unidades Acadêmicas	Ver Orientações de Matrícula
Consultar Calendário Acadêmico	Ver Resultado do Processamento
ENGENHARIA E CIÊNCIAS DOS MATERIAIS	Meu Plano de Matrículas
FÍSICA I	Relatório de Integralização de Currículo

Matriz Curricular: ENGENHARIA DE PRODUÇÃO - Teresina - Presencial - MTN - BACHARELADO - REGIME DE CRÉDITO
Status: ATIVO
Tipo: REGULAR

PLANO DE MATRÍCULA					
	Componente Curricular	Cadastrada em	Situação	Analisa em	Analisa por
SOLICITAÇÕES DE MATRÍCULA					
ma 01	CEP/CT019 - TÓPICOS DE ENGENHARIA DE PRODUÇÃO	01/02/2022 07:34	SUBMETIDA DEFERIDA		
ma 01	COEM/CT058 - ENGENHARIA E CIÊNCIAS DOS MATERIAIS	01/02/2022 07:34	SUBMETIDA DEFERIDA		
ma 01	DFIS/CCN006 - FÍSICA I	01/02/2022 07:34	SUBMETIDA DEFERIDA		
ma 01	DMAT/CCN011 - CÁLCULO DIFERENCIAL E INTEGRAL II	01/02/2022 07:34	SUBMETIDA DEFERIDA		
ma 01	DMAT/CCN012 - ÁLGEBRA LINEAR	01/02/2022 07:34	SUBMETIDA DEFERIDA		
ma 01	DCEC/CCHL002 - INTRODUÇÃO À ECONOMIA	01/02/2022 07:34	SUBMETIDA DEFERIDA		
ma 01	DCOC/CT005 - DESENHO TÉCNICO	01/02/2022 07:34	SUBMETIDA DEFERIDA		

Cancelar

Portal do Discente

Para saber o resultado final é só selecionar a aba 'Ver Resultado de Processamento'.

Matrícula On-Line	Realizar Matrícula
Trancamento de Componente Curricular	Relatório de Diagnóstico de Matrícula
Trancamento de Curso	Realizar Matrícula em Turma de Férias
	Realizar Matrícula Extraordinárias
Consultar Curso	Ver Comprovante de Matrícula
Consultar Componente Curricular	Atestado de Matrícula
Consultar Estrutura Curricular	Atestado de Matrícula de Férias
Unidades Acadêmicas	Ver Orientações de Matrícula
Consultar Calendário Acadêmico	Ver Resultado do Processamento
ENGENHARIA E CIÊNCIAS DOS MATERIAIS	Meu Plano de Matrículas
FÍSICA I	Relatório de Integralização de Currículo

Matriz: ENGENHARIA DE PRODUÇÃO - Teresina - Presencial - MTN - BACHARELADO -
Curricular: REGIME DE CRÉDITO

Status: ATIVO

Tipo: REGULAR

TURMAS SELECIONADAS			
Componente Curricular	Turma	Local	Situação
CT019 - TÓPICOS DE ENGENHARIA DE PRODUÇÃO - 60h	Turma 01	Ensino Remoto (Res. nº 187/2022-CEPEX)	DEFERIDA
M/CT058 - ENGENHARIA E CIÊNCIAS DOS MATERIAIS - 60h	Turma 01	Sala remota	DEFERIDA
S/CCN006 - FÍSICA I - 90h	Turma 01	Sala Remota	DEFERIDA
T/CCN011 - CÁLCULO DIFERENCIAL E INTEGRAL II - 60h	Turma 01	Remoto	DEFERIDA
T/CCN012 - ÁLGEBRA LINEAR - 60h	Turma 01	Remoto	DEFERIDA
C/CCHL002 - INTRODUÇÃO À ECONOMIA - 60h	Turma 01	A DEFINIR	DEFERIDA
C/CT005 - DESENHO TÉCNICO - 60h	Turma 01	Ambiente virtual do SIGAA	DEFERIDA

Horários	Seg	Ter	Qua	Qui	Sex	Sáb
06:00 - 07:00	---	---	---	---	---	---
07:00 - 08:00	---	---	---	---	---	---
08:00 - 09:00	---	---	---	---	COEM/CT058	---
09:00 - 10:00	---	---	---	---	COEM/CT058	---
10:00 - 11:00	---	---	---	---	COEM/CT058	---
11:00 - 12:00	---	---	---	---	COEM/CT058	---

2.8.5 Atestado de Matrícula

Para consulta do atestado de matrícula (prova de que o aluno está matriculado no período).

Passo a passo

Basta selecionar '**atestado de matrícula**'.

Matrícula On-Line	▶	Realizar Matrícula
Trancamento de Componente Curricular	▶	Relatório de Diagnóstico de Matrícula
Trancamento de Curso	▶	Realizar Matrícula em Turma de Férias
		Realizar Matrícula Extraordinárias
Consultar Curso		Ver Comprovante de Matrícula
Consultar Componente Curricular		Atestado de Matrícula
Consultar Estrutura Curricular		Atestado de Matrícula de Férias
Unidades Acadêmicas		Ver Orientações de Matrícula
		Ver Resultado do Processamento
Consultar Calendário Acadêmico		
ENGENHARIA E CIÊNCIAS DOS MATERIAIS		Meu Plano de Matrículas
FÍSICA I		Relatório de Integralização de Currículo

O que retorna:

Curso: **CI - ENGENHARIA DE PRODUÇÃO - Presencial - Teresina - MTN**
 Formação: **BACHARELADO**

Cidade: **Teresina**

TURMAS MATRICULADAS: 7

Cód.	Componentes Curriculares/Docentes	Turma	Status	Horário
DMAT/CCN012	ÁLGEBRA LINEAR Tipo: DISCIPLINA Local: Remoto	01	MATRICULADO	35N34
DMAT/CCN011	CÁLCULO DIFERENCIAL E INTEGRAL II MARCOS VINICIO TRAVAGLIA Tipo: DISCIPLINA Local: Remoto	01	MATRICULADO	46N34
DCOC/CT005	DESENHO TÉCNICO PAULO HENRIQUE CAMPOS FERNANDES Tipo: DISCIPLINA Local: Ambiente virtual do SIGAA	01	MATRICULADO	2T3456
COEM/CT058	ENGENHARIA E CIÊNCIAS DOS MATERIAIS ALUSKA DO NASCIMENTO SIMOES BRAGA Tipo: DISCIPLINA Local: Sala remota	01	MATRICULADO	6M3456
DFIS/CCN006	FÍSICA I MARIA DE NAZARE BANDEIRA DOS SANTOS Tipo: DISCIPLINA Local: Sala Remota	01	MATRICULADO	246N12
DCEC/CCHL002	INTRODUÇÃO À ECONOMIA WALBER JOSE DA SILVA Tipo: DISCIPLINA Local: A DEFINIR	01	MATRICULADO	35N12
CEP/CT019	TÓPICOS DE ENGENHARIA DE PRODUÇÃO TALITA FLORIANO DOS SANTOS Tipo: DISCIPLINA Local: Ensino Remoto (Res. nº 187/2022-CEPEX)	01	MATRICULADO	35T56

TABELA DE HORÁRIOS:

Horários	Dom	Seg	Ter	Qua	Qui	Sex	Sab
06:00 - 07:00	---	---	---	---	---	---	---
07:00 - 08:00	---	---	---	---	---	---	---
08:00 - 09:00	---	---	---	---	---	---	---

2.8.6 Relatório de Integralização de Currículo

Por fim, para saber quais **matérias ainda faltam para concluir o curso** e para saber quais já foram cursadas é só ir na aba abaixo.

Matrícula On-Line	▶	Realizar Matrícula
Trancamento de Componente Curricular	▶	Relatório de Diagnóstico de Matrícula
Trancamento de Curso	▶	Realizar Matrícula em Turma de Férias
Consultar Curso		Realizar Matrícula Extraordinárias
Consultar Componente Curricular		Ver Comprovante de Matrícula
Consultar Estrutura Curricular		Atestado de Matrícula
Unidades Acadêmicas		Atestado de Matrícula de Férias
Consultar Calendário Acadêmico		Ver Orientações de Matrícula
		Ver Resultado do Processamento
ENGENHARIA E CIÊNCIAS DOS MATERIAIS		Meu Plano de Matrículas
FÍSICA I		Relatório de Integralização de Currículo

O que retorna a seguinte tela:

Curso: ENGENHARIA DE PRODUÇÃO		Status: ATIVO		Tipo: REGULAR
Período Atual: 2		Índice de Integralização: 0,42		
ESTRUTURA CURRICULAR				
Código	Componente	Cursado		
1º Período				
CEM0044	DESENHO TECNICO	✗		
CEP/CT018	INTRODUÇÃO À ENGENHARIA DE PRODUÇÃO	✓		
DC/CCN012	ALGORITMOS E PROGRAMAÇÃO	✓		
DFIL/CCHL003	INTRODUÇÃO À METODOLOGIA CIENTÍFICA	✓		
DMAT/CCN010	CÁLCULO DIFERENCIAL E INTEGRAL I	✓		
DQUI/CCN003	QUÍMICA GERAL E TECNOLÓGICA	✓		
2º Período				
CEP/CT019	TÓPICOS DE ENGENHARIA DE PRODUÇÃO	✗		
COEM/CT058	ENGENHARIA E CIÊNCIAS DOS MATERIAIS	✗		
DCOC/CT007	REPRESENTAÇÃO GRÁFICA	✗		
DFIS/CCN006	FÍSICA I	✗		
DMAT/CCN011	CÁLCULO DIFERENCIAL E INTEGRAL II	✗		
DMAT/CCN012	ÁLGEBRA LINEAR	✗		
3º Período				

2.9 Trancamento de Componente Curricular

Nesta operação você irá solicitar o trancamento nas matrículas que desejar. Ao selecionar para trancamento uma disciplina que possui co-requisitos, estes serão trancados automaticamente. Selecione as disciplinas que deseja trancar e informe o motivo, e, caso o motivo não esteja listado, entre com uma justificativa textual.

2.9.1 Condições

- § 2º Não será permitido trancamento de matrícula em um mesmo componente curricular por mais de 02 (duas) vezes, em períodos letivos consecutivos ou não.
- § 3º Os alunos de cursos em Regime de Bloco poderão solicitar trancamento apenas de componentes curriculares optativos ou que estejam pendentes

2.9.2 Passo a passo

Para Trancar Componentes Curriculares, o discente deve entrar no SIGAA → Portal Discente → Ensino → Trancamento de Componente Curricular → Trancar.

Você deve selecionar a disciplina que deseja trancar, marcar e apertar em solicitar trancamento.

SELECIONE AS MATRÍCULAS QUE DESEJA TRANCAR					
Ano.Período	Componente Curricular		Turma	Status	Data Limite
<input type="checkbox"/> 2021.2	DCOC193	DESENHO TÉCNICO	01	MATRICULADO	11/03/2022
<input type="checkbox"/> 2021.2	DFIS/CCN008	FÍSICA EXPERIMENTAL I	01	MATRICULADO	11/03/2022
<input type="checkbox"/> 2021.2	CCA/CCHL003	ADMINISTRAÇÃO E ORGANIZAÇÃO	01	MATRICULADO	11/03/2022
<input type="checkbox"/> 2021.2	DMAT/CCN013	CÁLCULO DIFERENCIAL E INTEGRAL III	01	MATRICULADO	11/03/2022
<div>Solicitar Trancamento >> Cancelar</div>					

A tela seguinte exibirá as informações das disciplinas com trancamento solicitado e a confirmação dos dados pessoais. Aperte em **confirmar a solicitação**. Por fim, o sistema mostrará o sucesso da operação, juntamente com os dados da solicitação do trancamento.

2.10 O que é e como fazer o Trancamento de Curso

De acordo com a norma 177/2012 do funcionamento dos cursos de graduação da UFPI, o trancamento de curso é a suspensão oficial das atividades acadêmicas do aluno, garantindo a manutenção do vínculo ao curso de graduação.

2.10.1 Passo a passo

Ela é realizada pelo próprio aluno da instituição em três fases:

1. O aluno solicita o trancamento de curso on-line pelo próprio SIGAA. Basta seguir, Portal do Discente → Ensino → Trancamento de Curso → Iniciar Solicitação de Trancamento.
2. O aluno se direciona ao DAA para entregar o pedido de trancamento emitido pelo SIGAA.
3. O DAA defere ou indefere o pedido do aluno via SIGAA.

Logo abaixo são mostrados os passos que devem ser seguidos para a realização do procedimento de trancamento de curso.

1. O aluno se loga no Portal do Discente.

UFPI - SIGAA - Sistema Integrado de Gestão de Atividades Acadêmicas

THIAGO SOUSA SANTOS (Deslogar) Semestre atual: 2013.1 Módulos Caixa Postal Abrir Chamado Menu Discente

Alterar senha Ajuda

Ensino Atividades Monitoria Ambientes Virtuais Outros

Lançamento de Atividades/Frequência de Monitoria

O SIGAA possui uma funcionalidade específica para o lançamento de frequência relativa a Monitoria. O discente que pertença a um projeto de monitoria deverá cadastrar todo mês a sua frequência de atividades. Para isso, o monitor deverá: Entrar no SIGAA → Portal do Discente → Monitoria → Atividades do Mês/Frequência → Cadastrar. Em anexo, um pequeno Manual de como o aluno deve proceder. O cadastro e homologação do relatório de atividades mensais devem ser realizados até o quinto dia útil do mês subsequente.

Componente Curricular Local Horário Chat

CONSTRUÇÃO DE COMPILADORES	Sala 262 - Bloco 09 CCN	246M56	0
ESTAGIO SUPERVISIONADO	Sala no Bloco 09		0
PROGRAMAÇÃO FUNCIONAL	Sala 261 - Bloco 09 CCN	35T34	0
SEGURANÇA EM SISTEMAS	Sala 260 - Bloco 09 CCN	24M34	0
TOPICOS EM PROGRAMAÇÃO	Sala 24 - Esp. Integrado II	5T56 6T34	0
TRABALHO DE CONCLUSÃO DE CURSO I	Sala 261 - Bloco 09 CCN	6M34	0

Ver turmas anteriores

COMUNIDADES VIRTUAIS QUE PARTICIPA ATUALMENTE

THIAGO SOUSA SANTOS

Mensagens

Atualizar Foto e Perfil

Meus Dados Pessoais

Calendário Acadêmico de Graduação

Dados Institucionais

Matrícula: 201075191
Curso: CIÊNCIA DA COMPUTAÇÃO/CCN - Teresina
Turno: Matutino e Vespertino (MT)
Nível: GRADUAÇÃO
Status: ATIVO
E-Mail: thiagos.santos@gmail...
Entrada: 2010.1
Ingresso: PSU

Índices Acadêmicos

IRA: 8.3911

Detalhar

2. O aluno seleciona "Iniciar solicitação de trancamento". Para isso, Ensino → Trancamento de Curso → Iniciar Solicitação de Trancamento.

UFPI - SIGAA - Sistema Integrado de Gestão de Atividades Acadêmicas

THIAGO SOUSA SANTOS (Deslogar) Semestre atual: 2013.1 Módulos Caixa Postal Abrir Chamado Menu Discente

Alterar senha Ajuda

Ensino Atividades Monitoria Ambientes Virtuais Outros

Trancamento de Curso

Iniciar Solicitação de Trancamento

Exibir Solicitações de Trancamento

Componente Curricular Local Horário Chat

	- Bloco 09	246M56	0
	Sala no Bloco 09		0
	Sala 261 - Bloco 09 CCN	35T34	0
	Sala 260 - Bloco 09 CCN	24M34	0
	Sala 24 - Esp. Integrado II	5T56 6T34	0
	Sala 261 - Bloco 09 CCN	6M34	0

Ver turmas anteriores

COMUNIDADES VIRTUAIS QUE PARTICIPA ATUALMENTE

THIAGO SOUSA SANTOS

Mensagens

Atualizar Foto e Perfil

Meus Dados Pessoais

Calendário Acadêmico de Graduação

Dados Institucionais

Matrícula: 201075191
Curso: CIÊNCIA DA COMPUTAÇÃO/CCN - Teresina
Turno: Matutino e Vespertino (MT)
Nível: GRADUAÇÃO
Status: ATIVO
E-Mail: thiagos.santos@gmail...
Entrada: 2010.1
Ingresso: PSU

Índices Acadêmicos

IRA: 8.3911

Detalhar

Portal do Discente

SIGAA | Núcleo de Tecnologia da Informação - NTI/UFPI - (86) 3215-1124 | Copyright © 2006-2013 - UFRN - sig-dev-jb - v3.7.57

3. O aluno será informado sobre as regras de trancamento de curso.

UFPI - SIGAA - Sistema Integrado de Gestão de Atividades Acadêmicas Tempo de Sessão: 01:30 **SAIR**

THIAGO SOUSA SANTOS (Deslogar) Semestre atual: 2013.1

CENTRO DE CIÊNCIAS DA NATUREZA (11.00.24)

Módulos Caixa Postal Abrir Chamado Menu Discente
Alterar senha Ajuda

PORTAL DO DISCENTE > SOLICITAÇÃO DE TRANCAMENTO DE CURSO

Caro Aluno(a),

Nesta operação você irá solicitar o trancamento do seu curso atual. O trancamento valerá apenas para o período letivo atual, e caso haja necessidade, deverá ser renovado a cada novo período.

O trancamento de curso só poderá ser efetivado quando todas as seguintes condições forem satisfeitas:

I- Limite máximo de 2 períodos letivos regulares consecutivos ou não;
II - Solicitado dentro do período de trancamento regular determinado no Calendário Acadêmico definido pela instituição, correspondente a 1/3 (um terço) do período letivo;
III - O trancamento de curso só pode ser solicitado por alunos que estejam matriculados em componentes curriculares no período letivo da solicitação;

ATENÇÃO!

O trancamento de curso do período 2013.1 somente será efetivado mediante apresentação presencial ao do documento comprovante emitido ao fim desta solicitação.

☐ **Estou Ciente** que o trancamento só será efetivado mediante **Apresentação da Documentação** junto ao .

Portal do Discente

SIGAA | Núcleo de Tecnologia da Informação - NTI/UFPI - (86) 3215-1124 | Copyright © 2006-2013 - UFRN - sig-dev-jb - v3.7.57

4. O aluno deverá aceitar os termos e imprimir o termo de trancamento de curso.

5. Apenas o próprio aluno pode realizar o pedido de trancamento de curso. Para isso, é necessário informar a data de nascimento e senha do aluno.

UFPI - SIGAA - Sistema Integrado de Gestão de Atividades Acadêmicas Tempo de Sessão: 01:30 **SAIR**

THIAGO SOUSA SANTOS (Deslogar) Semestre atual: 2013.1

CENTRO DE CIÊNCIAS DA NATUREZA (11.00.24)

Módulos Caixa Postal Abrir Chamado Menu Discente
Alterar senha Ajuda

Ensino Atividades Monitoria Ambientes Virtuais Outros

PORTAL DO DISCENTE > SOLICITAÇÃO DE TRANCAMENTO DE CURSO

Matrícula: 201075191
Discente: THIAGO SOUSA SANTOS
Matriz Curricular: CIÊNCIA DA COMPUTAÇÃO - Teresina - Presencial - MT - BACHARELADO - REGIME DE CRÉDITO
Status: ATIVO
Tipo: REGULAR

CONFIRME O TRANCAMENTO

Ano-Período: 2013.1

CONFIRME SEUS DADOS

Data de Nascimento: 30/08/1992

Senha:

* Campos de preenchimento obrigatório.

HISTÓRICO DE SOLICITAÇÕES				
Matrícula	Nome	Curso	Ano-Período	Status
Nenhuma Solicitação de Trancamento de Curso Cadastrada.				

Portal do Discente

SIGAA | Núcleo de Tecnologia da Informação - NTI/UFPI - (86) 3215-1124 | Copyright © 2006-2013 - UFRN - sig-dev-jb - v3.7.57

6. Caso todos os dados estejam de acordo, o aluno deverá imprimir o comprovante de solicitação de trancamento de curso.

UFPI - SIGAA - Sistema Integrado de Gestão de Atividades Acadêmicas

THIAGO SOUSA SANTOS (Deslogar)
CENTRO DE CIÊNCIAS DA NATUREZA (11:00:24)

Semestre atual: 2013.1


Módulos
Caixa Postal
Abrir Chamado
Menu Discente
Alterar senha
Ajuda

Tempo de Sessão: 01:30 SAIR

Operação realizada com sucesso!

PORTAL DO DISCENTE > SOLICITAÇÕES DE TRANCAMENTO DE CURSO

Matrícula: 201075191
Discente: THIAGO SOUSA SANTOS
Matriz Curricular: CIÊNCIA DA COMPUTAÇÃO - Teresina - Presencial - MT - BACHARELADO - REGIME DE CRÉDITO
Status: ATIVO
Tipo: REGULAR



Imprimir Comprovante da Solicitação

SOLICITAÇÕES CADASTRADAS			
Data de Cadastro	Ano-Período	Status	Observação
01/07/2013	2013.1	SOLICITADO	

[Voltar ao Menu Principal](#)

Portal do Discente

SIGAA | Núcleo de Tecnologia da Informação - NTI/UFPI - (86) 3215-1124 | Copyright © 2006-2013 - UFRN - sig-dev-jb - v3.7.57

7. Será impressa a solicitação de trancamento de curso. É importante lembrar que o aluno deverá assinar o comprovante gerado e enviar ao setor indicado nas instruções listadas no mesmo.

Fonte para Trancamento De Curso: <https://ufpi.br/manuais-da-sti/videos-e-manuais-do-sigaa/category/16-alunos>

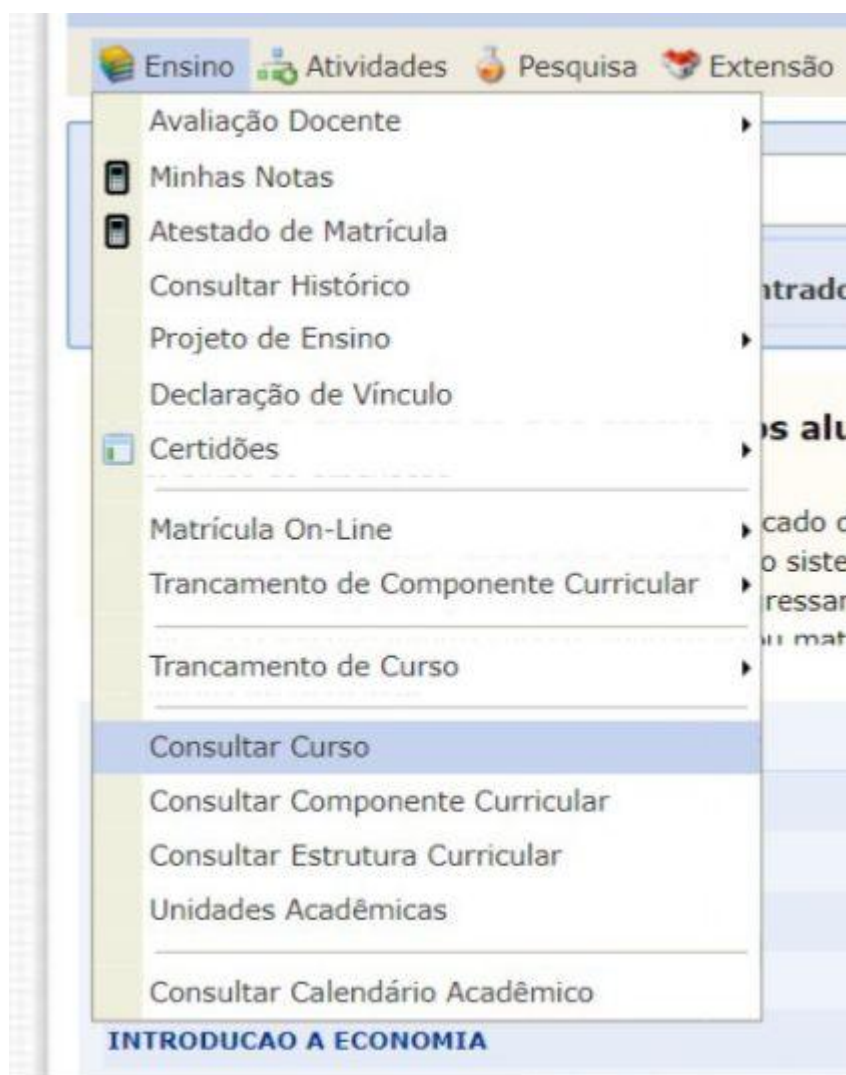
2.11 Consultar Curso

2.11.1 O que é a ferramenta consultar curso?

É uma aba do SIGAA, que serve para informar sobre os cursos ofertados pela universidade.

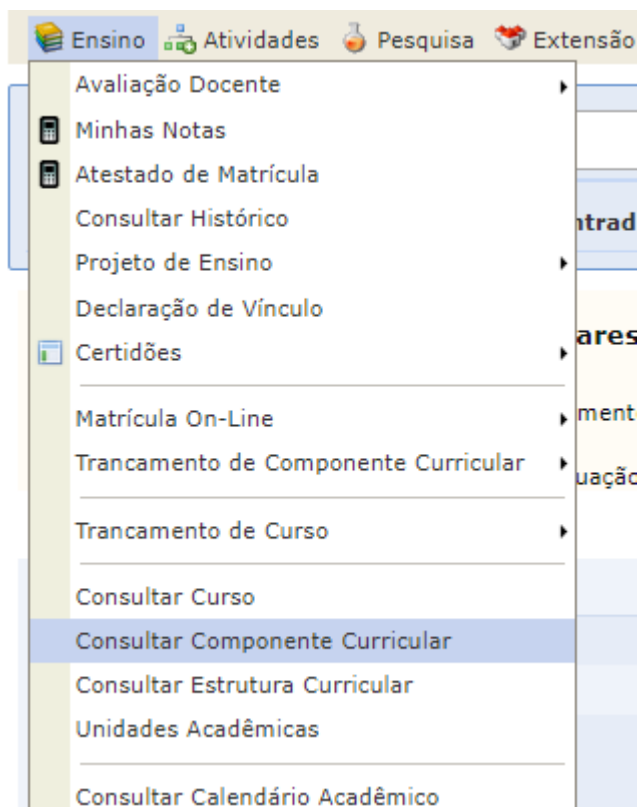
2.11.2 Passo a passo

1. Selecionar a ferramenta "Ensino".
2. Selecionar "Consultar Curso".



2.12 Consultar Componente Curricular

1. Selecione a aba "Ensino".
2. Clique em "Consultar Componente Curricular".



PORTAL DO DISCENTE > CONSULTA GERAL DE COMPONENTES CURRICULARES

INFORME OS CRITÉRIOS DE CONSULTA	
<input checked="" type="checkbox"/> Nível:	GRADUAÇÃO ▼
<input type="checkbox"/> Código:	<input type="text"/>
<input type="checkbox"/> Nome da Disciplina:	<input type="text"/>
<input type="checkbox"/> Pré-Requisito:	<input type="text"/>
<input type="checkbox"/> Co-Requisito:	<input type="text"/>
<input type="checkbox"/> Equivalência:	<input type="text"/>
<input type="checkbox"/> Unidade Responsável:	--> SELECIONE <-- ▼
<input type="checkbox"/> Tipo do componente:	--> SELECIONE <-- ▼
<input type="checkbox"/> Exibir resultado da consulta em formato de relatório	
<input type="button" value="Buscar"/> <input type="button" value="Cancelar"/>	

Funciona como um filtro para auxiliar na busca por componentes curriculares, em que diversos aspectos são levados em consideração, sendo os mais gerais o nível, unidade responsável e tipo do componente, que são selecionáveis pelo usuário. O resultado da consulta também pode ser exibido em formato de relatório ao marcar a opção.

Seleção do nível:

<input checked="" type="checkbox"/> Nível:	GRADUAÇÃO
<input type="checkbox"/> Código:	INFANTIL
<input type="checkbox"/> Nome da Disciplina:	MÉDIO
<input type="checkbox"/> Pré-Requisito:	TÉCNICO
<input type="checkbox"/> Co-Requisito:	FORMAÇÃO COMPLEMENTAR
<input type="checkbox"/> Equivalência:	GRADUAÇÃO
<input type="checkbox"/> Unidade Responsável:	LATO SENSU - ESPECIALIZAÇÃO
	LATO SENSU - RESIDÊNCIA
	STRICTO SENSU
	MESTRADO
	DOUTORADO
	--> SELECIONE <--

Seleção da unidade responsável:

<input type="checkbox"/> Unidade Responsável:	--> SELECIONE <--
<input type="checkbox"/> Tipo do componente:	--> SELECIONE <--
<input type="checkbox"/> Exibir resultado da consulta em:	ARTES-PARFOR/FLORIANO - Teresina
	ARTES-PARFOR/PARNAIBA - Teresina
	ARTES-PARFOR/PICOS - Teresina
	ARTES-PARFOR/TERESINA - Teresina
	CHEFIA DO CURSO DE ADMINISTRACAO PILOTO/CEAD - Teresina
	CHEFIA DO CURSO DE ADMINISTRACAO PUBLICA/CEAD - Teresina
	CHEFIA DO CURSO DE ADMINISTRACAO/CEAD - Teresina
	CHEFIA DO CURSO DE CIENCIAS BIOLOGICAS/CEAD - Teresina
	CHEFIA DO CURSO DE CIENCIAS DA NATUREZA/CEAD - Teresina
	CHEFIA DO CURSO DE CIÊNCIAS CONTÁBEIS/CEAD - Teresina
	CHEFIA DO CURSO DE COMPUTACAO/CEAD - Teresina
	CHEFIA DO CURSO DE FILOSOFIA/CEAD - Teresina
	CHEFIA DO CURSO DE FISICA/CEAD - Teresina
	CHEFIA DO CURSO DE GEOGRAFIA/CEAD - Teresina
	CHEFIA DO CURSO DE GESTAO AMBIENTAL/CEAD - Teresina
	CHEFIA DO CURSO DE HISTORIA/CEAD - Teresina
	CHEFIA DO CURSO DE LETRAS INGLES/CEAD - Teresina
	CHEFIA DO CURSO DE LETRAS PORTUGUES/CEAD - Teresina
	CHEFIA DO CURSO DE MATEMATICA/CEAD - Teresina

Seleção do tipo de componente:

<input type="checkbox"/> Tipo do componente:	--> SELECIONE <--
<input type="checkbox"/> Exibir resultado da consulta em:	--> SELECIONE <--
	DISCIPLINA
	ATIVIDADE
	MÓDULO
	AGRUPAMENTO

A seguir, um exemplo de consulta:

INFORME OS CRITÉRIOS DE CONSULTA	
<input checked="" type="checkbox"/> Nível:	GRADUAÇÃO
<input type="checkbox"/> Código:	
<input type="checkbox"/> Nome da Disciplina:	
<input type="checkbox"/> Pré-Requisito:	
<input type="checkbox"/> Co-Requisito:	
<input type="checkbox"/> Equivalência:	
<input checked="" type="checkbox"/> Unidade Responsável:	COORDENAÇÃO DO CURSO DE ENGENHARIA DE PRODUÇÃO/CT - Teresina
<input checked="" type="checkbox"/> Tipo do componente:	DISCIPLINA
<input type="checkbox"/> Exibir resultado da consulta em formato de relatório	
<input type="button" value="Buscar"/> <input type="button" value="Cancelar"/>	

: Visualizar Componente Curricular
 : Relatório Para Impressão
 : Programa Atual do Componente

COMPONENTES CURRICULARES ENCONTRADOS (94)					
Código	Nome	Nível de Ensino	CR Total	CH Total	Tipo
CEP/CT038	AUTOMAÇÃO	GRADUAÇÃO	4	60	DISCIPLINA
CEP0008	AUTOMACAO E CONTROLE	GRADUAÇÃO	4	60	DISCIPLINA
CEP/CT050	BIOENERGIA E BIOMASSA	GRADUAÇÃO	4	60	DISCIPLINA
CEP/CT045	CONFORTO AMBIENTAL	GRADUAÇÃO	4	60	DISCIPLINA
CEP0009	CONTROLE DE QUALIDADE	GRADUAÇÃO	4	60	DISCIPLINA
CEP/CT027	CONTROLE ESTATÍSTICO DA QUALIDADE	GRADUAÇÃO	4	60	DISCIPLINA
CEP/CT013	CONTROLE ESTATÍSTICO DA QUALIDADE	GRADUAÇÃO	4	60	DISCIPLINA
CEP041	CONTROLE ESTATÍSTICO DE PROCESSOS	GRADUAÇÃO	4	60	DISCIPLINA
CEP0013	ECONOMIA DE EMPRESAS	GRADUAÇÃO	4	60	DISCIPLINA

Caso marque a opção "Exibir resultado da consulta em formato de relatório" ao buscar:

COMPONENTES CURRICULARES ENCONTRADOS (94)

Código	Nome	CR Total	CH Total	Tipo
CEP/CT038	AUTOMAÇÃO	4	60	DISCIPLINA
CEP0008	AUTOMACAO E CONTROLE	4	60	DISCIPLINA
CEP/CT050	BIOENERGIA E BIOMASSA	4	60	DISCIPLINA
CEP/CT045	CONFORTO AMBIENTAL	4	60	DISCIPLINA
CEP0009	CONTROLE DE QUALIDADE	4	60	DISCIPLINA
CEP/CT027	CONTROLE ESTATÍSTICO DA QUALIDADE	4	60	DISCIPLINA
CEP/CT013	CONTROLE ESTATÍSTICO DA QUALIDADE	4	60	DISCIPLINA
CEP041	CONTROLE ESTATÍSTICO DE PROCESSOS	4	60	DISCIPLINA
CEP0013	ECONOMIA DE EMPRESAS	4	60	DISCIPLINA
CEP/CT021	ENGENHARIA DE MÉTODOS	4	60	DISCIPLINA
CEP/CT012	ENGENHARIA DE MÉTODOS	4	60	DISCIPLINA
CEP/CT029	ENGENHARIA ECONÔMICA E FINANÇAS I	4	60	DISCIPLINA
CEP/CT034	ENGENHARIA ECONÔMICA E FINANÇAS II	4	60	DISCIPLINA
CEP0005	ENGENHARIA, ÉTICA E SOCIEDADE	4	60	DISCIPLINA
CEP/CT053	ENGENHARIA, ÉTICA E SOCIEDADE	4	60	DISCIPLINA
CEP0011	ENGENH ECONOMICA E FINANÇAS	4	60	DISCIPLINA
CEP/CT026	ERGONOMIA	4	60	DISCIPLINA
CEP039	ERGONOMIA	4	60	DISCIPLINA
CEP/CT062	ERGONOMIA	4	60	DISCIPLINA
CEP0016	ERGONOMIA SAUDE E SEGURANCA NO TRABALHO	4	60	DISCIPLINA
CEP/CT044	ESTÁGIO SUPERVISIONADO	12	180	DISCIPLINA
CEP0024	ESTAGIO SUPERVISIONADO I	6	90	DISCIPLINA
CEP0029	ESTAGIO SUPERVISIONADO II	6	90	DISCIPLINA
CEP/CT039	ESTRATÉGIA EMPRESARIAL	4	60	DISCIPLINA
CEP/CT028	FUNDAMENTOS TERMODINÂMICOS	4	60	DISCIPLINA
CEP0032	GERENCIAMENTO DE PROJETOS	3	45	DISCIPLINA
CEP0026	GERENCIAMENTO DE SISTEMA DA QUALIDADE	4	60	DISCIPLINA
CEP0036	GERENCIAMENTO DE SISTEMAS DE QUALIDADE	4	60	DISCIPLINA
CEP/CT020	GERENCIAMENTO DE SISTEMAS DE QUALIDADE	4	60	DISCIPLINA
CEP/CT031	GESTÃO DA MANUTENÇÃO	4	60	DISCIPLINA
CEP/CT089	GESTÃO DA PRODUÇÃO	4	60	DISCIPLINA
CEP/CT059	GESTÃO DA QUALIDADE	4	60	DISCIPLINA
CEP040	GESTÃO DA QUALIDADE	4	60	DISCIPLINA
CEP/CT022	GESTÃO DA QUALIDADE	4	60	DISCIPLINA
CEP0014	GESTAO DA QUALIDADE DE PRODUTOS E PROCESSOS	4	60	DISCIPLINA
CEP0018	GESTAO DA TECNOLOGIA DA INFORMACAO	4	60	DISCIPLINA
CEP/CT058	GESTÃO DA TECNOLOGIA DA INFORMAÇÃO	4	60	DISCIPLINA
CEP/CT047	GESTÃO DE CUSTOS LOGÍSTICOS	4	60	DISCIPLINA
CEP/CT014	GESTÃO DE MANUTENÇÃO	4	60	DISCIPLINA
CEP0021	GESTAO DE OPERACOES EM SERVICOS	2	30	DISCIPLINA
CEP/CT052	GESTÃO DE OPERAÇÕES EM SERVIÇOS	2	30	DISCIPLINA
CEP0037	GESTAO DE PROJETOS	4	60	DISCIPLINA
CEP0019	GESTAO DE PROJETOS	4	60	DISCIPLINA
CEP/CT035	GESTÃO DE PROJETOS	4	60	DISCIPLINA
CEP/CT046	GESTÃO DE SERVIÇOS	4	60	DISCIPLINA
CEP0031	GESTAO E ORGANIZACAO	3	45	DISCIPLINA
CEP/CT088	GESTÃO E ORGANIZAÇÃO	3	45	DISCIPLINA
CEP0027	GESTAO ESTRATEGICA DA PRODUCAO	4	60	DISCIPLINA
CEP/CT093	HIGIENE, SAÚDE E SEGURANÇA DO TRABALHO	4	60	DISCIPLINA




2.13 Consultar Estrutura Curricular

2.13.1 O que é?

Nessa opção fica disponível para consulta a Estrutura Curricular.

2.13.2 Como acessar

O discente deve ir até a aba '**Ensino**' e no fim da aba deve acessar a opção '**Consultar Estrutura Curricular**'.

- Avaliação Docente ▶
-  Minhas Notas
-  Atestado de Matrícula
- Consultar Histórico
- Projeto de Ensino ▶
- Declaração de Vínculo
-  Certidões ▶
- Matrícula On-Line ▶
- Trancamento de Componente Curricular ▶
- Trancamento de Curso ▶
- Consultar Curso
- Consultar Componente Curricular
- Consultar Estrutura Curricular
- Unidades Acadêmicas
- Consultar Calendário Acadêmico

BUSCA POR ESTRUTURAS CURRICULARES	
<input checked="" type="checkbox"/> Curso:	CT - ENGENHARIA DE PRODUÇÃO - Presencial - Teresina ▼
<input checked="" type="checkbox"/> Matriz Curricular:	ENGENHARIA DE PRODUÇÃO - Teresina - Presencial - MTN - BACHARELADO - REGIME DE CRÉDITO ▼
<input type="checkbox"/> Código:	<input style="width: 100px;" type="text"/>
<input type="button" value="Buscar"/> <input type="button" value="Cancelar"/>	

 : Relatório da Estrutura Curricular	 : Declaração de Prazo Máximo
LISTA DE ESTRUTURAS CURRICULARES ENCONTRADAS	
Ano-Período	Matriz Curricular
2019.1	ENGENHARIA DE PRODUÇÃO - Presencial - MTN - BACHARELADO
2012.1	ENGENHARIA DE PRODUÇÃO - Presencial - MTN - BACHARELADO

Portal do Discente

DADOS DA ESTRUTURA CURRICULAR					
Código: 3					
Matriz Curricular: ENGENHARIA DE PRODUÇÃO - Teresina - Presencial - MTN - BACHARELADO - REGIME DE CRÉDITO					
Unidade de Vinculação: CENTRO DE TECNOLOGIA (11.00.28)					
Município de funcionamento: Teresina - PI					
Período Letivo de Entrada em Vigor: 2019 . 1					
Carga Horária: Total Mínima 3495 Optativas Mínima 180					
Créditos Obrigatórios: 221cr Total - (66cr Práticos) / (155cr Teóricos)					
Carga Horária Obrigatória: 3315h Total - (990h Práticas) / (2325h Teóricas)					
Carga Horária Obrigatória de Atividade Acadêmica Específica: 0 hrs					
CH Máxima de Componentes Eletivos: 0 hrs					
CH de Atividades Complementares: Mínimo 120h Máximo 120h					
CH de Atividades Extensão: Mínimo 0h Máximo 0h					
Prazos em Períodos Letivos: Mínimo 10 Médio 12 Máximo 15					
Créditos por Período Letivo: Mínimo 12 Médio 26 Máximo 30					
1º Nível					
Componente Curricular	CH Detalhada	Tipo	Pré-requisitos	Pré-requisitos Específicos	Natureza
CEP/CT010	TRABALHOS PUBLICADOS E APROVAÇÃO EM CONCURSOS - 30h (0cr)	0h (0cr) aula 30h (0cr) lab.	ATIVIDADES COMPLEMENTARES	-	OPTATIVA
	TRABALHOS PUBLICADOS E	0h (0cr) aula	ATIVIDADES		

Para conseguir uma declaração de período máximo para concluir o curso é só clicar no símbolo de copia na frente da matriz curricular desejada:

DECLARAÇÃO

Declaramos, para os devidos fins, que o prazo máximo para integralização curricular do Curso de **ENGENHARIA DE PRODUÇÃO** - Turno **Matutino, Vespertino e Noturno** - Modalidade **BACHARELADO** é de **15 períodos letivos regulares**.

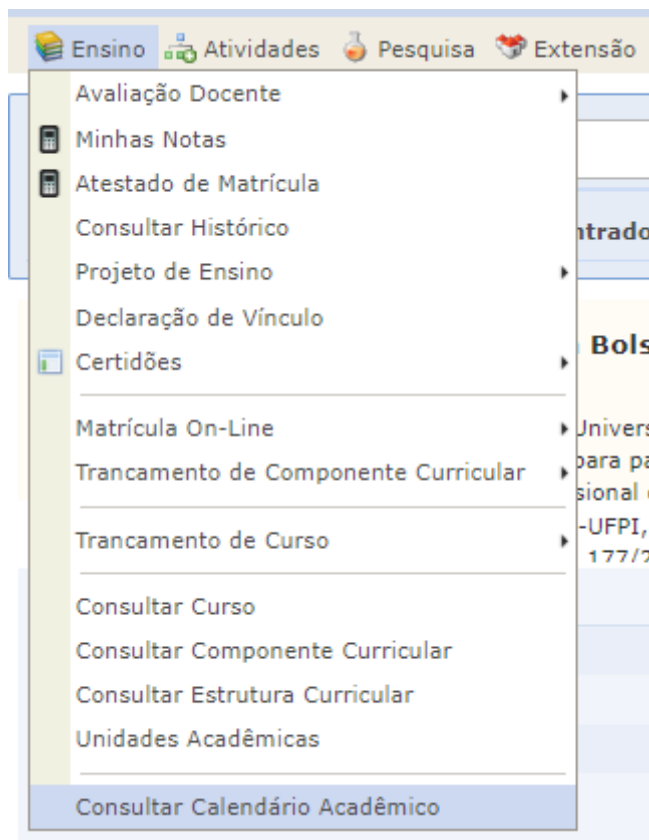
DAA da PREG - Pró-reitoria de Ensino de Graduação da Universidade Federal do Piauí, em Teresina, 3 de Março de 2022.

2.14 O que é e como Consultar Calendário Acadêmico

Sistema de divisão do tempo que considera o ano letivo e estabelece os períodos de aula, de recesso e outras identificações julgadas conveniente, tendo em vista o interesse do processo educacional e o disposto no projeto pedagógico.

2.14.1 Passo a passo

1. Na aba "Ensino" clique "consultar calendário acadêmico"



2. Assim, você terá acesso a todos os calendários acadêmicos

PORTAL DO DISCENTE > CONSULTA DE CALENDÁRIO ACADÊMICO

 : Visualizar Calendário Acadêmico

Nível de Ensino:	GRADUAÇÃO
Unidade Gestora:	null -

LISTA DE CALENDÁRIOS	
Calendário 2022.2	
ENSINO A DISTÂNCIA	
Calendário 2022.1	
ENSINO A DISTÂNCIA	
Calendário 2021.2	
CALENDÁRIO GERAL	
ENSINO A DISTÂNCIA	
Calendário 2021.1	
CALENDÁRIO GERAL	
ENSINO A DISTÂNCIA	
Calendário 2020.2	
CALENDÁRIO GERAL	
ENSINO A DISTÂNCIA	
Calendário 2020.1	
CALENDÁRIO GERAL	
ENSINO A DISTÂNCIA	
Calendário 2019.4	
CALENDÁRIO GERAL	
Calendário 2019.2	
CALENDÁRIO GERAL	
Calendário 2019.1	













3. Clicando no ícone de pesquisa você terá acesso ao calendário acadêmico escolhido

PORTAL DO DISCENTE > CONSULTA DE CALENDÁRIO ACADÊMICO

🔍: Visualizar Calendário Acadêmico

Nível de Ensino: GRADUAÇÃO
 Unidade Gestora: null -

LISTA DE CALENDÁRIOS

Calendário 2022.2	
ENSINO A DISTÂNCIA	
Calendário 2022.1	
ENSINO A DISTÂNCIA	
Calendário 2021.2	
CALENDÁRIO GERAL	
ENSINO A DISTÂNCIA	
Calendário 2021.1	
CALENDÁRIO GERAL	
ENSINO A DISTÂNCIA	
Calendário 2020.2	
CALENDÁRIO GERAL	
ENSINO A DISTÂNCIA	
Calendário 2020.1	
CALENDÁRIO GERAL	
ENSINO A DISTÂNCIA	
Calendário 2019.4	
CALENDÁRIO GERAL	
Calendário 2019.2	
CALENDÁRIO GERAL	
Calendário 2019.1	

3. Agradecimentos

Esse projeto somente é possível devido ao esforço e à dedicação dos seguintes contribuidores:

- Deerack de Souza Mascarenhas
- Edward Borges Silva
- Francisco Clauber da Silva Rosa
- Gabriel Joaquim Lima Araújo
- Jurema Kaysa de Sousa Macedo
- Letícia Vitória Santos Alencar
- Maurício Ferraz de Oliveira Passos
- Pedro Davi Alves do Nascimento
- Victor Linhares de Azevedo
- Victória Gomes Lourenço de Oliveira