

**ID: 005 04/04/2025**

**Test case:**

criar uma página de site com uma tabela de carros com a opção de adicionar, modificar e apagar “carros”.

**Step-by-step:**

- Quando abrimos o link do site vemos uma tabela com os carros: Make, Model, Year, Plate, Complaint, Status e Actions( que inclui edit e o icon de apagar).
- Para adicionar um “carro” carregamos no botam de “Add Car” e aparece um menu com - Make, Model, Year, Plate, Complaint, Status. Preenchemos tudo. Há validação de Year. Depois carregamos novamente no “add car” ou no “close”/ “X” para fechar sem salvar/adicionar o carro.
- Para apagar um “carro” carreamos no botão com o icon de lixo e aparece uma notificação da confirmação de apagar o carro. Carros com a mesma placa são apagados também( pois não pode haver carros com a mesma placa, são sempre diferentes)
- Para editar as informações do carro, digamos que escreveu mal algo, carrega no botão ao lado do de icon de lixo onde diz “Edit”. Depois edite o que quiser e carregue “Save Changes” para salvar o que editou ou carrega em “Close Without Saving” para sair sem salvar.

**Resultado esperado:**









- Quando criamos um carro a verificação do ano funcione;
- O Make pode conter qualquer tipo der letras/números/símbolos;
- O Model pode conter qualquer tipo der letras/números/símbolos
- Year tem que validar entre 1886(ano da criação do primeiro carro) e o ano presente;
- Plate deve conter só 6 dígitos (números/letras);
- Complaint pode conter tudo e mais alguma coisa;
- O status só tem 3 opções: in queue, in repair e completed.


**Resultado obtido:**

- Só a parte do Plate que funciona mal, deixa meter o que desejarmos e não valida até 6 dígitos

Página web:

## Car List

Make	Model	Year	Plate	Complaint	Status	Actions
Test 3	Test 3	2023	TEST03	Test 3	Completed	<div><div> Edit</div><div></div></div>
Mom and Dad	Maxim Senatorov	2007	020807	testing the code	Completed	<div><div> Edit</div><div></div></div>
Honda	Modelo 1	2024	12as34	tesst code blabla	In Repair	<div><div> Edit</div><div></div></div>
blabla	3000	1980	1234567	blabla plot	In queue	<div><div> Edit</div><div></div></div>

 Add Car

Add car:

**Add New Car** ✕

Make

Model

Year

Plate

Complaint

Status

Close Add Car

Make	Model
Test 3	T
Mom and Dad	M S
Honda	M
blabla	3

+ Add Car

Apago o ultimo carro na lista - Delete car:

127.0.0.1:5000

127.0.0.1:5000 diz  
Are you sure you want to delete this car?

OKCancelar

Make	Model	Year	Plate	Complaint	Status	Actions	
Test 3	Test 3	2023	TEST03	Test 3	Completed	<div>Edit</div>	<div></div>
Mom and Dad	Maxim Senatorov	2007	020807	testing the code	Completed	<div>Edit</div>	<div></div>
Honda	Modelo 1	2024	12as34	tesst code blabla	In Repair	<div>Edit</div>	<div></div>
blabla	3000	1980	1234567	blabla plot	In queue	<div>Edit</div>	<div></div>

+ Add Car

Resultado: ja nao temos o blabla com a placa 1234567

## Car List

Make	Model	Year	Plate	Complaint	Status	Actions	
Test 3	Test 3	2023	TEST03	Test 3	Completed	<div>Edit</div>	<div></div>
Mom and Dad	Maxim Senatorov	2007	020807	testing the code	Completed	<div>Edit</div>	<div></div>
Honda	Modelo 1	2024	12as34	tesst code blabla	In Repair	<div>Edit</div>	<div></div>

+ Add Car

Edit:

Test 3 editado o “complaint” para - teste blablablablablabla test, e status para in repair

**Edit Car Information** ✕

Make  
Test 3

Model  
Test 3

Year  
2023

Complaint  
teste blablablablablabla test

Status  
In Repair

Close Without Saving Save Changes

# Car List

Make	Model	Year	Plate	Complaint	Status	Actions
Test 3	Test 3	2023	TEST03	teste blablablablablablabla test	In Repair	<div><div>Edit</div><div></div></div>
Mom and Dad	Maxim Senatorov	2007	020807	testing the code	Completed	<div><div>Edit</div><div></div></div>
Honda	Modelo 1	2024	12as34	tesst code blabla	In Repair	<div><div>Edit</div><div></div></div>

+ Add Car