



- DBCLEAN -

Introduction

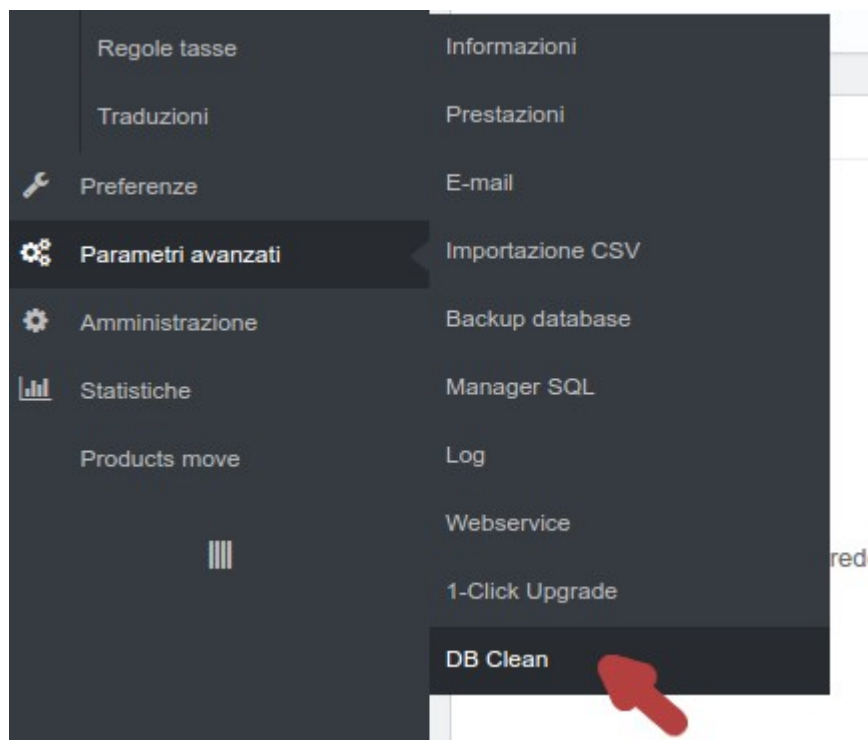
Sometimes, you need to clean your *Prestashop* Database from unnecessary data, such as unused languages, old carriers, too much currencies that make just confusion in your e-commerce.

With this module, you can clean all these informations, leaving no trace in your database.

Be very careful to use this form, because it works at the database level, and could cause irreversible damage if used without knowing what you're doing.

Before using this form, it is recommended to make a whole backup of the database.

After installation, you can find **Db Clean** menu voice under **Advanced parameters** Tab.





- DBCLEAN -

Language Tab

The language tab, permits to delete unnecessary languages from you database.

LINGUAGGI

Se vuoi eliminare un linguaggio, per piacere prima disattivalo.

Seleziona tutto

Seleziona nessuno

Selezione inversa

ELIMINA SELEZIONATI

Before you can delete a language, you have to deactivate it in Languages administration page.

LINGUE 6									
	Id	Bandiera	Nome	Codice ISO	Codice lingua	Formato data	Formato data (completo)	Attivato	
	--							-	Q Cerca
<input type="checkbox"/>	1		Italiano (Italian)	it	it-it	d/m/Y	d/m/Y H:i:s	✓	Modifica
<input type="checkbox"/>	8		English (United States)	en	en-us	m/d/Y	m/d/Y H:i:s	✓	Modifica
<input type="checkbox"/>	9		Deutsch (German)	de	de-de	d.m.Y	d.m.Y H:i:s	✓	Modifica
<input type="checkbox"/>	10		Nederlands (Dutch)	nl	nl-nl	d-m-Y	d-m-Y H:i:s	✓	Modifica
<input type="checkbox"/>	11		Français (French)	fr	fr-fr	d/m/Y	d/m/Y H:i:s	✓	Modifica
<input type="checkbox"/>	12		日本語 (Japanese)	ja	ja-jp	Y-m-d	Y-m-d H:i:s	✓	Modifica
Azioni massive									

Click to deactivate

LINGUE 6									
	Id	Bandiera	Nome	Codice ISO	Codice lingua	Formato data	Formato data (completo)	Attivato	
	--							-	Q Cerca
<input type="checkbox"/>	1		Italiano (Italian)	it	it-it	d/m/Y	d/m/Y H:i:s	✓	Modifica
<input type="checkbox"/>	8		English (United States)	en	en-us	m/d/Y	m/d/Y H:i:s	✓	Modifica
<input type="checkbox"/>	9		Deutsch (German)	de	de-de	d.m.Y	d.m.Y H:i:s	✗	Modifica
<input type="checkbox"/>	10		Nederlands (Dutch)	nl	nl-nl	d-m-Y	d-m-Y H:i:s	✗	Modifica
<input type="checkbox"/>	11		Français (French)	fr	fr-fr	d/m/Y	d/m/Y H:i:s	✗	Modifica
<input type="checkbox"/>	12		日本語 (Japanese)	ja	ja-jp	Y-m-d	Y-m-d H:i:s	✗	Modifica
Azioni massive									



- DBCLEAN -

Now you can see deactivated languages in Language tab.

To select a language, click on the box on the left of the corresponding language.

- (1) this button permits to select all languages in the box.
- (2) this button permits to deselect all languages in the box.
- (3) this button permits to invert selection in the box.
- (4) press this button to delete selected languages.

After confirmation, the module proceed to delete all information from database. This operation delete only language references from database. When you



- DBCLEAN -

install a new localization in Prestashop, it install also other information such as taxes, currencies and more. If you want to reinstall a localization after deletion, be careful to check only translation option.

IMPORTA UN PACCHETTO DI LOCALIZZAZIONE

Pacchetto localizzazione che vuoi importare: France

Contenuto da importare:

- ☐ Province
- ☐ Tasse
- ☐ Valute
- ☒ Lingue
- ☐ Unità (ad esempio, peso, volume, distanza)
- ☐ Cambia il comportamento delle tasse visualizzate ai gruppi

Scarica pacchetto dati:

- ☒ Sì
- ☐ No

Se impostato a "Sì", il pacchetto localizzazione sarà scaricato da prestashop.com. Diversamente, sarà utilizzato il file xml nella cartella "localization" della tua installazione Prestashop.

Importa

Once deleted, a message informs you of the success of the operation and the tab shows only the remaining languages.

LINGUAGGI

Linguaggi eliminati correttamente.

Se vuoi eliminare un linguaggio, per piacere prima disattivalo.

☐ Deutsch (German)

☐ 日本語 (Japanese)

Seleziona tutto | Seleziona nessuno | Selezione inversa


ELIMINA SELEZIONATI



- DBCLEAN -


Carriers tab


The carriers tab, permits to delete unnecessary carriers from you database.


 **CORRIERI**

Se vuoi eliminare un corriere, per piacere prima disattivalo.

☐ ? Bartolini Espresso
☐ BARTOLINI ESPRESSO
☐ Bartolini Espresso
☐ BARTOLINI ZONA INTRA CEE
☐ ? BRT fascia media
☐ ? Consegna BARTOLINI
☐ Consegna BARTOLINI
☐ Consegna SOGETRAS
☐ ? Consegna Standard
☐ Corriere Espresso Bartoli
☐ Corriere Espresso Sogetras
☐ ? Corriere espresso Sogetras Isole minori
☐ ? Esente IVA
☐ ? GLS
☐ GLS Estero
☐ ? Ritiro in Sede
☐ Sda Estero
☐ SDA Zona 1
☐ ? Sda Zona 2
☐ SGT SCEGLIERE QUESTO CORRIERE PER PAGAMENTI DIVERSI

 (1)
Seleziona tutto

 (2)
Seleziona nessuno

 (3)
Selezione inversa

Cambia Corriere con

Per piacere seleziona un corriere. (4) ▼

Cambia il corriere con quello selezionato, dopo l'eliminazione.

(5) ✕
ELIMINA SELEZIONATI

To select a carrier, click on the box on the left of the corresponding carrier.

(1) this button permits to select all carriers in the box.

(2) this button permits to deselect all carriers in the box.

(3) this button permits to invert selection in the box.

(4) press this button to change carrier after deletion. Since the deletion is permanent, the carriers eliminated will be replaced by the carrier selected, in all






- DBCLEAN -

documents that are referenced. The operation can not continue if you do not select a replacement before delivery.

(5) press this button to delete selected carriers.

As you see before, to show carriers to delete, you have to deactivate them first from carriers page.

CORRIERI 3									
Id ▼ ▲		Nome ▼ ▲	Logo	Ritardo	Stato	È gratis	Posizione ▼ ▲		
--				--				Cerca	
<input type="checkbox"/>	181	SOGETRAS ESPRESSO		Tempo di consegna in 1-2gg Lavorativi Dalla data Spedizione	✓	✗	✚ 1	Modifica	▼
<input type="checkbox"/>	182	BARTOLINI ESPRESSO		Tempo di consegna in 1-2gg Lavorativi Dalla data Spedizione	✓	✗	✚ 2	Modifica	▼
<input type="checkbox"/>	183	BARTOLINI ZONA INTRA CEE		3/5 LAVORATIVI DALLA DATA DI SPEDIZIONE	✓	✗	✚ 3	Modifica	▼
Azioni massive ▲									



- DBCLEAN -

Currency tab

The currency tab, permits to delete unnecessary currencies from you database.

To select a currency, click on the box on the left of the corresponding currency.

(1) this button permits to select all currencies in the box.

(2) this button permits to deselect all currencies in the box.

(3) this button permits to invert selection in the box.

(4) press this button to change currency after deletion. Since the deletion is permanent, the currencies eliminated will be replaced by the currency selected, in all documents that are referenced. The operation can not continue if you do not select a replacement before delivery.

(5) press this button to delete selected currencies.

As you see before, to show carriers to delete, you have to deactivate them first from carriers page.

Id	Valuta	Codice ISO	Numero codice ISO	Simbolo	Tasso di cambio	Attivo	
1	Euro	EUR	978	€	1	✓	Modifica
11	Pound	GBP	826	£	0.8499	✗	Modifica
12	Yen	JPY	392	¥	120.0847	✗	Modifica



- DBCLEAN -

For info and request, please contact me to

info@mpsoft.it