


Страны мира



Количество населения

Иванов Яков
Зайденцаль Артем

[227 rows x 20 columns]	
<class 'pandas.core.frame.DataFrame'>	
RangeIndex: 227 entries, 0 to 226	
Data columns (total 20 columns):	
#	Column
0	Country
1	Region
2	Population
3	Area (sq. mi.)
4	Gdp (billion \$) (per sq. mi.)
5	Coastline (coast/area ratio)
6	Net migration
7	Infant mortality (per 1000 births)
8	Gdp (\$ per capita)
9	Literacy (%)
10	Phones (per 1000)
11	Arable (%)
12	Crops (%)
13	Other (%)
14	Climate
15	Birthrate
16	Deathrate
17	Agriculture
18	Industry
19	Service
dtypes: float64(1), int64(2), object(17)	
memory usage: 20.5+ KB	
Min population 7026	
Max population 1313973713	
Mean population 28740284.365638766	
Region	
ASIA (EX. NEAR EAST)	131713651.0
Africa	25599100.0
EUROPE	73340129.0
IND. STATES	9992893.0
EASTERN EUROPE	12484991.0
LATIN AMER. & CARIB	12191774.0
NEAR EAST	26901189.0
NORTHERN AFRICA	6522681.0
SOUTHERN AFRICA	1577698.0
OCEANIA	14694843.0
SUB-SAHARAN AFRICA	14155000.0
WESTERN EUROPE	
Name: Population, dtype: float64	

222	West Bank	NEAR EAST	2460492	5860	...	3.92	0.09	0.28	0.63
223	Western Sahara	NORTHERN AFRICA	273008	266000	...	NaN	NaN	NaN	0.4
224	Yemen	NEAR EAST	21456188	527970	...	8.3	0.135	0.472	0.393
225	Zambia	SUB-SAHARAN AFRICA	11502010	752614	...	19.93	0.122	0.259	0.489
226	Zimbabwe	SUB-SAHARAN AFRICA	12236805	390580	...	21.84	0.179	0.243	0.379

Non-Null

Count

dtype

227 non-null

object

227 non-null

object

227 non-null

int64

227 non-null

object

227 non-null

object

224 non-null

object

224 non-null

float64

226 non-null

object

209 non-null

object

225 non-null

object

225 non-null

object

225 non-null

object

205 non-null

object

224 non-null

object

215 non-null

object

212 non-null

object

211 non-null

object

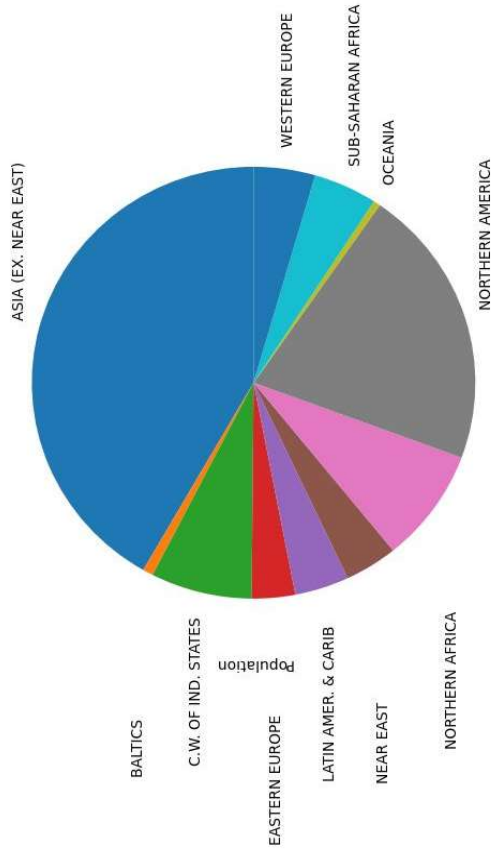
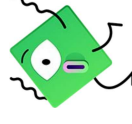
212 non-null

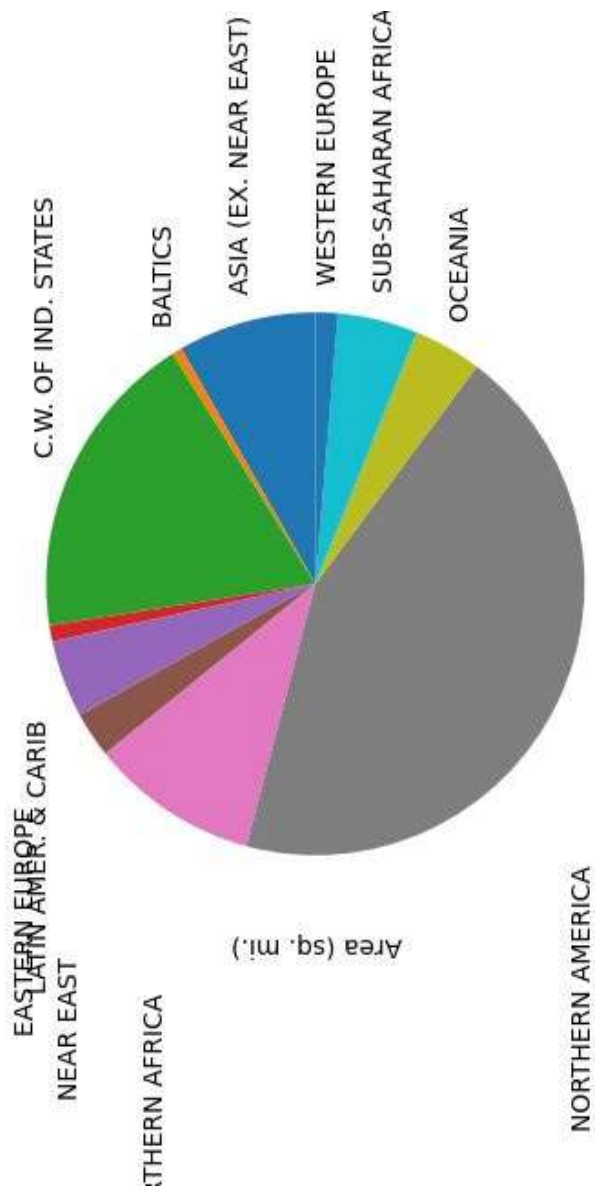
object



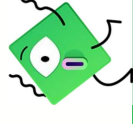
10:33

Иванов Яков
Зайденцаль Артем





Великохатько Максим
Ткаченко Женя



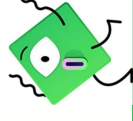
Заголовок (идея продукта)

Рынок:


Целевая аудитория:

Дополнительная информация, привлекающая внимание к идее продукта: цитата, афоризм, интересный факт, шутка и т. п.

Заика Саша
Безнощенко Витя




Плотность населения



[Подпись к диаграмме](#)



[Подпись к диаграмме](#)



[Подпись к диаграмме](#)

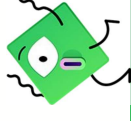
Заика Саша
Безнощенко Витя



Валовый внутренний продукт(ВВП)

EASTERN EUROPE	9808.0
LATIN AMER. & CARIB	8682.0
NEAR EAST	10456.0
NORTHERN AFRICA	5460.0
NORTHERN AMERICA	26100.0
OCEANIA	8248.0
SUB-SAHARAN AFRICA	2324.0
WESTERN EUROPE	27046.0

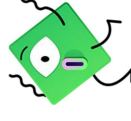
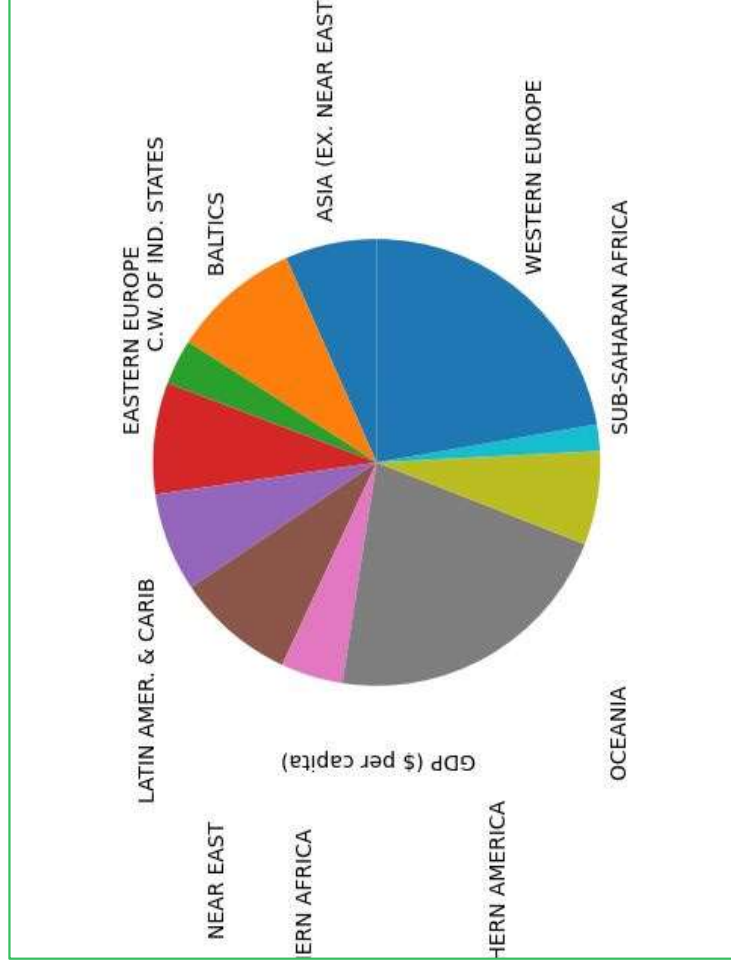
Ефанов Максим
Харченко Вячеслав



Валовый внутренний продукт(ВВП)

ВВП по регионам

Ефанов Максим
Харченко Вячеслав



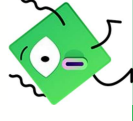
Количество мобильных телефонов(на 1000 человек)

Рынок:

Целевая аудитория:

Дополнительная информация, привлекающая внимание к идее продукта: цитата, шизофрения, интересный факт, шутка и т. п.

Пристопюк Илья



Заголовок (гипотеза № 2)




Диаграмма 1




Диаграмма 2




Диаграмма 3

Подпись к диаграмме

Подпись к диаграмме

Подпись к диаграмме

Пристопюк Илья



Подведём итоги

- Максимальное количество населения в Азии
- Максимальная площадь в Северной Америке
- Максимальный ВВП в Западной Европе
- Максимальная плотность населения в Азии
-

