

















Aluno: null

Preencha a tabela a seguir com a classificação e a gradação de riscos de cada setor. A planilha servirá de apoio para a representação dos riscos no mapa de riscos.

Setor	Classificação do fator de risco	Fatores de risco identificados	Grau de risco i	Cor
Administrativo	Físico	Ruido x	Médio x	Verde x
	Químico	NA x		
	Biológico	Microrganismos patológicos x	Médio x	Marrom x

Preencha a tabela a seguir com a classificação e a gradação de riscos de cada setor. A planilha servirá de apoio para a representação dos riscos no mapa de riscos.


Setor	Classificação do fator de risco	Fatores de risco identificados	Grau de risco 	Cor
Soldagem	Físico	Radiação não ionizante – ultravioleta  Calor  Vibração de corpo inteiro 	Grande 	Verde 
	Químico	Fumos de cobre  Fumos de ferro   Gás dióxido de nitrogênio  Fumos de cromo VI  Fumos de manganês  Gás ozônio (ou ozona) 	Grande 	Vermelho 
	Biológico	NA 		

Preencha a tabela a seguir com a classificação e a gradação de riscos de cada setor. A planilha servirá de apoio para a representação dos riscos no mapa de riscos.

Setor	Classificação do fator de risco	Fatores de risco identificados	Grau de risco i	Cor
Corte	Físico	Vibração de mãos e braços x Vibração de corpo inteiro x Ruído intermitente x	Grande x	Verde x
	Químico	Vapor de 2-butoxietanol x Ácido fosfórico (líquido) x	Grande x	Vermelho x
	Biológico	Microrganismos Patogênicos (Feridas, tetano) x	Pequeno x	Marrom x

Preencha a tabela a seguir com a classificação e a gradação de riscos de cada setor. A planilha servirá de apoio para a representação dos riscos no mapa de riscos.

Setor	Classificação do fator de risco	Fatores de risco identificados	Grau de risco i	Cor
Pintura	Físico	Ruído x	Médio x	Verde x
	Químico	Névoa de cromato de zinco x Vapor de tolueno x Vapor de xileno x Vapor de 2-butanol (ou álcool sec-butilico) x	Grande x	Vermelho x
	Biológico	NA x		

Agora, represente a intensidade dos riscos nos setores analisados, conforme preenchimento anterior. Clique no setor para visualizar a tabela correspondente e depois inclua a representação da classificação do fator de risco clicando em , selecionando a cor correspondente ao fator de risco e o tamanho, de acordo com o grau de risco.

