



Design and Web Development

Portfolio Documentation

ポートフォリオ資料

<https://portfolio.kata-kago.com>

Portfolio Kata-Kago

このサイトについて

このサイト内には2つの制作事例 01 と 02 を共存させ、動作しているものを見ていただけるようにしています。

サイト構成

サイト全体は Next.js で構築し、各事例は異なる技術を採用して実装しています。

<https://portfolio.kata-kago.com>



CSS設計

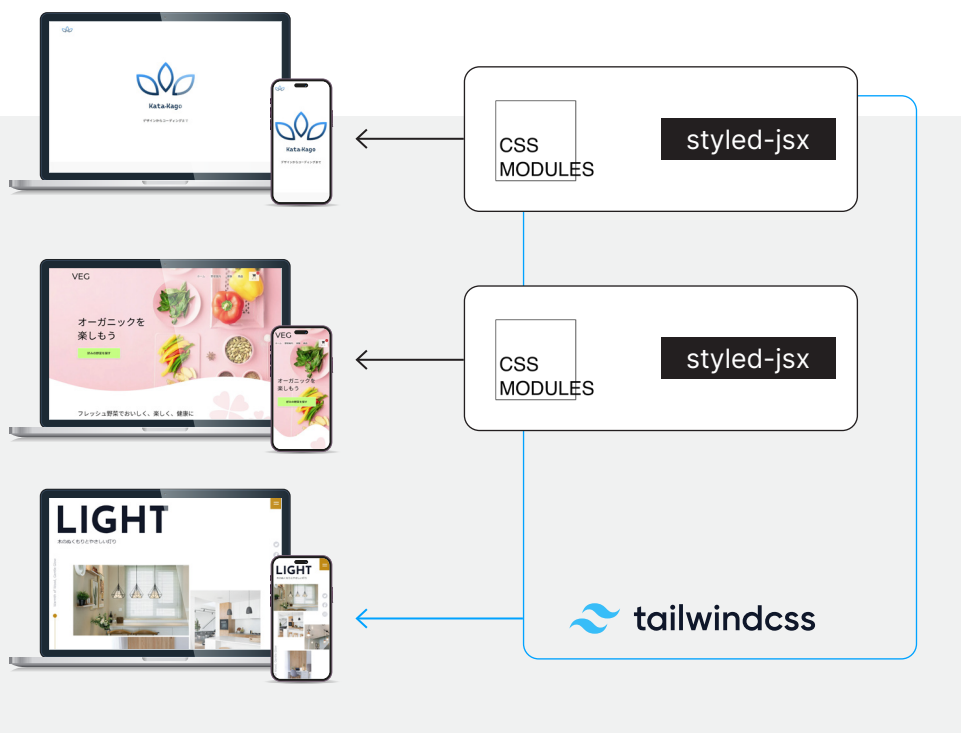
事例 01、事例 02 では、CSS の技術選定が異なります。そのため、次のようにコンポーネントベースの CSS として扱えるようにして、相互に影響を与えない形で管理しています。

Tailwind CSSの優先順位を最下位に設定

Next.js では Tailwind CSS を特定のページのみで使用するのが困難です。そのため、CSS のカスケードレイヤー `@layer` で Tailwind CSS の優先順位を最も低くし、事例 02 以外に影響が出ないようにしています。

グローバルスタイルはstyled-jsxで適用

Next.js のグローバルスタイルはサイト全体に適用されてしまうため、事例 02 以外のグローバルスタイルは styled-jsx を使って個別に適用しています。



Based on The Client Work

制作事例

01 ショッピング系サイト

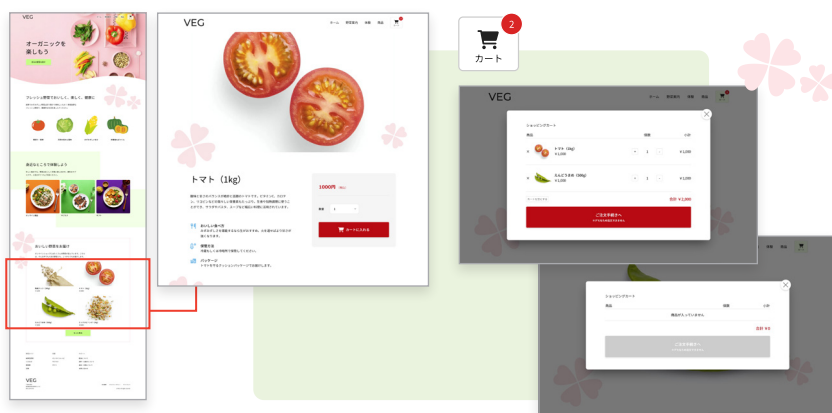
<https://portfolio.kata-kago.com/work01>

CSS
MODULES

stripe

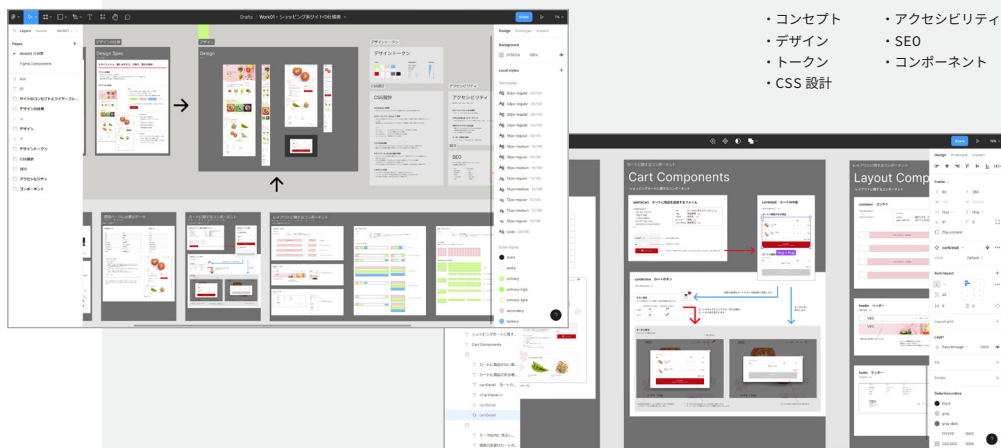


CSS Modules を使用してコンポーネントベースでスタイルを管理し、決済サービスの Stripe を利用してショッピングカートの機能を実装しています。



Figma

Figmaで開く



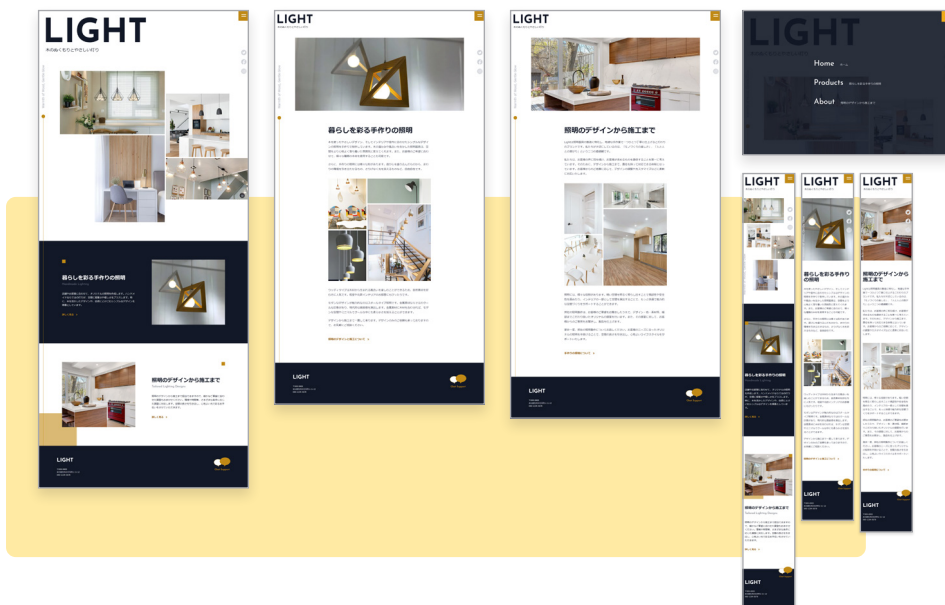
- ・コンセプト
- ・デザイン
- ・トークン
- ・CSS 設計
- ・アクセシビリティ
- ・SEO
- ・コンポーネント

02 ブランド系サイト

<https://portfolio.kata-kago.com/work02>

 tailwindcss 

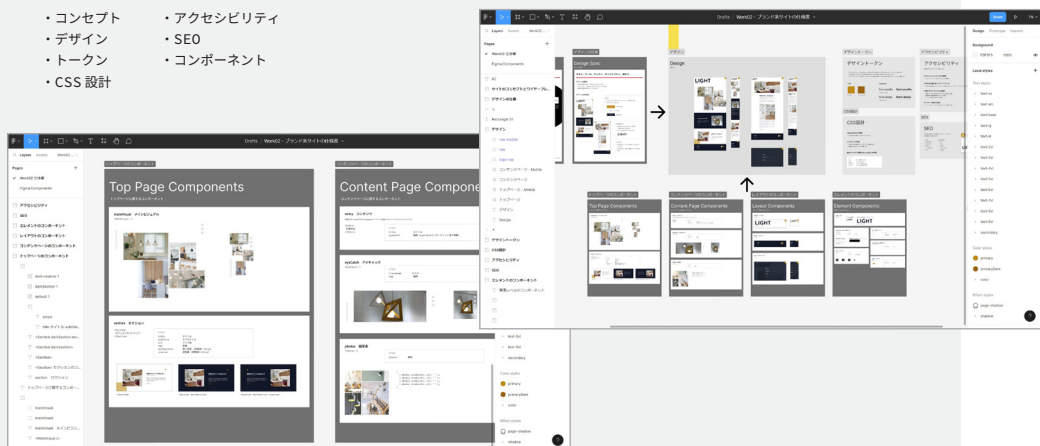
Tailwind CSS とそのデザインシステムを活用し、白と黒を基調にデザインしたブランド系サイトを実装しています。



Figma

Figma で開く

- ・コンセプト
- ・デザイン
- ・トークン
- ・CSS 設計
- ・アクセシビリティ
- ・SEO
- ・コンポーネント



Productions

Creator Profile

制作者プロフィール

鎧 百合子 - Abumi Yuriko

Web 制作におけるデザインとコーディングを得意としており、React 系のフレームワークも含めた幅広い技術に対応できます。

各種 CSS フレームワークや UI ライブラリを使ったスタイル設計、Figma や XD などを使ったデザイン制作から、WordPress のテーマ開発、印刷物の作成にも対応可能です。

+ Skills スキルセット



HTML



CSS



JavaScript



React



Next.js



Gatsby



Astro



Docusaurus



WordPress



CSS Modules



Emotion



styled-components



styled-jsx



Tailwind CSS



Figma



XD



InDesign



Photoshop



Illustrator