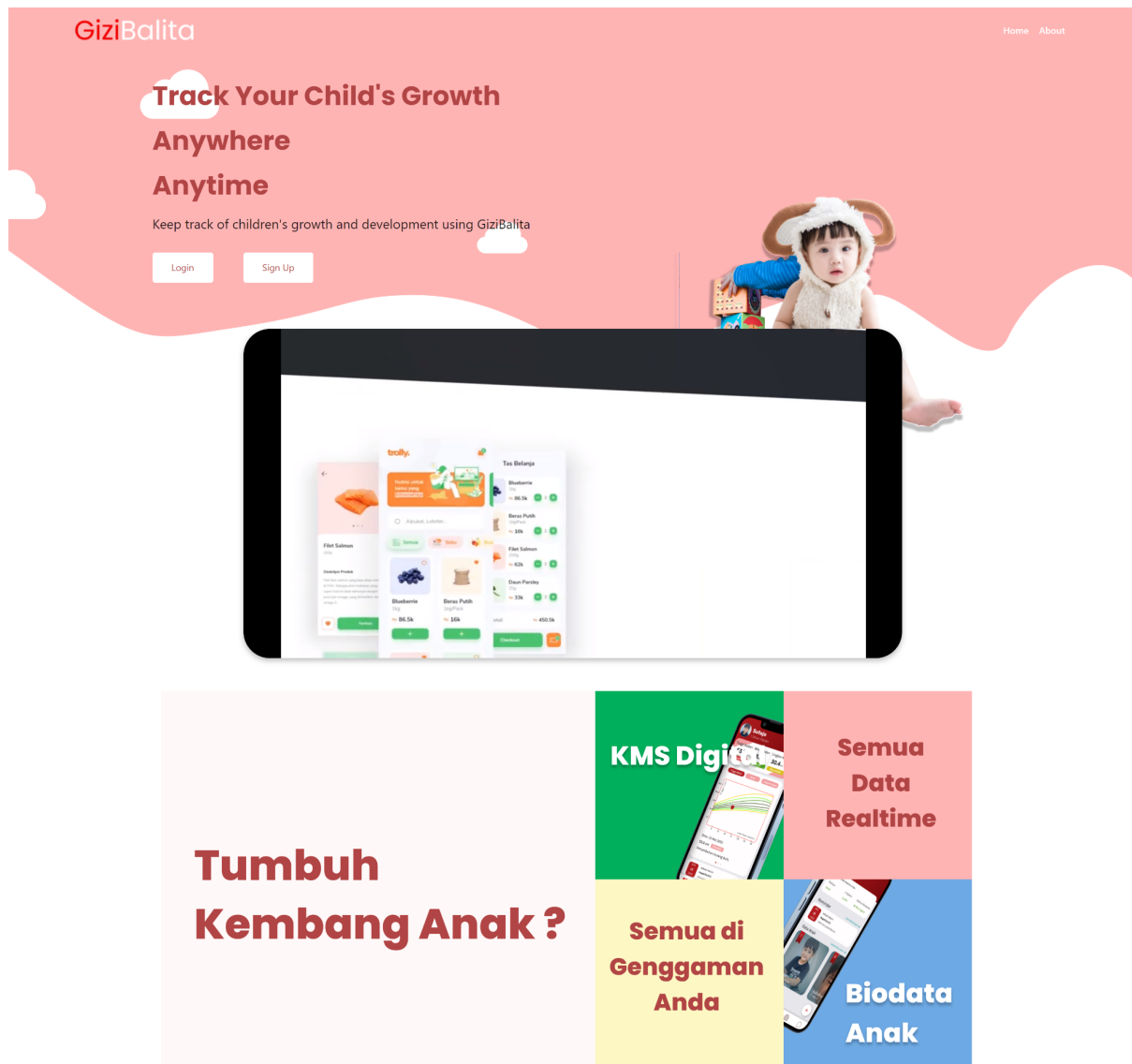


BUKU PANDUAN GIZI BALITA

Landing Page




Powered By 

Pada landing page gizibalita akan menampilkan video pengenalan seputar software gizibalita dan banner dibawahnya. Terdapat dua tombol yaitu login untuk login pengguna, dan tombol signup untuk melakukan pendaftaran akun, yang mana akunnya berupa role orang tua. Pada bagian navbar ada dua item yaitu home dan about

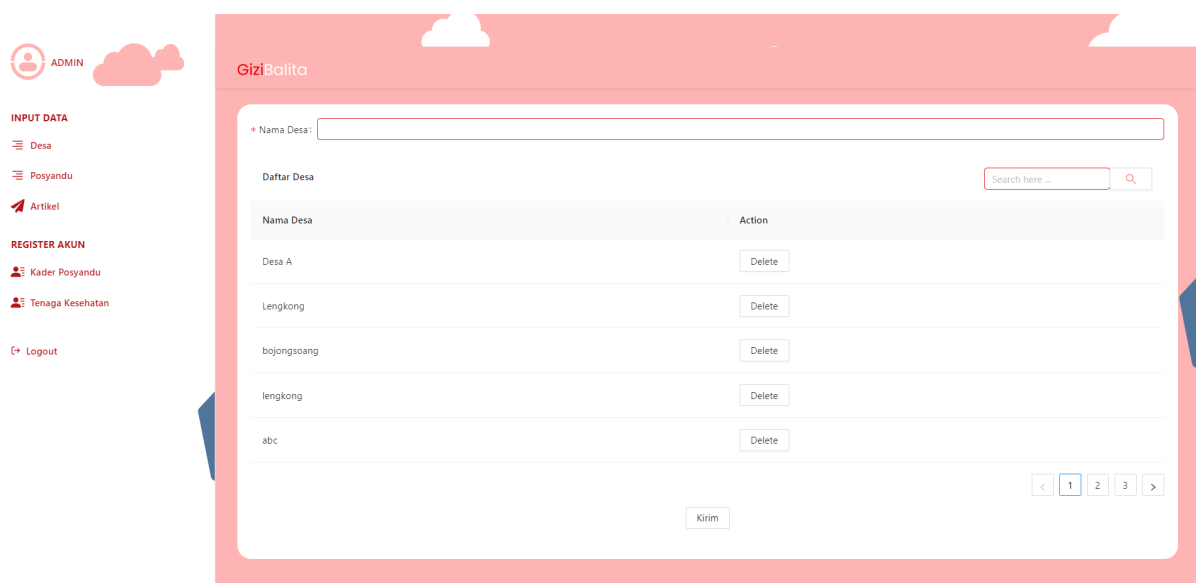
ADMIN

Login



Login admin yang memungkinkan admin untuk mengakses sistem dengan memasukkan email dan password yang telah terdaftar sebelumnya. Email digunakan untuk mengidentifikasi admin, sedangkan password digunakan untuk memverifikasi identitas. Setelah verifikasi, admin akan diizinkan masuk ke sistem dan mengakses fitur-fitur khusus.

Data Desa dan Posyandu



Halaman pengelolaan data desa dan posyandu adalah salah satu fitur dalam aplikasi web yang memungkinkan pengguna untuk mengelola informasi terkait desa dan posyandu. Fitur

ini menyediakan akses untuk memasukkan, mengedit, dan menghapus data seperti profil desa, dan profil posyandu.

The screenshot shows the Admin interface for managing Posyandu data. On the left is a sidebar with a user profile icon labeled 'ADMIN' and a cloud icon. Below it are sections: 'INPUT DATA' with links for 'Desa', 'Posyandu', and 'Artikel'; 'REGISTER AKUN' with links for 'Kader Posyandu' and 'Tenaga Kesehatan'; and a 'Logout' link. The main content area has a header with a dropdown for 'Pilih Desa:'. Below this are input fields for 'Nama Posyandu:' and 'Alamat:'. A 'Daftar Posyandu' section includes a search bar and a table with columns 'Nama Posyandu', 'Alamat', and 'Action'. The table lists six entries, each with a 'Delete' button. At the bottom right of the table is a pagination control showing '< 1 >'. A 'Kirim' button is at the bottom left of the main content area.

Nama Posyandu	Alamat	Action
Posyandu A	Jln satu dua tiga	Delete
Mekar Arum 05	Lengkong	Delete
posyandu abdi	jalan salatiga	Delete
Mekar Arum 13	Lengkong, Kec. Bojongsong, Kabupaten Bandung, Jawa Barat 40287	Delete
Mekar Arum 17	ASdadasdasdasda	Delete

Artikel

The screenshot shows the Admin interface for creating or editing an article. The sidebar is identical to the previous one. The main content area has a header with the 'GiziBalita' logo and two tabs: 'Artikel' (active) and 'Riwayat'. Below the tabs are input fields for 'Pilih kategori:' (dropdown), 'Judul:' (text), and 'Nama penulis:' (text). There is a large dashed box for 'Unggah cover artikel:' with a cloud upload icon, the text 'Click to upload or drag and drop', 'Unggah Cover Digital', and a 'Choose File' button. Below this is a 'Paragraf:' section with a rich text editor toolbar (Normal, bold, italic, underline, link, list, indent, undo, redo) and a text area. A 'Kirim' button is at the bottom right.

Halaman untuk melakukan update dan juga upload artikel, disini admin dapat melakukan posting artikel dengan menggunakan gambar, judul, nama penulis, dan isi dari artike yang berupa paragraf dan dapat memodifikasi layaknya ms.word.

Register Akun


The screenshot shows the 'Registrasi Kader Posyandu' form within the GiziBalita admin dashboard. The left sidebar contains navigation links: 'INPUT DATA' (Desa, Posyandu, Artikel), 'REGISTER AKUN' (Kader Posyandu, Tenaga Kesehatan), and 'Logout'. The main content area features a form with the following fields: 'Nama' (Nama Lengkap), 'Email' (admin@gmail.com), 'Password' (masked with dots), 'Confirm Password' (Confirm Password), 'Desa' (dropdown menu), and 'Posyandu' (dropdown menu). A 'Kirim' button is located at the bottom of the form.

Fitur ini adalah salah satu komponen penting dalam aplikasi web yang memungkinkan admin untuk mendaftarkan akun bagi kader posyandu dan tenaga kesehatan. Dengan fitur ini, admin dapat mengumpulkan informasi pribadi dan profesional dari kader posyandu dan tenaga kesehatan, seperti nama, alamat, dan nomor telepon. Setelah pendaftaran selesai, akun tersebut akan diverifikasi oleh admin untuk memastikan keabsahan data dan kelayakan sebagai anggota kader posyandu atau tenaga kesehatan.

The screenshot shows the 'Registrasi Tenaga Kesehatan' form within the GiziBalita admin dashboard. The layout is identical to the previous form, with the same sidebar and form fields: 'Nama' (Nama Lengkap), 'Email' (admin@gmail.com), 'Password' (masked with dots), 'Confirm Password' (Confirm Password), 'Desa' (dropdown menu), and 'Posyandu' (dropdown menu). A 'Kirim' button is located at the bottom of the form.

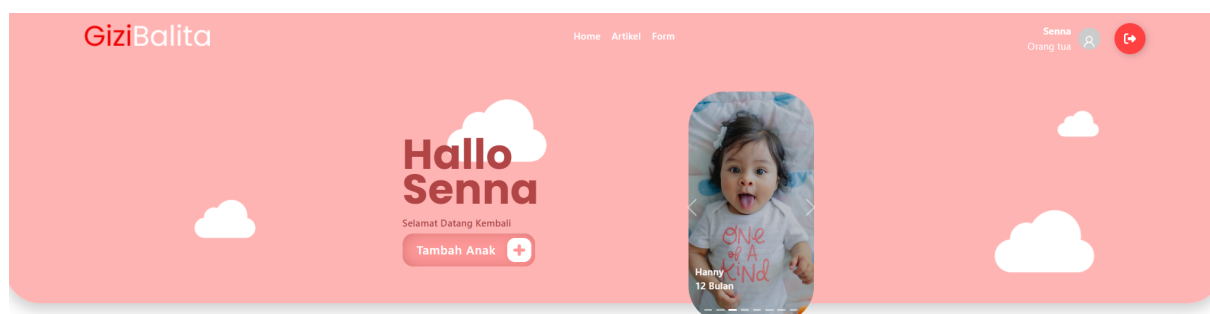
ORANG TUA

Login



Login user orang tua yang memungkinkan admin untuk mengakses sistem dengan memasukkan email dan password yang telah terdaftar sebelumnya. Email digunakan untuk mengidentifikasi admin, sedangkan password digunakan untuk memverifikasi identitas. Setelah verifikasi, user orang tua akan diizinkan masuk ke sistem dan mengakses fitur-fitur khusus.

Dashboard



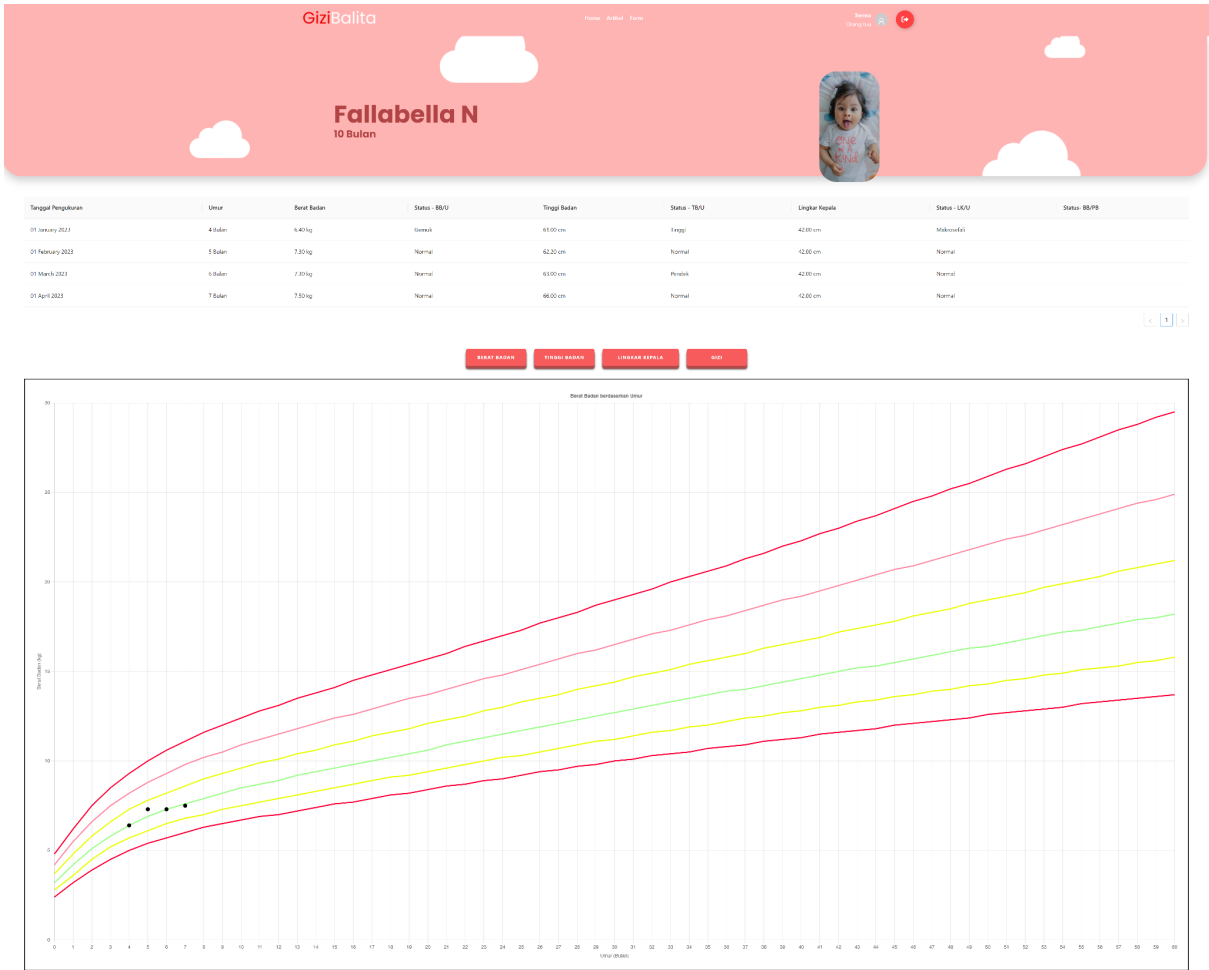
Nama Anak	Tanggal Lahir	Umur	Jenis Kelamin	Alamat	Action
Siti aisyah	2019-07-11	48 Bulan	Perempuan	Jalan	Detail
Aisyah	2022-07-06	12 Bulan	Perempuan	Jalan	Detail
Hanny	2022-07-03	12 Bulan	Perempuan	Jln Handoko	Detail
Solvah	2020-02-12	41 Bulan	Laki-laki	ASdasda	Detail

Budi	2023-01-01	6 Bulan	Laki-laki	situ aja	Detail
Jamaludin	2022-05-11	14 Bulan	Laki-laki	Ciganitri	Detail
Joko	2023-05-31	1 Bulan	Laki-laki	mana tau	Detail

<
1
2
>

Fitur "Dashboard Data Anak" adalah komponen utama dalam aplikasi web yang menyajikan data anak dalam bentuk tabel. Tabel tersebut terdiri dari kolom-kolom yang meliputi nama anak, tanggal lahir, jenis kelamin, dan alamat. Melalui fitur ini, pengguna dapat dengan mudah melihat dan mengelola data anak dengan informasi terkini yang terkait dengan perkembangan fisik mereka. Dashboard ini memberikan gambaran yang komprehensif tentang pertumbuhan anak seiring berjalannya waktu dan membantu dalam pemantauan kesehatan serta evaluasi perkembangan anak secara efisien.

Data Statistik & Detail Anak



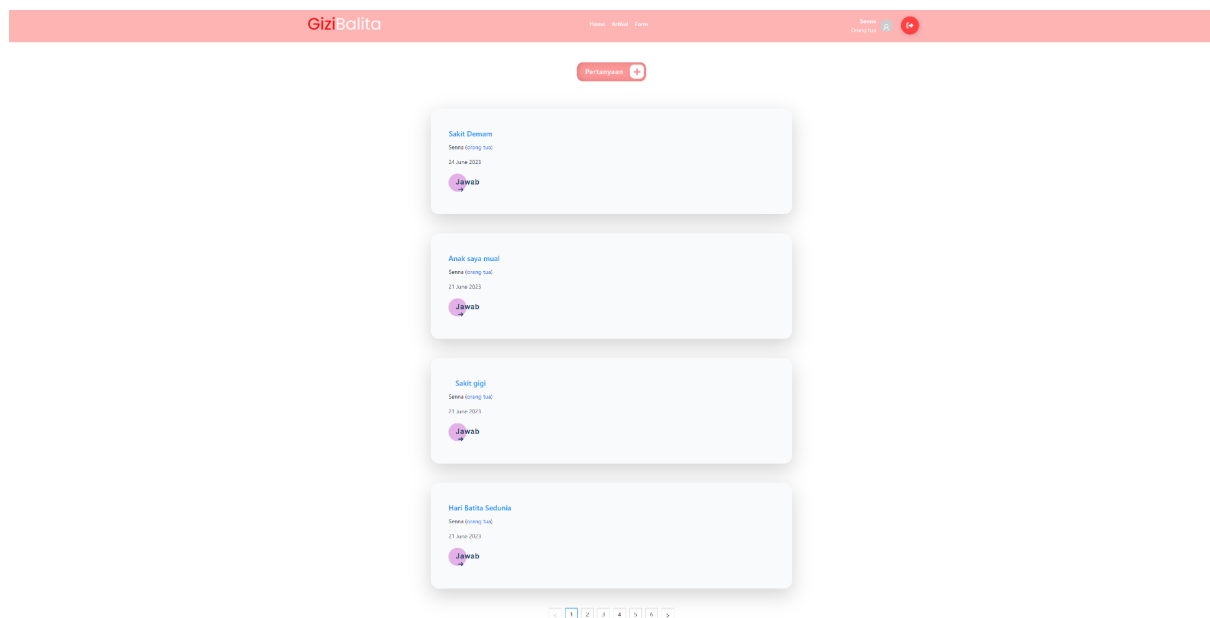
Pada halaman ini menampilkan statistik anak yang dipilih. Menampilkan informasi pengecekan setiap update data anak dan hasil status z-Score masing-masing. Dan juga

menampilkan grafik z-Score untuk 4 kriteria yaitu berat badan, tinggi badan, lingkaran kepala, dan gizi.

Pada halaman ini juga ada table untuk setiap perkembangan anaknya, yang mana akan ada informasi seperti tanggal pengukuran, umur anak saat pengukuran, berat badan, zScore berat badan (BB/U), Tinggi badan, zScore tinggi badan (TB/U), lingkaran kepala, zScore lingkaran kepala (LK/U), dan zScore Gizi (BB/PB).

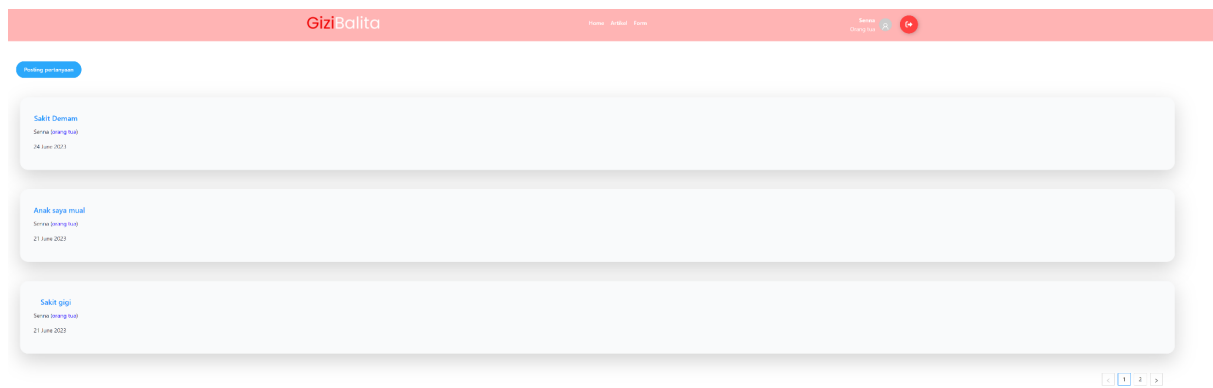
Dibawah table juga ada grafik yang mana akan ada 3 tombol untuk menampilkan informasi yang berupa visual dari zScore yang ada pada tabel, yaitu tombol berat badan, tinggi badan, lingkaran kepala, dan gizi.

Forum



Fitur Form Komunikasi ini dirancang untuk memfasilitasi interaksi dan komunikasi antara orang tua, kader posyandu, dan tenaga kesehatan dengan tujuan meningkatkan kualitas perawatan dan dukungan kesehatan. Fitur ini menyediakan platform yang memungkinkan pengguna untuk melakukan posting pertanyaan dan menjawab dalam suatu lingkungan yang aman dan terorganisir.

My Post



Salah satu page yang menampilkan list pertanyaan yang telah di post oleh user.

Artikel

Cegah Stunting dengan Perbaikan Pola Makan, Pola Asuh dan Sanitasi

P2PTM Kemenkes RI / 10 Juli 2023



Sebagian besar masyarakat mungkin belum memahami istilah yang disebut stunting. Stunting adalah masalah kurang gizi kronis yang disebabkan oleh kurangnya asupan gizi dalam waktu yang cukup lama, sehingga mengakibatkan gangguan pertumbuhan pada anak yakni tinggi badan anak lebih rendah atau pendek (kerdil) dari standar usianya.

Kondisi tubuh anak yang pendek seringkali dikatakan sebagai faktor keturunan (genetik) dari kedua orang tuanya, sehingga masyarakat banyak yang hanya menerima tanpa berbuat apa-apa untuk mencegahnya. Padahal seperti kita ketahui, genetika merupakan faktor determinan kesehatan yang paling kecil pengaruhnya bila dibandingkan dengan faktor perilaku, lingkungan (sosial, ekonomi, budaya, politik), dan pelayanan kesehatan. Dengan kata lain, stunting merupakan masalah yang sebenarnya bisa dicegah.

Salah satu fokus pemerintah saat ini adalah pencegahan stunting. Upaya ini bertujuan agar anak-anak Indonesia dapat tumbuh dan berkembang secara optimal dan maksimal, dengan disertai kemampuan emosional, sosial, dan fisik yang siap untuk belajar, serta mampu berinovasi dan berkompetisi di tingkat global.

"Terdapat tiga hal yang harus diperhatikan dalam pencegahan stunting, yaitu perbaikan terhadap pola makan, pola asuh, serta perbaikan sanitasi dan akses air bersih", tutur Menteri Kesehatan RI, Nila Farid Moeloek, di Jakarta (7/4).

Diterangkan Menkes Nila Moeloek, kesehatan berada di hilir. Seringkali masalah-masalah non kesehatan menjadi akar dari masalah stunting, baik itu masalah ekonomi, politik, sosial, budaya, kemiskinan, kurangnya pemberdayaan perempuan, serta masalah degradasi lingkungan. Karena itu, ditegaskan oleh Menkes, kesehatan membutuhkan peran semua sektor dan tatanan masyarakat.

1) Pola Makan

Masalah stunting dipengaruhi oleh rendahnya akses terhadap makanan dari segi jumlah dan kualitas gizi, serta seringkali tidak beragam.

Istilah "Isi Piringku" dengan gizi seimbang perlu diperkenalkan dan dibiasakan dalam kehidupan sehari-hari. Bagi anak-anak dalam masa pertumbuhan, memperbanyak sumber protein sangat dianjurkan, di samping tetap membiasakan mengonsumsi buah dan sayur.

Dalam satu porsi makan, setengah piring diisi oleh sayur dan buah, setengahnya lagi diisi dengan sumber protein (baik nabati maupun hewani) dengan proporsi lebih banyak daripada karbohidrat.

2) Pola Asuh

Stunting juga dipengaruhi aspek perilaku, terutama pada pola asuh yang kurang baik dalam praktek pemberian makan bagi bayi dan Balita.

Dimulai dari edukasi tentang kesehatan reproduksi dan gizi bagi remaja sebagai cikal bakal keluarga, hingga para calon ibu memahami pentingnya memenuhi kebutuhan gizi saat hamil dan stimulasi bagi janin, serta memeriksakan kandungan empat kali selama kehamilan.

Bersalin di fasilitas kesehatan, lakukan inisiasi menyusui dini (IMD) dan berupayalah agar bayi mendapat colostrum air susu ibu (ASI). Berikan hanya ASI saja sampai bayi berusia 6 bulan.

Setelah itu, ASI boleh dilanjutkan sampai usia 2 tahun, namun berikan juga makanan pendamping ASI. Jangan lupa pantau tumbuh kembangnya dengan membawa buah hati ke Posyandu setiap bulan.

Hal lain yang juga perlu diperhatikan adalah berikanlah hak anak mendapatkan kekebalan dari penyakit berbahaya melalui imunisasi yang telah dijamin ketersediaan dan keamanannya oleh pemerintah. Masyarakat bisa memanfaatkannya dengan tanpa biaya di Posyandu atau Puskesmas.

3) Sanitasi dan Akses Air Bersih Rendahnya akses terhadap pelayanan kesehatan, termasuk di dalamnya adalah akses sanitasi dan air bersih, mendekatkan anak pada risiko ancaman penyakit infeksi. Untuk itu, perlu membiasakan cuci tangan pakai sabun dan air mengalir, serta tidak buang air besar sembarangan.

"Pola asuh dan status gizi sangat dipengaruhi oleh pemahaman orang tua (seorang ibu) maka, dalam mengatur kesehatan dan gizi di keluarganya. Karena itu, edukasi diperlukan agar dapat mengubah perilaku yang bisa mengarahkan pada peningkatan kesehatan gizi atau ibu dan anaknya", tutupnya.

Berita Lainnya

STUNTING

Cegah Stunting dengan Perbaikan Pola Makan, Pola Asuh dan Sanitasi

Sebagian besar masyarakat mungkin belum memahami istilah yang disebut stunting. Stunting adalah masalah kurang gizi...

GIZI

Rekomendasi Asupan Gizi & Nutrisi Seimbang untuk Bantu Tumbuh Kembang Anak 1 Tahun ke Atas

Berikut ini penjelasan lapisan Piramida Gizi untuk membantu...

KESEHATAN ANAK

Kesehatan Anak

Melindungi dan meningkatkan kesehatan anak merupakan hal yang sangat penting. Anak-anak perlu diberikan lingkungan yang...

KESEHATAN IBU

DBD

DBD

Lorem ipsum dolem silit

Pada laman artikel, user dapat mengakses artikel artikel yang tersedia. Artikel ini juga dikelola oleh admin sehingga user dapat mendapatkan artikel terbaru dan up to date. Tersedia juga rekomendasi rekomendasi berita di bagian kanan artikel.

KADER POSYANDU

Dashboard

GiziBalita

agus
kader_posyandu

Hallo agus

Baca Panduan

Cari data

Tambah Anak

Unduh Template Excel

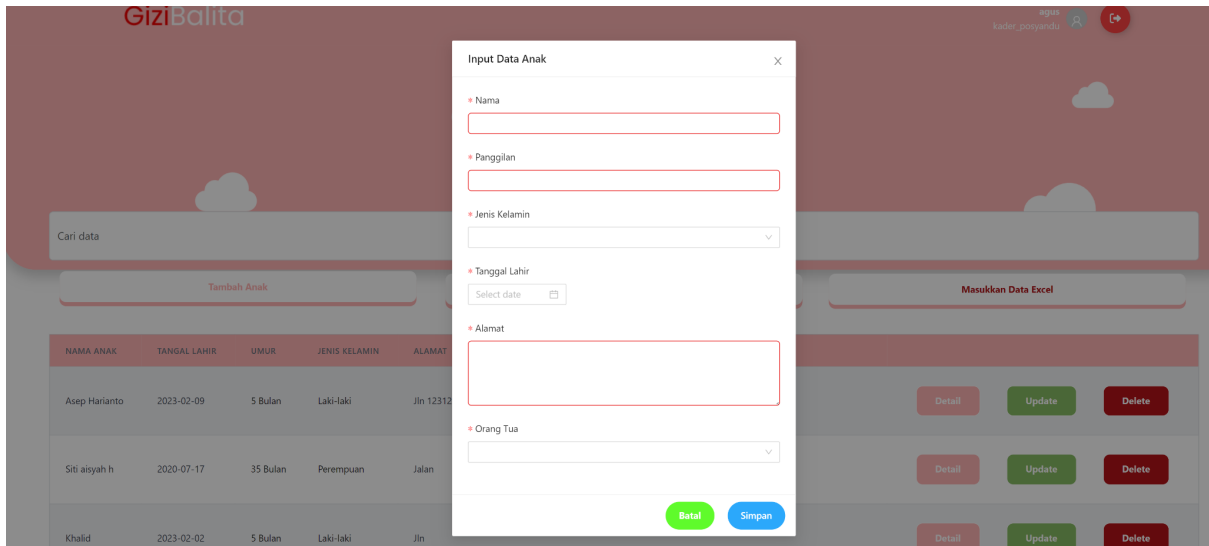
Masukkan Data Excel

NAMA ANAK	TANGGAL LAHIR	UMUR	JENIS KELAMIN	ALAMAT	
Asep Harianto	2023-02-09	5 Bulan	Laki-laki	Jln 1231231	<div>DetailUpdateDelete</div>
Siti aisyah h	2020-07-17	35 Bulan	Perempuan	Jalan	<div>DetailUpdateDelete</div>
Khalid	2023-02-02	5 Bulan	Laki-laki	Jln	<div>DetailUpdateDelete</div>
Alex Bhizer	2023-02-02	5 Bulan	Laki-laki	Jl. Kebalen I No.5, RT.1/RW.5, Rw. Bar., Kec. Kby. Baru, Kota Jakarta Selatan, Daerah Khusus Ibukota Jakarta 12180	<div>DetailUpdateDelete</div>
new	2023-06-02	1 Bulan	Laki-laki	1	<div>DetailUpdateDelete</div>
Anak Baru	2022-09-17	9 Bulan	Perempuan	jakal	<div>DetailUpdateDelete</div>
Natalie Renner	2020-06-22	36 Bulan	Perempuan	North Cecilebury	<div>DetailUpdateDelete</div>
FADLI	2020-10-04	33 Bulan	Laki-laki	Lengkong	<div>DetailUpdateDelete</div>
FATIYA	2018-12-15	55 Bulan	Perempuan	Lengkong	<div>DetailUpdateDelete</div>
BAYU	2020-02-23	40 Bulan	Laki-laki	Lengkong	<div>DetailUpdateDelete</div>

Page 1 of 23 Show 10

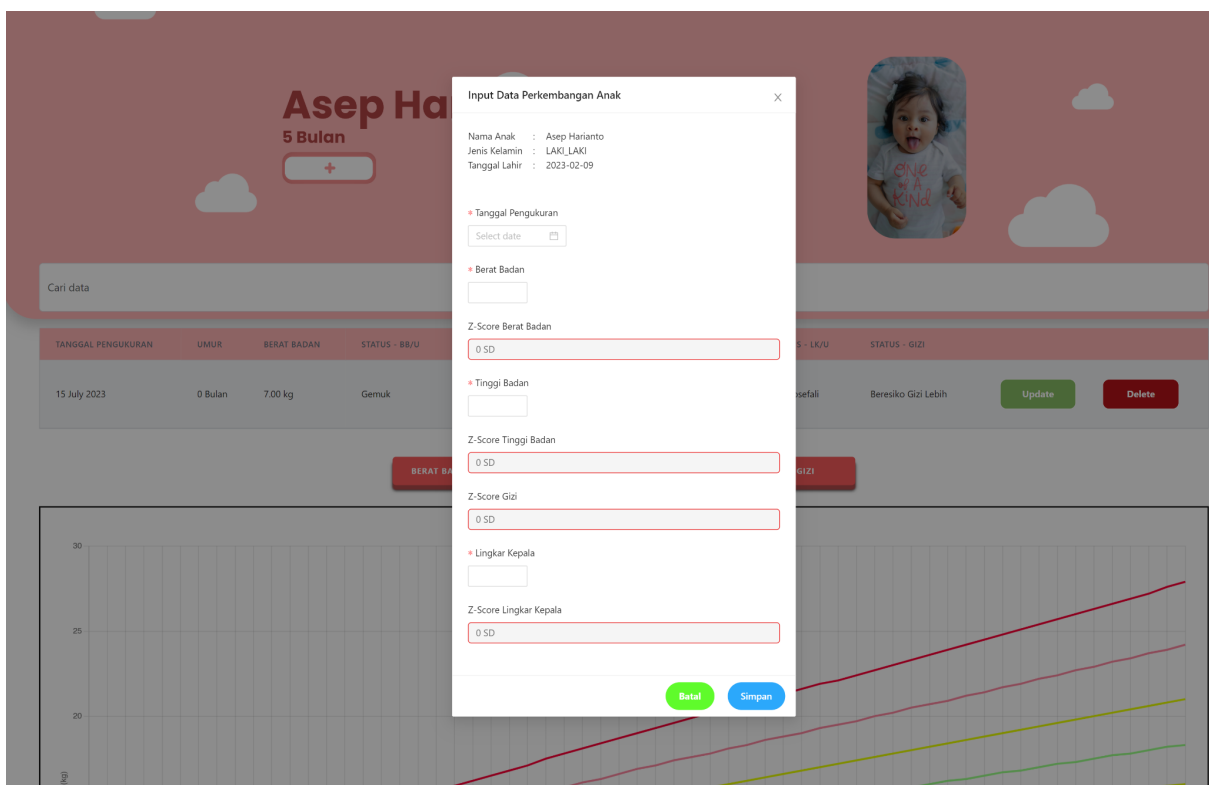
Pada tampilan dashboard kader, kader akan mendapatkan informasi seluruh data anak dari posyandu yang ia tempati. Dan juga dapat mengelola seperti melakukan update, delete, dan detail. Nantinya di bagian detail anak, hampir sama dengan tampilan orang tua. Namun untuk user kader dapat melakukan input detail dan data anak.

Input Data Anak



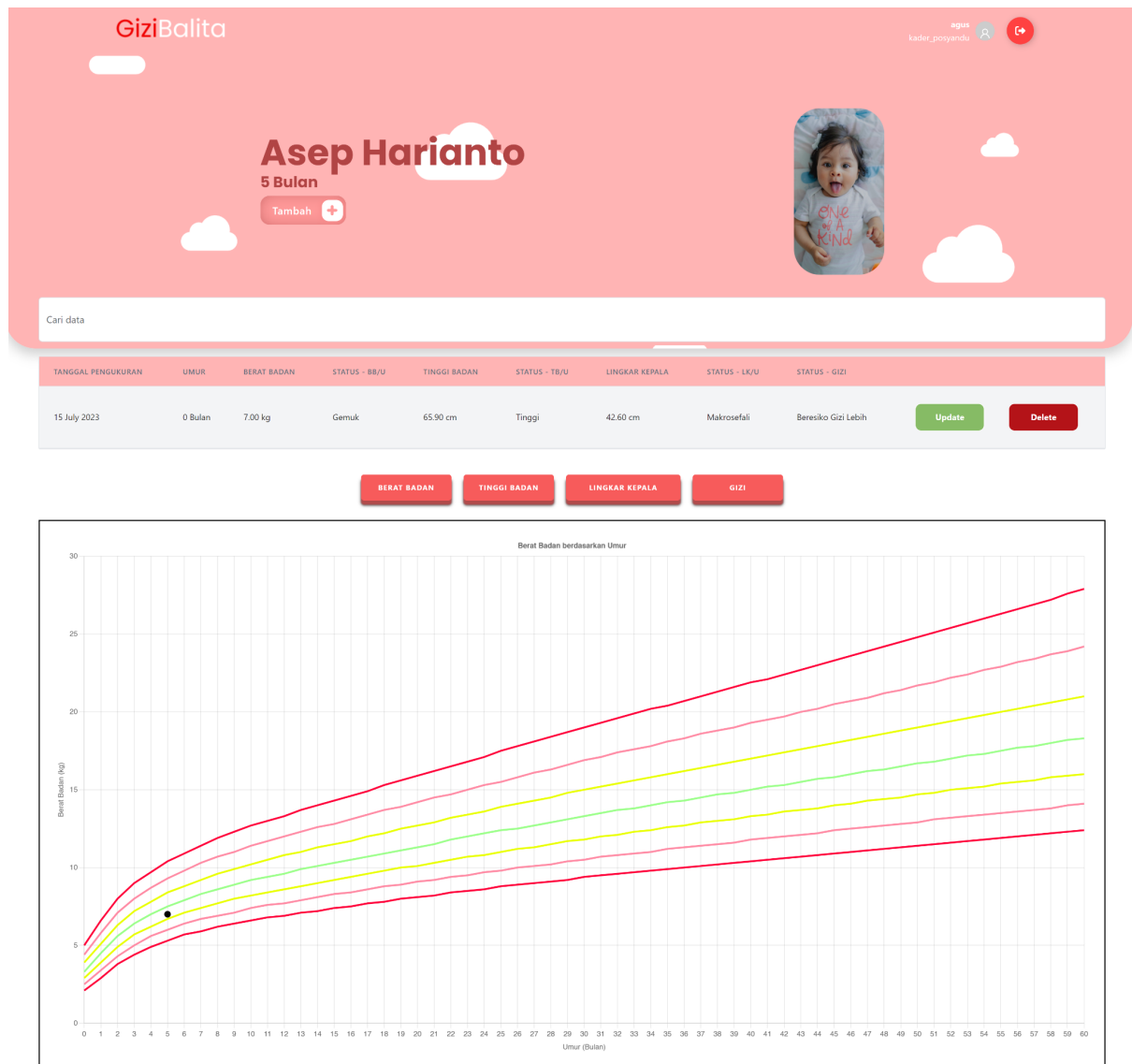
Pada input data anak, akan ada pop up forum yang mana ada beberapa field untuk melakukan input data anak.

Input Data Statistik



Untuk statistik sendiri hampir sama dengan input data anak, namun ada sedikit yang berbeda ada beberapa field yang otomatis terisi dan di update secara real time saat pengisian yaitu di bagian z-Score.

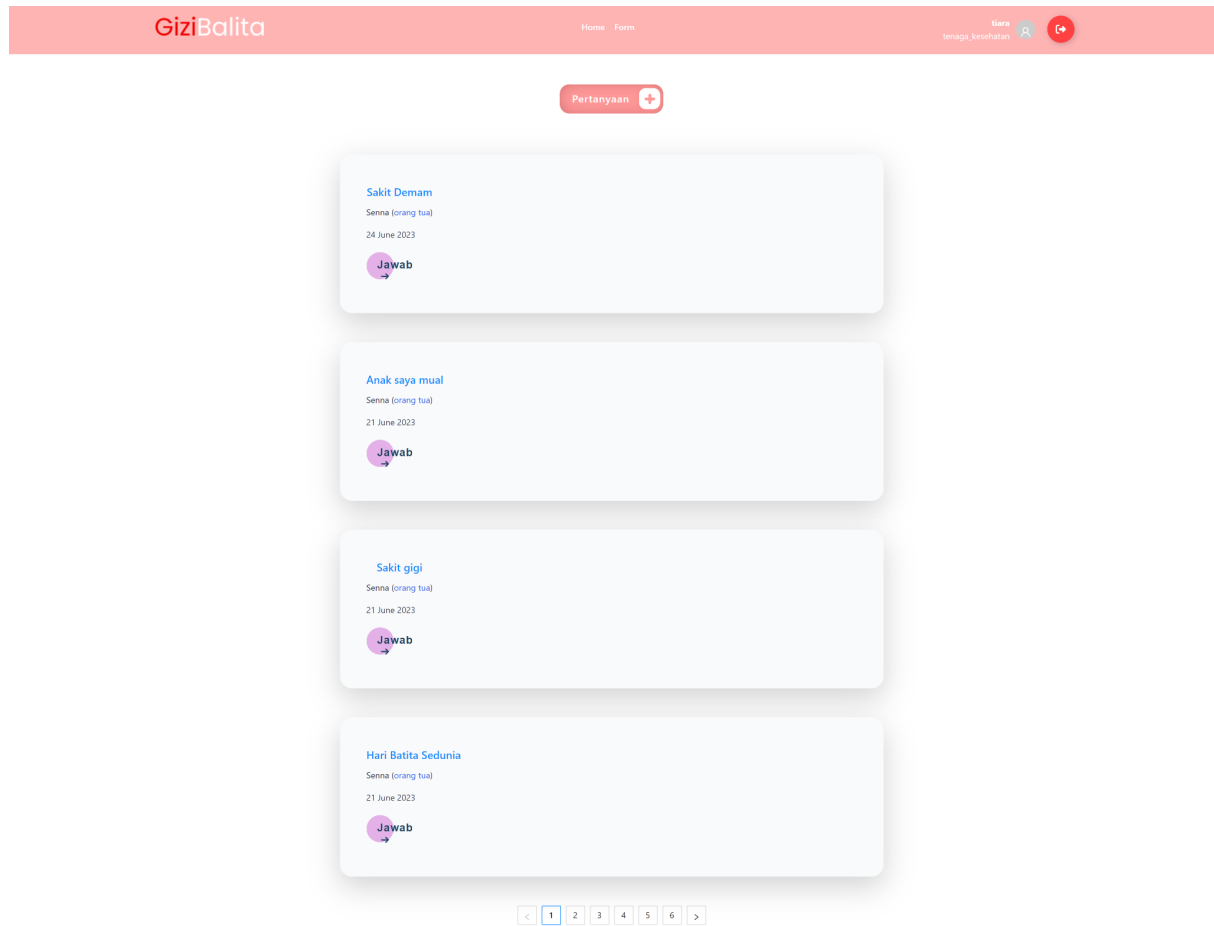
Data Statistik & Detail Anak



Pada bagian detail anak hampir sama dengan user role orang tua, hanya saja disini dapat melakukan peng inputan data anak. Dan memiliki search bar untuk memudahkan mencari tanggal pengecheckan anak.

TENAGA KESEHATAN

Forum



Fitur forum pada tenaga kesehatan yaitu dapat memberikan jawaban terhadap pertanyaan-pertanyaan yang ada pada forum.

Detail Forum

Sakit Demam - 24 June 2023

Senna - orang tua
Kenapa anak saya tiba tiba demam tinggi?

• Comment:

Kirim

Senna
orang tua

15 July 2023

Mungkin perlu ke rumah sakit

Senna
orang tua

04 July 2023

Permisi

tiara
tiara kesehatan


24 June 2023

kurang tidur mungkin bu

Pada detail forum akan ada penjelasan pertanyaan yang ingin ditanyakan, dan ada text-field dimana digunakan untuk menjawab pertanyaan yang ingin di kirim. dan ada tombol submit di bawahnya dengan label Kirim.

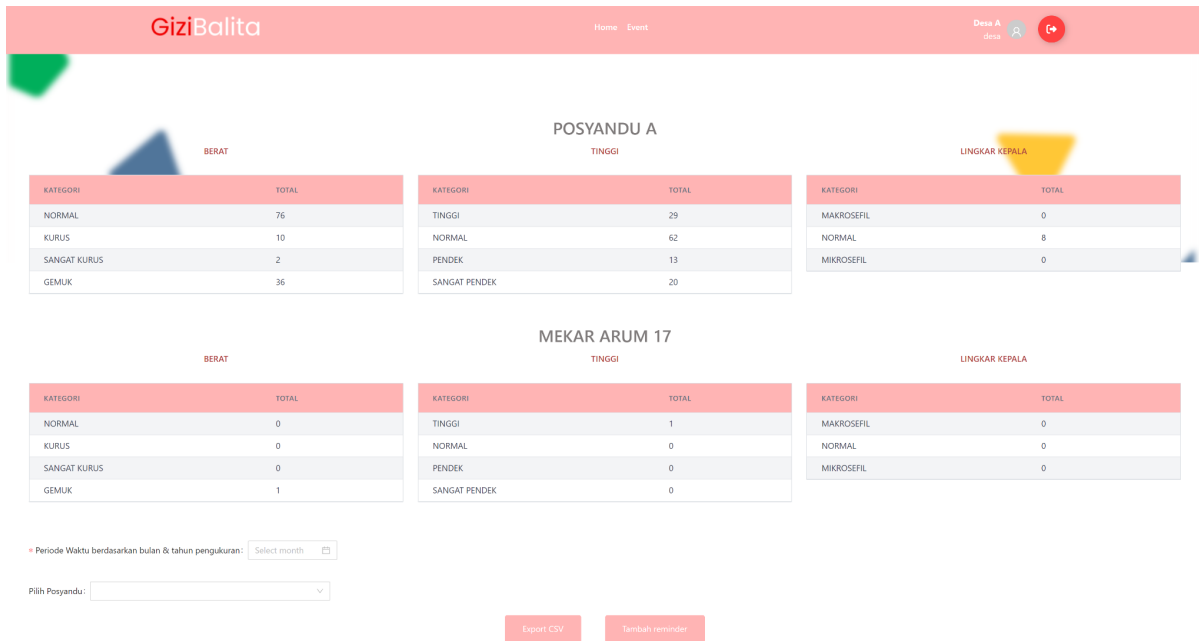
DESA

Login



Login user desa yang memungkinkan admin untuk mengakses sistem dengan memasukkan email dan password yang telah terdaftar sebelumnya. Email digunakan untuk mengidentifikasi admin, sedangkan password digunakan untuk memverifikasi identitas. Setelah verifikasi, user desa akan diizinkan masuk ke sistem dan mengakses fitur-fitur khusus.

Dashboard



Pada desa, tampilan dashboardnya yaitu data-data posyandu yang terdaftar di desa yang sedang login. Nantinya akan ada fitur yang tersedia seperti melakukan reporting berupa csv dengan filter desa mana saja akan dilakukan reporting dan pada bulan apa.