


LAKE SIDE SPORT FESTIVAL





SOMMAIRE



01

**PRESENTATION DE
L'APPLICATION**

02

DEMO & SCENARIOS

03

**BILAN
D'AVANCEMENT**

04

COMMENTAIRES

05

PLAN DE RELEASE



01

PRESENTATION


FONCTIONNALITES GENERALES

PUBLIC : 23 SEPTEMBRE

- ✓ Réservation aux activités
- ✗ Jauge en temps réel de l'affluence de la population
- ✓ Publication de commentaires et de notes

PUBLIC: 13 JANVIER

- Authentification
- Supprimer son compte
- Carte interactive avec filtres



01

PRESENTATION

FONCTIONNALITES GENERALES

PRESTATAIRES: 23 SEPTEMBRE

- ✓ Réservation de la scène
- ✓ Planifier leurs activités
- ✓ Visualisation des statistiques

PRESTATAIRES: 13 JANVIER

- Authentification
- Demander à devenir prestataire




01

PRESENTATION

FONCTIONNALITES GENERALES

ORGANISATEUR: 13 JANVIER

- Authentification
- Accepter / refuser un prestataire
- Carte interactive
 - Placer un prestataire manuellement

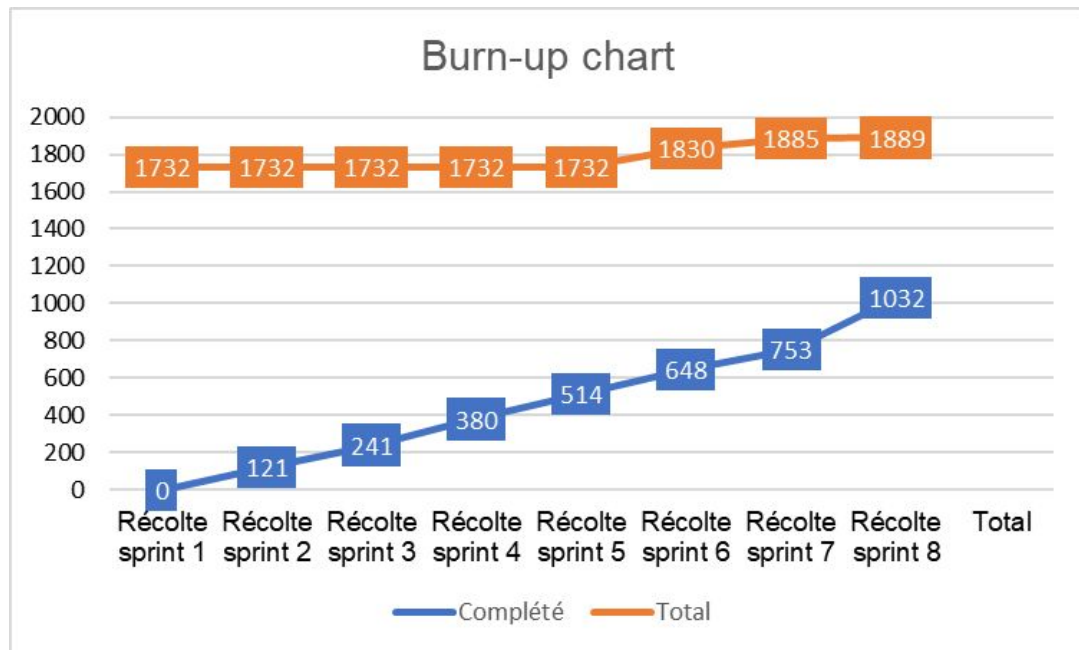




DEMO & SCENARIOS

03

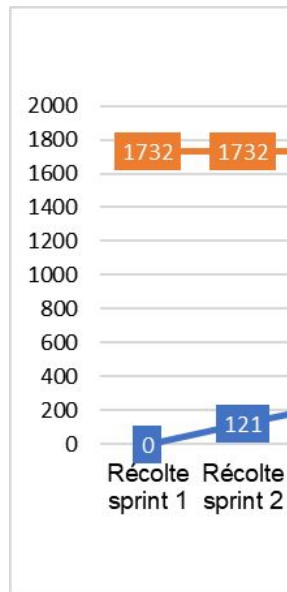
BILAN D'AVANCEMENT



- **10** = 4 heures
413 heures au total →
- **Total réalisé** : 54,6%
- **Reste à implémenter** : 45,3%
- **Moyenne par Sprint** : 129

03

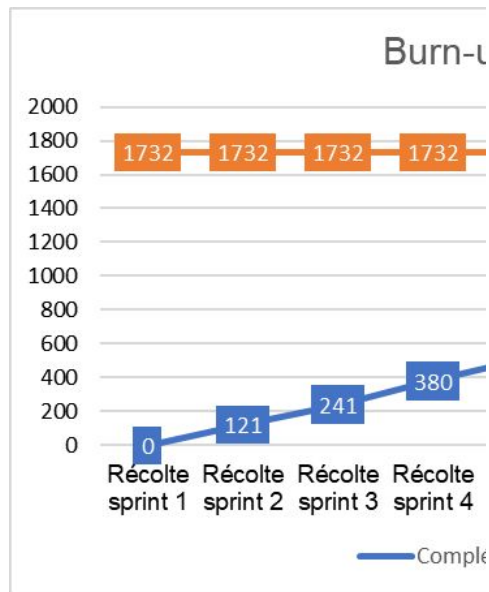
BILAN D'AVANCEMENT



- **SPRINTS 0 - 2 : 121**
 - Spécifications

03

BILAN D'AVANCEMENT

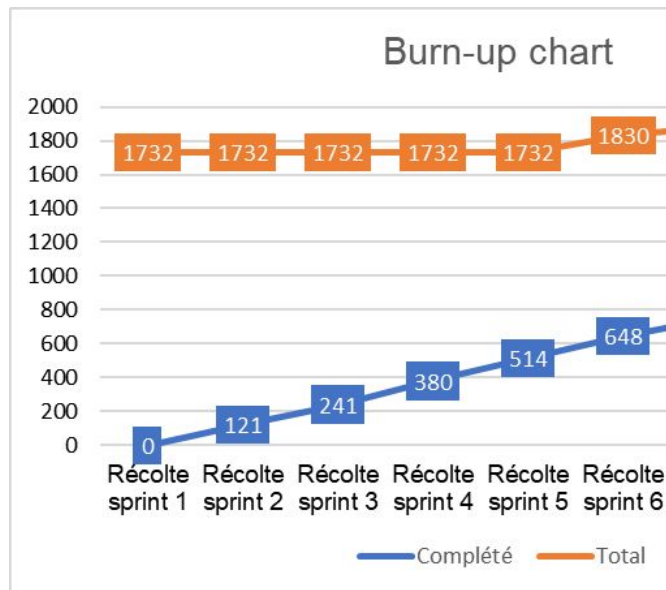



- **SPRINTS 0 - 2 : 121**
 - Spécifications
- **SPRINTS 3 - 4 : 259**
 - Dessin carte (et début code)
 - Pages modèles
 - Authentification

03

BILAN D'AVANCEMENT

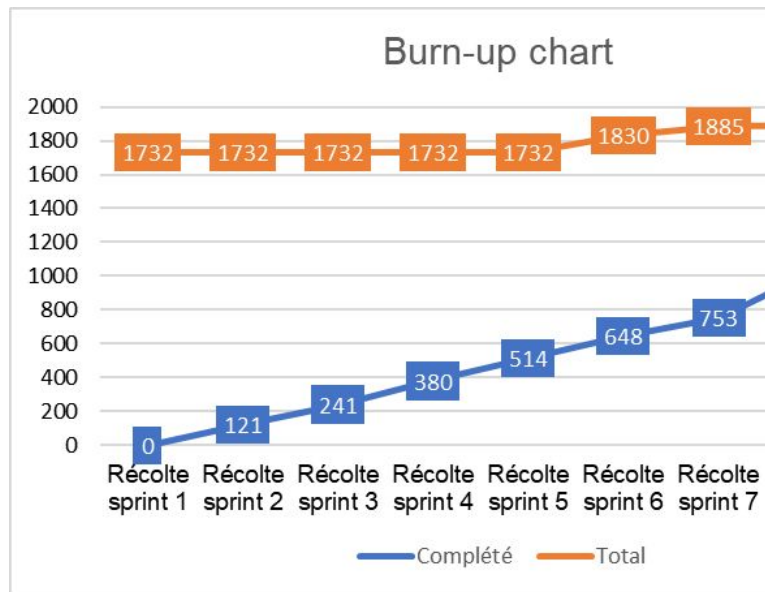
Burn-up chart



- **SPRINTS 0 - 2 : 121**
 - Spécifications
- **SPRINTS 3 - 4 : 259**
 - Dessin carte (et début code)
 - Pages modèles
 - Authentification
- **SPRINTS 5-6: 268**
 - Début projet en VueJS 
 - Algorithme placement

03

BILAN D'AVANCEMENT



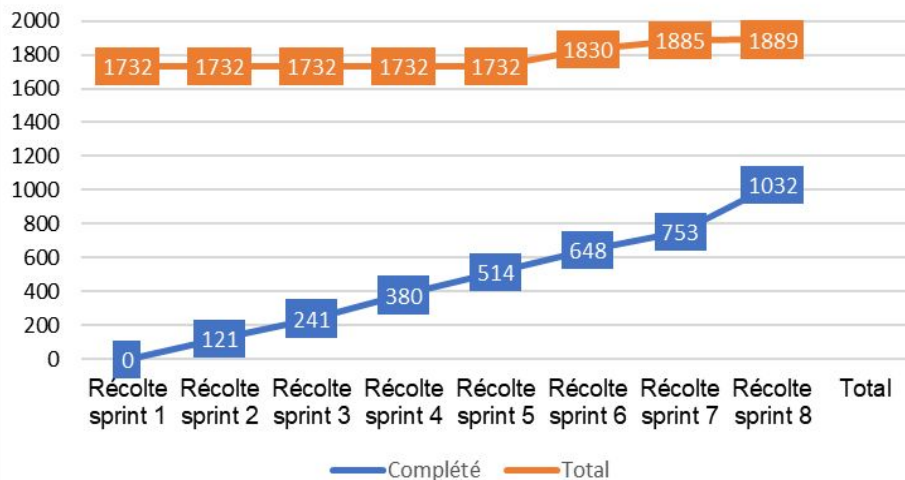
- **SPRINT 7: 105**

- Planning de la scène
- Filtres
- Cartes

03

BILAN D'AVANCEMENT

Burn-up chart



- **SPRINT 7: 105**

- Planning de la scène
- Filtres
- Cartes

- **SPRINT 8: 279**

- Gestion des comptes
- Gestion des courses
- Statistiques
- Commentaires

04 COMMENTAIRES

DIFFICULTES

● BASE DE DONNEES

- Répertorier toutes les tables et leurs champs
 - → nombreuses modifications
- Modèle avec 1 seule table changé pour un modèle avec 3 tables
 - → du temps
- Récolte des données
- Gérer les réservations
- Gérer le contenu des pages prestataires



● GENERAL

- Autoformation VueJS, carte, app, plugins (FullCalendar, ChartJS)
- Beaucoup d'ambition
- Organiser le Trello



04 COMMENTAIRES



POINTS POSITIFS

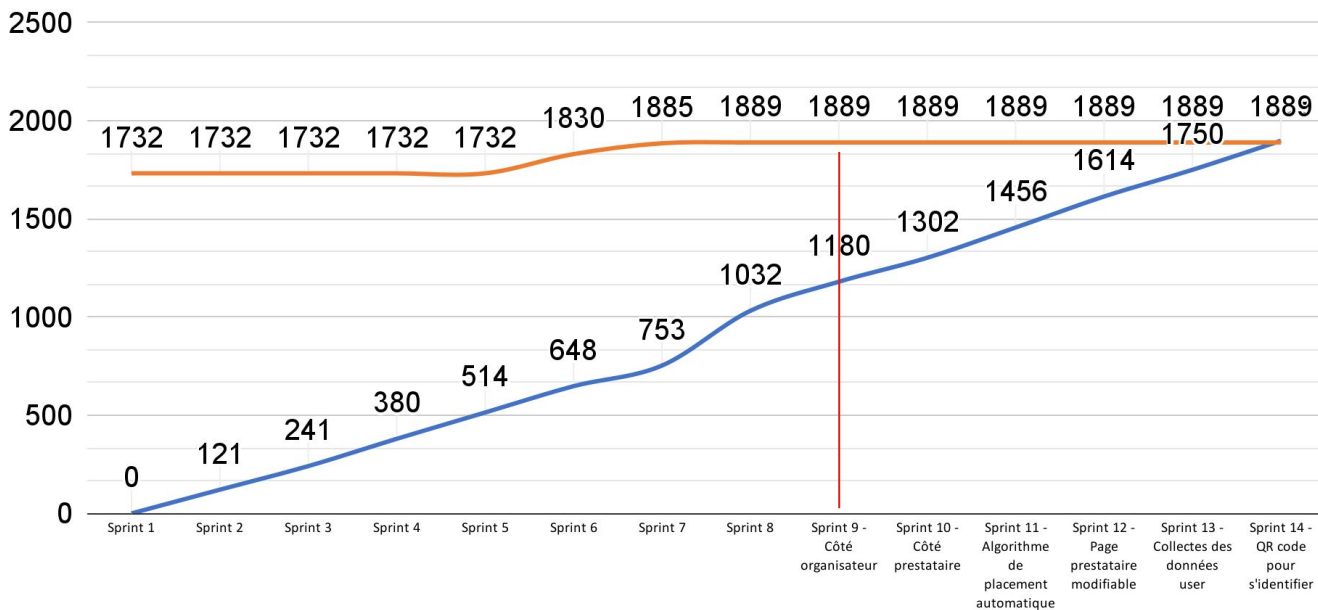
- Une SAE pour un semestre
- Commencer en Handlebars a aidé à visualiser le site
- Appliquer les méthodes agiles

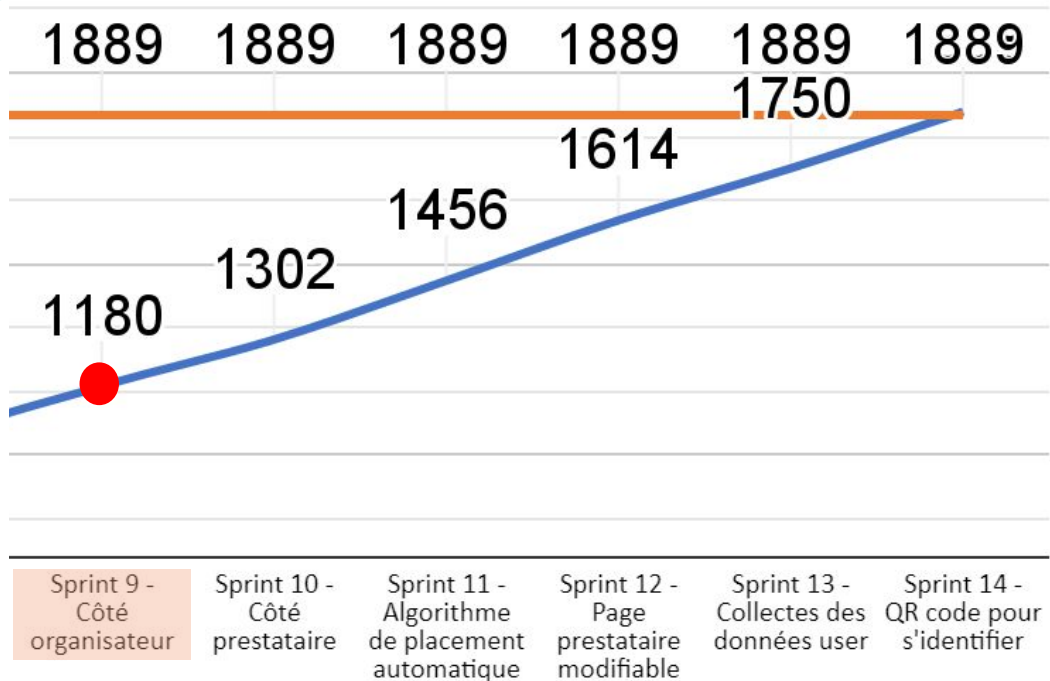


05 PLAN DE RELEASE

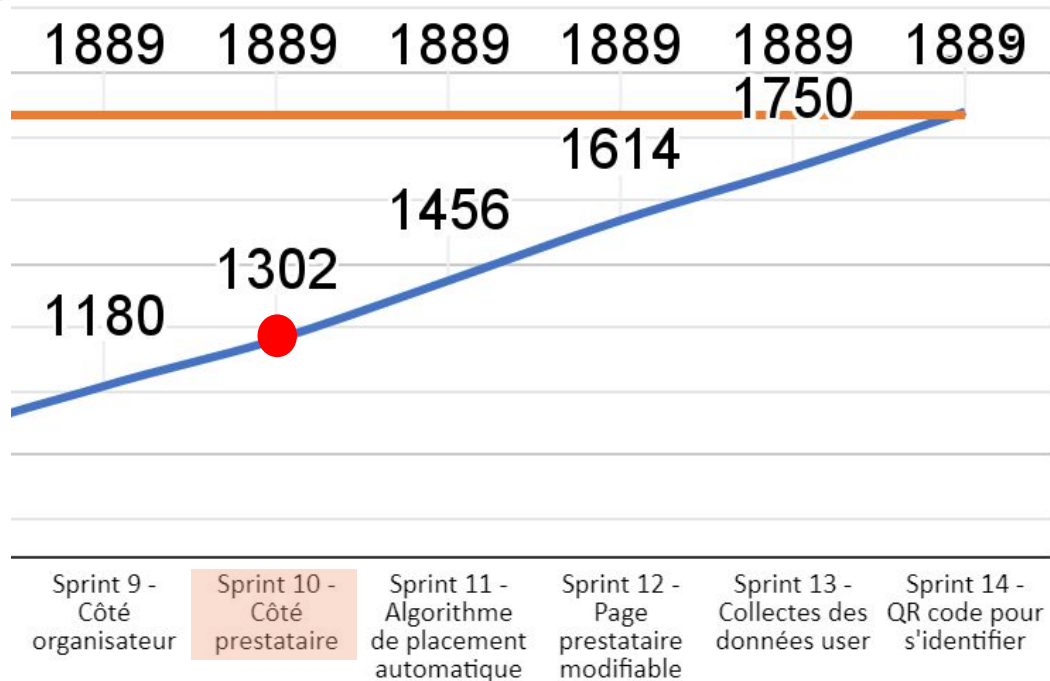


Burn-up chart





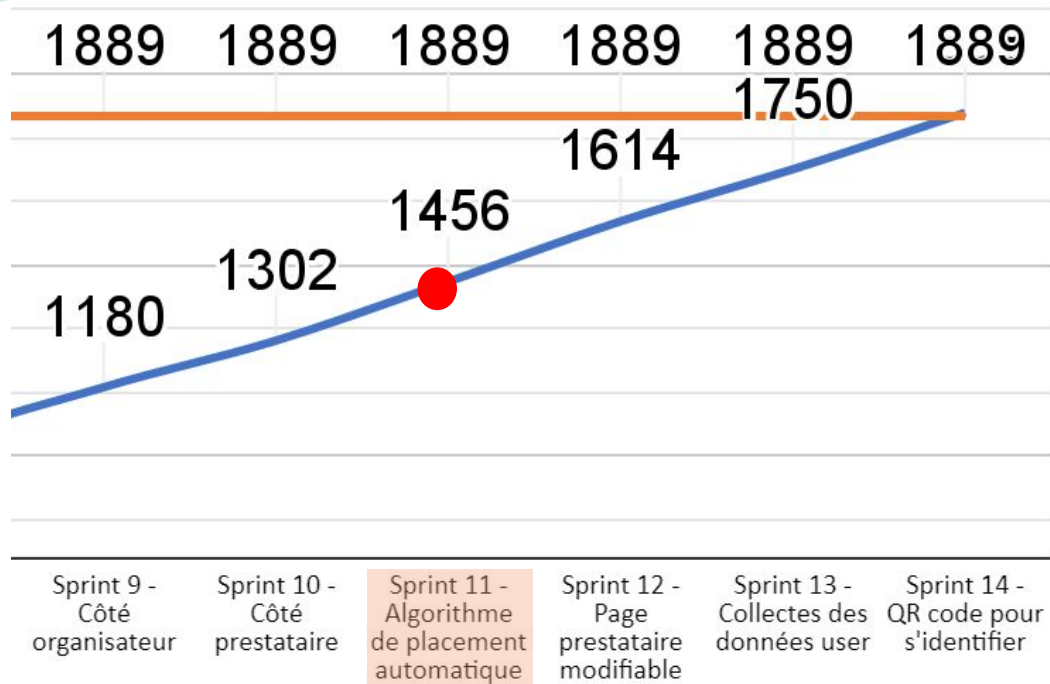
- **Visualiser** tous les prestataires
- **Ajouter** / **modifier** une course
- **Visualiser** les statistiques + filtres
- **Modifier** le contenu du site
- **Modifier** le planning de la scène



- **Visionner** les commentaires sur sa page
- Indiquer **l'affluence** sur son stand
- **Modifier** ses réservations de la scène

ALGORITHME AUTOMATIQUE

PLAN DE RELEASE

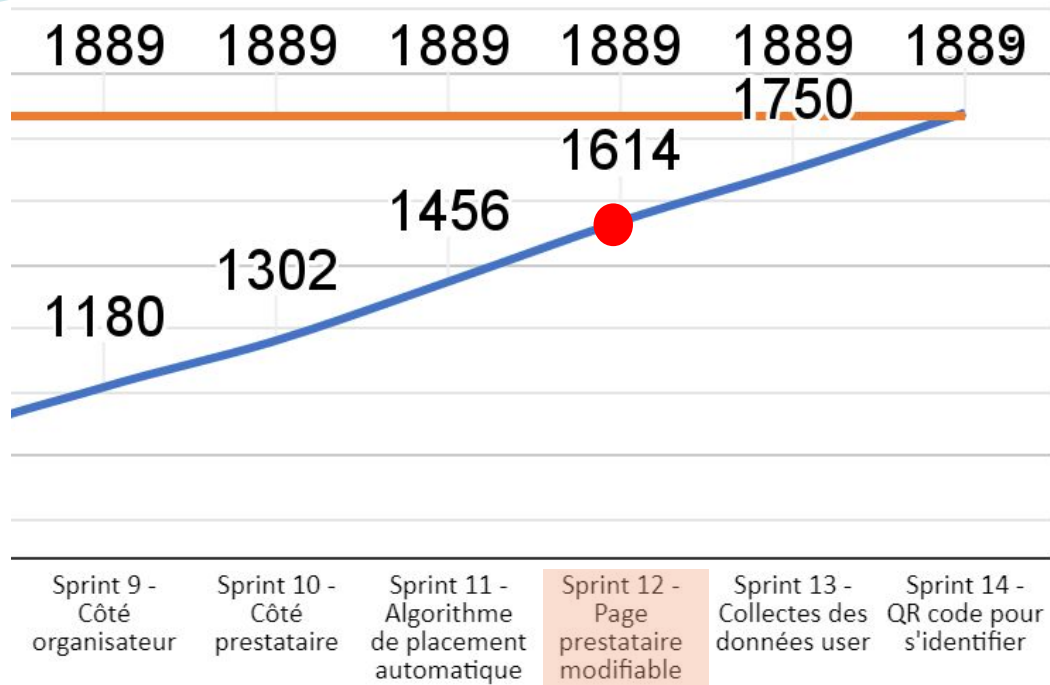


- Placer un prestataire automatiquement sur la carte avec une **IA**

05

PAGE PRESTATAIRE MODIFIABLE

PLAN DE RELEASE

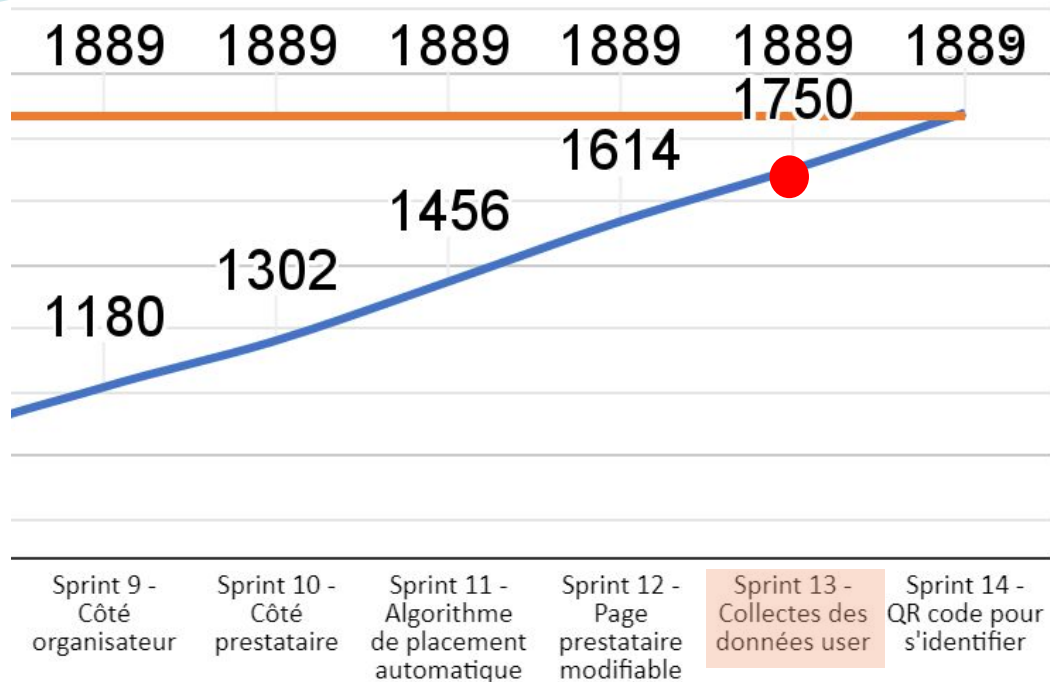


- **Modifier** le contenu, images... de la page prestataire

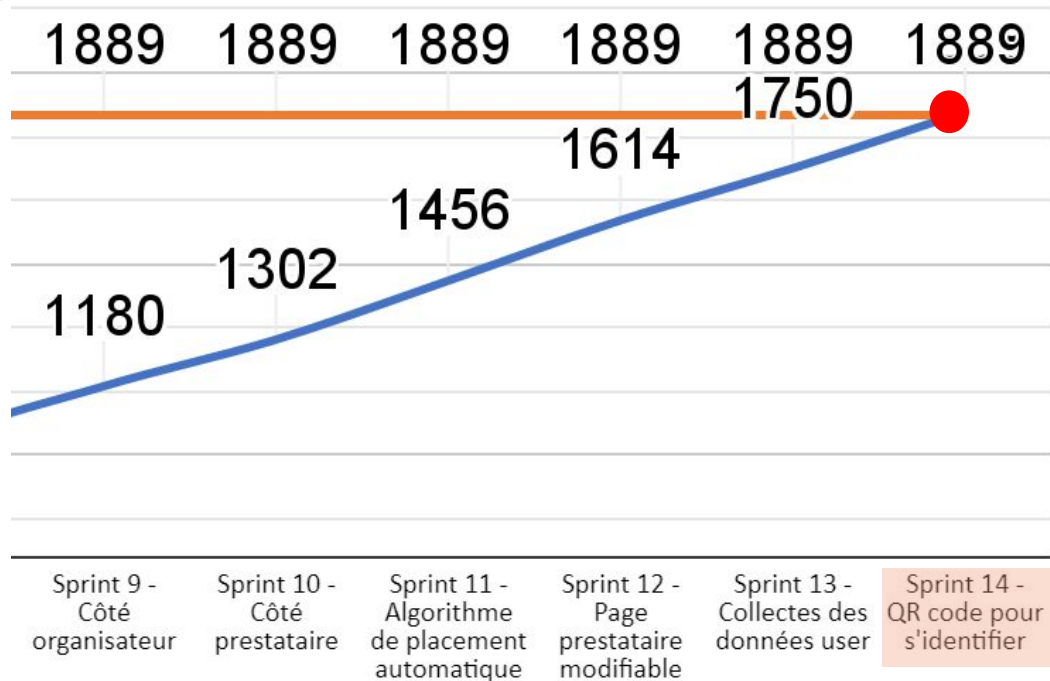
05

COLLECTE DES DONNÉES USER

PLAN DE RELEASE



- **Modifier le MCD**
 - 3 tables au lieu de 1 pour public, prestataire, organisateur



- **QR code** pour une authentication rapide



QUESTIONS ?