



NEW MEDIA &
COMMUNICATION
TECHNOLOGY

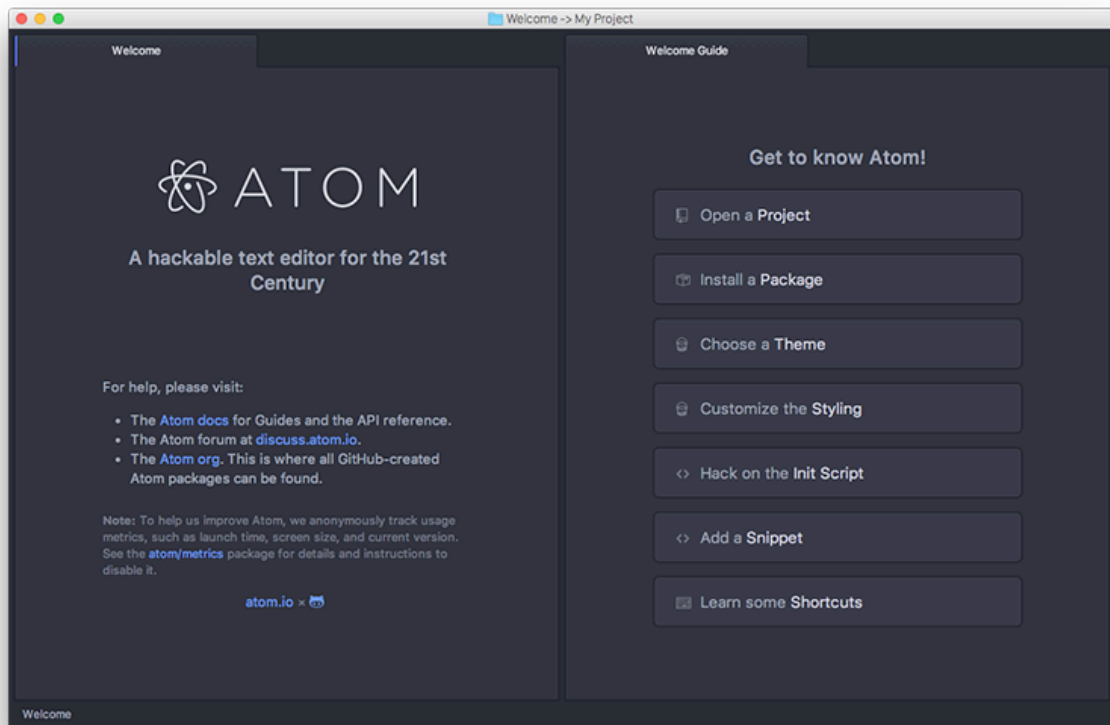
Create2: labo4

Atom



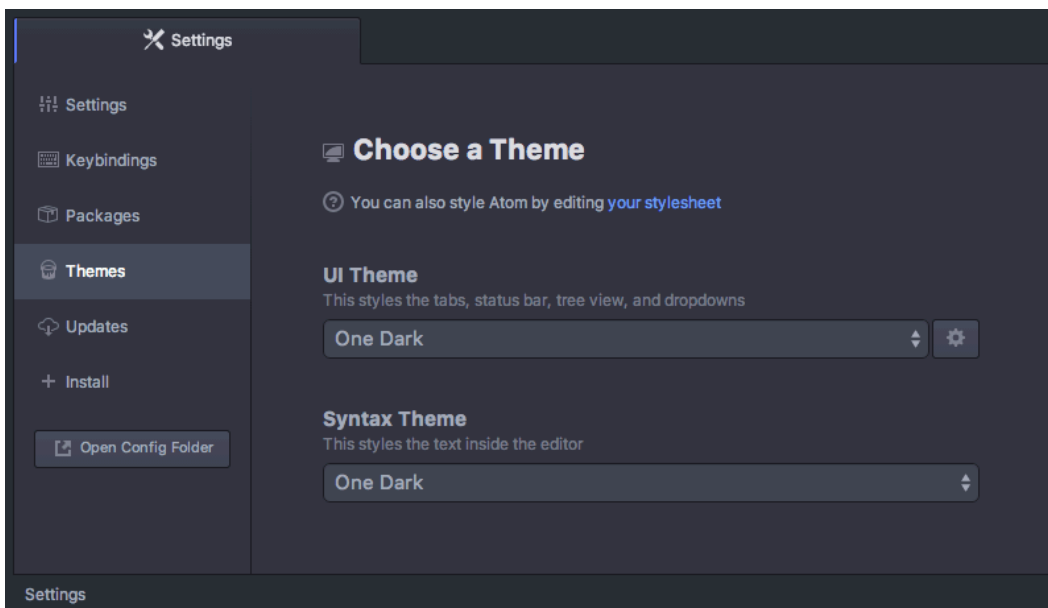
NEW MEDIA &
COMMUNICATION
TECHNOLOGY

CREATE2: LABO4: ATOM



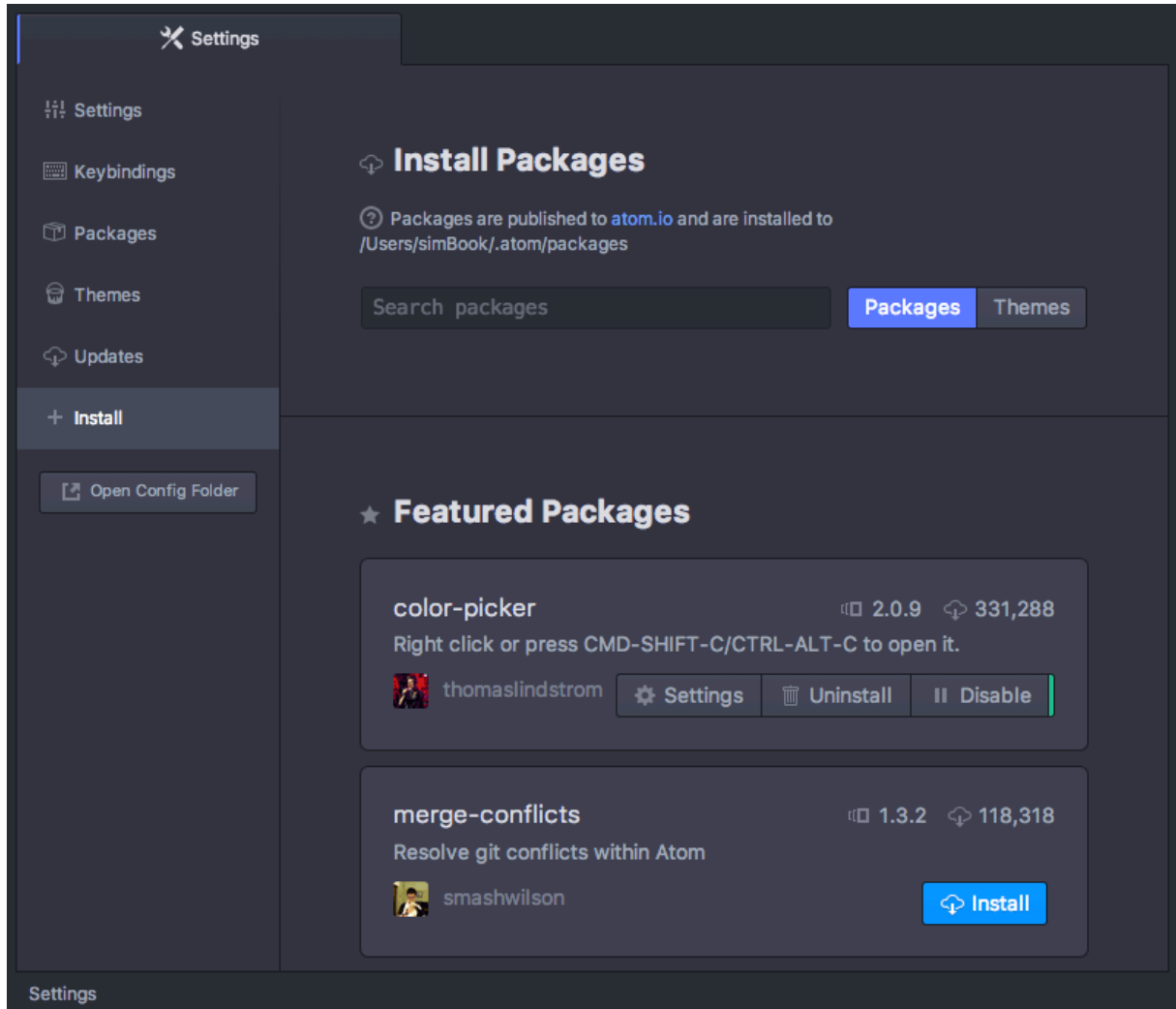
Change the theme

Je kan Atom aanpassen naar je voorkeuren. Ga naar preferences > Themes en kies voor UI Theme en Syntax Theme **One Dark**

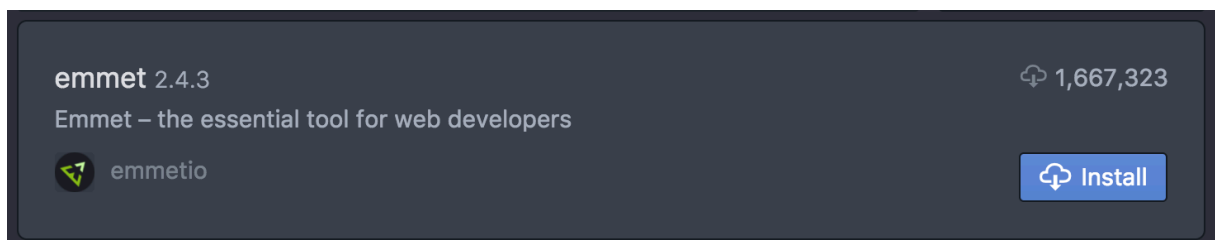


Packages

1. Ga naar Preferences > install




2. Typ in de zoekbalk **emmet** en druk op enter.



3. Druk op install
4. Zoek in de zoekbalk op **double-tag**

double-tag 1.1.0

Faster HTML tag editing


 dsandstrom

33,130

Install

tag 0.5.0

Sublime Text-inspired HTML & XML Tag menu and functions. Close Tag (⌘%).

 uzyn


55,174

Install

5. Installeer double-tag en tag
6. Zoek naar multi-cursor en installeer het

multi-cursor 2.1.5

Atom package to expand your current cursor.

 joseramonc

71,806

Install

7. Atom-beautify is handig om css te schrijven. Zet de settings: op beautify on save

atom-beautify 0.32.0

Beautify HTML, CSS, JavaScript, PHP, Python, Ruby, Java, C, C++, C#, Objective-C, CoffeeScript, TypeScript, Coldfusion, SQL, and more in Atom

 Glavin001

4,264,589

Settings

Uninstall

Disable

CSS

☐ Disable Beautifying Language
Disable CSS Beautification

Default Beautifier

Default Beautifier to be used for CSS

JS Beautify

☒ Beautify On Save
Automatically beautify CSS files on save


8. Atom-prettify voor Html geeft je een extra menu-item in je Atom:

atom-prett

Packages Themes

atom-prettify 0.1.3

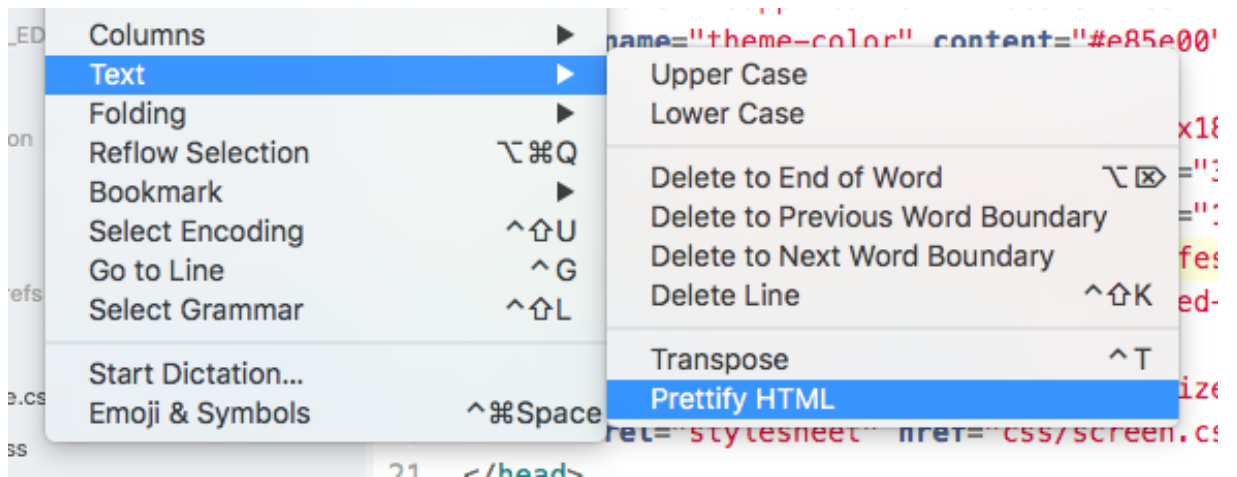
Prettify your HTML

 adambutler

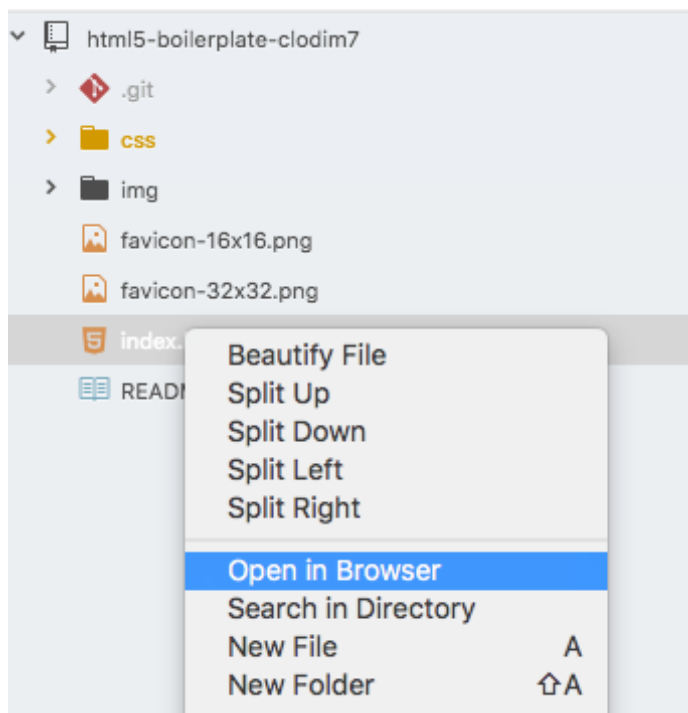
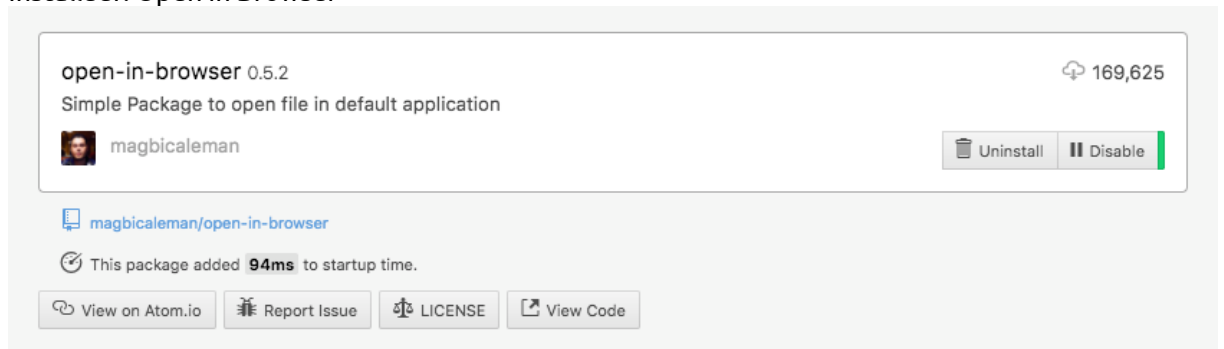
37,824

Uninstall

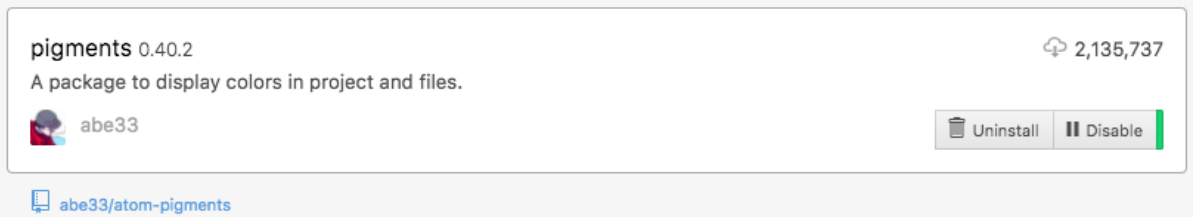
Disable



9. Installeer: Open in Browser

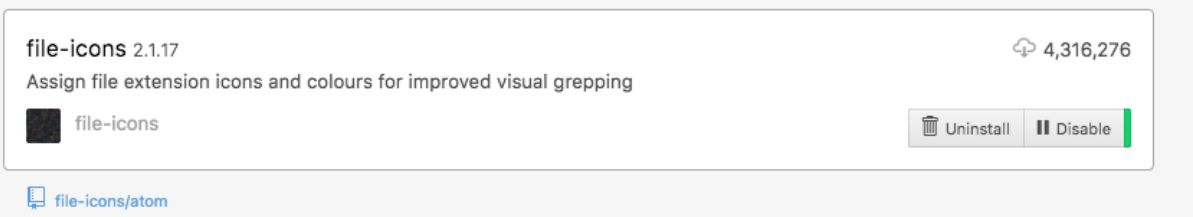


10. Installeer: Pigment



pigments 0.40.2 2,135,737
A package to display colors in project and files.
abe33
Uninstall Disable
abe33/atom-pigments

11. Eventueel kan je ook File icons installeren



file-icons 2.1.17 4,316,276
Assign file extension icons and colours for improved visual grepping
file-icons
Uninstall Disable
file-icons/atom

Preferences: editor

Tab length

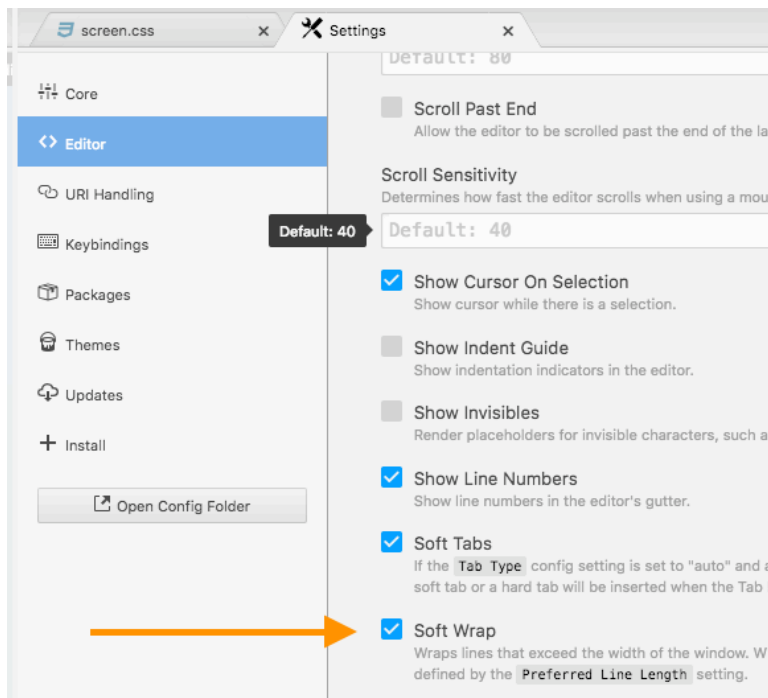
Ga naar preferences > editor

Zet de tab length op 4



Tab Length
Number of spaces used to represent a tab.
4

Soft wrap



Emmet

Emmet laat je toe om heel snel HTML en CSS te typen. Elke property in CSS heeft een shortcut. Die normaal de eerste letter is of een combinatie van de 2 eerste letters. Je kan er ook direct values aan toe voegen.

Probeer straks eens "fz" te typen en dan op tab te duwen. Of "lh24". Probeer die snel uit je hoofd te leren en er een gewoonte van te maken.

Een cheatsheet vind je hier: <https://docs.emmet.io/cheat-sheet/>