

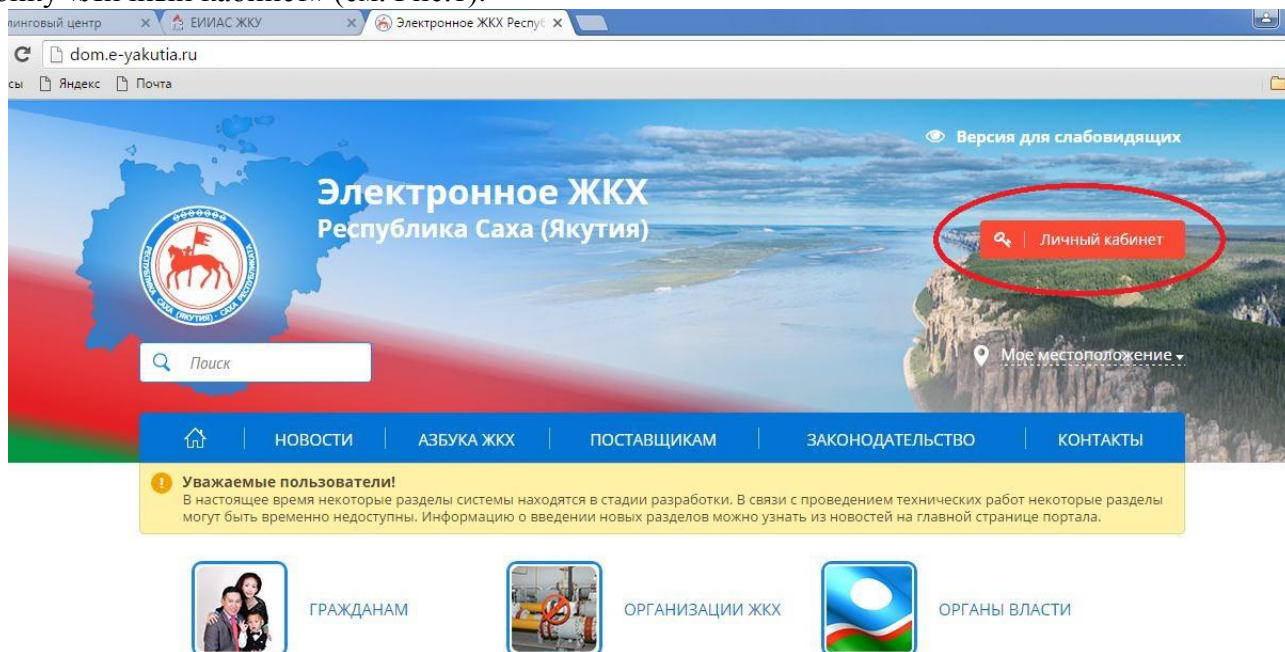
# Инструкция по работе в Личном кабинете гражданина на информационном интернет портале «Электронное ЖКХ РС (Я)»

## Шаг 1 Вход на портал «Электронное ЖКХ РС(Я)».

Для входа на портал «Электронное ЖКХ РС (Я)» открываем любой браузер (Mozilla Firefox, Google Chrome, Internet Explorer, Opera и т.п.) и набираем в адресной строке <http://dom.e-yakutia.ru>.

## Шаг 2 Вход в Личный кабинет гражданина.

Для входа в Личный кабинет гражданина на портале «Электронное ЖКХ РС (Я)» нажмите на кнопку «Личный кабинет» (см. Рис.1).



Новости

Рис. 1

В открывшемся окне «Вход для портала госуслуг» в Единой системе идентификации и аутентификации (ЕСИА) пройдите авторизацию и нажмите на ссылку «Войти» (см. Рис. 2).

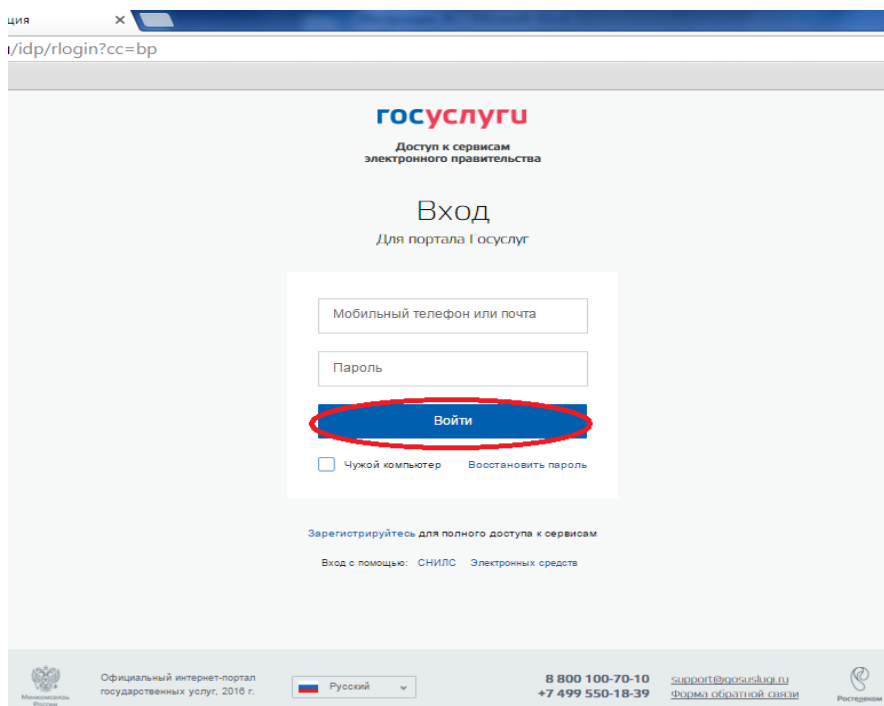


Рис. 2

После прохождения авторизации откроется страница «Личные настройки» (см. Рис.3)

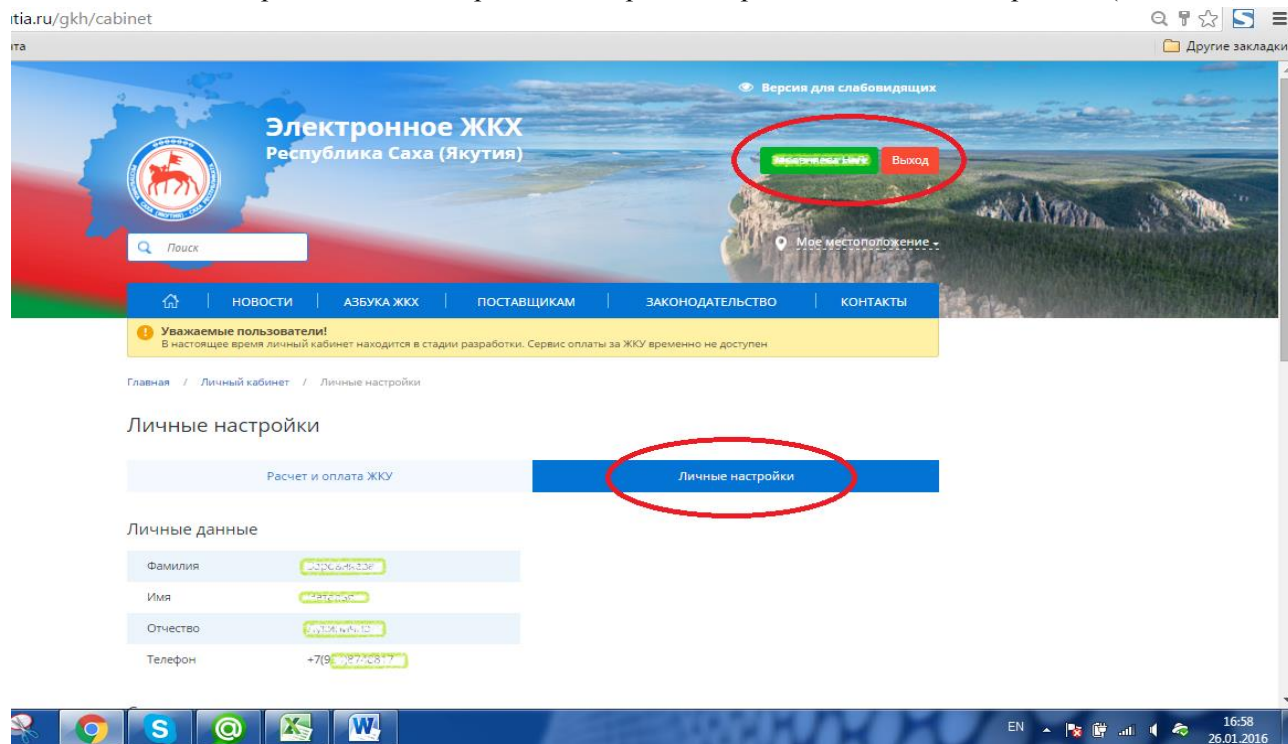


Рис.3

### Шаг 3 Добавление нового домохозяйства.

На странице «Личные настройки» вы можете добавить свое домохозяйство (квартиру), адрес и номер лицевого счета (номер ЛС), который указан в платежном документе на оплату ЖКУ (см. Рис.4). Заполните необходимые поля.

Список лицевых счетов

Адрес	Номер лицевого счета
-------	----------------------

Добавление нового домохозяйства

Город/Район \*

выберите значение

Населенный пункт

выберите значение

Улица \*

выберите значение

Номер дома \*

выберите значение

Номер ЛС \*

Введите номер ЛС

Рис. 4

После внесения данных по домохозяйству необходимо нажать на кнопку Добавить (см. Рис. 5).



#### Шаг 4 Страница «Расчет и оплата».

При нажатии на кнопку «Расчет и оплата ЖКУ», вы переходите в раздел «Расчет и оплата», где можете увидеть начисления платежей за ЖКУ по прикрепленному домохозяйству (см. Рис. 7).

Уважаемые пользователи!  
В настоящее время личный кабинет находится в стадии разработки. Сервис оплаты за ЖКУ временно не доступен

Главная / Личный кабинет / ЖКУ / Расчет и оплата

Текущий лицевой счет изменен.

### Расчет и оплата

Расчет и оплата ЖКУ      Личные настройки

Домохозяйство: Иркутск / Речной / 1-ая / Мухоморова / Чистый ул. / Лицевика Мухоморова      Применить

Расчет и оплата  
Показания приборов учета

Данные по начислениям и оплатам обновляются ежедневно в 04:00 часов по Якутскому времени

Расчетный месяц: Декабрь 2015

Лицевой счет:	9
Собственник (наниматель):	
Адрес:	Иркутск / Речной / 1-ая / Мухоморова / Чистый ул. / Лицевика Мухоморова
Общая площадь квартиры, кв.м.	44.6
Площадь помещений, входящая в состав общего имущества, кв.м.	1461.1

Рис. 7

В строке «Домохозяйство» (Рис.8) выберите адрес, по которому вы хотите посмотреть начисления. Нажатием на кнопку «Применить» вы можете просмотреть начисления по другим домохозяйствам, если у вас заведено несколько домохозяйств.

Электронное ЖКХ Республика Саха (Якутия)

ru/gkh/cabinet/services

Версия для слабовидящих

Выход

Мое местоположение

### Расчет и оплата

Расчет и оплата ЖКУ      Личные настройки

Домохозяйство: Иркутск / Речной / 1-ая / Мухоморова / Чистый ул. / Лицевика Мухоморова      Применить

Данные по начислениям и оплатам обновляются ежедневно в 04:00 часов по Якутскому времени

Расчетный месяц: Декабрь 2015

Лицевой счет:	9
Собственник (наниматель):	
Адрес:	Иркутск / Речной / 1-ая / Мухоморова / Чистый ул. / Лицевика Мухоморова
Общая площадь квартиры, кв.м.	44.6
Площадь помещений, входящая в состав общего имущества, кв.м.	1461.1

Рис. 8

При нажатии на кнопку «Расчет и оплата» отобразится страница просмотра начислений за ЖКУ (см. Рис. 9).

Рис. 9

При нажатии на кнопку «Показания приборов учета» отобразится страница ввода показаний ПУ, где вы можете внести текущие показания. (см. Рис. 10).

Рис. 10

## Шаг 7 Сохранение показаний ПУ.

После внесения показаний приборов учета нажмите на кнопку «Сохранить» (см. Рис. 11).

Расчетный месяц:

Декабрь 2015

Рекомендуемая дата ввода показаний приборов учета с 25 по 30 число расчетного месяца!

Услуга	Тип, № прибора	Предыдущее показание		Текущее показание		Расход за расчетный период	Дата ввода
		Дата	Значение	Дата	Значение		
ГОРЯЧЕЕ ВОДОСНАБЖЕНИЕ	Ista , 410207846	01.12.2015	28.88	01.01.2016	35	0.00	
ЭЛЕКТРОСНАБЖЕНИЕ НА ВНУТРИКВАРТИРНЫЕ НУЖДЫ	-СГБМ-1,6 , 72015	01.12.2015	7741.00	01.01.2016	7874	0.00	

Сохранить

Архив показаний

Все

2016

Показать

Услуга	Тип, № прибора	Предыдущее показание		Текущее показание		Расход за расчетный период	Источник
		Дата	Значение	Дата	Значение		

Рис. 11

В разделе «Архив показаний» вы можете просмотреть ранее внесенные показания. Для этого выберите месяц и год и нажмите на кнопку «Показать».

**Внимание! Рекомендуемая дата внесения показаний приборов учета с 25 по 30 число текущего расчетного месяца. Внесенные Вами показания отобразятся на портале на следующий день и будут начислены в следующем расчетном месяце.**



## Шаг 8 Осуществление платежа.

1. В разделе «Расчет и оплата» в таблице «Расчет размера платы за содержание и ремонт жилого помещения и коммунальные услуги» в поле «Сумма» укажите желаемую сумму к оплате и нажмите на кнопку «Оплатить» (см. Рис. 12).

Расчет размера платы за содержание и ремонт жилого помещения и коммунальные услуги

Получатель/Услуги	Поставщик	Ед. изм.	Объем услуг		Тариф	Размеры платы за ком. услуги, руб.		Всего начислено за период, руб.	Перерасчеты, расщелки, скидки, всего, руб.	Итого к оплате		
			Инд. потреб.	ОДН		Инд. потреб.	ОДН			Инд. потреб.	ОДН	Всего
ООО УК ЭНЕРГОСЕРВИС:												
ОДН-ХОЛОДНОЕ ВОДОСНАБЖЕНИЕ	ВОДОКАНАЛ	М³	0	0.0636	0	0	2.8	2.8	0	0	3.24	3.24
ОДН-ГОРЯЧЕЕ ВОДОСНАБЖЕНИЕ	ЭНЕРГОСБЫТ ТЕПЛО	М³	0	0.0424	0	0	4.46	4.46	0	0	5.15	5.15
ОДН-ЭЛЕКТРОСНАБЖЕНИЕ	ЭНЕРГОСБЫТ	КВТ·Ч	0	10.5942	0	0	53.92	53.92	0	0	61.03	61.03
ВЫВОЗ И УТИЛИЗАЦИЯ БЫТОВЫХ ОТХОДОВ	ООО УК ЭНЕРГОСЕРВИС	М³	59.2		2.6	153.92		153.92	0		174.23	174.23
УБОРКА МЕСТ ОБЩЕГО ПОЛЬЗОВАНИЯ ДОМА	ООО УК ЭНЕРГОСЕРВИС	М³	59.2		2.71	160.43		160.43	0		181.6	181.6
СОДЕРЖАНИЕ ДВОРОВОЙ ТЕРРИТОРИИ И МЕСТ САНИТАРНОГО НАЗНАЧЕНИЯ	ООО УК ЭНЕРГОСЕРВИС	М³	59.2		2.58	152.74		152.74	0		172.9	172.9
ОБСЛУЖИВАНИЕ ДОМОФОНА	ООО УК ЭНЕРГОСЕРВИС	НЕОПР.	0		0	0		0	0		-446.74	-446.74
ТЕХНИЧЕСКОЕ ОБСЛУЖИВАНИЕ И РЕМОНТ ОБЩЕГО ИМУЩЕСТВА	ООО УК ЭНЕРГОСЕРВИС	М³	59.2		17.37	1028.3		1028.3	0		1163.99	1163.99
Итого:											Сумма*	
											<input type="text"/>	
											<input type="button" value="Оплатить"/>	

Рис. 12

2. В открывшейся странице платежного сервиса внесите реквизиты банковской карты и нажмите на кнопку «Оплатить». При получении смс сообщения от банка эмитента Вашей карты вводите одноразовый пароль и нажимаете кнопку «Отправить» (см. Рис.13).

### Информация о платеже

Оплата услуги с номером 149

Сумма: 0000 RUB

### Данные вашей карты

Имя держателя:

Номер карты отправителя:

CVV2/CVC2-код:

Срок действия:

БЕЗОПАСНОЕ СОЕДИНЕНИЕ

Рис. 13

3. После оплаты открывается страница с уведомлением «Оплата произведена успешно» (см. Рис. 14).

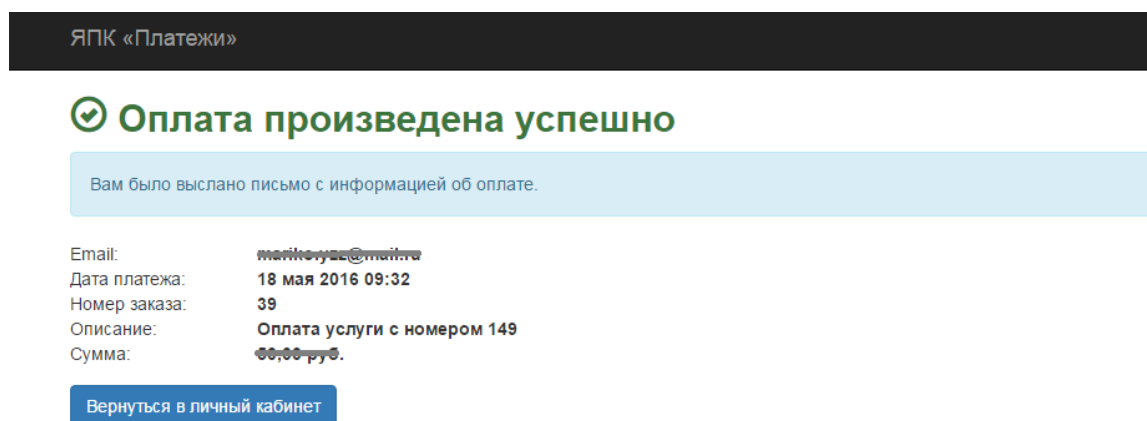


Рис. 14

4. Оплата отобразится в разделе «Архив оплат» после обработки платежа.

**По всем возникшим вопросам по оплате на портале просим обратиться в Акционерное общество «Якутская процессинговая компания «Платежи», контактный телефон 8(4112)33-50-15.**