



Move app

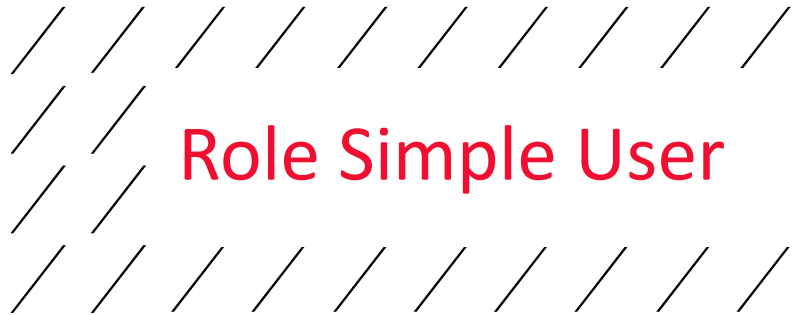
Stage d'été 2021

VERMEG



L'application 'Move' est destinée pour la gestion des déplacements au sein du groupe Vermeg.

- L'ensemble des collaborateurs Vermeg peuvent se connecter sur l'application.
- Il existe 4 principaux rôles:
 - Simple User
 - Manager
 - Director
 - Move Agent
 - Power user



Role Simple User

Un utilisateur simple peut consulter la liste des déplacements qui le concerne ainsi que leurs statuts.

Il peut donc voir le déplacement en cours, son statut, l'itinéraire choisi, le mode de transport (avion, train, etc)

Lors d'un déplacement le collaborateur peut bénéficier des frais de missions. Ces informations aussi doivent figurer au niveau de l'écran de visualization d'un déplacement. La valeur des frais de missions dépendent du grade du collaborateur (Analyst, Manager M1, Manager M2, Director 1, Director 2, Executive Director)

La configuration des frais de mission par grade est un paramétrage global au niveau de l'application.

Un utilisateur simple ne peut pas créer de déplacement.



Role Manager

Un manager a les mêmes droits qu'un utilisateur simple.

Il a en plus:

- Le droit de créer un déplacement
- Le droit de voir les déplacements des personnes qui lui sont affiliées.
- Il n'y pas le droit de voir les déplacements des personnes qui lui sont pas affiliées.
- Un déplacement est crée dans un état Draft. Après avoir saisi le déplacement le manager a une action Valider pour faire passer la demande au directeur affilié au manager
- L'itinéraire, les moyens de transports et d'autres informations relatives à l'agent Move sont en mode readonly pour le role manager

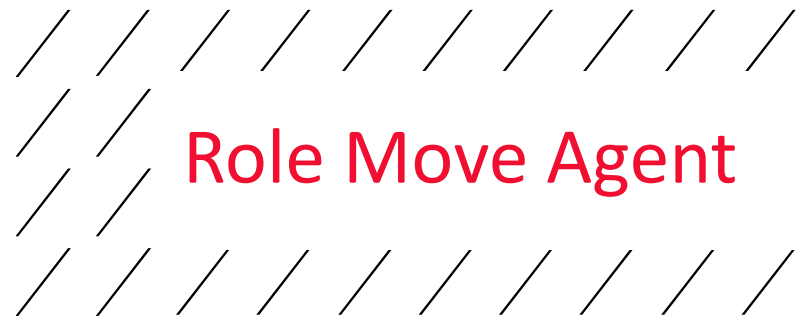


Role Director

Un directeur a les mêmes droits qu'un manager

Il a en plus:

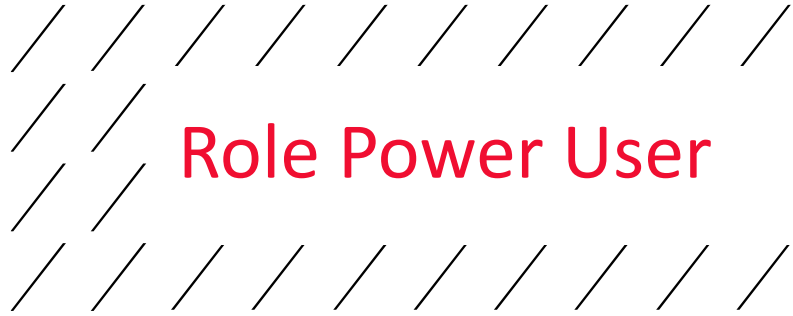
- Le droit de valider les déplacements créés par le manager
- Le droit de visibilité sur tous les déplacements des collaborateurs qui lui sont affiliés ainsi que les collaborateurs des managers qui lui sont affiliés.
- Lors de la validation d'un déplacement pour un directeur, la demande est transférée vers l'agent Move qui le prend en charge.
- L'itinéraire, les moyens de transports et d'autres informations relatives à l'agent Move sont en mode readonly pour le rôle directeur



Role Move Agent

Le role “Move Agent” a le droit:

- Créer et gérer des déplacements
- Changer les status de déplacement
- Ajouter des informations relatives à l’itinéraire, frais de mission, etc.

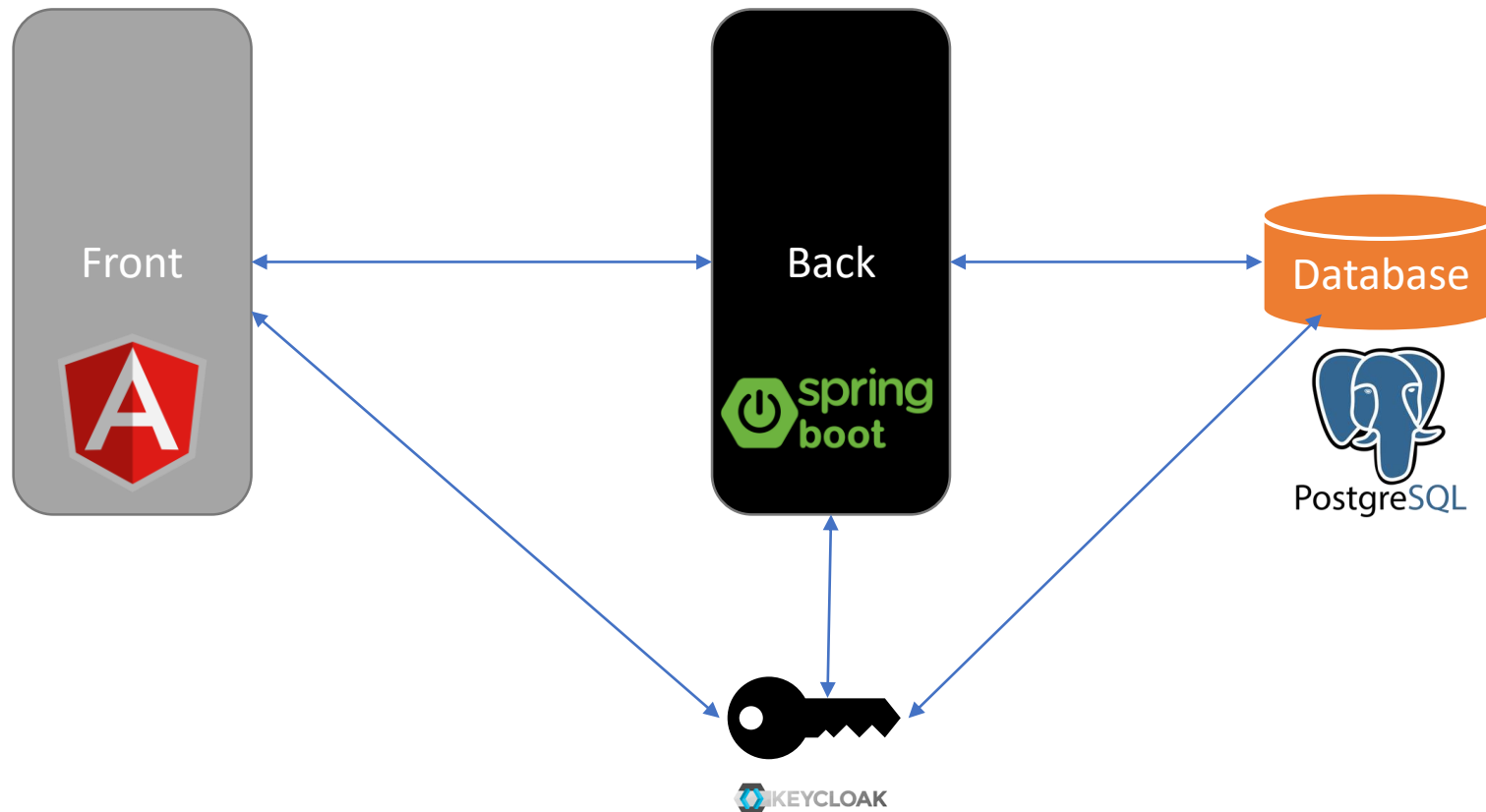


Role Power User

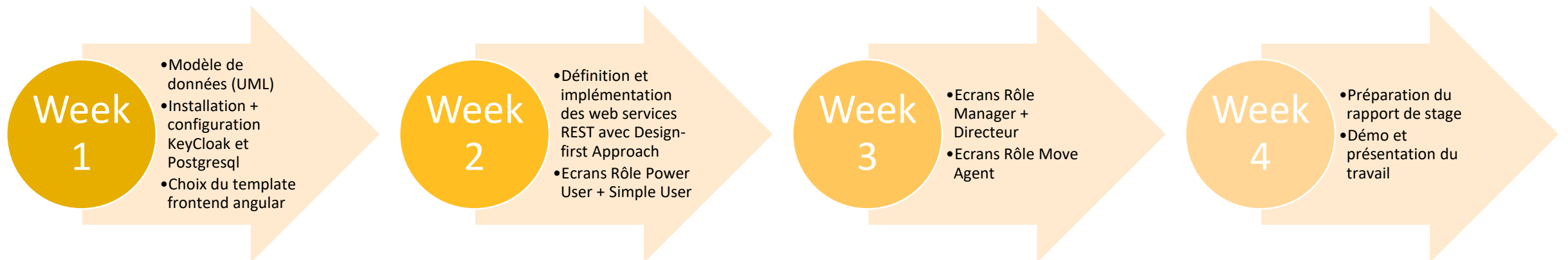
Le role power user a le droit:

- Changer les configurations globales (frais de missions, référentiel, etc)
- Ajouter/Modifier/Supprimer un collaborateur
- Assigner un collaborateur à son N+1
- Avoir les droits et visibilité sur toutes les demandes de déplacement

Architecture & stack technologique



Planification du stage





VERMEG

**Software & Digital for
Banking & Insurance**