

Accueil

Prix

Prod. Stock & Approvisionnement

Indicateurs

# OIL RUSH

*Anticipez le marché, optimisez vos investissements*





17/02/2025

## Prix Pétrole Brut WTI

Ouverture

\$70,70

Haut

\$71,48

Bas

\$70,12

Clôture

\$71,39

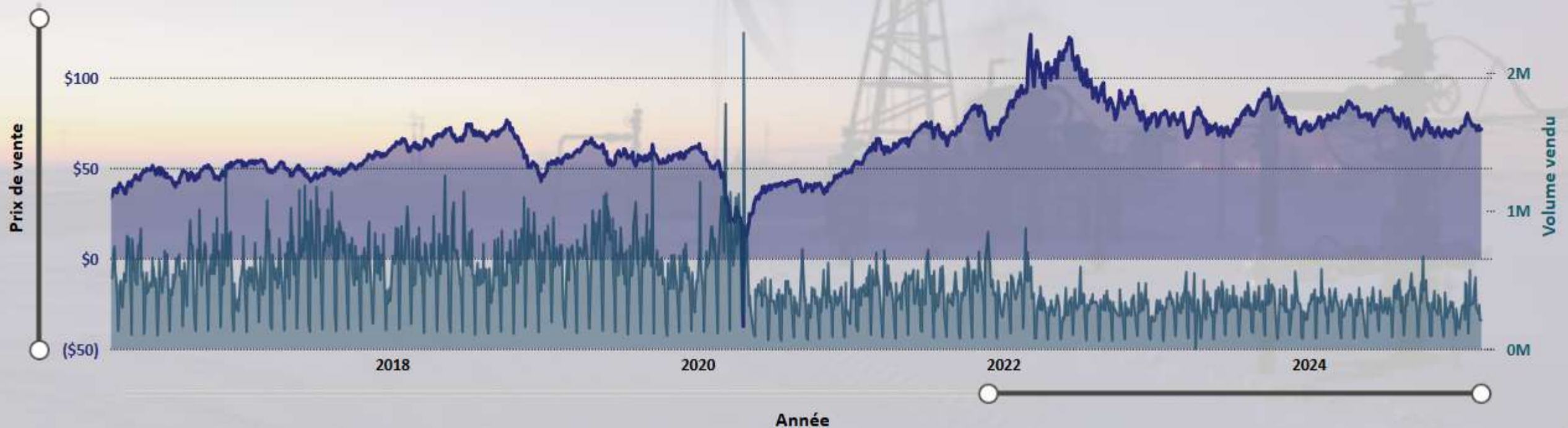
Variation

+0,65

0,92 %



## Evolution du prix de vente & Volume vendu





# Production, Stock & Approvisionnement

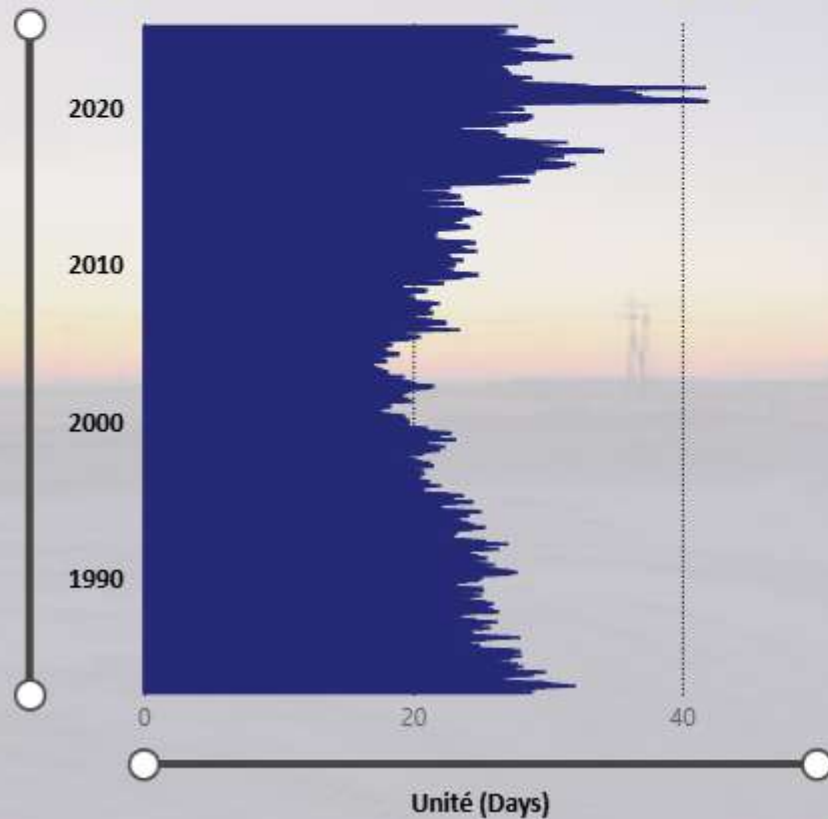
[Accueil](#)[Prix](#)[Prod. Stock & Approvisionnement...](#)[Indicateurs](#)

Année

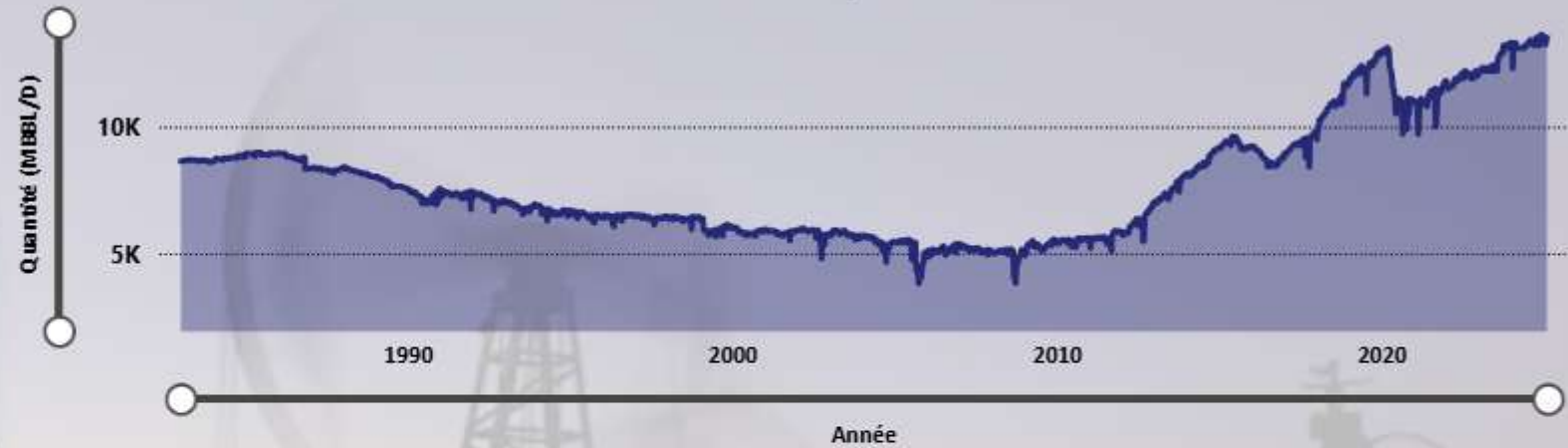
1982

2025

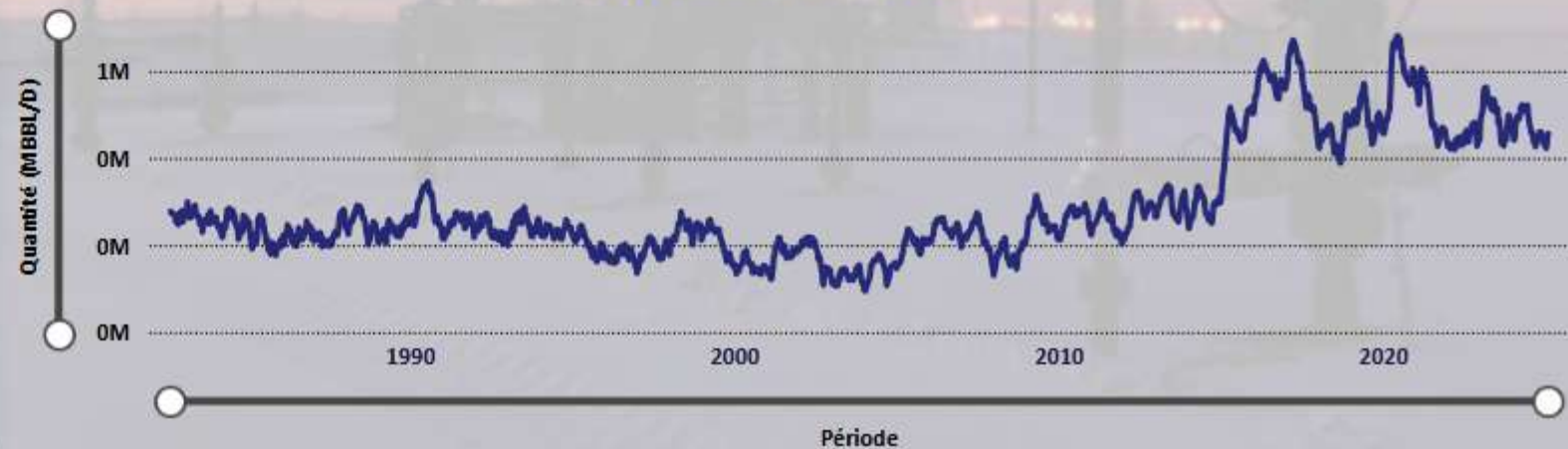
## Approvisionnement (MBBL/D)



## Evolution de la production



## Niveaux de stock







## Tendances

API News	Barchart	BBC Oil	CityIndex	CNBC	EIA	Fxstreet	OilPriceWN	TradingEconomics	Bilan
🔴 négatif	🟢 positif	🟢 positif	🔴 négatif	🔴 négatif	🟢 positif	🔴 négatif	🟢 positif	🔴 négatif	bilan équilibré 🟡

Nom	Valeur	Action
▲		
Average Directional Index (14)	15,15	Neutral
Awesome Oscillator	-2,12	Sell
Bull Bear Power	-1,95	Neutral
Commodity Channel Index (20)	-83,76	Neutral
MACD Level (12, 26)	-0,58	Sell
Momentum (10)	-1,56	Buy
Stochastic %K (14, 3, 3)	20,44	Neutral
Stochastic RSI Fast (3, 3, 14, 14)	39,57	Neutral
Ultimate Oscillator (7, 14, 28)	49,70	Neutral
Williams Percent Range (14)	-70,75	Neutral
Relative Strength Index (14)	45,75	Neutral

## Action

