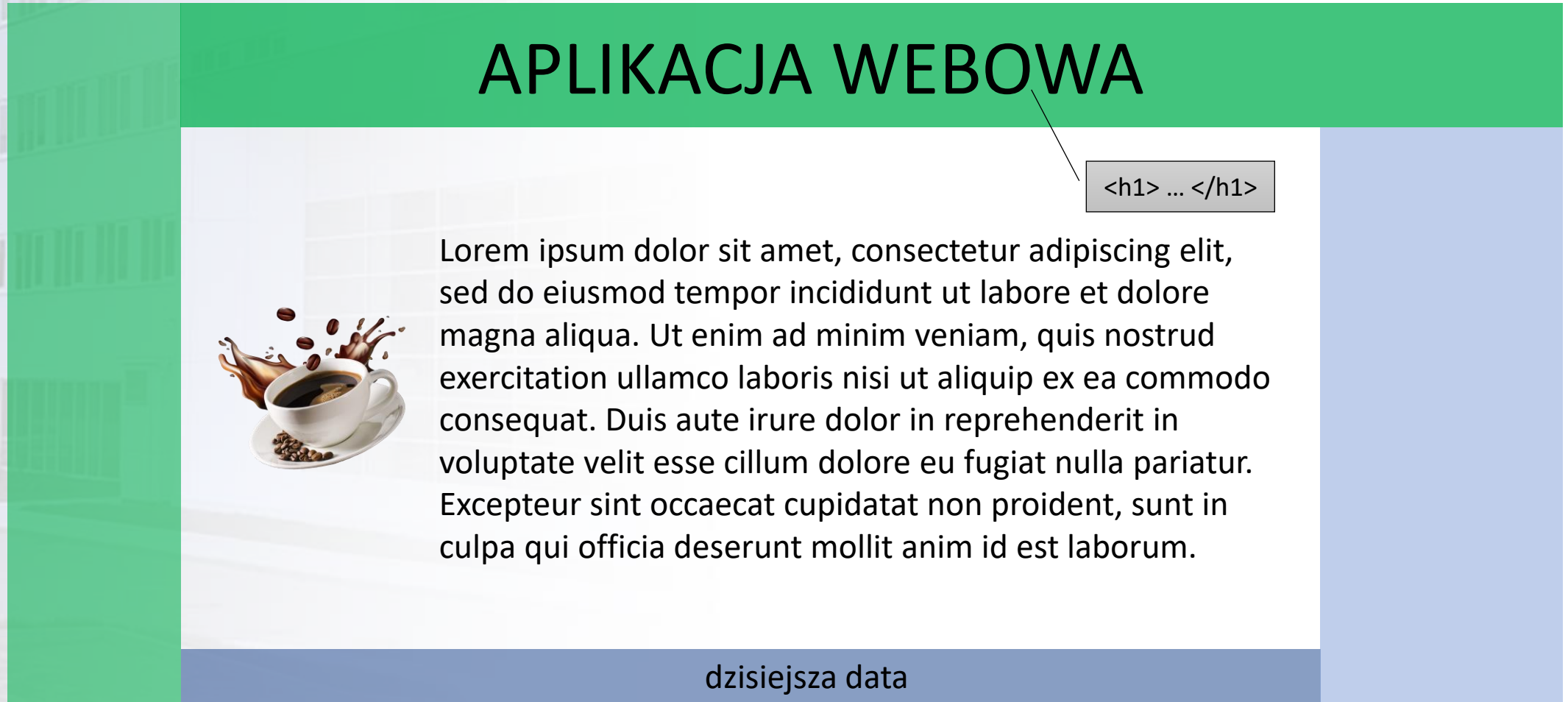


Zadanie 4

- opracuj aplikację webową tak, aby była jak najbardziej zgodna ze wzorem



Zadanie 4

Zwróć uwagę na poniższe szczegóły:

- „APLIKACJA WEBOWA” – wyśrodkowana w pionie i w poziomie
- wysokość obszaru z „APLIKACJA WEBOWA” – 100 px
- szerokość prawego panelu – 200 px
- szerokość lewego panelu – 100 px
- szerokość stopki – 500 px, wysokość stopki automatyczna
- czcionkę „Lorem ...” dobierz samodzielnie tak, aby była jak bardziej zbliżona do wzoru
- wysokość białego obszaru dobierz samodzielnie tak, aby był jak bardziej zbliżony do wzoru
- „dzisiejsza data” w stopce – wyśrodkowane w pionie i w poziomie

Zadanie 4

- umieść poniższy rysunek i tabelę (opracowaną za pomocą HTML/CSS) we wskazanym miejscu, dopasowując ręcznie wymiary środkowego (białego) obszaru:

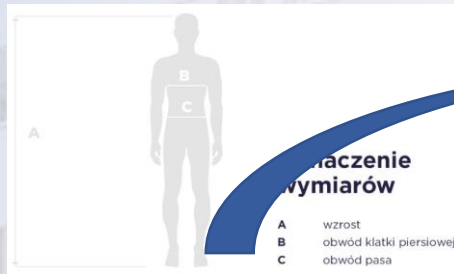


tabela rozmiarów męskich			
wzrost [A]	obwód klatki piersiowej [B]	obwód pasa [c]	rozmiar odzieży
158-164	80-84	72-76	42
158-164	84-88	76-80	44
164-170	88-92	80-84	46
170-176	92-96	84-88	48
170-176	96-100	88-92	50

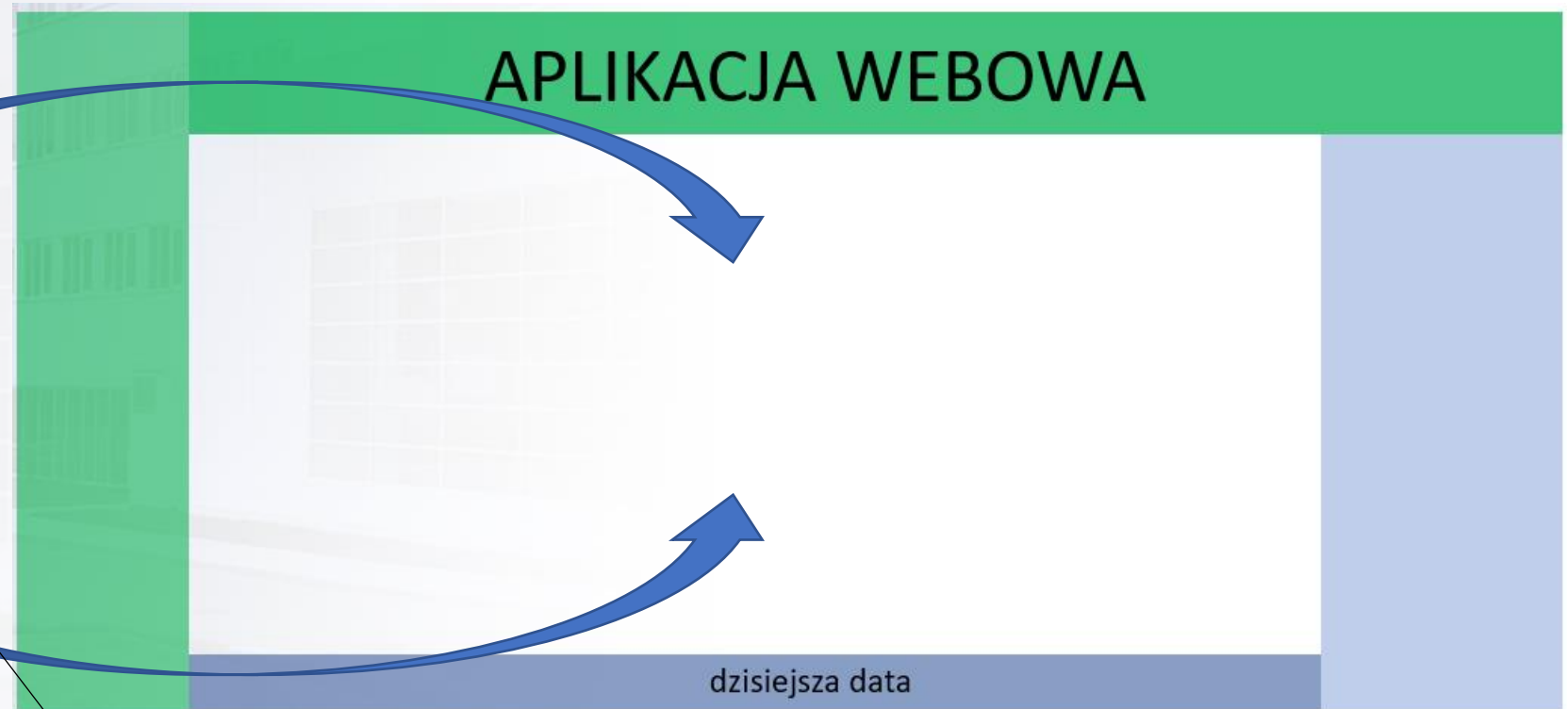


tabela (5 rekordów)
wykonana w oparciu
o HTML i CSS