




# SPRINT 3




**Junho 2025**

# VOXIS



**Alinny**



**Ana Luiza**



**Fábio**



**Matheus**



**Moisés**

# PROJETO INTEGRADOR

---

## TÓPICOS:

**01** Posicionamento


**02** Aparelhos

**03** Concorrentes

**04** Canvas e SWOT



# **POSICIONAMENTO**



**A empresa Voxis, atuará no setor de telecomunicações, onde irá trabalhar nas 3 regiões do país. Tendo foco de trabalho e consolidação sendo, inicialmente, na região Nordeste.**

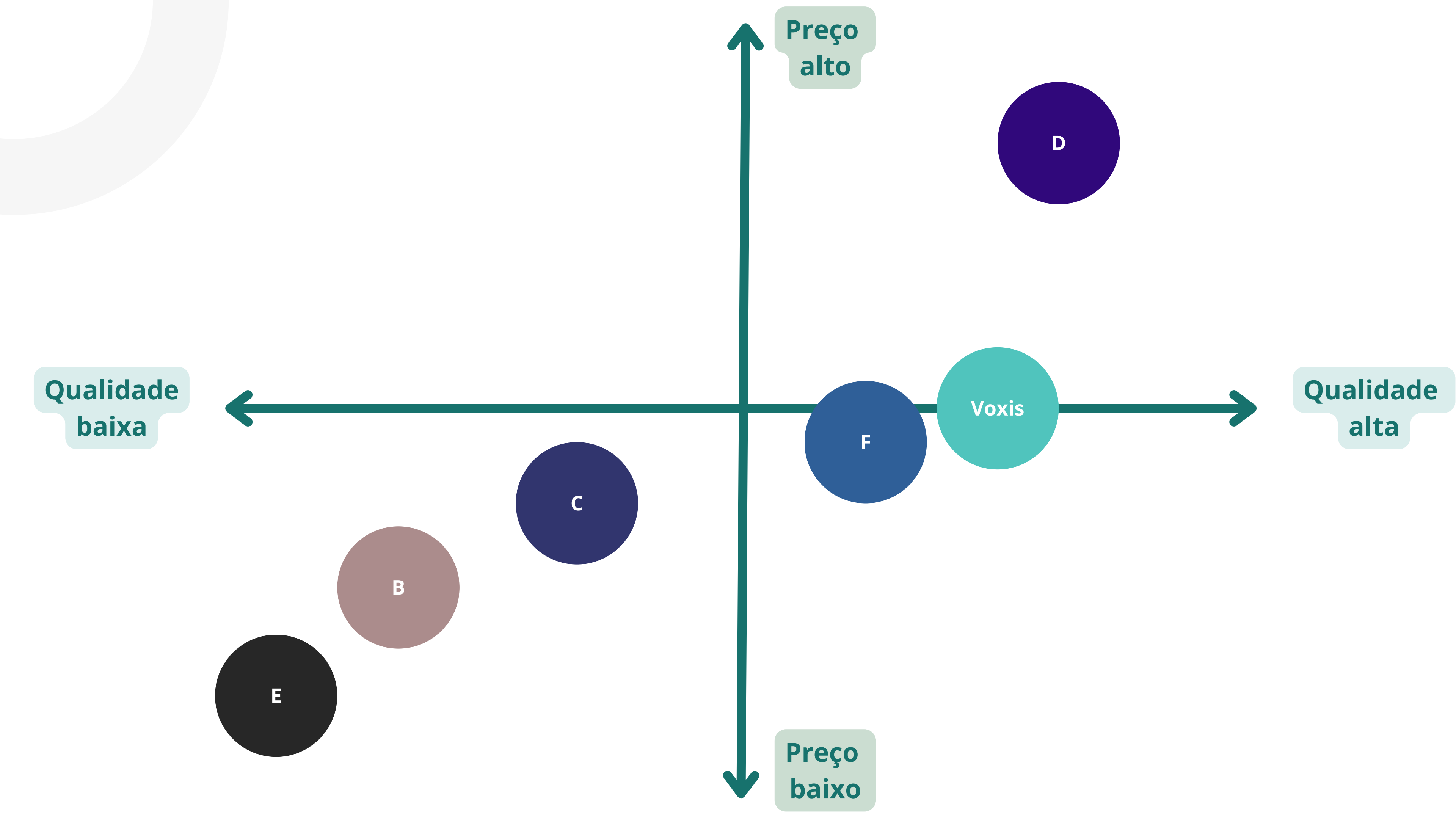
# APARELHOS



<b>Iphone 16 Pro Max</b>	<b>5% Market Share</b>
<b>Motorola Moto G84</b>	<b>13% Market Share</b>
<b>Samsung Galaxy Z Fold 6</b>	<b>6,4% Market Share</b>
<b>Xiaomi Redmi A3</b>	<b>6% Market Share</b>

# CONCORRENTES

Empresas	PO's
Ourange	Maria Eduarda
Optime Ars	Beatriz
Conexa	Rafaela
Time 5	João
Wave Link	Maria Eduarda



## **Strenghts**

Visão de empreendedorismo apurada, alta rede de distribuição, produtos e serviços para todas as necessidades, entrega de compras on-line.

**S**

## **Weaknesses**

Alto custo em publicidades e logística

**W**

## **Threats**

Concorrentes ofertando preços menores, importação de produtos

**T**

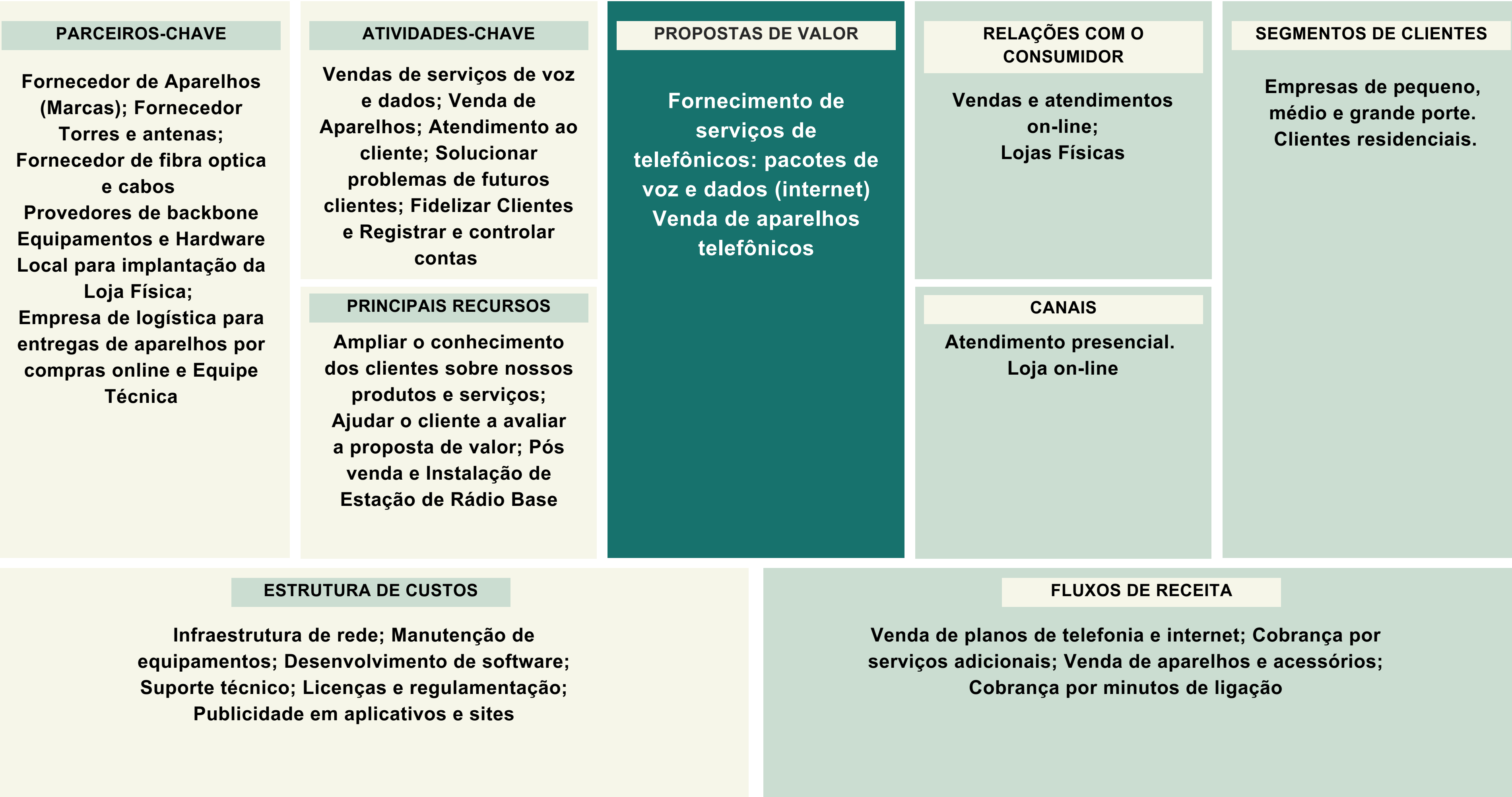
## **Opportunities**

Mercado ativo, fidelização de clientes

**O**



CANVAS



# DEMANDA POR REGIÃO

População			
Região Sul/Sudeste	114,777,819		
Região Sul/Sudeste			
Valor da Franquia		R\$ 150,000,000.00	
	Market Share		Porcentagem
	114,777,819.00		100%
	17,216,672.85		15%
ERB			
	ERB	Quantidade de Pessoas Atendidas por Unidade	
Referência	1	1,307.00	
Referente a 100%	87,817.77	114,777,819.00	
Referente a 15%	13,172.66	17,216,672.85	
	Custo Instalação		
	ERB	Custo	
Referência	1	1,256,000.00	
Referente a 100%	87,817.77	110,299,112,979.34	
Referente a 15%	13,172.66	16,544,866,946.90	
Posto de Atendimento (PA)			
	PA	Atendentes	Quantidade de clientes atendidos
Referência	1	10	27,000
Referente a 15%	638	6,377	17,216,672.85
	Custo Mensal		
	PA	Custo	
Referência	1	150,000.00	
Referente a 15%	638	95,648,182.50	

População			
Região Nordeste	54,658,515		
Região Nordeste			
Valor da Franquia		R\$ 100,000,000.00	
	Market Share	Porcentagem	
	54,658,515.00	100%	
	8,198,777.25	15%	
	ERB	Quantidade de Pessoas Atendidas por Unidade	
Referência	1	1,727.00	
Referente a 100%	31,649.40	54,658,515.00	
Referente a 15%	4,747.41	8,198,777.25	
	Custo Instalação		
	ERB	Custo	
Referência	1	1,256,000.00	
Referente a 100%	31,649.40	39,751,647,272.73	
Referente a 15%	4,747.41	5,962,747,090.91	
Posto de Atendimento (PA)			
	PA	Atendentes	Quantidade de clientes atendidos
Referência	1	10	27,000
Referente a 15%	304	3,037	8,198,777.25
	Custo Mensal		
	PA	Custo	
Referência	1	150,000.00	
Referente a 15%	304	45,548,762.50	

# DEMANDA POR REGIÃO

População			
Região Norte/Centro Oeste	33,644,422		
Região Norte/Centro Oeste			
Valor da Franquia		R\$ 80,000,000.00	
	Market Share	Porcentagem	
	33,644,422.00	100%	
	5,046,663.30	15%	
ERB			
	ERB	Quantidade de Pessoas Atendidas por Unidade	
Referência	1	2,346.00	
Referente a 100%	14,341.19	33,644,422.00	
Referente a 15%	2,151.18	5,046,663.30	
	Custo Instalação		
	ERB	Custo	
Referência	1	1,256,000.00	
Referente a 100%	14,341.19	18,012,529,425.40	
Referente a 15%	2,151.18	2,701,879,413.81	
Posto de Atendimento (PA)			
	PA	Atendentes	Quantidade de clientes atendidos
Referência	1	10	27,000
Referente a 15%	187	1,869	5,046,663.30
	Custo Mensal		
	PA	Custo	
Referência	1	150,000.00	
Referente a 15%	187	28,037,018.33	

# LOGÍSTICA

População					
Região Sul/Sudeste	114,777,819				
	Região Sul/ Sudeste				
	Equipe Logistica	Funcionários	Movimentação em Lote	1 Lote	Total de celulares
Referência	1	10	10	5000	50,000.00
Referente a 100%	22,955.56	229,555.64	229,555.64	114,777,819.00	114,777,819.00
Equivalente a 15%	3,443.33	34,433.35	34,433.35	17,216,672.85	17,216,672.85
		114,777,819.00	100%	22,955.56	
		17,216,672.85	15%	3,443.33	
	Custo Armazém				
		Capacidade armazem	Aquisição	Manutenção Mensal	
	Referência	1	R\$ 21,000.00	577.48	
	Referente a 100%	22,955.56	R\$ 482,066,839.80	13,256,378.98	
	Equivalente a 15%	3,443.33	R\$ 72,310,025.97	1,988,456.85	
	Custo Equipe Logística				
		Contratação	Treinamento	Salário Mensal	
	Referência	R\$15,000.00	R\$80,000.00	R\$68,500.00	
	Referente a 100%	R\$344,333,457.00	R\$1,836,445,104.00	R\$1,572,456,120.30	
	Equivalente a 15%	R\$51,650,018.55	R\$275,466,765.60	R\$235,868,418.05	

# LOGÍSTICA

População					
Região Nordeste	54,658,515				
	Região Nordeste				
	Equipe Logística	Funcionários	Movimentação em Lote	1 Lote	Total de celulares
Referência	1	10	10	5000	50,000.00
Referente a 100%	10,931.70	109,317.03	109,317.03	54,658,515.00	54,658,515.00
Equivalente a 15%	1,639.76	16,397.55	16,397.55	8,198,777.25	8,198,777.25
	54,658,515.00		100%	10,931.70	
	8,198,777.25		15%	1,639.76	
	Custo Armazém				
		Capacidade armazem	Aquisição	Manutenção Mensal	
	Referência	1	R\$21,000.00	R\$577.48	
	Referente a 100%	10,931.70	R\$229,565,763.00	R\$6,312,839.85	
	Equivalente a 15%	1,639.76	R\$34,434,864.45	R\$946,925.98	
	Custo Equipe Logística				
		Contratação	Treinamento	Salário Mensal	
	Referência	R\$15,000.00	R\$80,000.00	R\$68,500.00	
	Referente a 100%	R\$163,975,545.00	R\$874,536,240.00	R\$748,821,655.50	
	Equivalente a 15%	R\$24,596,331.75	R\$131,180,436.00	R\$112,323,248.33	



# INFRAESTRUTURA

População				
Região Sul/Sudeste	114,777,819			
Região Sul/ Sudeste				
	ERB	Funcionários	Instalação e Manutenção/mês	Atendimento
Referência	1	10.00	5.00	1307
Referente 100%	87,817.77	878,177.65	17,563.55	114,777,819.00
Equivalente a 15%	13,172.66	131,726.65	2,634.53	17,216,672.85
		114,777,819.00	100%	
		17,216,672.85	15%	
	Equipe Infraestrutura	Funcionários	Instala e Mantém	
Referência	1	10	5	
Referente 100%	17,563.55	175,635.53	87,817.77	
Equivalente a 15%	2,634.53	26,345.33	13,172.66	
Custo Equipe Infraesrutura				
	Contratação	Treinamento	Salário Mensal	
Referência	R\$19,000.00	R\$100,000.00	R\$82,500.00	
Referente 100%	R\$333,707,507.42	R\$17,563,553,022.19	R\$1,448,993,124.33	
Equivalente a 15%	R\$50,056,126.11	R\$2,634,532,953.33	R\$217,348,968.65	
Custo Instalação ERB				
	ERB	Valor		
Referência	1	R\$1,256,000.00		
Referente 100%	87,817.77	R\$110,299,112,979.34		
Equivalente a 15%	13,172.66	R\$16,544,866,946.90		

Posto de Atendimento (PA)			
	PA	Funcionários	Atendimento
Referência	1	10.00	27,000.00
Referente 100%	4,251.03	42,510.30	114,777,819.00
Equivalente a 15%	637.65	6,376.55	17,216,672.85
Custo			
	PA	Valor	
Referência	1	R\$150,000.00	
Referente 100%	4,251.03	R\$637,654,550.00	
Equivalente a 15%	637.65	R\$95,648,182.50	

# INFRAESTRUTURA

População				
Região Nordeste	54,658,515			
Nordeste				
	ERB	Funcionários	Instalação e Manutenção/mês	Atendimento
Referência	1	10.00	5.00	1727
Referente 100%	31,649.40	316,494.01	6,329.88	54,658,515.00
Equivalente a 15%	4,747.41	47,474.10	949.48	8,198,777.25
		54,658,515.00	100%	
		8,198,777.25	15%	
	Equipe Infraestrutura	Funcionários	Instala e Mantém	
Referência	1	10	5	
Referente 100%	6,329.88	63,298.80	31,649.40	
Equivalente a 15%	949.48	9,494.82	4,747.41	
Custo Equipe Infraesrutura				
	Contratação	Treinamento	Salário Mensal	
Referência	R\$19,000.00	R\$100,000.00	R\$82,500.00	
Referente 100%	R\$120,267,722.64	R\$6,329,880,138.97	R\$522,215,111.46	
Equivalente a 15%	R\$18,040,158.40	R\$949,482,020.85	R\$78,332,266.72	
Custo Instalação ERB				
	ERB	Valor		
Referência	1	R\$1,256,000.00		
Referente 100%	31,649.40	R\$39,751,647,272.73		
Equivalente a 15%	4,747.41	R\$5,962,747,090.91		

Posto de Atendimento (PA)			
	PA	Funcionários	Atendimento
Referência	1	10.00	27,000.00
Referente 100%	2,024.39	20,243.89	54,658,515.00
Equivalente a 15%	303.66	3,036.58	8,198,777.25
Custo			
	PA	Valor	
Referência	1	R\$150,000.00	
Referente 100%	2,024.39	R\$303,658,416.67	
Equivalente a 15%	303.66	R\$45,548,762.50	

# INFRAESTRUTURA

População				
Região Norte/Centro Oeste	33,644,422			
Região Norte/ Centro Oeste				
	ERB	Funcionários	Instalação e Manutenção/mês	Atendimento
Referência	1	10.00	5.00	2346
Referente 100%	14,341.19	143,411.86	2,868.24	33,644,422.00
Equivalente a 15%	2,151.18	21,511.78	430.24	5,046,663.30
		33,644,422.00	100%	
		5,046,663.30	15%	
	Equipe Infraestrutura	Funcionários	Instala e Mantém	
Referência	1	10	5	
Referente 100%	2,868.24	28,682.37	14,341.19	
Equivalente a 15%	430.24	4,302.36	2,151.18	
Custo Equipe Infraesrutura				
	Contratação	Treinamento	Salário Mensal	
Referência	R\$19,000.00	R\$100,000.00	R\$82,500.00	
Referente 100%	R\$54,496,506.22	R\$2,868,237,169.65	R\$236,629,566.50	
Equivalente a 15%	R\$8,174,475.93	R\$430,235,575.45	R\$35,494,434.97	
Custo Instalação ERB				
	ERB	Valor		
Referência	1	R\$1,256,000.00		
Referente 100%	14,341.19	R\$18,012,529,425.40		
Equivalente a 15%	2,151.18	R\$2,701,879,413.81		

Posto de Atendimento (PA)			
	PA	Funcionários	Atendimento
Referência	1	10.00	27,000.00
Referente 100%	1,246.09	12,460.90	33,644,422.00
Equivalente a 15%	186.91	1,869.13	5,046,663.30
Custo			
	PA	Valor	
Referência	1	R\$150,000.00	
Referente 100%	1,246.09	R\$186,913,455.56	
Equivalente a 15%	186.91	R\$28,037,018.33	



# INVESTIMENTO INICIAL

Sul/Suldeste			
	Contratação	Treinamento	Total
Valor da Franquia			R\$ 150,000,000.00
Valor ERB 1und			R\$1,256,000.00
Custo Armazém 25 Lotes			R\$ 525,000.00
Custo Lote Cel			R\$ 7,774,190.00
Equipe Logistical 1 Equipes	R\$ 15,000.00	R\$ 80,000.00	R\$ 68,500.00
Equipe Comercial 1 Equipes	R\$ 16,000.00	R\$ 90,000.00	R\$ 78,500.00
Equipe Infraestrutura 1 Equipe	R\$ 19,000.00	R\$ 100,000.00	R\$ 82,500.00
Total de Investimento Inicial			R\$ 159,784,690.00

Nordeste			
	Contratação	Treinamento	Total
Valor da Franquia			R\$ 100,000,000.00
Valor ERB 1und			R\$1,256,000.00
Custo Armazém 25 Lotes			R\$ 525,000.00
Custo 1 Lote Cel (5000)			R\$ 7,774,190.00
Equipe Logistical 40 Equipes	R\$ 15,000.00	R\$ 80,000.00	R\$ 68,500.00
Equipe Comercial 80 Equipes	R\$ 16,000.00	R\$ 90,000.00	R\$ 78,500.00
Equipe Infraestrutura 1 Equipe	R\$ 19,000.00	R\$ 100,000.00	R\$ 82,500.00
Total de Investimento Inicial			R\$ 109,784,690.00

Norte/Centro oeste			
	Contratação	Treinamento	Total
Valor da Franquia			R\$ 80,000,000.00
Valor ERB 1und			R\$1,256,000.00
Custo Armazém 25 Lotes			R\$ 525,000.00
Custo Lote Cel			R\$ 7,774,190.00
Equipe Logistical 40 Equipes	R\$ 15,000.00	R\$ 80,000.00	R\$ 68,500.00
Equipe Comercial 80 Equipes	R\$ 16,000.00	R\$ 90,000.00	R\$ 78,500.00
Equipe Infraestrutura 1 Equipe	R\$ 19,000.00	R\$ 100,000.00	R\$ 82,500.00
Total de Investimento Inicial			R\$ 89,784,690.00

# RECEITA

Vendas de 1 Aparelho			
Receita	Despesas	Lucro	
R\$ 18,957.26	R\$ 12,850.39	R\$ 6,106.86	
Quantidade de Vendas de Produtos			
Região	Sul/Sudeste	Nordeste	Norte/Centro Oeste
Produtos 100%	114,777,819	54,658,515	33,644,422
importado mais caro 15%	17,216,673	8,198,777	5,046,663
importado mais barato 15%	17,216,673	8,198,777	5,046,663
nacional mais caro 35%	34,433,346	16,397,555	10,093,327
nacional mais barato 35%	17,216,673	8,198,777	5,046,663
Despesas para compra inicial de Aparelhos			
Região	Sul/Sudeste	Nordeste	Norte/Centro Oeste
importado mais caro	R\$ 152,041,470,938.72	R\$ 72,403,893,821.39	R\$ 44,567,386,402.10
importado mais barato	R\$ 13,252,981,559.78	R\$ 6,311,221,956.40	R\$ 3,884,800,288.42
nacional mais caro	R\$ 102,658,475,002.92	R\$ 48,887,144,264.56	R\$ 30,091,920,938.79
nacional mais barato	R\$ 4,617,339,491.64	R\$ 2,198,830,070.68	R\$ 1,353,464,630.43
Total Despesas por Região	R\$ 272,570,266,993.06	R\$ 129,801,090,113.02	R\$ 79,897,572,259.73
Receitas inicial de Vendas Aparelhos			
Região	Sul/Sudeste	Nordeste	Norte/Centro Oeste
importado mais caro	R\$ 210,263,300,115.64	R\$ 100,129,797,233.04	R\$ 61,633,748,243.67
importado mais barato	R\$ 24,612,680,039.59	R\$ 11,720,840,776.16	R\$ 7,214,629,107.07
nacional mais caro	R\$ 160,151,419,118.06	R\$ 76,265,944,242.55	R\$ 46,944,627,242.89
nacional mais barato	R\$ 11,429,202,188.11	R\$ 5,442,717,283.53	R\$ 3,350,202,198.39
Total Despesas por Região	R\$ 406,456,601,461.40	R\$ 193,559,299,535.28	R\$ 119,143,206,792.01
Receita Vendas de Aparelhos + Pacote de Serviços			
Região	Sul/Sudeste	Nordeste	Norte/Centro Oeste
Total	R\$ 418,141,557,324.70	R\$ 193,559,299,535.28	R\$ 119,143,206,792.01

# PLANEJAMENTO

Crescimento referente a 5% no 1º ano								
Região Sul/Sudeste			Região Nordeste			Região Norte/Centro Oeste		
População	114,777,819		População	54,658,515		População	33,644,422	
Mês	% Vendas	Total Cel	Mês	% Vendas	Total Cel	Mês	% Vendas	Total Cel
Janeiro	13%	746,055.82	Janeiro	13%	355,280.35	Janeiro	13%	218,688.74
Fevereiro	5%	286,944.55	Fevereiro	5%	136,646.29	Fevereiro	5%	84,111.06
Março	10%	573,889.10	Março	10%	273,292.58	Março	10%	168,222.11
Abril	5%	286,944.55	Abril	5%	136,646.29	Abril	5%	84,111.06
Maio	11%	631,278.00	Maio	11%	300,621.83	Maio	11%	185,044.32
Junho	9%	516,500.19	Junho	9%	245,963.32	Junho	9%	151,399.90
Julho	5%	286,944.55	Julho	5%	136,646.29	Julho	5%	84,111.06
Agosto	5%	286,944.55	Agosto	5%	136,646.29	Agosto	5%	84,111.06
Setembro	6%	344,333.46	Setembro	6%	163,975.55	Setembro	6%	100,933.27
Outubro	3%	172,166.73	Outubro	3%	81,987.77	Outubro	3%	50,466.63
Novembro	20%	1,147,778.19	Novembro	20%	546,585.15	Novembro	20%	336,444.22
Dezembro	8%	459,111.28	Dezembro	8%	218,634.06	Dezembro	8%	134,577.69
População Total	114,777,819.00		População Total	54,658,515.00		População Total	33,644,422	
Crescimento de 5%	5,738,890.95		Crescimento de 5%	2,732,925.75		Crescimento de 5%	1,682,221.10	

Crescimento referente a 10% no 2º ano								
Região Sul/Sudeste			Região Nordeste			Região Norte/Centro Oeste		
População	114,777,819		População	54,658,515		População	33,644,422	
Mês	% Vendas	Total Cel	Mês	% Vendas	Total Cel	Mês	% Vendas	Total Cel
Janeiro	13%	1,492,111.65	Janeiro	13%	710,560.70	Janeiro	13%	437,377.49
Fevereiro	5%	573,889.10	Fevereiro	5%	273,292.58	Fevereiro	5%	168,222.11
Março	10%	1,147,778.19	Março	10%	546,585.15	Março	10%	336,444.22
Abril	5%	573,889.10	Abril	5%	273,292.58	Abril	5%	168,222.11
Maio	11%	1,262,556.01	Maio	11%	601,243.67	Maio	11%	370,088.64
Junho	9%	1,033,000.37	Junho	9%	491,926.64	Junho	9%	302,799.80
Julho	5%	573,889.10	Julho	5%	273,292.58	Julho	5%	168,222.11
Agosto	5%	573,889.10	Agosto	5%	273,292.58	Agosto	5%	168,222.11
Setembro	6%	688,666.91	Setembro	6%	327,951.09	Setembro	6%	201,866.53
Outubro	3%	344,333.46	Outubro	3%	163,975.55	Outubro	3%	100,933.27
Novembro	20%	2,295,556.38	Novembro	20%	1,093,170.30	Novembro	20%	672,888.44
Dezembro	8%	918,222.55	Dezembro	8%	437,268.12	Dezembro	8%	269,155.38
População Total	114,777,819.00		População Total	54,658,515.00		População Total	33,644,422	
Crescimento de 10%	11,477,781.90		Crescimento de 10%	5,465,851.50		Crescimento de 10%	3,364,442.20	

# PLANEJAMENTO

Crescimento referente a 15% no 3º ano								
Região Sul/Sudeste			Região Nordeste			Região Norte/Centro Oeste		
População	114,777,819		População	54,658,515		População	33,644,422	
Mês	% Vendas	Total Cel	Mês	% Vendas	Total Cel	Mês	% Vendas	Total Cel
Janeiro	13%	2,238,167.47	Janeiro	13%	1,065,841.04	Janeiro	13%	656,066.23
Fevereiro	5%	860,833.64	Fevereiro	5%	409,938.86	Fevereiro	5%	252,333.17
Março	10%	1,721,667.29	Março	10%	819,877.73	Março	10%	504,666.33
Abril	5%	860,833.64	Abril	5%	409,938.86	Abril	5%	252,333.17
Maio	11%	1,893,834.01	Maio	11%	901,865.50	Maio	11%	555,132.96
Junho	9%	1,549,500.56	Junho	9%	737,889.95	Junho	9%	454,199.70
Julho	5%	860,833.64	Julho	5%	409,938.86	Julho	5%	252,333.17
Agosto	5%	860,833.64	Agosto	5%	409,938.86	Agosto	5%	252,333.17
Setembro	6%	1,033,000.37	Setembro	6%	491,926.64	Setembro	6%	302,799.80
Outubro	3%	516,500.19	Outubro	3%	245,963.32	Outubro	3%	151,399.90
Novembro	20%	3,443,334.57	Novembro	20%	1,639,755.45	Novembro	20%	1,009,332.66
Dezembro	8%	1,377,333.83	Dezembro	8%	655,902.18	Dezembro	8%	403,733.06
População Total	114,777,819.00		População Total	54,658,515.00		População Total	33,644,422	
Crescimento de 15%	17,216,672.85		Crescimento de 15%	8,198,777.25		Crescimento de 15%	5,046,663.30	



**OBRIGADO PELA  
ATENÇÃO**