

2025 年度中国青年科技创新“揭榜挂帅”擂台赛 (青年科技人才赛道)

报名指南

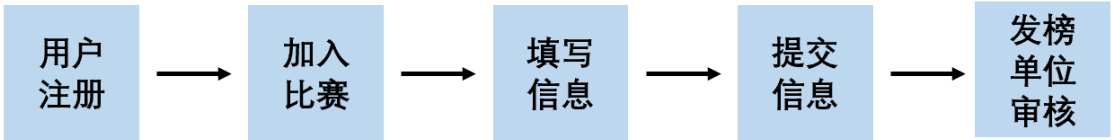
2025 年 5 月

目录

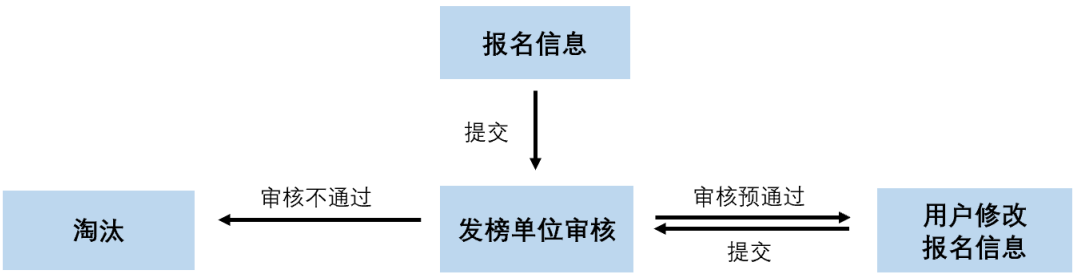
在线报名流程	3
1.1 申报流程	3
1.2 审核流程	3
附录 1 《参赛者用户使用指南》	4
1.1 用户注册	4
1.2 加入比赛	4
1.3 作品报名	6
1.4 查看报名状态	8
1.5 修改报名信息	8
附录 2 《发榜单位用户使用指南》	9
2.1 获取账号密码	9
2.2 发榜单位登录	9
2.3 发榜单位审核	9
2.4 查看作品	10
2.5 查看申报统计	10
2.6 导出报名信息	11

在线报名流程

1.1 申报流程



1.2 审核流程



附录 1 《参赛者用户使用指南》

1.1 用户注册

[1]. 登录“挑战杯”大学生课外学术科技作品竞赛官网:2025.tiaozhanbei.net, 点击网页上方“注册”。



[2]. 输入邮箱、昵称、密码和验证码, 点击“注册”。

注意: 参赛者的用户名必须使用邮箱。

注册

邮箱/用户名: 接收到激活邮件才能完成注册

昵称: 中、英文均可, 最长20个字符

密码: 密码至少8位, 区分大小写; 需包含数字、大写字母、小写字母

确认密码:

验证码:  换一个[不分大小写]

1.2 加入比赛

[1]. 登录后点击导航栏“比赛入口”, 然后点击“加入比赛”。

比赛入口

2025年度中国青年科技创新“揭榜挂帅”擂台赛（青年科技人才赛道）

加入比赛

[2]. 点击“我上报的作品”，可以查看自己的报名信息。

作品申报	登录提示
我上报的作品	您好, 2025国赛-揭榜挂帅擂台赛-青年科技人才赛道-参赛选手
	欢迎参加2025年度中国青年科技创新“揭榜挂帅”擂台赛（青年科技人才赛道）！点击左边栏“我上报的作品”，开始填写报名信息。

[3]. 点击“创建作品”。

作品申报	我的作品
我上报的作品	您还没有作品。如果有任何疑问，请参考 报备常见问题 。
	创建作品

[4]. 同意授权。

注意：参赛者须同意授权后，方能继续报名。

作品申报	作品授权书
我上报的作品	授权书（请务必仔细阅读）
	本人授权2025年度中国青年科技创新“揭榜挂帅”擂台赛（青年科技人才赛道）组织委员会 结集出版并在网上发布我的作品(作品简介)。
	2025年5月
	同意

1.3 作品报名

[1]. 填写报名信息

按系统左边栏导航提示，依次填写报名信息。

注意：红色星号为必填项。

三 作品申报

当前作品状态:
还未提交

* 类别信息

未完成

* 申报者信息

未完成

* 申报者工作情况

未完成

合作者信息

未完成

* 指导老师信息

未完成

* 作品信息

未完成

上传报名表

未完成

备注

未完成

类别信息

* 赛道:

▼

* 申报种类:

▼

* 主擂台城市:

▼

* 题目名称:

▼

* 发榜单位:

▼

保存

[2]. 上传报名表

从左边栏导出报名表，签字盖章后，扫描上传。

作品申报

当前作品状态:

还未提交

类别信息

申报者信息

申报者工作情况

合作者信息

指导老师信息

作品信息

上传报名表

备注

红色星号为必填项

预览已填信息

提交

生成报名表(PDF)

点击生成

下载导出的报名表

上传报名表

提示

请从左边栏导出报名表，签字盖章后，扫描上传至系统中，PDF格式

* 项目材料:

选择文件

保存

删除上传报名表信息

[3]. 提交报名

信息完善后，将会出现提交按钮。提交报名前，请仔细检查报名信息是否正确、完善，提交后将无法修改。

作品申报

当前作品状态:

还未提交

类别信息

申报者信息

申报者工作情况

合作者信息

指导老师信息

作品信息

上传报名表

备注

红色星号为必填项

预览已填信息

提交

类别信息

* 赛道:

* 申报种类:

* 主擂台城市:

* 题目名称:

* 发榜单位:

保存

1.4 查看报名状态

提交报名信息后，将由发榜单位进行审核。信息被审核之后，申请人将会收到一封系统公告，同时可以看到报名状态发生改变。



1.5 修改报名信息

提交报名信息后，如果因为有个别不符合要求的问题需要修改，管理员会把信息打回。这时作品状态将被置为【审核预通过，信息不完整】，此时重新变为可编辑状态，申请人修改、完善作品信息后，重新提交，等待管理员审核。



附录 2 《发榜单位用户使用指南》

2.1 获取账号密码

发榜单位账号和“初始密码”由组委会统一下发。收到账号和“初始密码”登录后，首先需要自行设置新密码，生效后“初始密码”作废。账号、密码请勿透露给他人，因保密不当造成密码遗失，需自行承担 responsibility。

如果“初始密码”无法登录、密码可能在传递过程中泄露、或密码不慎遗失，都请尽快联系官方网站“重置密码”

注：关于密码安全。按照国际信息安全规范，自行设置的密码采用不可逆的加密算法保存，任何人都无法看到密码明文，包括组委会管理员、发榜单位、高校管理员、系统开发维护人员在内。密码泄露通常是因为用户自身泄露，或密码过于简单被猜出。

2.2 发榜单位登录

发榜单位登录后可以看到系统管理员设定的登录提示信息。



2.3 发榜单位审核

[1]. 点击管理界面的左边栏【等待我审核的作品】，列出待审核作品。

[2]. 选中作品后，

- 点击【审核通过】，参赛用户可按发榜单位要求，去对应的网站或者邮箱进行作品材料提交；
- 点击【审核不通过】，作品被淘汰；
- 点击【审核预通过】，把作品退回，参赛用户可修改报名信息。报名信息完善后，参赛用户需重新提交至发榜单位，发榜单位的待审核列表会重新出现此作品。
- 作品可批量审核。

2.4 查看作品

[1]. 点击左边栏【查看作品】，发榜单位可随时查看提交到本单位所有参赛用户的报名信息。

[2]. 点击作品列表中作品的标题，可查看作品的详细信息。


2.5 查看申报统计

点击左边栏【查看申报统计】，可查看作品审核情况、项目统计等信息。



2.6 导出报名信息

发榜单位可在左边栏【导出作品信息】，【导出】本发榜单位报名信息汇总。



技术支持联系方式及服务时间

1) 联系电话：010-52878507

2) 服务时间

周一至周五

上午:9:00 ——11:30 下午:13:30 ——17:00